	Инструкция по работе с заказом покупателя из Telegram приложения Fix Price online	
	Создано: 04.12.24 Изменено: 11.12.24	Всего: 11 стр.

3.12 После того, как клиент забрал заказ, меняем его статус «Статус - Закр^ыт»
 Далее нажимаем «Провести и закрыть».

(NWP) Заказ клиента 000000416 от 05.12.2024 13:24:21

Статус: **Закр^ыт**

Основной документ: **Закр^ыт**

Номер: **Закр^ыт**

Покупатель: **Закр^ыт**

ID заказа: 5473

Дата оплаты: 05.12.2024 13:25:02 Payment_id: 3 708 963 069

Комментарий клиента: #elick

Организация: ООО «Retail Trade East»

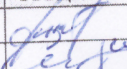
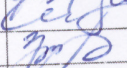
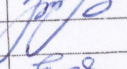

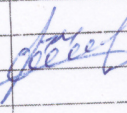
Склад: V82ISHOP

Адрес доставки:

Комментарий:

3.13 Заказ храниться в магазине **3 дня**, если товар не забрали, статус автоматически меняется на «Запрошена отмена», необходимо разобрать товар из этого заказа и перевести его в «Статус - Отменен»

4. Лист Ознакомления магазина _____

Должность	ФИО	Подпись	Дата
Заведующий	Екубов Азамжон К		16.12.24
Администратор	Сайдуллин Марси		15.12.24
Администратор	Султонова Зедохи		16.12.24
Мерчендайзер-к	Егаш Камалов		15.12.24
МЕРЧЕНДАЙЗЕР КАССИР	КАМИЛОВ МИРАЗИЗ		16.12.24