


The background of the top half of the image is a photograph of an industrial facility, possibly a power plant or refinery, with complex piping, structural steel, and scaffolding. The entire image has a blue color overlay.

INCEISSA

***Integraciones Maquinaria y
Equipo Industrial S.A. de C.V.***

¿QUIÉNES SOMOS?

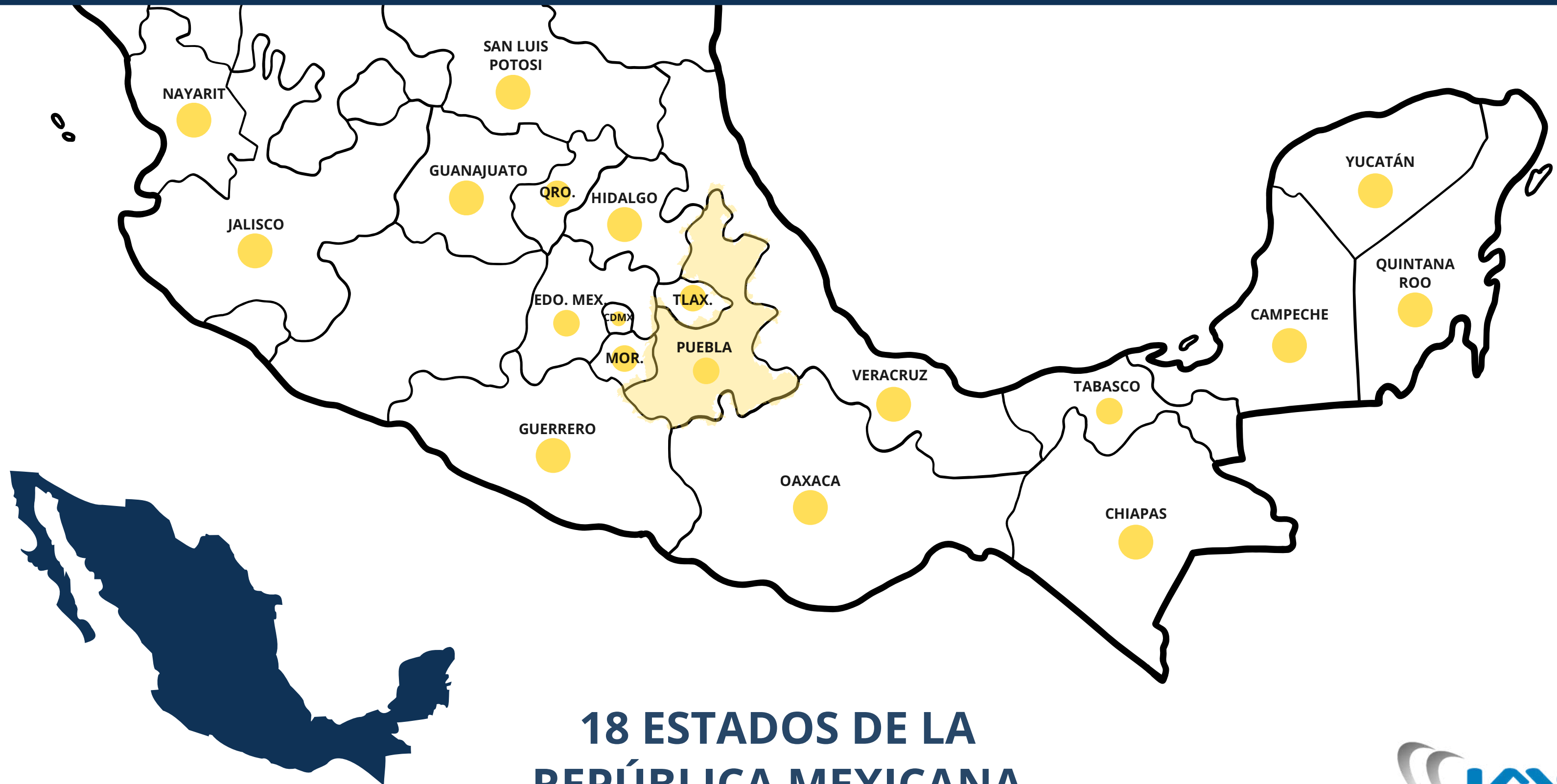
"Somos una compañía 100% mexicana, fundada en la ciudad de Puebla en el año 2006. 19 años de experiencia nos respaldan"



Presentar y poner a su disposición las diversas líneas de productos nacionales e internacionales con los que contamos para su **venta, distribución, integración y servicio técnico** de nuestras marcas representadas.

OBJETIVO

PRESENTES EN



**18 ESTADOS DE LA
REPÚBLICA MEXICANA**

CLIENTES



HITCHINER




thyssenkrupp

SCHAEFFLER

HBPO
THE MODULE COMPANY

AB | MAURI




BRIDGESTONE


DRÄXLMAIER


 **Rassini**[®]

 **IMEISA**
Integraciones, Maquinaria y Equipo Industrial S.A. de C.V.

MARCAS REPRESENTADAS



HARRINGTON
A KITO GROUP COMPANY



POLIPASTOS MANUALES





POLIPASTOS ELÉCTRICOS



APLICACIONES ESPECIALES



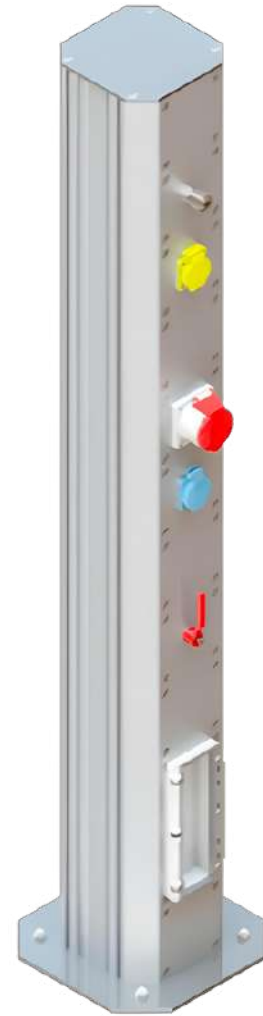
Grado alimenticio



Entretenimiento

RIELES DE ALUMINIO, SISTEMAS DE CARGA & ACCESORIOS

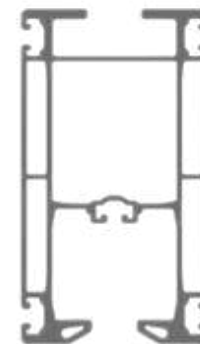
eepos
cranes



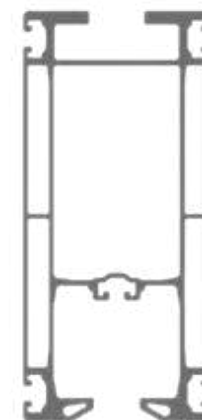
S | 250 kg



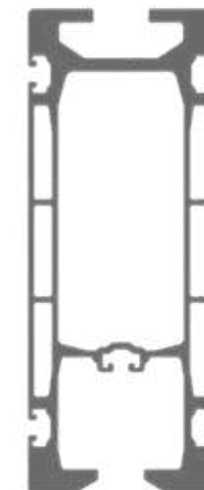
M | 500 kg



L | 1.200 kg

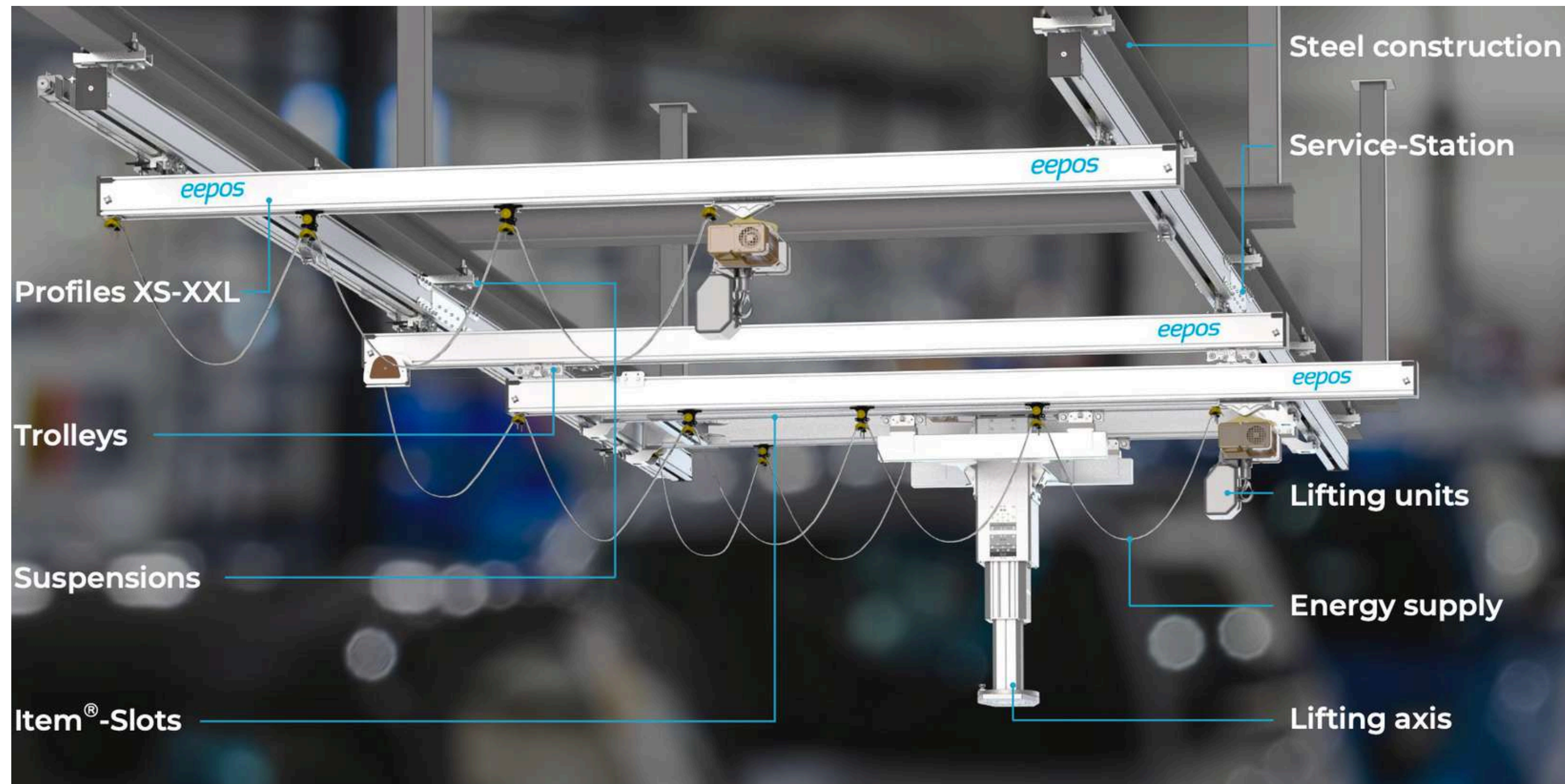


XL | 1.200 kg



XXL | 2.000 kg

eepos
cranes



SISTEMAS DE ALUMINIO & ESTACIONES DE TRABAJO

item



NORDOCK™

DEDICATED PEOPLE ~ SUPERIOR PRODUCTS



TELESCOPING-LIP™



TELESCOPING-LIP™



TRUCK-LIFT™



DOCK-LIFT™



WEARTOUGH®

EQUIPOS PARA MANEJO DE CARGAS

WESCO®
Industrial Products, LLC





Herramientas a batería



Consumibles para herramientas



Químicos para la construcción



Herramientas eléctricas



Control y limpieza del polvo



Fijación directa



Anclajes

Desoutter



**Herramientas de sujeción
neumáticas**



**Herramientas de montaje de
batería**



Balanceadores



**Auto Feed Drills & Tappers
(obsoleto)**



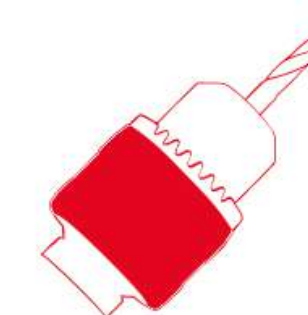
**Amoladoras y lijadoras
neumáticas**



destornilladores eléctricos



**Sistemas de medición de
torque**



**Soluciones para aplicaciones
de barrenado**



TRANSMISORES



RECEPTORES



BATERÍAS



CONTROLADORES



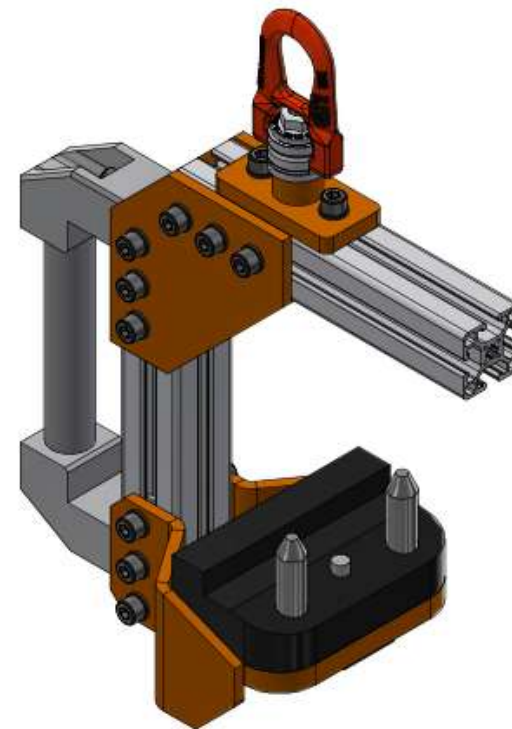
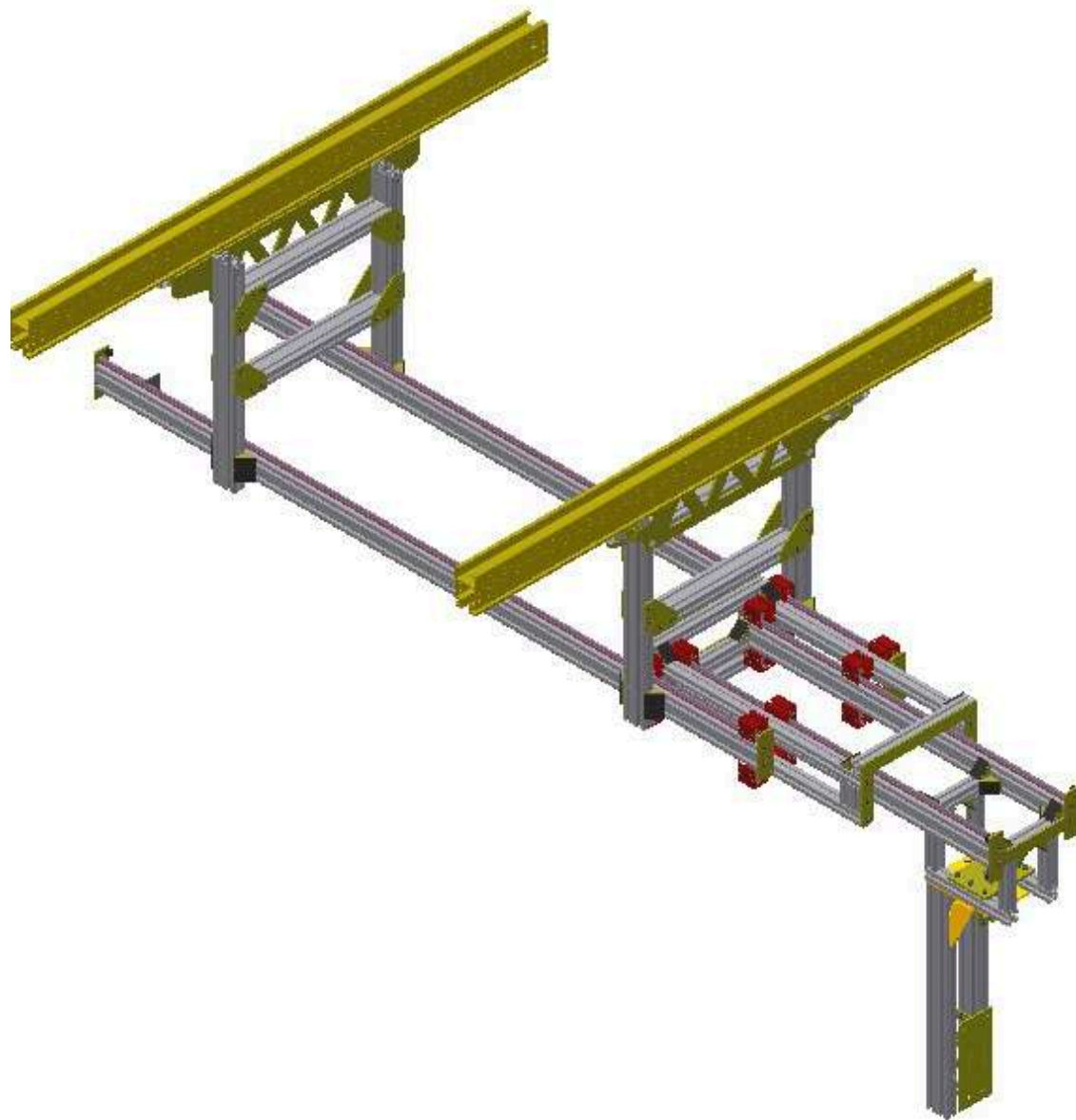
GRÚAS

Claro máx - 18m

Caída máx- 15m

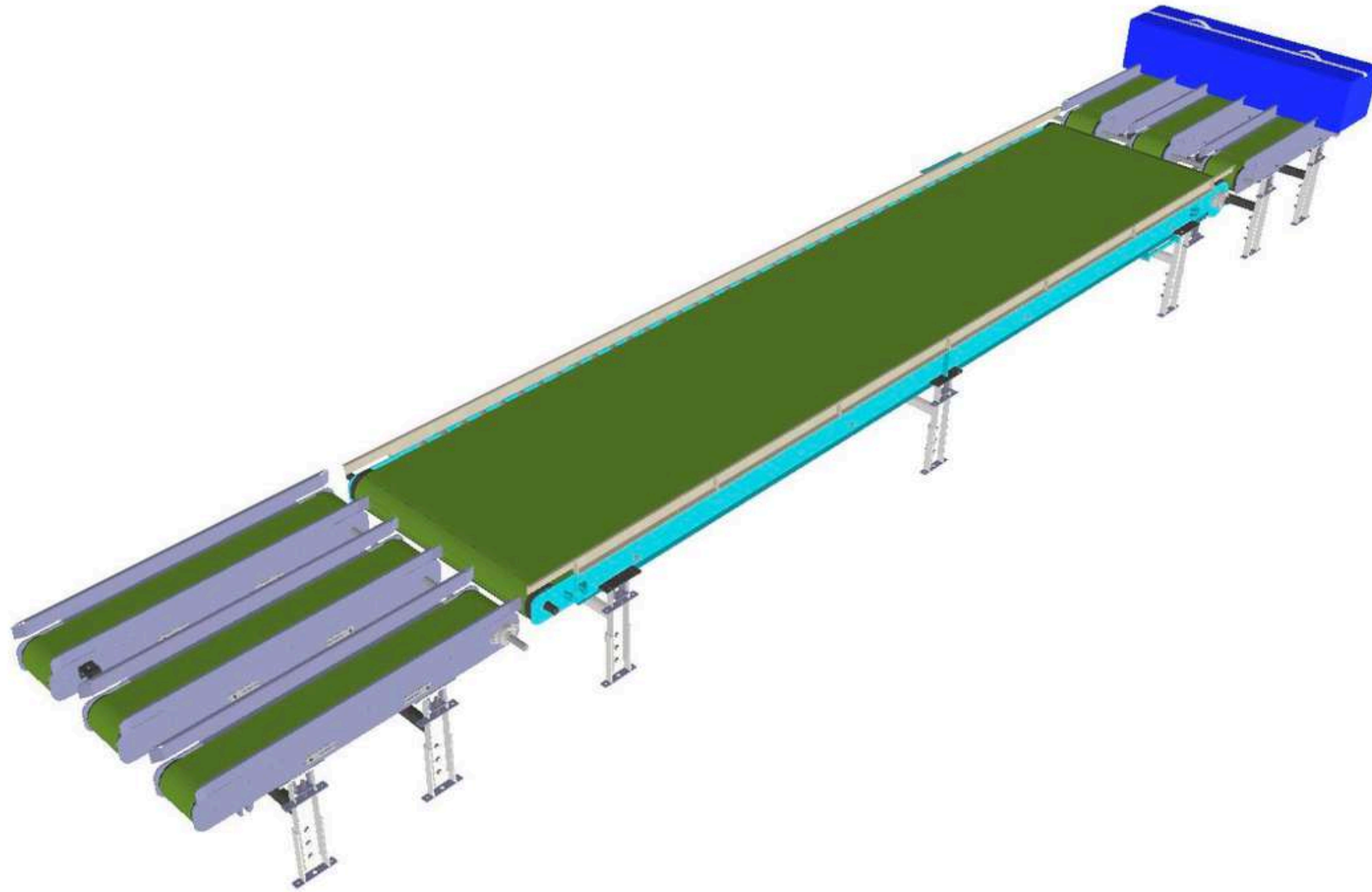


INTEGRACIONES Y EQUIPOS ESPECIALES



MANIPULADORES PERSONALIZADOS

INTEGRACIONES Y EQUIPOS ESPECIALES



CONVEYOR



**BRAZO
ARTICULADO**

INTEGRACIONES Y EQUIPOS ESPECIALES




**MESAS DE LEVANTE
(NEUMÁTICAS)**




**MESAS DE LEVANTE
(ELÉCTRICAS)**

INTEGRACIONES Y EQUIPOS ESPECIALES



APLICACIONES PARA ANDEN



SERVICIOS ESPECIALES

TRABAJOS DE PAILERIA

- Estructuras metálicas
- Fabricación de piezas
- Soldadura
- Pailería industrial
- Maquinado



CONTACTO

www.imeisa.com.mx

Teléfono | 22-23-37-57-35



Ing. Eduardo Camarena - CEO

eduardo.camarena@imeisa.com.mx



Ing. Enrique Camarena - Sales Manager

enrique.camarena@imeisa.com.mx



Ing. Mauricio Wilchis

Imauricio.wilchis@imeisa.com.mx



Ing. Jose Enrique Camarena

jose.camarena@imeisa.com.mx



Ing. Ivan Carballo

Ivan.carballo@imeisa.com.mx