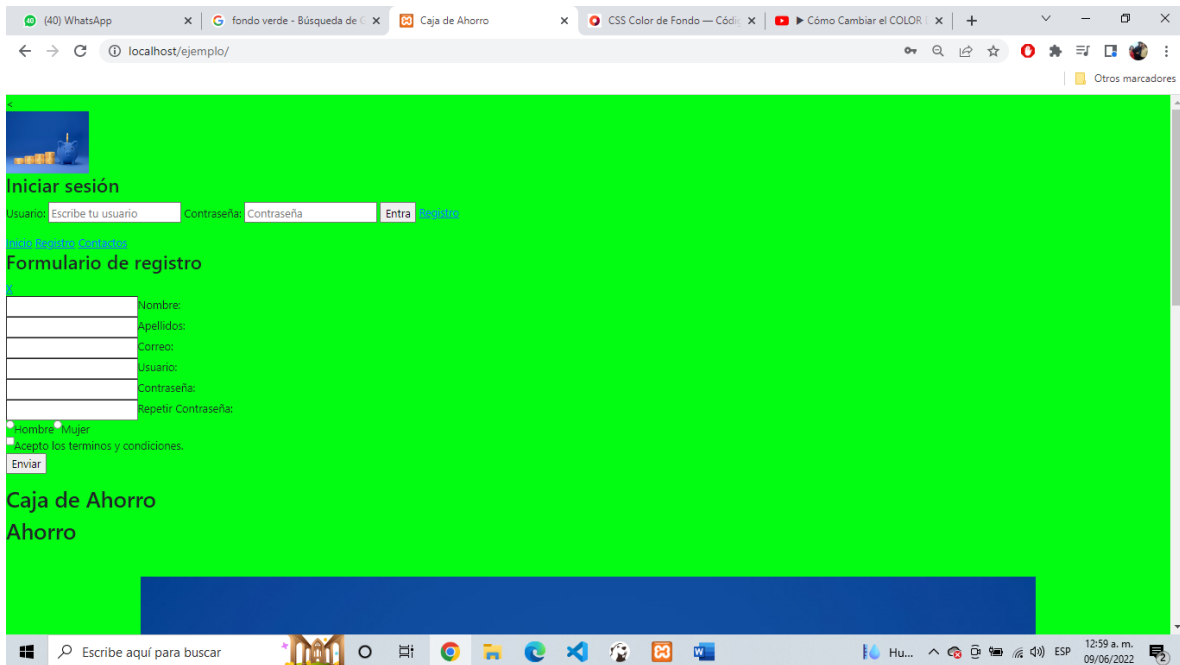
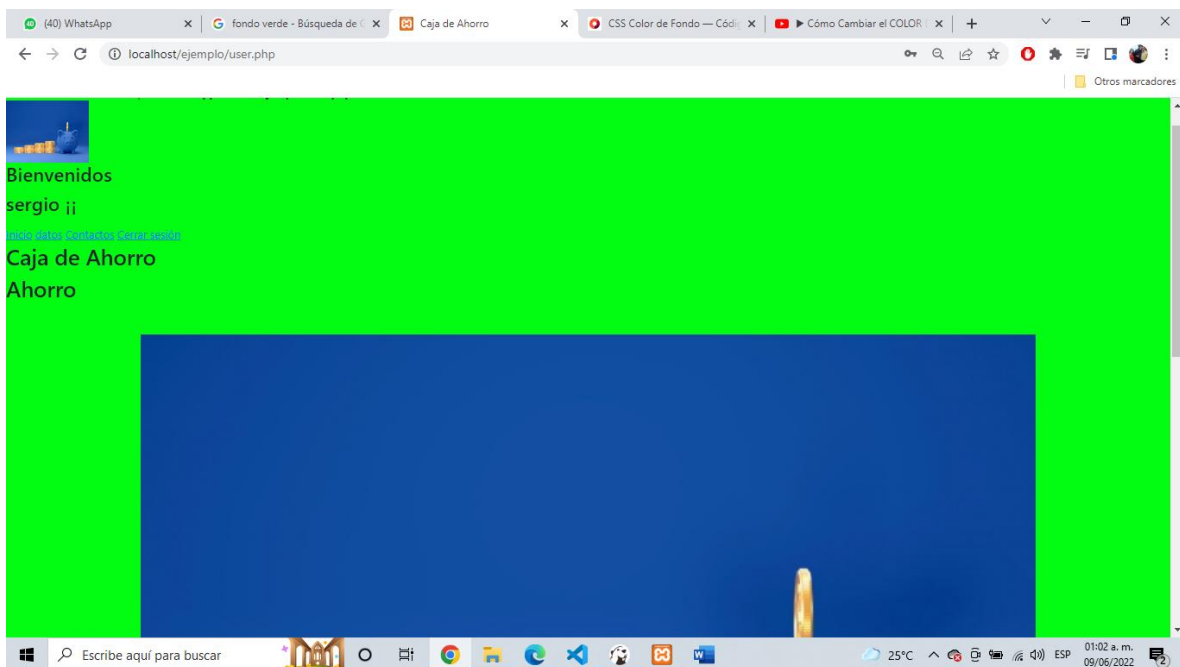


Manual Para el Usuario



- El registro del usuario primeramente pide información del usuario que iba a ingresar a la pagina para poder entrar a su caja de ahorro



- Aquí es cuando el usuario ingresa

!!Bienvenidos Caja de Ahorro

[Inicio](#) [Contactos](#) [Datos](#) [Cerrar sesión](#)

nombre:
 Password:
 Numero de Cuenta:
 Tipo de efectivo:
 deuda:
 cantidad prestamo:
 total:
 fecha:

ID	Nombre	Password	cuenta	tipoelectivo	deuda	cantidadprestamo	total	fecha	Editar	Borrar
1	dulce	123	1598775	billetes	\$200	\$200	\$200	2022-05-29	Editar	Borrar
2	sergio	123	58974	monedas	\$1000	\$600	\$400	2022-06-09	Editar	Borrar

- Aquí el usuario puede registrar sus deudas y ahorro

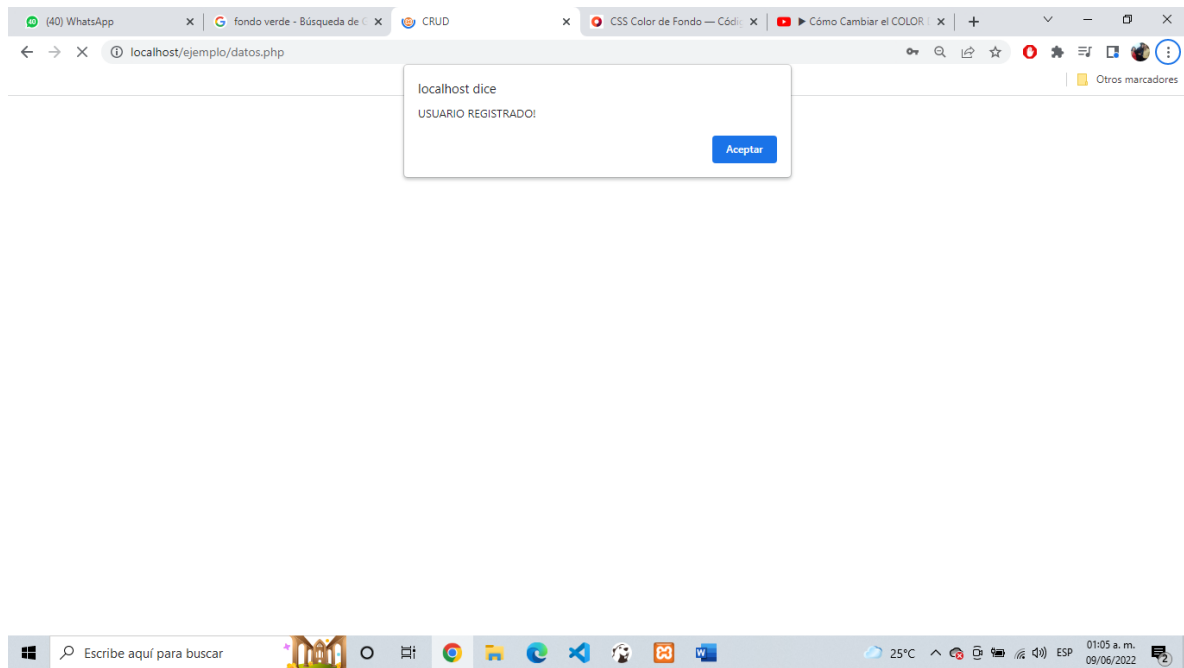
!!Bienvenidos Caja de Ahorro

[Inicio](#) [Contactos](#) [Datos](#) [Cerrar sesión](#)

nombre:
 Password:
 Numero de Cuenta:
 Tipo de efectivo:
 deuda:
 cantidad prestamo:
 total:
 fecha:

ID	Nombre	Password	cuenta	tipoelectivo	deuda	cantidadprestamo	total	fecha	Editar	Borrar
1	dulce	123	1598775	billetes	\$200	\$200	\$200	2022-05-29	Editar	Borrar
2	sergio	123	58974	monedas	\$1000	\$600	\$400	2022-06-09	Editar	Borrar

- También se puede eliminar o actualizar datos de la caja de ahorro



- Aquí se guardan los datos del usuario