

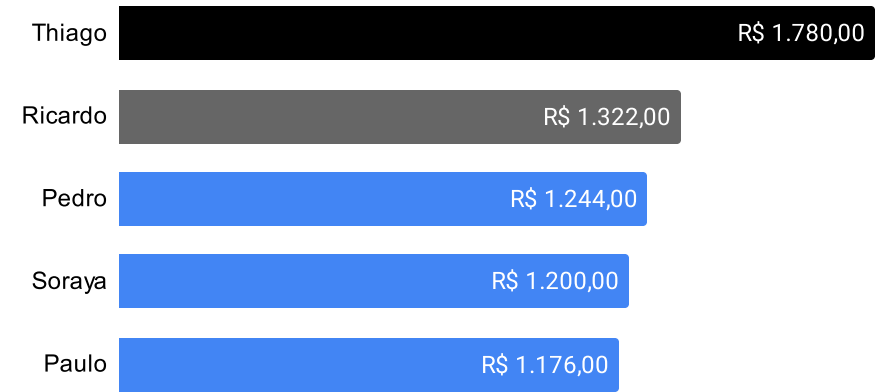
Relatório Alura Market



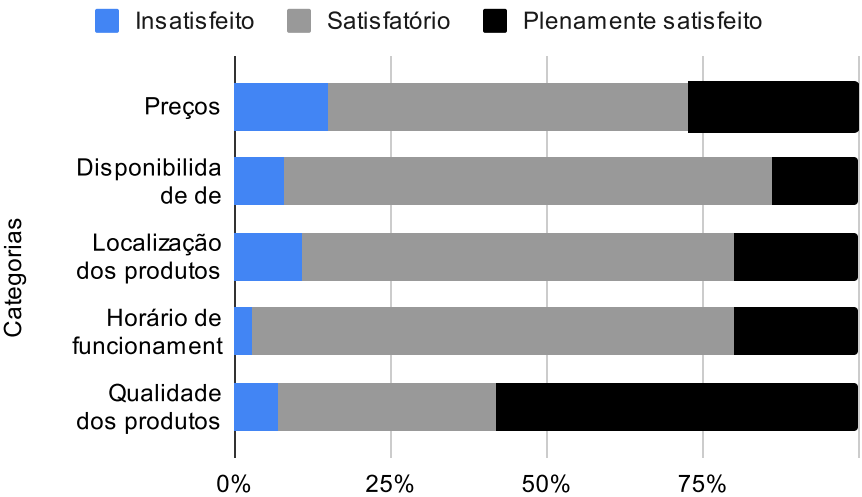
18

É o número de pessoas com mais de 60 anos.

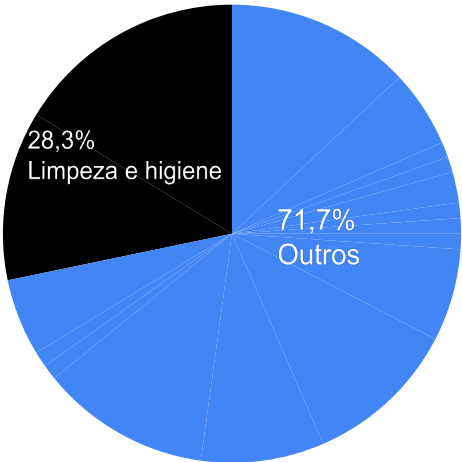
Top 5 clientes do mês



Pesquisa de Satisfação dos clientes



% dos produtos de higiene e limpeza



Faturamento mensal ao longo dos anos			
Mês	2019	2020	2021
janeiro	R\$ 59.634,00	R\$ 72.798,00	R\$ 54.328,00
fevereiro	R\$ 37.282,00	R\$ 53.509,00	R\$ 59.527,00
março	R\$ 64.263,00	R\$ 75.317,00	R\$ 67.359,00
abril	R\$ 67.181,00	R\$ 72.406,00	R\$ 53.025,00
maio	R\$ 39.669,00	R\$ 76.965,00	R\$ 75.896,00
junho	R\$ 37.996,00	R\$ 54.416,00	R\$ 85.884,00
julho	R\$ 66.771,00	R\$ 49.385,00	R\$ 64.714,00
agosto	R\$ 53.238,00	R\$ 71.762,00	R\$ 60.745,00
setembro	R\$ 38.240,00	R\$ 76.950,00	R\$ 88.966,00
outubro	R\$ 56.944,00	R\$ 72.938,00	R\$ 64.817,00
novembro	R\$ 42.328,00	R\$ 65.331,00	R\$ 85.615,00
dezembro	R\$ 51.081,00	R\$ 73.034,00	R\$ 68.590,00