

# Relatos de Usuario

## #1 – Ver locales

Como visitante quiero poder ver las opciones de locales para conocer la gama de alternativas y ofertas.

### Criterios de satisfacción

- Se deben poder ver locales que pertenezcan a la plataforma, cada local con sus datos particulares (nombre, tipo de comida, etc.)
- Se visualizan la descripción y comentarios del lugar.

## #2 – Registrarse

Como visitante quiero poder registrarme en la plataforma, para poder navegar en ella e intentar agendar una cita.

### Criterios de satisfacción

- Se verifica que los datos asociados a la cuenta no se encuentren previamente inscritos (sean únicos, el nombre se puede repetir) o de lo contrario, arroje error.
- Se verifica que no se dejen casillas vacías, en caso contrario, arroje error.
- Se verifica que el correo electrónico sea válido (tenga @)

### #3 – Ingresar cuenta

Como usuario registrado quiero poder ingresar a mi cuenta ya creada, para acceder a mi perfil y continuar mi experiencia en la plataforma.

#### Criterios de satisfacción

- Verificar que los datos ingresados pertenezcan a una cuenta existente, sino mostrar el error.
- Verificar que los datos ingresados sean válidos y solo con ellos se pueda acceder a la cuenta, sino mostrar el error.

### #4 - Agregar datos al perfil

Como usuario registrado quiero poder agregar datos a mi perfil, para poder mostrarle a las demás personas quien soy y cuales son mis características.

#### Criterios de satisfacción

- Si un usuario no tiene datos registrados, avisarle.
- Un usuario registrado pueda agregar datos a su perfil cuando lo desee y estos se actualicen (se guarden)
- Verificar que los otros usuarios visualicen los cambios realizados
- Verificar que al subir fotos estas sean formato .png o .jpg
- Verificar que las casillas obligatorias no estén vacías

## #5 - Editar datos del perfil

Como usuario quiero poder editar los datos ya agregados a mi perfil, para poder modificar o eliminar algo en mi perfil con lo que no estoy conforme.

### Criterios de satisfacción

- Un usuario registrado pueda editar datos su perfil cuando lo desee y estos se actualicen (se guarden)
- Verificar que los otros usuarios visualicen los cambios realizados.
- En caso de que un dato no se pueda cambiar (por ejemplo si el nombre fuera un parámetro fijo), avisar al usuario.

## #6 – Eliminar matches

Como usuario registrado quiero poder eliminar matches, para no tener aceptada a gente que no quiero, o agregue por error.

### Criterios de satisfacción

- En caso de eliminar un match, mostrar que ya no se tiene el match con esa persona.
- La otra persona no debe poder ponerse en contacto con el usuario que la eliminó.

## #7 - Borrar cuenta

Como usuario registrado quiero poder eliminar mi cuenta en la plataforma, para poder partir “desde cero” o simplemente abandonar la aplicación.

### Criterios de satisfacción

- Se debe avisar si la cuenta fue eliminada con éxito o no.
- Se deben perder los datos de la cuenta anterior.
- Si me registro de nuevo no debo tener datos guardados (como si fuera la primera vez).
- Mi perfil es eliminado de la búsqueda para otros usuarios y de sus listas de match.

## #8 – Ver a otros usuarios

Como usuario registrado quiero poder ver otros usuarios registrados para poder decidir con quienes me gustaría hacer match.

### Criterios de satisfacción

- Se debe poder ver las características de los demás usuarios registrados.
- En cada caso se debe poder escoger si quiero o no hacer match con esa persona.
- Los usuarios mostrados, deben haber pasado las restricciones establecidas.

### #9 - Ver usuarios con quienes hice match

Como usuario registrado quiero poder distinguir con quienes he hecho match, para poder comenzar a planificar una cita.

#### Criterios de satisfacción

- Se debe poder identificar con qué usuarios he hecho match.
- Se debe poder anular el match.
- Se debe poder acordar una cita con aquellos usuarios que he realizado match.

### #10 – Reportar a la plataforma si realicé la cita en el local agendado

Como usuario registrado quiero poder avisar a la plataforma si realicé la cita en el lugar agendado, para así posteriormente poder realizar comentarios y valoraciones sobre ese local.

#### Criterios de satisfacción

- Si se realiza o no la cita planeada se debe poder avisar a la plataforma.
- En caso de haber realizado la cita, se debe tener autorización para realizar comentarios en el perfil del local.

### #11 - Poder mandar opciones de cita con diferentes horarios y fechas

Como usuario registrado quiero poder mandar distintas opciones de cita con el fin de coordinar una cita con mi match.

#### Criterios de satisfacción

- Que se puedan establecer múltiples opciones de cita, con lugar fecha y hora
- Que al apretar enviar llegue esa información a mi match

### #12 – Elegir restricciones de búsqueda

Como usuario registrado quiero poder elegir características de búsqueda con el fin de acotar los perfiles que me aparecen

#### Criterios de satisfacción

- Se deben poder visualizar las restricciones actuales de mi perfil.
- Se actualicen las restricciones.
- Si se modifican las condiciones de búsqueda, de debe aplicar el nuevo filtro a los usuarios que me muestra la plataforma.
- Al buscar aparecen perfiles que corresponden a mis restricciones.

### #13 – Seguir/No seguir otro perfil

Como usuario registrado quiero poder decidir si quiero seguir o no seguir otro perfil con el fin de elegir con quienes poder hacer match.

#### Criterios de satisfacción

- Se debe poder elegir si se desea o no hacer match con un determinado usuario.
- Que el perfil que se decidió seguir aparezca dentro de los perfiles seguidos y aparezca el estado (en espera de hacer match o match).
- No se debe poder hacer match con alguien con quien dije que no quería hacer match.

### #14 – Agendar cita

Como usuario registrado quiero poder agendar una cita, con el fin de conocer a mi match en persona.

#### Criterios de satisfacción

- Se debe mostrar cuando las dos personas estén de acuerdo y la cita quede agendada.
- Al agendar una cita se debe notificar el lugar, la fecha, hora y persona con quien es la cita.

## #15 – Eliminar cita

Como usuario registrado quiero poder eliminar citas con el fin de cancelar acuerdos en caso de cambios o arrepentimientos.

### Criterios de satisfacción

- Al eliminar una cita, se debe mostrar el lugar, la fecha, hora y persona con quien era la cita.
- En caso de eliminar una cita se debe notificar a los dos usuarios.

## #16 – Mandar formulario de registro de mi local

Como usuario registrado quiero poder enviar un formulario para solicitar registrar mi local con el fin de ponerlo como opción para citas.

### Criterios de satisfacción

- En caso de tener información faltante/errónea en el formulario, se debe notificar al usuario antes de enviar.
- Se puede rellenar el formulario.
- Al enviar el formulario el local queda en estado de espera.
- Cuando se decida sobre el ingreso del local, la decisión debe ser comunicada al usuario.



### #17 – Si tiene local, editar su perfil

Como usuario registrado quiero cambiar el perfil del local con el fin de actualizar los datos y descripción de este.

#### Criterios de satisfacción

- Al guardar cambios, los nuevos datos son automáticamente visibles para el usuario y para otros.
- En caso de que un dato no se pueda cambiar (por ejemplo si el nombre fuera un parámetro fijo), avisar al usuario.
- Al actualizar la foto se verifica que el archivo que se sube es .png o .jpg.

### #18 – Si tiene local, eliminarlo

Como usuario registrado quiero poder eliminar un local propio con el fin de que ya no se presente en la página como opción de cita.

#### Criterios de satisfacción

- Al eliminar el local automáticamente se borra de la lista de locales del propietario.
- El local es automáticamente eliminado de las opciones de búsqueda para los otros usuarios.

#19 – Escribir comentarios, si hizo una cita en ese local

Como usuario registrado quiero poder comentar sobre un local al que fui con el fin de dar a conocer mi opinión

#### Criterios de satisfacción

- Al comentar, el comentario es visible dentro de la sección de comentarios.
- Si la persona que escribe el comentario no ha ingresado sesión mostrar, pedir que se inicie.
- En caso de querer comentar un local sin haber visitado el lugar, se muestra un error.

#20 – Valorizar local, si hizo cita en ese lugar

Como usuario registrado, quiero valorizar los locales donde haya hecho una cita, con el fin de ayudar en la elección de locales a otros usuarios que quieran hacer citas.

#### Criterios de satisfacción

- Se verifica que haya hecho cita en el local con fecha anterior a la que valoriza el local, en caso de no ser así, se arroja un error.
- Una vez evaluado un local se debe guardar la valoración de este.
- Se verifica que exista un cambio en el rateo general del local, en base a la valoración nueva del usuario.

## #21 - Ver locales donde puedo hacer cita

Como usuario registrado, quiero poder ver los locales disponibles, con el fin de poder elegir uno donde pueda llevar a cabo mi cita.

## Criterios de satisfacción

- Que exista una sección donde pueda ver todos los locales disponibles
- Que cada local pueda ser visto junto a sus comentarios y valoraciones
- Que cada local cuente con un método para poder elegirlo para mi cita

## #22 – Recibir notificaciones de las postulaciones de locales

Como administrador de la página, quiero poder recibir notificaciones de las nuevas postulaciones de locales, con el fin de saber a tiempo los locales que postulan para estar en el sitio web.

### Criterios de satisfacción

- Que exista una alerta o ícono que muestre que hay una nueva postulación.

## #23 – Ver las postulaciones de locales

Como administrador de la página, quiero poder ver las postulaciones no despachadas de locales, con el fin de revisar sus datos y poder evaluarlas (aceptar o rechazar).

### Criterios de satisfacción

- Deben mostrarse todas las nuevas postulaciones de locales.
- Cuando una postulación se despacha debe desaparecer de la lista de postulaciones a evaluar.

## #24 – Decidir si acepta o rechaza las postulaciones de locales

Como administrador de la página, quiero poder aceptar o rechazar las postulaciones de locales, con el fin de mantener el orden de la página y la veracidad de los locales que ofrecen sus servicios en esta.

### Criterios de satisfacción

- Esta opción debe ser visible solo para el administrador.
- Que exista en cada postulación de local un método para poder aceptarla o rechazarla .
- Al aceptar un local, toda su información debe ser guardada y este debe mostrarse en la página, tanto para usuarios registrados, como para no registrados, y para el administrador.
- Al rechazar las postulaciones, estas deben ser borradas de “postulaciones pendientes”.

## #25 – Borrar comentarios de locales

Como administrador de la página, quiero poder borrar los comentarios de los locales, con el fin de mantener una comunidad acorde a las políticas del sitio web.

### Criterios de satisfacción

- Al ver los locales, cada comentario tenga una opción que permita borrarlo (solo pueda verla el administrador).
- Al borrar el comentario, este debe eliminarse de la sección de comentarios del local.

## #26 – Borrar usuarios

Como administrador de la página, quiero poder borrar usuarios registrados del sitio web, con el fin de salvaguardar la integridad de los usuarios y de mantener las políticas de uso del sitio web.

### Criterios de satisfacción

- Que en cada perfil, haya una opción, solo visible para el administrador, que permita eliminarlo.
- Al eliminar un perfil, éste se debe borrar de forma permanente (pierde todos sus datos) y debe desaparecer de la plataforma.

## #27 – Borrar locales

Como administrador de la página, quiero poder borrar locales, con el fin de mantener la veracidad de éstos y que los usuarios no sean engañados por locales inexistentes.

### Criterios de satisfacción

- En cada perfil del local, debe haber una opción, solo visible para el administrador, que permita eliminarlo.
- Al eliminar un local, este se debe borrar de forma permanente (pierde todos sus datos) y debe desaparecer de la plataforma.

## #28 – Ver locales

Como administrador de la página, quiero poder ver los locales actualmente en servicio, con el fin de chequear sus comentarios y valoraciones, y mantener en orden los datos de éstos.

### Criterios de satisfacción

- Que exista una sección de la página donde se puedan ver todos los locales disponibles.
- Que cada local pueda ser visto junto a sus comentarios y valoraciones.




## #29 – Agregar o eliminar comunas donde opera la aplicación (donde están los locales)

Como administrador de la página, quiero poder agregar o eliminar comunas del sitio web, con el fin de aumentar el radio de operación del sitio web o disminuirlo.

### Criterios de satisfacción

- Se deben mostrar todas las comunas donde opera la plataforma .
- Esta opción debe ser visible solo para el administrador.
- Que las comunas que sí pertenecen al radio de operación de la página puedan ser eliminadas.
- Al eliminar una comuna, se debe sacar de la lista de opciones para postular un local .
- Al agregar una comuna, se debe agregar a la lista de opciones para postular un local.

## Simbología:

-  Visitante
-  Usuario registrado
-  Administrador

## Grupo 1:

- Gabriela Delgado
- Rosita Muñoz
- Jaime Villarroel