

## READ ME – GROUP 20 – ‘AMIGO SURF’

### הסבר קצר על הפרויקט

אמיגו סרף הינו מועדון קאייאקים בישראל. באתר שלנו, במידה והמשתמש לא מחובר, הוא יכול רק לראות את הפרטים עלינו, או ליצור קשר עמנו. במידה והוא נרשם לאתר באמצעות הרשמה ומתחבר לפרופיל שלו, יפתחו לו האפשרויות להשכרת קאייאק, להירשם לקבוצה קבועה, לצפות בפרופיל שלו ולערוך את הפרטים שלו (כולל ההרשמה שלו לקבוצה והשכרת קאייאק)

### סדר פעולות

על מנת להקים את בסיס הנתונים שלנו ולהכניס את הנתונים לטבלאות יש להיכנס לנתיב:

<http://localhost:3000/createDB>

בכדי למחוק את כל בסיס הנתונים יש להיכנס לנתיב:

<http://localhost:3000/dropDB>

לאחר הקמת בסיס הנתונים על המחשב, ניתן להגיע לעמוד הבית שלנו (localhost:3000)



במידה ורוצים ליצור משתמש חדש יש ללחוץ על SIGN UP בתפריט שלנו. העמוד הבא יפתח <--

עליך למלא את כל השדות במלואם בצורתם התקינה –

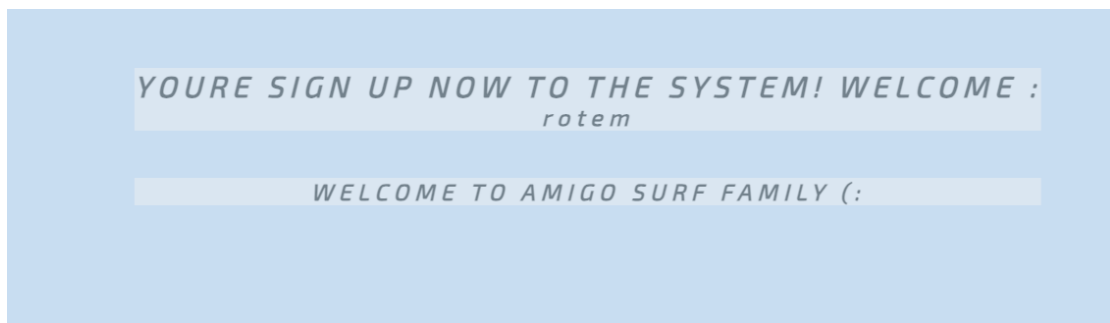
הנחות על קלטי השדות אשר רלוונטיים לכלל העבודה:

1. תעודת זהות – תעודת זהות ישראלית והכוונה ל9 ספרות בדיוק
2. אימייל הוא בעל פורמט תקין של אימייל בלבד
3. מספר טלפון – מספר טלפון ישראלי בלבד עם הקידומות (054,050,052,077 וכו'..)
4. שם מלא – שדה של אותיות בלבד
5. תאריך לידה – לא יכול להיות תאריך הלידה של המשתמש קטן 10
6. סיסמא חייבת להיות לפחות עם תו כלשהו אחד

במידה ולא מילאת את השדות כראוי המערכת תתריע על כך

The screenshot shows a web form for signing up. At the top, there is a navigation bar with a logo, links for 'ABOUT US' and 'CONTACT US', and a greeting 'Good Afternoon' along with 'SIGN UP' and 'SIGN IN' links. The form itself has a light blue background and contains six input fields arranged in two columns. Each field has a label above it and a red error message below it. The fields and their errors are: ID (Incorrect ID format), FULL NAME (Invalid name format), EMAIL (Invalid email format), DATE OF BIRTH (Invalid date format), PHONE NUMBER (Invalid phone number format), and Password (Invalid password format). At the bottom of the form, there are two buttons: 'Sign up' and 'Cancel'.

לאחר מילוי פרטים בצורה טובה ישלח הודעת חיווי למשתמש:



כעת ניתן להיכנס לאתר עם הפרטים האישיים (sign in) בתפריט:

The screenshot shows a web form for signing in. It has a light blue background and contains two input fields: 'EMAIL:' and 'PASSWORD:'. The email field contains the text 'rotem@gmail.com'. Below the password field, there is a 'SUBMIT' button. At the top of the page, there is a navigation bar with a logo, links for 'ABOUT US' and 'CONTACT US', and a greeting 'Good Afternoon' along with 'SIGN UP' and 'SIGN IN' links.

כאשר הפרטים אכן אושרו במערכת (קיים שם משתמש אימייל וסיסמא בהתאם):



נכנס למסך הבית שוב כעת עם האופציה לצפייה בפרופיל שלי (במקום הרשמה לאתר) → לוגו של פרופיל

וכעת גם נפתחה האפשרות להירשם לקבוצה או להשכיר קאיאק.

על מנת לבחור רישום לקבוצת חתירה יש ללחוץ על register for group בתפריט הראשי ולבחור שורה רצויה:

Select a Group			
DIFFICULTY	DAY	TIME	STATUS
Medium	Fri	06:30 - 08:00	available
Medium	Fri	08:00 - 10:00	available
hard	Fri	16:30 - 18:05	available
Medium	Mon	06:30 - 08:00	available
Medium	Mon	08:00 - 10:00	available
Easy	Mon	16:30 - 18:01	available
Easy	Sat	06:30 - 08:00	available
Medium	Sat	08:00 - 10:00	available
hard	Sat	16:30 - 18:06	available
hard	Sun	06:30 - 08:00	available

לאחר בחירה זו, הקבוצה תופיע בפרופיל שלכם ויהיה ניתן להסיר את ההרשמה אליה בכפתור UNSUBSCRIBE:

my lessons			
DIFFICULTY	DAY	TIME	
Easy	Mon	16:30 - 18:01	Unsubscribe
mu rented kauak			

ניתן כמו כן להשכיר קאיאק בתאריך רצוי – המערכת תראה את הקיאקים הזמינים בלבד, כלומר, אם כבר הושכר קאיאק בתאריך זה הוא לא יוצג כניתן לבחירה.

על מנת להשכיר קאיאק יש ללחוץ על rent kayak בתפריט ולהגיע למסך הבא:

Select a Date:



mm / dd / yyyy

Submit

לאחר בחירת תאריך רצוי, (בהנחה ובבדיקה שלא ניתן לבחור תאריך מוקדם יותר מהתאריך של היום) תועברו לעמוד הבא:

Filter by Vendor...			
Kayak	Vendor	Model	Weight
kayak01	Carbonology	Boost	11.5
kayak02	Carbonology	Boost	12.5
kayak03	Carbonology	splash	14
kayak04	Carbonology	splash	13.5
kayak05	Carbonology	splash	10
kayak06	NK	Nitro 610	9.5
kayak07	NK	Nitro 640	10.5
kayak08	Epic	Zest	12.5
kayak09	Epic	Zest	13
kayak10	Epic	Vault	17.7
kayak11	Epic	Vault	18.5
kayak12	Fenn	Ohm	17.4
kayak13	Fenn	Ohm	19

ניתן לסנן את הקייקים לפי היצרן המועדף :

<div>  <a href="#">ABOUT US</a> <a href="#">CONTACT US</a> <a href="#">RENT A KAYAK</a> <a href="#">REGISTER FOR GROUP</a> </div>				Good Afternoon Nelsi	 <a href="#">SIGN OUT</a>
Filter by Vendor...					
Kayak	Vendor	Model	Weight		
kayak01	Carbonology	Boost	11.5		
kayak02	Carbonology	Boost	12.5		
kayak03	Carbonology	splash	14		
kayak04	Carbonology	splash	13.5		
kayak05	Carbonology	splash	10		
				Select	

לאחר בחירת קייאק רצוי , גם הוא יופיע לכם כעת בפרופיל ויהיה ניתן לבטל את הבקשה להשכירו במסך הפרופיל:

my lessons

DIFFICULTY	DAY	TIME	
Easy	Mon	16:30 - 18:01	<div>Unsubscribe</div>

my rented kayak

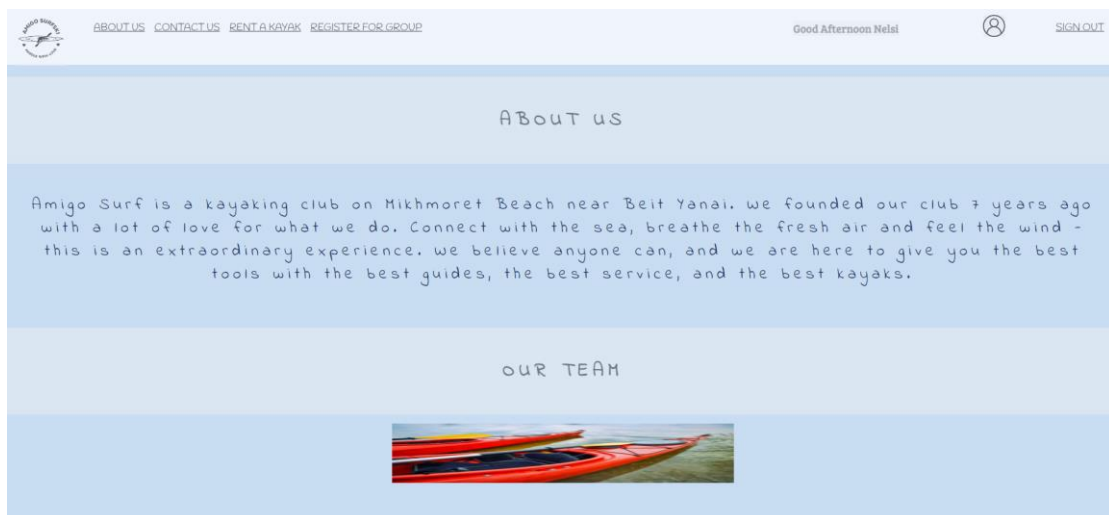
Date	Kayak	Vendor	Model	Weight	
27/07/2023	kayak03	Carbonology	splash	14	<div>Cancel</div>

על ידי לחיצה על כפתור CANCEL

כמו כן ניתן ליצור עמנו קשר (גם במידה ולא רשומים לאתר וגם במידה וכן) על ידי לחיצה על כפתור contact us בתפריט ולהשאיר את הפרטים הרצויים:

The screenshot shows the 'CONTACT US' page of the Amigo Surf website. The header includes a logo, navigation links (ABOUT US, CONTACT US, RENT A KAYAK, REGISTER FOR GROUP), a user greeting 'Good Afternoon Nelsi', a user icon, and a 'SIGN OUT' link. The main heading is 'CONTACT US' in a stylized font. Below it, a message states: 'WE ARE HAPPY THAT YOU HAVE CHOSEN TO CONTACT WITH US. FILL YOUR PERSONAL DATA HERE AND WE WILL CONTACT YOU AS SOON AS POSSIBLE!'. The form contains four input fields: 'FULL NAME:', 'EMAIL:', 'PHONE NUMBER:', and 'Message:'. At the bottom of the form are two buttons: 'SUBMIT' and 'Cancel'.

בנוסף, ניתן לקרוא על אודותינו בעמוד about us שנמצא גם הוא בתפריט הראשי:



בנוסף, בעמוד הפרופיל ניתן לערוך את הפרטים האישיים מלבד את האימייל ותעודת הזהות של המשתמש (זו ההנחה שלנו), כמובן שגם כאן לא ניתן להכניס את השדות בצורה לא תקינה.

*my profile*

ID: 325689412

EMAIL: nelsi@gmail.com

FULL NAME:

DATE OF BIRTH:

PHONE NUMBER:

PASSWORD:

Invalid name format.

Invalid phone number format.

Save Changes

לאחר השינוי,

*my profile*

ID: 325689412

EMAIL: nelsi@gmail.com

FULL NAME:

DATE OF BIRTH:

PHONE NUMBER:

PASSWORD:

Save Changes

ישתנה בהתאם גם השם בתפריט המופיע למעלה :

כמו כן, בכדי להתנתק מהמערכת יש ללחוץ על כפתור sign out ומסך הבית כעת יחזור להיראות כך:



**\*\* באופן כללי לחיצה על לוגו אמיגו סרף בצד השמאלי ביותר של התפריט שלנו, יעביר תמיד ובכל מקום לעמוד הבית**