



moto centro oruro

caracteristicas de motos

## modelo 1

marca

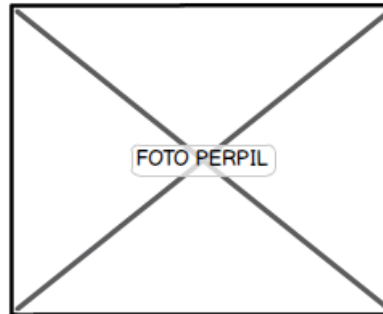
-----

matricula

-----

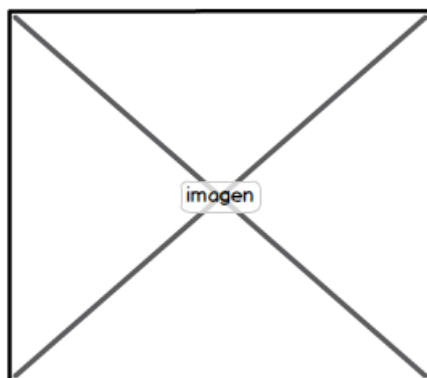
modelo

-----



regresar

salir



# INICIO DE SESION

USUARIO



CONTRASEÑA



INGRESAR

SALIR

chorme.com

<https://localhost:7111/>

Moto centro oruro

REGISTRAR MOTO

REGISTRAR VENTA

REGISTRAR CLIENTE

REGISTRAR USUARIO

REPORTE VENTAS

SALIR



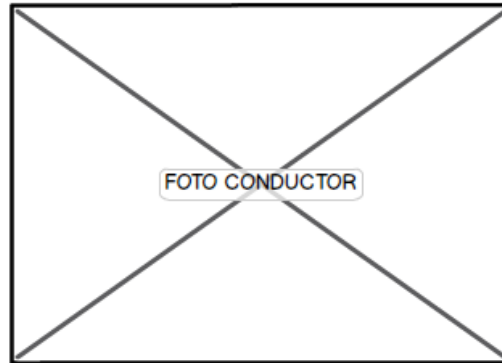
## moto centro oruro

### RESGISTRO MOTO

MARCA

MODELO

MATRICULA



GUARDAR

SALIR



## RESGISTRO CLIENTE

CEDULA DE IDENTIDAD

BUSCAR

NUEVO CLIENTE

NOMBRE

PATERNO

MATERNO

DIRECCION

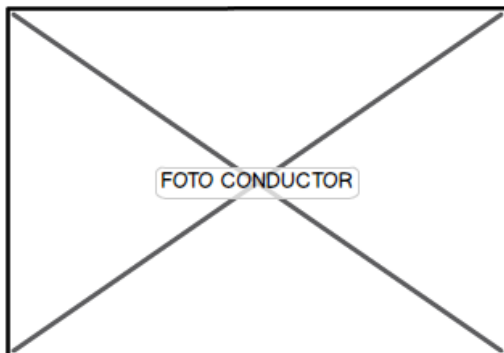


FOTO CONDUCTOR

## RESGISTRO MOTO

Nro. PLACA

BUSCAR

MODELO

MARCA

GUARDAR

EMISION DE RECIBO

SALIR

## EMISION DE RECIBO

NRO REC .....

NOMBRE COMPLETO

MARCA

DIRECCION

MODELO

CEDULA DE IDENTIDAD

CELULAR

MATRICULA

TOTAL

XXXX

IMPRIMIR

SALIR



## RESGISTRO CLIENTE

CEDULA DE IDENTIDAD

BUSCAR

NUEVO CLIENTE

NOMBRE

PATERNO

MATERNO

DIRECCION

FOTO CONDUCTOR

GUARDAR

cancelar

## RESGISTRO USUARIO

CEDULA DE IDENTIDAD

BUSCAR

NUEVO CLIENTE

NOMBRE

PATERNO

MATERNO

CEUNTA

PASSWORD

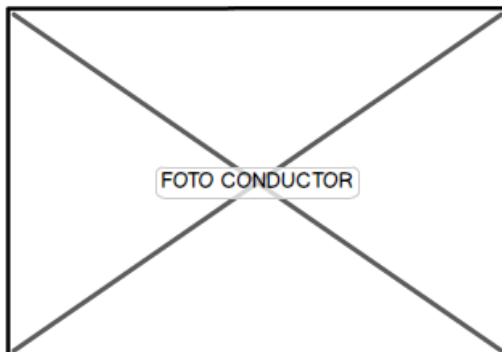


FOTO CONDUCTOR

ROL

SECRETARIA

CHOFER

OFICIAL DE

GUARDAR

cancelar



## REPORTES VENTAS REALIZADA

NOMBRE COMPLETO

-----

CI

-----

CELULAR

-----

DIRECCION

-----

MARCA

-----

MODELO

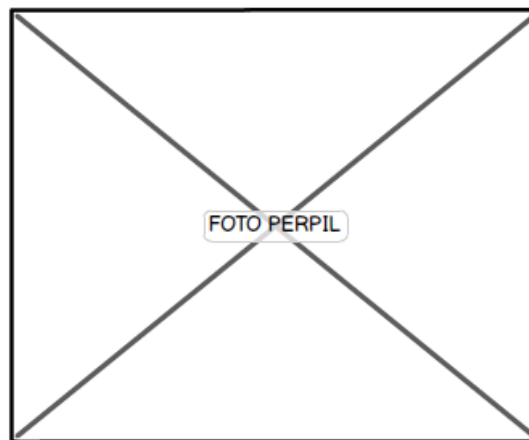
-----

MATRICULA

-----

NOMBRE USUARIO

-----



IMPRIMIR

SALIR