

The background is a light beige wall with a tan floor. On the left, a wooden step ladder holds a potted plant with broad green leaves. Below it is a stack of five books. Above the ladder, a shelf holds a green bottle and a small plant. In the center, two hanging plants in woven baskets are suspended. On the right, a tall wooden bookshelf holds various items: books, a small potted plant, a box, and a cat. A large potted plant with heart-shaped leaves stands in front of the bookshelf.

Prototyper Under Bearbeiding

Gruppe 17: Evina, Mariam, Ruben, Siv


intro

- Treningsinteresserte
- Workshop
- Note and Vote
- U-/strukturerete intervjuer
- PD-> Participatory Design



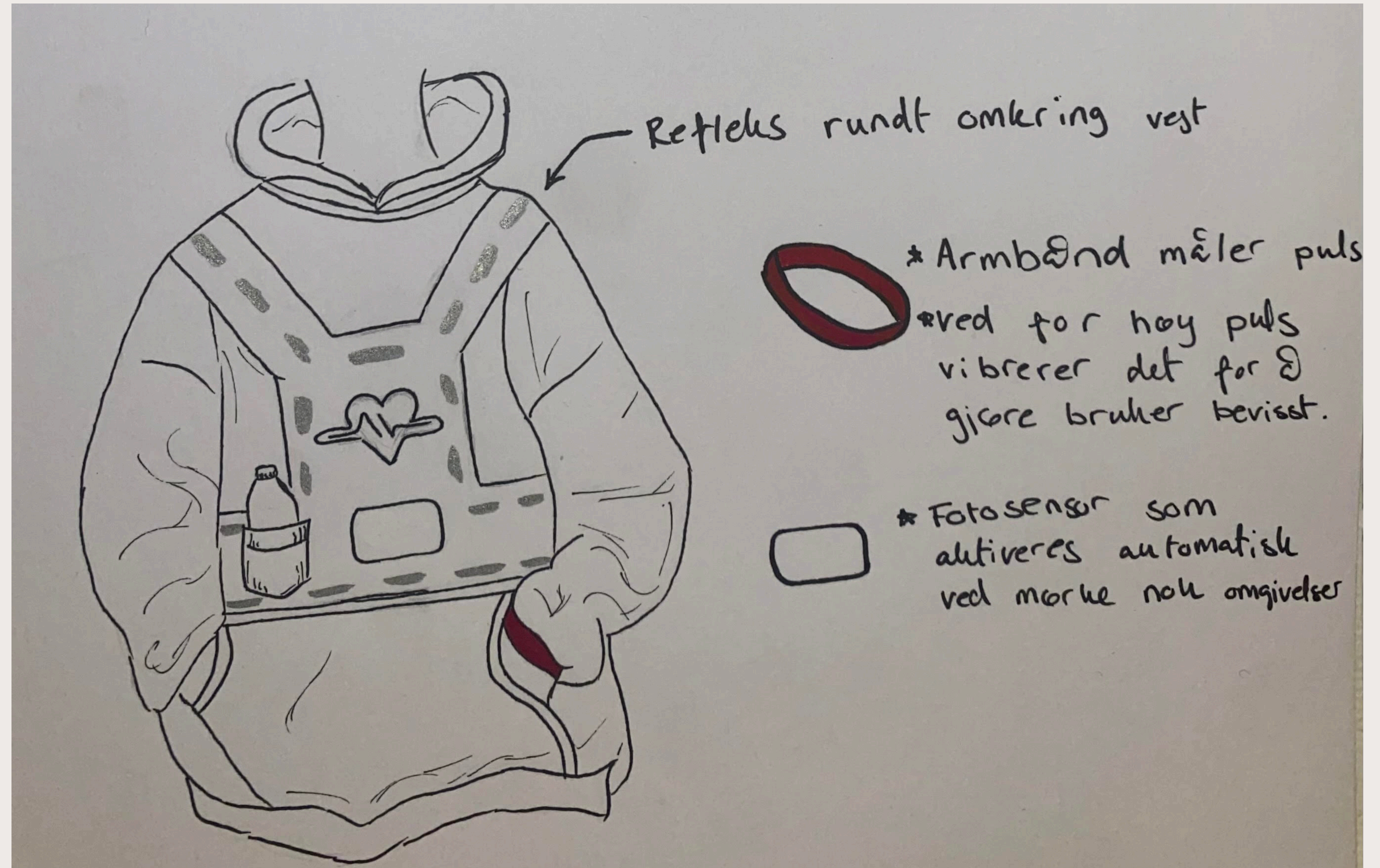
Konseptuell tilnærming

- Lukket konsept
- Minimalistisk
- Struktur



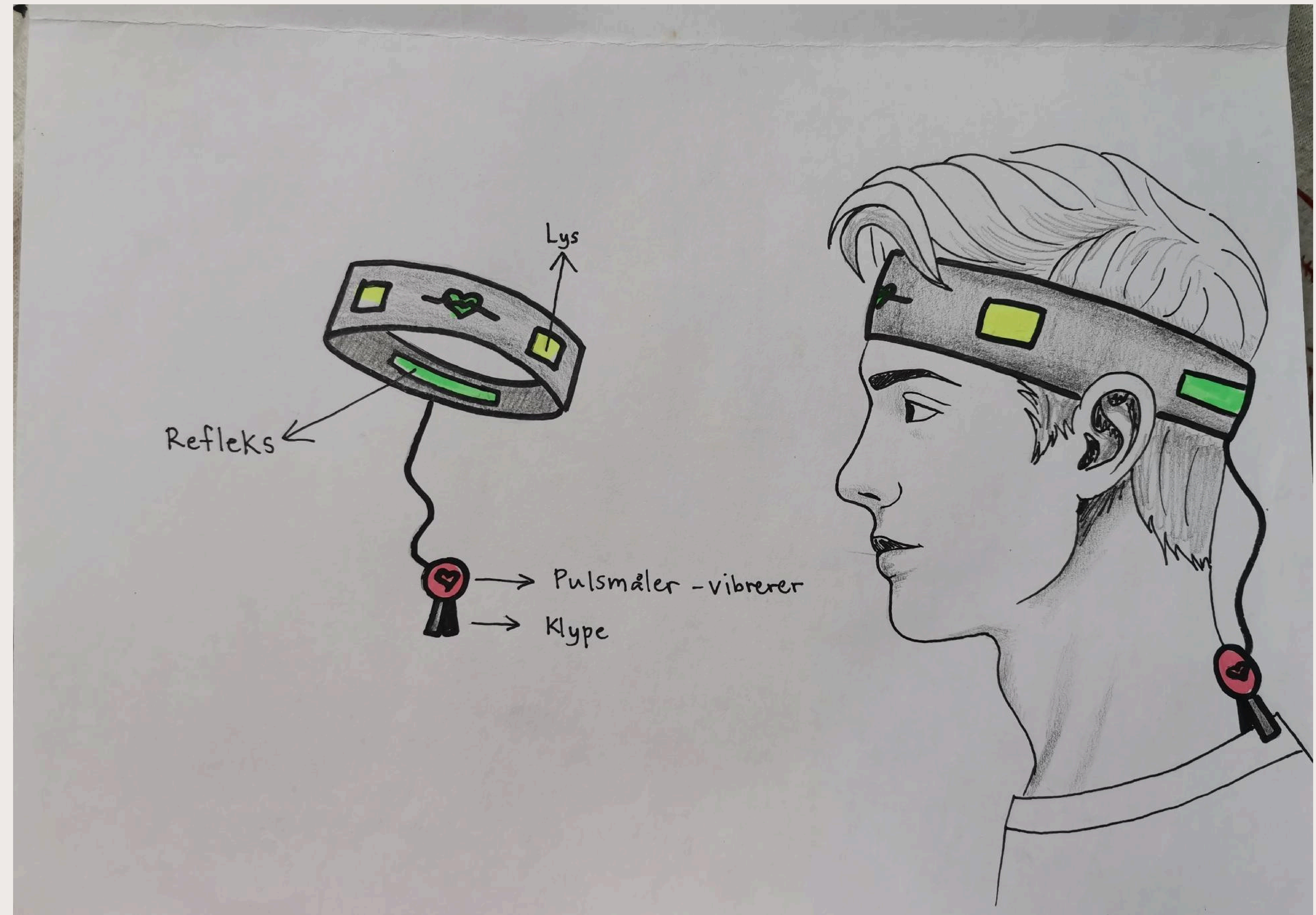
prototype A

- Rolle
- Implementasjon
- Vertikale prototyper
 - 3D-printing
 - Sying
- Utforske plass




prototype B

- Implementasjon:
Integrering av automatisk lys og et pulsmåler og vibrasjonssystem for varsling ved bestemt heartrate.



Avslutning

- Tekniske utfordringer med å utvikle en hifi
 - material til hodebåndet/vest? Å få plass til Arduino bitene?
- Hvilken rolle Arduino har
 - fotosensor, pulsmåler. Å få prototype til å fungere
- Veien videre
 - jobbe med hifi
- Hvordan vi tenker å prøve ut prototypene I brukskonteksten og med brukere
 - gjennomføre brukertesting for å evaluere den automatisk lys og pulsmålerfunksjon. Samle tilbakemelding på funksjoner og hvor comfortable det er.





Takk for oss

