

Guía de Estilo Web Autoescuelas el Muelle

1.Introducción	2
2.Imágenes y logotipos	2
3.Colores Usados.....	3
4.Tipografía	3
5.Objetivo.....	3
6.Usuarios.....	3

1. Introducción.

Esta guía de estilos pretende mostrar la creación y edición del sitio web de Autoescuelas El Muelle.

La presentación y el uso de los sistemas ofrecidos en la web tiene una repercusión directa en la calidad recibida por el cliente.

A través de la presente guía de estilo y, con el fin de lograr estándares de usabilidad, presentación y accesibilidad, se enumeran recomendaciones sencillas y concretas para la elaboración y futuras modificaciones de esta página web.

2. Imágenes y logotipos.

-Formato adecuado: para las imágenes se intentará utilizar el formato JPG, mientras que para los logotipos se utilizará un PNG.

-Animaciones: en todo momento se intentará no utilizar ningún tipo de imagen animada para una mejor fluidez de la página y no sobrecargarla.

-Accesibilidad: siempre se incluirá en el atributo 'alt' de la imagen una descripción para el caso en el que haya algún problema y tener una mejor accesibilidad.

Este es el logo que se debe de utilizar donde sea necesario:







Iconos usados:



De la página Font Awesome.

3. Colores usados:

Color	R	G	B	Hexadecimal
Negro 	13	12	12	#000000
Gris 	171	170	170	#AAAAAA
Blanco	221	218	218	#FFFFFF
Azul 	21	93	177	#155db1
Azul Claro 	33	150	243	#2196f3

4. Tipografía.

Tipografía principal: "Arial".

Tipografía del menú: "Permanent Marker" de Google Fonts.



5. Objetivo.

Los principales objetivos de esta aplicación web son:

- Facilitar al usuario una forma de sacarse el carnet teórico de conducir.
- Comodidad de nuestros usuarios al crear o realizar los exámenes.
- Agilizar y facilitar la nueva entrada de alumnos de la autoescuela.
- Promover la marca El Muelle para llegar a más usuarios.

6. Usuarios.

- Profesor: El profesor tendrá multitud de opciones que realizar, como dar de alta a nuevos usuarios, tanto profesores como alumnos, dar de alta preguntas, exámenes... y corregir exámenes.
- Alumno: El alumno será dado de alta por el profesor, y podrá examinarse, y editar su perfil.