

Epidemiologische situatie COVID-19 in Nederland - 10 augustus 2020

Marino van Zelst<sup>1</sup>

<sup>1</sup> \_

Epidemiologische situatie COVID-19 in Nederland - 10 augustus 2020

**Contents**

<b>Samenvatting</b>	<b>3</b>
<b>COVID-19 meldingen in de afgelopen vier weken</b>	<b>4</b>
<b>Kaart met COVID-19 meldingen per gemeente sinds gisteren</b>	<b>5</b>
<b>Kaart met COVID-19 meldingen per gemeente in de afgelopen week</b>	<b>6</b>
<b>Aantal COVID-19 meldingen per provincie in de afgelopen twee weken</b>	<b>7</b>
<b>Aantal COVID-19 meldingen per GGD in de afgelopen twee weken</b>	<b>8</b>
<b>Leeftijdsverdeling en man-vrouwverdeling van COVID-19 patiënten in de afgelopen twee weken</b>	<b>9</b>

## Samenvatting

### Samenvatting

Tot en met 2020-08-10 zijn er in Nederland in totaal 59194 COVID-19 patiënten gemeld aan het RIVM. Van alle gemelde patiënten is de helft 57 jaar of ouder. Tot nu toe zijn 11984 van de gemelde patiënten opgenomen in het ziekenhuis en 6157 mensen overleden.

### Gegevens t. o. v. gisteren

Positief getest: 632 Totaal: 59194 (+ 630 ivm -2 corr.)

Opgenomen: 6 Totaal: 11984 (+ 6 ivm 0 corr.)

Opgenomen op IC: 9 Totaal: 2964

Overleden: 0 Totaal: 6157 (+ 0 ivm 0 corr.)

### Update met betrekking tot ziekenhuis-gegevens (data NICE)

Patiënten verpleegafdeling

Bevestigd: 0 Verdacht: 7

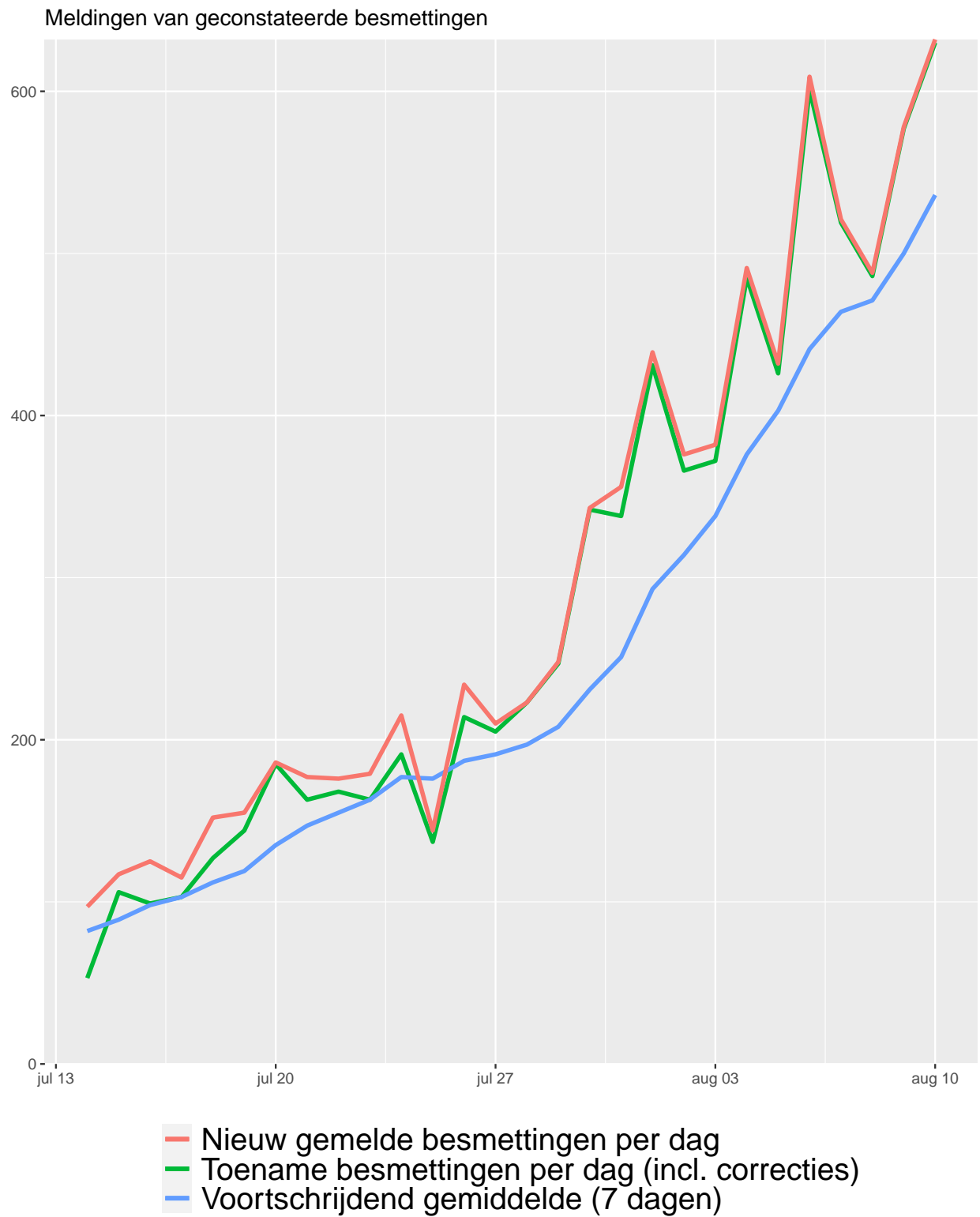
Patiënten IC

Bevestigd: 2 Verdacht: 0

### Data

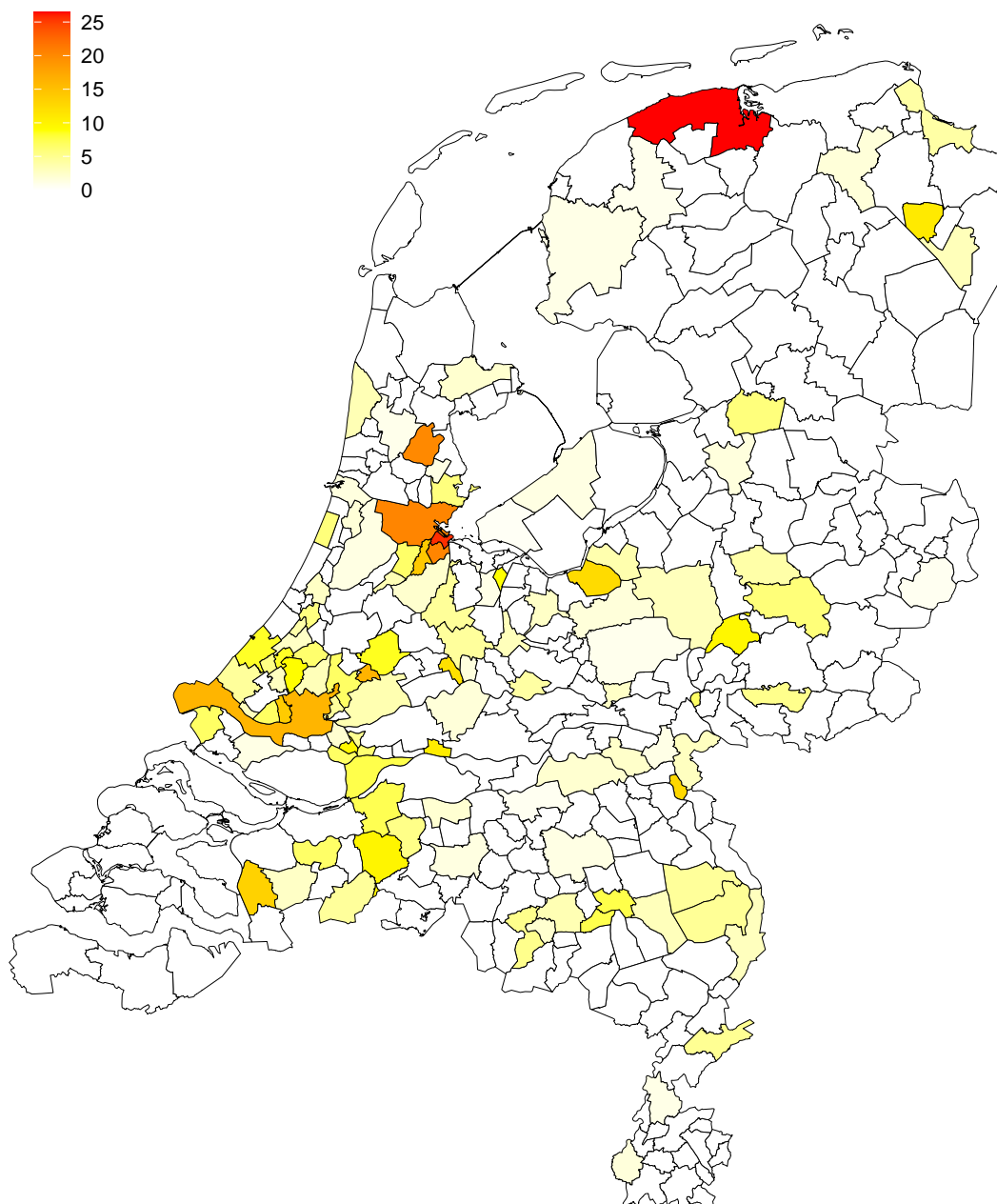
Een databestand met de cumulatieve aantallen per gemeente per dag van gemelde COVID-19 patiënten, in het ziekenhuis opgenomen COVID-19 patiënten en overleden COVID-19 patiënten is [hier](#) te vinden. Een databestand met karakteristieken van elke positief geteste COVID-19 patiënt in Nederland is [hier](#) te vinden. Alle gegevens die voor dit rapport gebruikt worden zijn te vinden in de [Github repository](#).

## COVID-19 meldingen in de afgelopen vier weken



### Kaart met COVID-19 meldingen per gemeente sinds gisteren

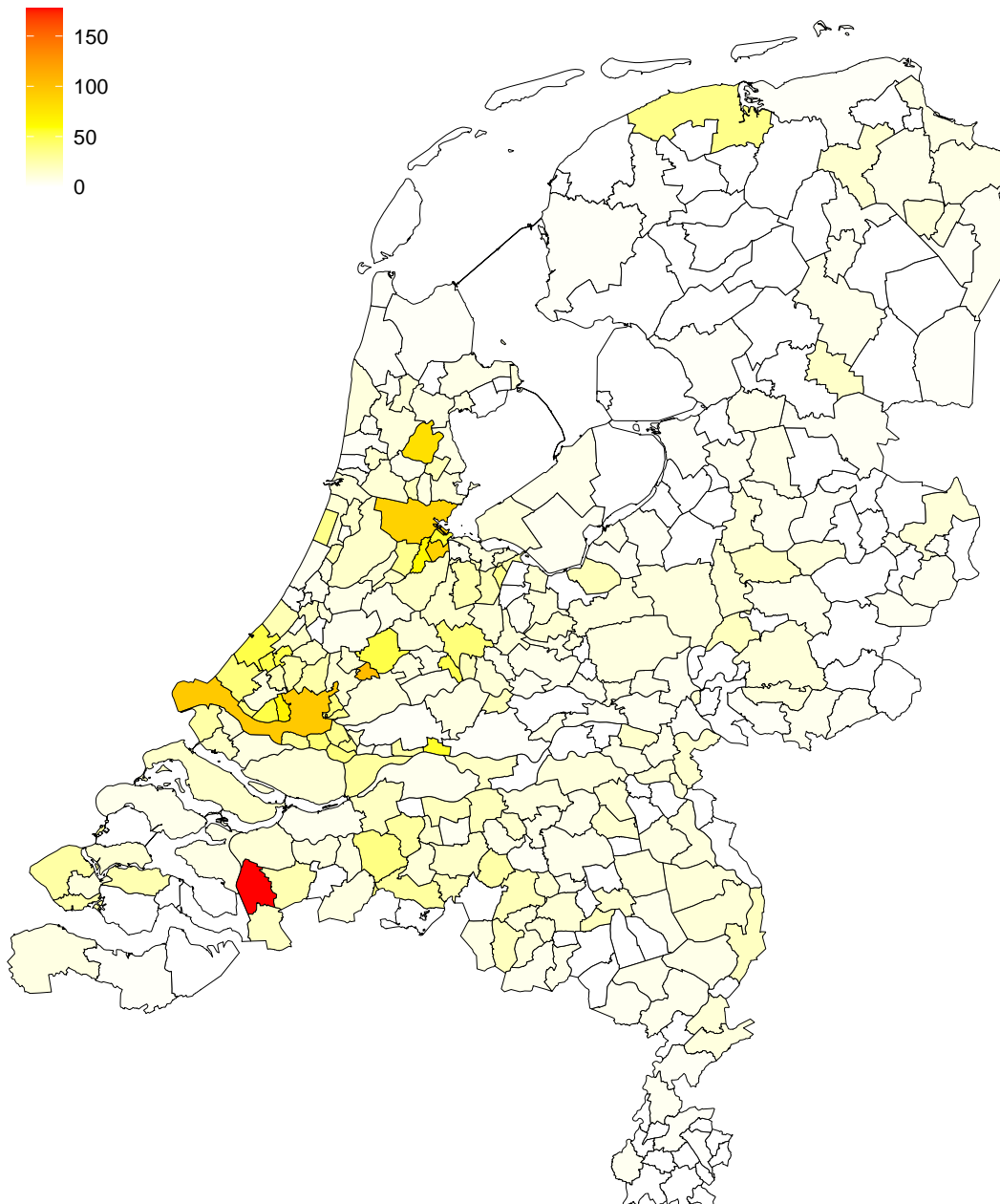
Nieuwe besmettingen per gemeente per 100.000 inwoners



*Figure 1.* (#Gemeentes - sinds gisteren) Aantal, sinds gisteren, bij de GGD'en gemelde COVID-19 patiënten per 100.000 inwoners per gemeente

**Kaart met COVID-19 meldingen per gemeente in de afgelopen week**

Nieuwe besmettingen per gemeente per 100.000 inwoners



*Figure 2.* (#Gemeentes - Sinds vorige week) Aantal in de afgelopen week bij de GGD'en gemelde COVID-19 patiënten per 100.000 inwoners per gemeente.

**Aantal COVID-19 meldingen per provincie in de afgelopen twee weken**

Provincie	Besmettingen		Ziekenhuisopnames		Overleden	
	Totaal	/100000	Totaal	/100000	Totaal	/100000
Drenthe	22	4.5	0	0.0	0	0.0
Flevoland	66	15.6	5	1.2	1	0.2
Friesland	29	4.5	0	0.0	0	0.0
Gelderland	212	10.2	3	0.1	0	0.0
Groningen	67	11.4	0	0.0	0	0.0
Limburg	84	7.5	0	0.0	1	0.1
Noord-Brabant	777	30.3	9	0.4	5	0.2
Noord-Holland	1547	53.7	24	0.8	1	0.0
Overijssel	80	6.9	0	0.0	0	0.0
Utrecht	412	30.4	7	0.5	3	0.2
Zeeland	83	21.6	1	0.3	0	0.0
Zuid-Holland	2664	71.8	22	0.6	5	0.1

*Note:* Aantal bij de GGD'en gemelde COVID-19 patiënten, in het ziekenhuis opgenomen COVID-19 patiënten en overleden COVID-19 patiënten per provincie van 27 juli t/m 10 augustus 10:00 uur, totaal en per 100.000 inwoners

**Aantal COVID-19 meldingen per GGD in de afgelopen twee weken**

GGD	Besmettingen		Ziekenhuisopnames		Overleden	
	Totaal	/100000	Totaal	/100000	Totaal	/100000
Dienst Gezondheid & Jeugd ZHZ	167	36.6	4	0.9	1	0.2
GGD Amsterdam	1178	111.3	20	1.9	0	0.0
GGD Brabant Zuid-Oost	147	19.0	1	0.1	1	0.1
GGD Drenthe	22	4.5	0	0.0	0	0.0
GGD Flevoland	65	15.6	5	1.2	1	0.2
GGD Fryslân	29	4.5	0	0.0	0	0.0
GGD Gelderland-Midden	68	12.0	1	0.2	0	0.0
GGD Gelderland-Zuid	73	28.6	2	0.8	0	0.0
GGD Gooi en Vechtstreek	69	11.8	0	0.0	0	0.0
GGD Groningen	68	6.2	0	0.0	0	0.0
GGD Haaglanden	700	65.7	6	0.6	3	0.3
GGD Hart voor Brabant	199	24.8	4	0.5	3	0.4
GGD Hollands Midden	282	42.8	2	0.3	0	0.0
GGD Hollands Noorden	79	15.0	0	0.0	0	0.0
GGD IJsselland	46	8.4	0	0.0	0	0.0
GGD Kennemerland	129	25.2	1	0.2	1	0.2
GGD Limburg Noord	57	9.1	0	0.0	0	0.0
GGD Noord en Oost Gelderland	72	5.4	0	0.0	0	0.0
GGD Regio Twente	34	2.6	0	0.0	0	0.0
GGD regio Utrecht	411	58.2	7	1.0	3	0.4
GGD Rotterdam Rijnmond	1522	452.0	10	3.0	1	0.3
GGD West Brabant	427	111.5	4	1.0	1	0.3
GGD Zaanstreek-Waterland	87	14.6	3	0.5	0	0.0
GGD Zeeland	87	10.6	1	0.1	0	0.0
GGD Zuid Limburg	25	3.6	0	0.0	1	0.1

*Note:* Aantal bij de GGD'en gemelde COVID-19 patiënten, in het ziekenhuis opgenomen

COVID-19 patiënten en overleden COVID-19 patiënten per GGD van 27 juli t/m 10 augustus

10:00 uur, totaal en per 100.000 inwoners



**Leeftijdsverdeling en man-vrouwverdeling van COVID-19 patiënten in de  
afgelopen twee weken**

Leeftijdsgroep	Besmettingen		Ziekenhuisopnames		Overleden	
	Totaal	%	Totaal	%	Totaal	%
0-9	71	1.2	2	2.8	NA	NA
10-19	614	10.2	0	0.0	NA	NA
20-29	1790	29.6	3	4.2	NA	NA
30-39	1088	18.0	7	9.9	NA	NA
40-49	850	14.1	7	9.9	NA	NA
50-59	887	14.7	10	14.1	0	0.0
60-69	426	7.0	18	25.4	1	6.2
70-79	193	3.2	11	15.5	7	43.8
80-89	98	1.6	12	16.9	7	43.8
90+	26	0.4	1	1.4	1	6.2
Onbekend	0	0.0	NA	NA	NA	NA

*Note:* Leeftijdsverdeling van bij de GGD'en gemelde COVID-19 patiënten, in het ziekenhuis opgenomen COVID-19 patiënten en overleden COVID-19 patiënten van 27 juli t/m 10 augustus 10:00 uur.

Geslacht	Besmettingen		Ziekenhuisopnames		Overleden	
	Totaal	%	Totaal	%	Totaal	%
Female	3283	54.3	27	38	8	50
Male	2760	45.7	44	62	8	50
Onbekend	0	0.0	0	0	NA	NA

*Note:* Man-vrouwverdeling van bij de GGD'en gemelde COVID-19 patiënten, in het ziekenhuis opgenomen COVID-19 patiënten en overleden COVID-19 patiënten van 27 juli t/m 10 augustus 10:00 uur.