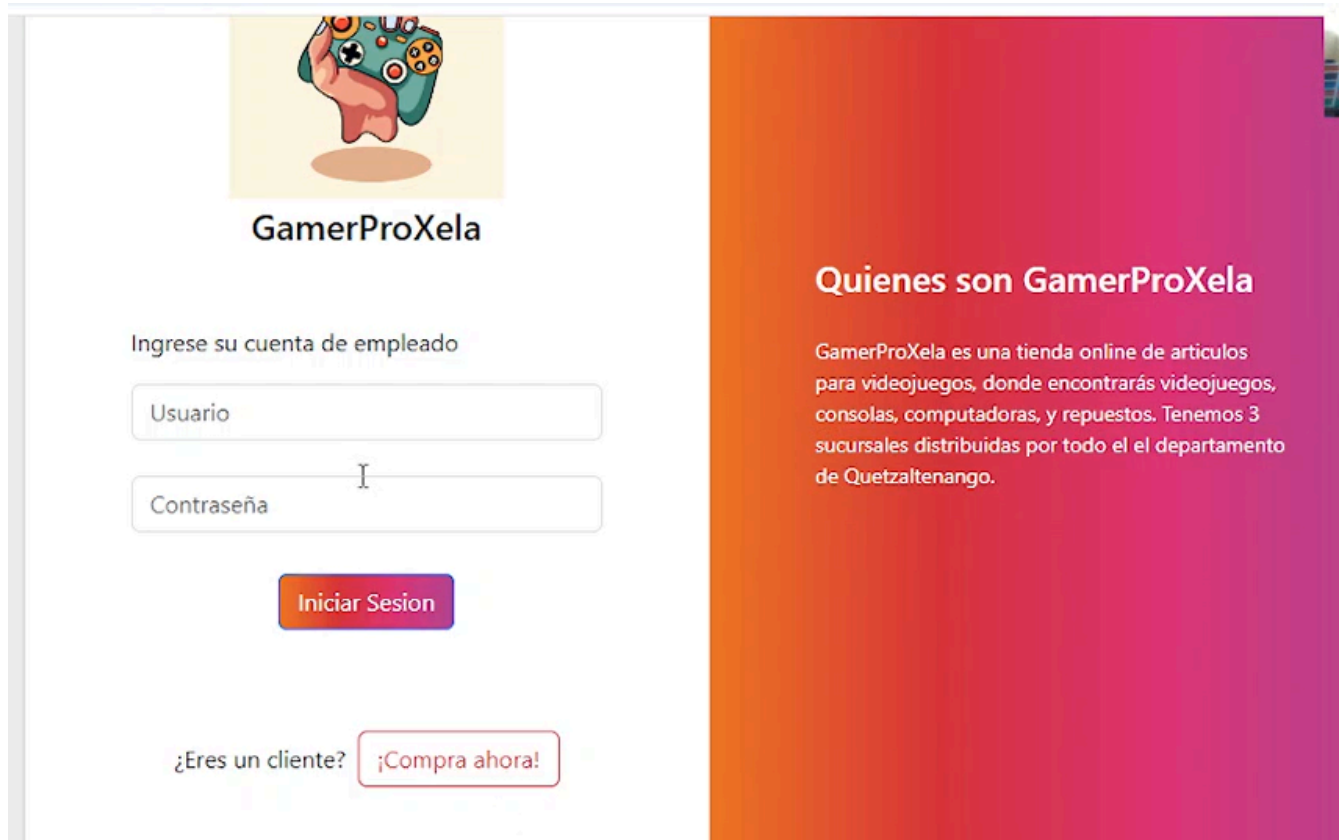


Manual de usuario

Al iniciar la aplicación nos encontraremos con la ventana principal de nuestro sistema, esta contendrá los siguientes componentes:



GamerProXela

Ingrese su cuenta de empleado

Usuario

Contraseña

Iniciar Sesión

¿Eres un cliente? [¡Compra ahora!](#)

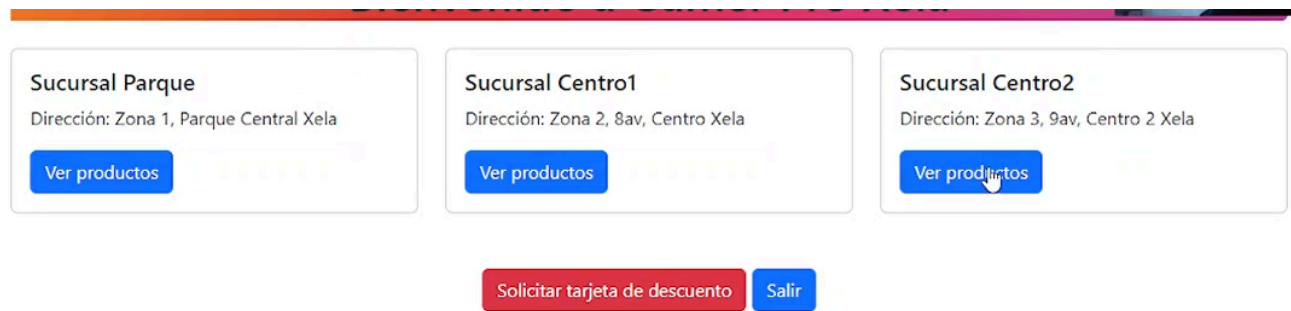
Quienes son GamerProXela

GamerProXela es una tienda online de artículos para videojuegos, donde encontrarás videojuegos, consolas, computadoras, y repuestos. Tenemos 3 sucursales distribuidas por todo el departamento de Quetzaltenango.

Iniciar Sesión: En esta opción nada mas podrán loguearse los usuarios de tienda, como lo son los cajeros, administradores, bodegas e inventarios.

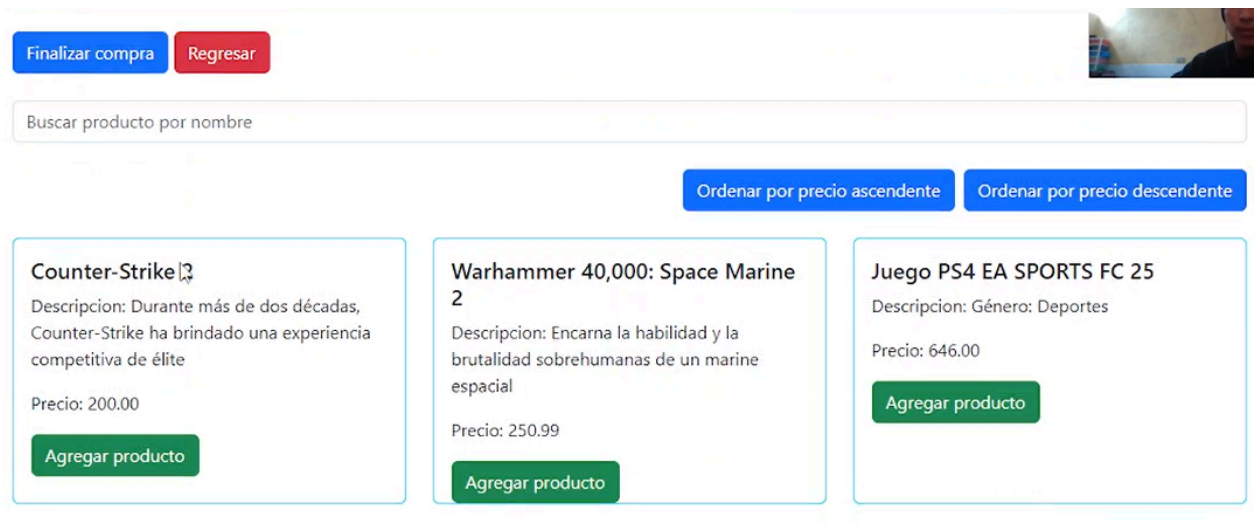
Comprar Ahora: Si es cliente podrá acceder a esta opción para poder comprar los productos.

MODULO CLIENTE:



En esta opción el cliente podrá escoger una sucursal para poder comprar los productos.

Vista Ver productos:



Esta opción le permitirá ingresar los productos al carrito una vez que se haya ingresado los productos queridos se selecciona la opción de finalizar compra.

Finalizar Compra:



En esta ventana el cliente podrá seleccionar la cantidad de productos que desea comprar, luego de haber editado, se selecciona en la opción realizar pedido.

Vista Revisar Solicitudes:

Lista de Pedidos

Numero Pedido	Nit/CF	Nombre Cliente	Total	Fecha Pedido	Realizar Pedido
20	cliente11-11	Rudy	\$709.99	2024-09-26	Realizar venta

Regresar

Aquí podemos observar el listado de pedidos

Realizar Venta:

Nombre	Precio	Cantidad	Quitar Producto
ELDEN RING	410.99	1	Quitar
DRAGON BALL: Sparking! ZERO	200.00	1	Quitar
Nintendo Switch Oled Mario Edition	3099.00	1	Quitar

Información del Cliente

Tipo de Tarjeta: comun

Puntos: 207

Total de Compras: 9364.97

En esta ventana podrá editar los productos de los pedidos del cliente, además de poder ingresar los puntos de descuento, la venta finalizará en la opción finalizar venta.

MÓDULO ADMINISTRADOR:

Bienvenido Adan

Solicitudes de Tarjetas

Acepte las solicitudes de las tarjetas de regalo enviada por los clientes

Ver Solicitudes

Reportes

Revise los diferentes reportes de las ventas

Ver Reportes

Salir

En este modulo podrá aceptar la solicitud de tarjetas y los reportes

Solicitud Tarjeta:

Aqui el administrador podrá aceptar las solicitudes, el cliente ya podrá usar esta tarjeta

Solicitudes de Tarjetas

NIT Cliente	Nombre Cliente	Nombre Tarjeta	Acción
cliente11-11	Rudy	cliente11-11	Aceptar

Regresar

Reportes:

En esta opción podrá generar 5 reportes acerca de las ventas. Se debe generar un reporte en especifico y luego en la opción de generar reportes.

Reportes Administrador

Seleccione el reporte:

Seleccione...

Generar Reporte

Regresar