

# 국제 영화제 홍보 사이트

가이드 문서

Park seo jin

# Summary

< 개요 >

1. 기존 사이트 분석

★ 2. 제작기법

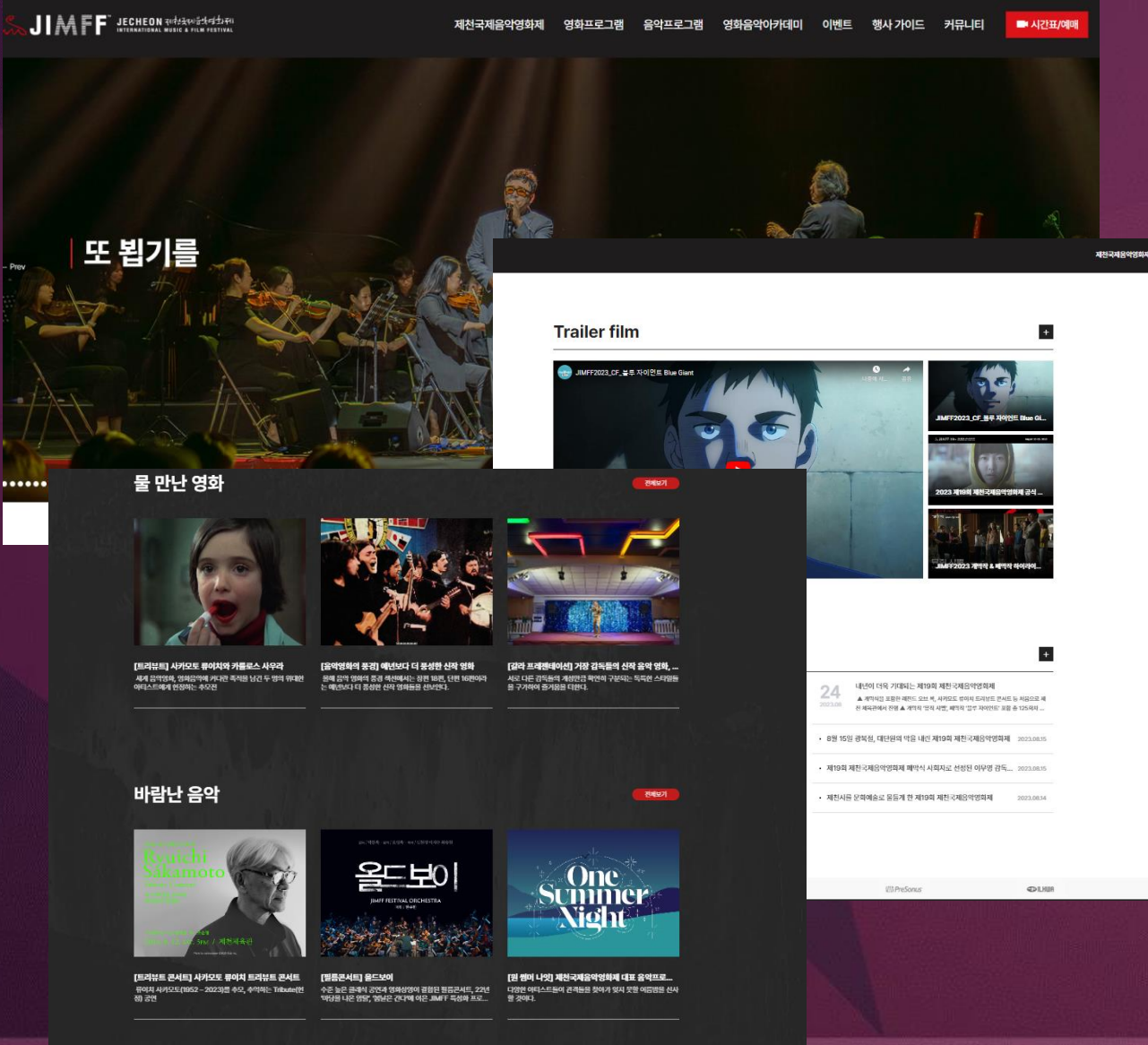
★ 3. 사이트 구현 및 설명

4. 향후 계획  
&sub

5. 끝인사



# 1. 기존 사이트 분석



- 영화 사이트다운 부드럽고 잔잔한 분위기가 있으며 메인 홈페이지 화면 첫 배너 에는 여러장의 사진이 넘어감
- 사이트 자체 분위기는 영화제 취지에 맞으나 내용이 전체적으로 내용파트는 단조로운 부분이 있음
- 사이트를 기본으로 부가적인 요소를 꺼내어 연출하면 더 좋을듯함
- 서브 페이지 역시 전체적으로 반복 되거나 많은수의 콘텐츠가 있지않아 자료 수집은 없음

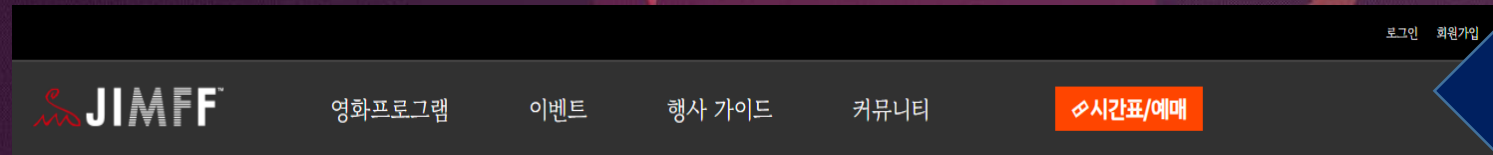
하지만 내용구성이 너무 무겁지않고 생동감도 살아있는 느낌을 주어 만들면 좋을듯함

## 2. 제작 기법





### 3. 사이트 구현 및 설명(상단)



- 메인화면 상단에 있는 바는 포지션이 다르게 설정함 로그인 바의 경우는 처음 그자리에 고정

메인 메뉴바의 경우는 포지션에 Sticky를 준뒤 z-index로 고정하여 스크롤 내리는동안 같이 화면에 등장함

- 영상 위 글자는 페이지 재생 후 트랜지션으로 천천히 떠오름

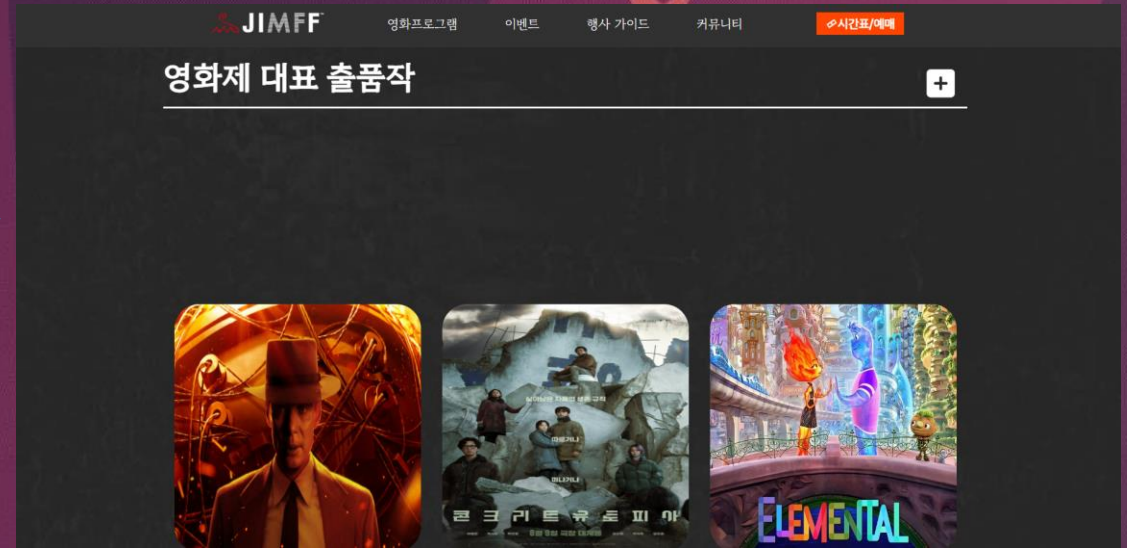
영화와 사람이 만나는 공간  
제천 국제영화제 JIMFF  
여러분들을 초대합니다

- 메인화면 등장시 사진대신 영화제의 맞는 영상으로 비디오 태그사용 하여 주제에 맞는 분위기를 올림

### 3. 사이트 구현 및 설명(중단)

- 메인화면 첫페이지 이후 스크롤 내리면 출품작 제목 타이틀과 함께 같이 영화 포스터가 서서히 위로 떠오름
- 트랜지션 및 애니메이션 사용하여 떠오르는 효과 및 자바스크립트 IntersectionObserver 도 적용하여 봤으나 코드가 문제인지 스크립트는 적용이 안되는듯 보임

해당 영화 사진에 마우스 오버시 밑에 설명박스 및 스크롤 적용



화면이 반쯤 밀고 내려오면 트랜지션 및 애니메이션이 종료되고 원래위치로 고정됨



오펜하이머(Oppenheimer) - 크리스토퍼 놀란

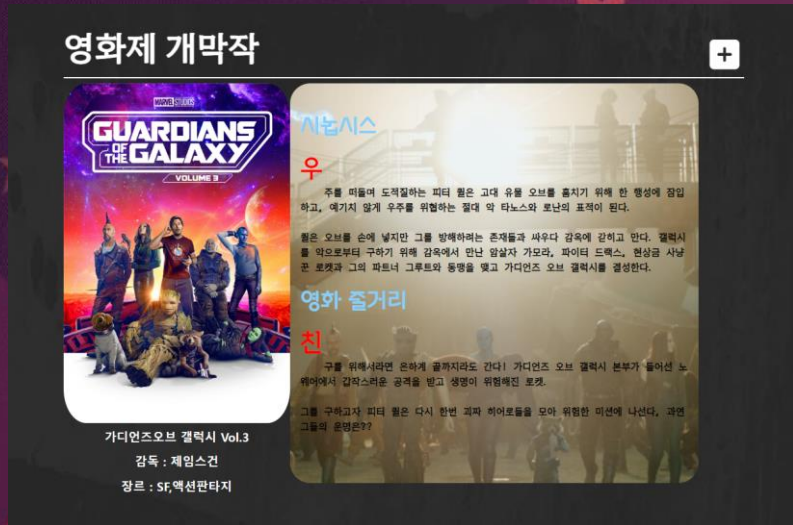
크리스토퍼 놀란 감독의 열두 번째 장편 영화로, 중기이스라엘의 오펜하이머가 미국의 핵개발 프로젝트인 맨해튼 계획에 참여하여 원자폭탄을 개발한 역사에 대한 전기 영화다.

미국의 물리학자 로버트 오펜하이머는 제 2차 세계대전에서 핵무기를 개발하기 위한 비밀 프로젝트 '맨해튼 프로젝트'를 주도하게 된다.

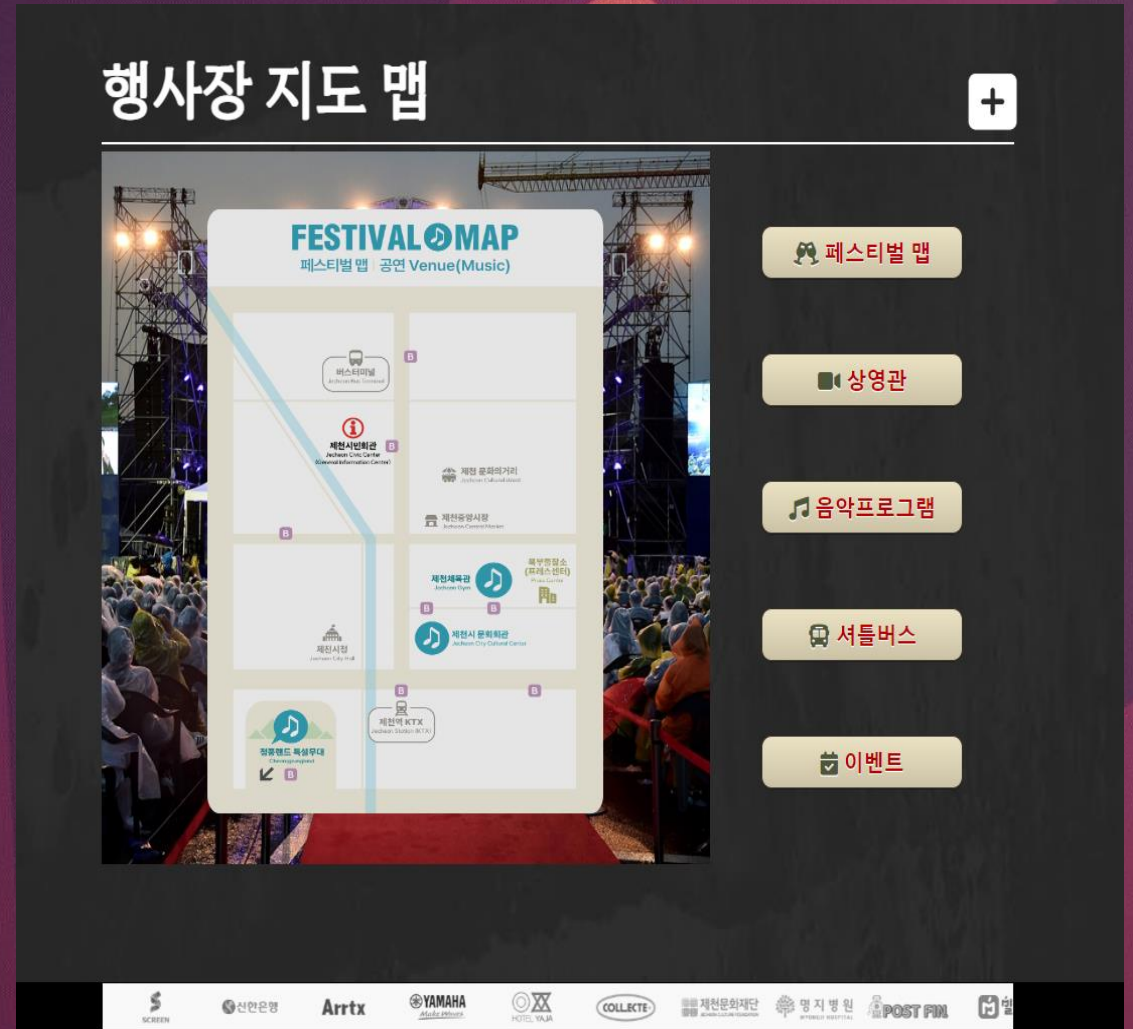




### 3. 사이트 구현 및 설명(중하단)

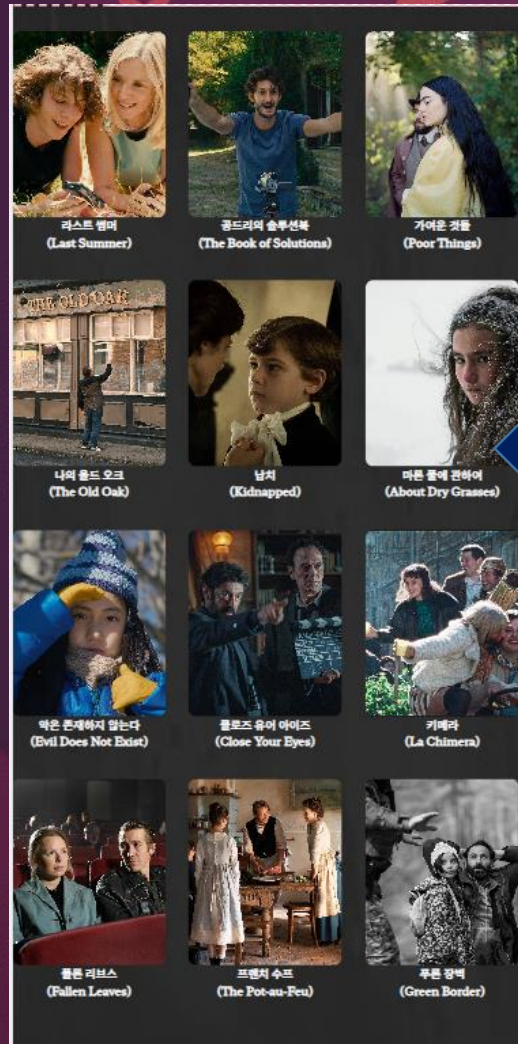


- 최 하단의 경우 옆으로 흘러가는 슬라이더바를 CSS로 키 프레임 적용하여 옆으로 흘러감
- 행사장 지도맵의 경우 버튼에 CSS로 스타일 변경 및 자바스크립트로 지도 개수에 다른 변수 적용으로 구현하여 영화제에 맞는 안내요소 출력





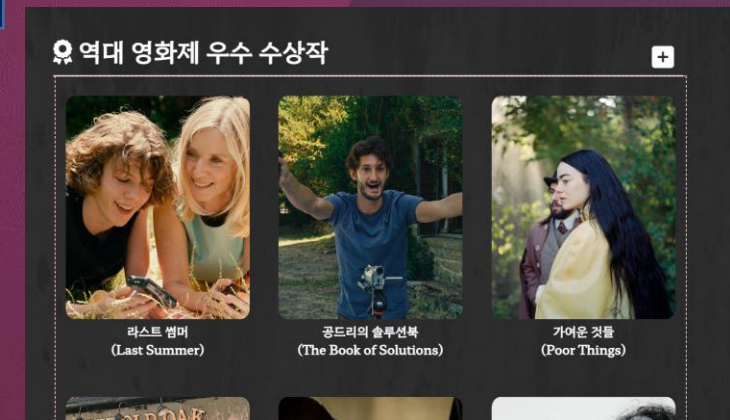
## 4. 향후 계획&SUB



추후 화면에 맞춰 미디어쿼리 작업  
완성 계획



배너 Slide 적용



Grid 및 스케일적용





**THANKS  
YOU**