



































Название : Функциональный чек-лист
Описание: Чек-лист для новой функции (личные события)
Аббревиатура: PEve
Регулярность прохождения: Не указано
Тип чек-листа: Проверки и результаты
Статус: В процессе создания

Название мастер-группы: Добавление личных событий
Описание: Нет описания

Название группы: Создание личных событий		
Описание: Нет описания		
Номер	Проверка	Ожидаемый результат
 PEve 1 	Добавление личного события кликнув на плюс, справа сверху над календарем	Открылось окно для создания личного события
 PEve 2 	Добавление личного события кликнув в пустой слов в календаре	Открылось окно для создания личного события











Название группы: Поле "Название"		
Описание: Нет описания		
Номер	Проверка	Ожидаемый результат
 PEve 3 	Название личного события минимальной длинны (1 символ)	Название корректное
 PEve 4 	Название личного события длиною в 15 символ	Название корректное
 PEve 5 	Название личного события длиною в 39 символ	Название корректное
 PEve 6 	Название личного события максимальной длинны (40 символов)	Название корректное
 PEve 7 	Пустое поле "Название"	Пустое поле не принимается. Красный бордер поля "Название" или ошибка при сохранении события
 PEve 8 	Название личного события сверх допустимой длинны (41 и более символов)	Название такой длинны не принимается. Красный бордер поля "Название" или ошибка при сохранении события

Название группы: Выбор даты		
Описание: Нет описания		
Номер	Проверка	Ожидаемый результат
 PEve 9 	Указание даты в прошлом месяце при создании события	Дата выбралась. Событие создано прошедшей датой
 PEve 10 	Выбор текущей даты при создании события	Дата выбралась. Событие создано на сегодня
 PEve 11 	Указание даты в следующем месяце при создании события	Дата выбралась. Событие создано на следующий месяц
 PEve 12 	Указание некорректной даты в событии	400я ошибка, bad request
 PEve 13 	Не указывать дату в событии	400я ошибка, bad request
 PEve 14 	Указать дату окончания события раньше, чем дату начала	400я ошибка, bad request







Название группы: Выбор времени		
Описание: Нет описания		
Номер	Проверка	Ожидаемый результат
 PEve 15 	Указание времени события с 00:00 до 00:01	Создано событие на выбранное время
 PEve 16 	Указание времени события с 12:00 до 13:00	Создано событие на выбранное время
 PEve 17 	Указание времени события с 22:58 до 23:59	Создано событие на выбранное время

Номер	Проверка	Ожидаемый результат
 PEve 18 	Указание времени события с 00:00 до 23:59	Создано событие на выбранное время
 PEve 19 	Указание времени события с 13:00 до 12:00	Создано событие которое начнется в 13:00, а закончится в 12:00 следующего дня
 PEve 20 	Указание времени события с 12:00 до 12:00	Красный бордер поля "Время" или ошибка при сохранении информирующая о том, что событие не может длиться 0ч. 0 минут
 PEve 21 	Указание времени события с 25:60 до 26:61	Красный бордер поля "Время" или сообщение об неправильно указанном времени
 PEve 22 	Указать время окончания события раньше, чем время начала	400я ошибка, bad request
 PEve 23 	Указание некорректного времени в событии	400я ошибка, bad request
 PEve 24 	Не указывать время в событии	400я ошибка, bad request









Название группы: Поле "Описание"**Описание:** Нет описания

Номер	Проверка	Ожидаемый результат
 PEve 25 	Пустое поле "Описание"	Создано событие без описание
 PEve 26 	Добавление текстового описания в поле	Указанное описание отображается после создания события
 PEve 27 	Добавление описания с использованием маркдаунов	Указанное описание отображается после создания события
 PEve 28 	Добавление ссылки в описание	Указанное описание отображается после создания события
 PEve 29 	Добавление картинки в описание (перетаскивание изображения курсором в поле "Описание" или передав ссылку в запросе)	Картинка не добавлять / 400я ошибка, bad request



Название группы: Цвет события**Описание:** Нет описания

Номер	Проверка	Ожидаемый результат
 PEve 30 	Цвет события по умолчанию	Создано событие серого цвета
 PEve 31 	Выбор цвета события (зеленый)	Создано событие зеленого цвета
 PEve 32 	Выбор цвета не представленного на макете (указать синий цвет)	400я ошибка, bad request

Название мастер-группы: Удаление личных событий**Описание:** Нет описания**Название группы:** Работа кнопки "Удалить"**Описание:** Нет описания

Номер	Проверка	Ожидаемый результат
 PEve 33 	Удаление прошедшего (завершенного события)	Событие удалено
 PEve 34 	Удаление текущего события (которое началось)	Событие удалено
 PEve 35 	Удаление запланированного события (которое еще не началось)	Событие удалено
 PEve 36 	Повторить запрос на удаление одного и того же события	Ошибка 404. "Событие не найдено", "Некорректный запрос" или что-то подобное

Название мастер-группы: Редактирование личных событий**Описание:** Нет описания**Название группы:** Работа кнопки "Редактировать"**Описание:** Нет описания

Номер	Проверка	Ожидаемый результат
 PEve 37 	Работоспособность кнопки "Редактировать" после нажатия на событие	Открылось окно для редактирования события







Название группы: Редактирование названия

Описание: Нет описания

Номер	Проверка	Ожидаемый результат
 PEve 38 	Внесение изменений в названии (новые данные должны быть валидными – текст от 1 по 40 символов)	Новое название сохранено
 PEve 39 	Внесение изменений в названии (новые данные должны быть НЕвалидными – пустая строка или более 40 символов)	Новое название не принимается. Красный бордер поля или ошибка при сохранении

Название группы: Редактирование времени

Описание: Нет описания

Номер	Проверка	Ожидаемый результат
 PEve 40 	Изменение времени в завершенном событии	Изменения в событии сохранены
 PEve 41 	Изменение времени в завершенном событии (время окончания должно быть больше текущего)	Изменения в событии сохранены, событие продолжается
 PEve 42 	Изменение времени в текущем событии (сдвинуть время окончания события на час вперед)	Изменения в событии сохранены, событие продолжается
 PEve 43 	Изменение времени в текущем событии (сдвинуть время окончания события так, чтобы после изменения, событие стало завершенным)	Изменения в событии сохранены
 PEve 44 	Изменение времени в запланированном событии (изменить время начала и окончания события)	Изменения в событии сохранены



Название группы: Редактирование описания

Описание: Нет описания

Номер	Проверка	Ожидаемый результат
 PEve 45 	Удаление описания при редактировании	Событие сохранено без описания
 PEve 46 	Добавление описания при редактировании (валидные данные в описании)	Событие сохранено с описанием

Название группы: Редактирование цвета

Описание: Нет описания







Номер	Проверка	Ожидаемый результат
 PEve 47 	Изменение цвета события (с зеленого на желтый)	Цвет события изменился с зеленого на желтый

Название мастер-группы: Совмещение личного события и урока

Описание: Нет описания

Название группы: Группа тестов без названия

Описание: Нет описания

Номер	Проверка	Ожидаемый результат
 PEve 48 	Отображение события и урока при совпадении времени (создать событие на одно время с уроком)	Урок отображается выше события
 PEve 49 	Отображение двух событий в одно время (создать событие с 10:00 до 15:00, создать второе событие с 12:00 до 13:00)	Второе событие (с 12 до 13:00) отображается сверху первого (с 10:00 до 15:00)
 PEve 50 	Отображение двух событий в одно время (создать событие с 12:00 до 13:00, создать второе событие с 10:00 до 15:00)	Последнее созданное событие (с 10:00 до 15:00) полностью перекрыло ранее созданное (с 12 до 13:00)