



# Web-workers

Kin Barraud, Paul-Antoine Garnier, François Boucherie








# SOMMAIRE

- Les web workers, qu'est-ce donc ?
- En quoi c'est utile?
- Comment les utiliser ?

# Les web workers, qu'est-ce donc ?

- un script JS
- indépendant de la page actuel
- limité au version des navigateurs

API					
Web Workers	4.0	10.0	3.5	4.0	11.5



# En quoi c'est utile?

- Permet plusieurs actions en même temps sur la page
- Se prête plutôt bien aux calculs



# Comment les utiliser ?

Pour la création du worker :

```
firstworker = new Worker("nomfichier.js")
```

pour le terminer et ainsi libérer les ressources du navigateur et du pc :

```
firstworker.terminate();
```

En définissant un worker comme "undefined" on peut le réutiliser même après l'avoir terminé :

```
firstworker = undefined;
```