

Full Stack Web Developer פרויקט Node.js + Angular + MySql \ MongoDB



בפרויקט זה עליכם לייצר מרכול וירטואלי, חנות לממכר מזון ומוצרי מכולת שונים בשיטת שירות עצמי.
דוגמא טובה – שופרסל און ליין.

תשתית:

1. SQL database \ mongodb לפי בחירת המרצה.
2. שרת NodeJs המכיל API , לוגיקה צד שרת וחיבור למסד נתונים.
3. צד לקוח: angularJs

את הפרוייקט יש לייצר בשרת מקומי.

בפרוייקט יש ליישם את הנושאים הבאים:

- HTML + CSS
 - HTML5 Structure
 - Bootstrap design
- Angular
- NodeJS
 - Using express
 - Restfull App
- MySQL
 - Design & create schema
 - Queries
- MongoDB
 - Design & Create Collections
 - Mongoose or other ORM.

• הגשת הפרויקט הינה עד חודשיים מסיום שיעור הנחיית הפרויקט.

פירוט הפרויקט

ישויות במערכת:

1. לקוח : שם, שם משפחה, שם משתמש-אימייל, תעודת זהות(PK), סיסמא, עיר, רחוב.
2. מנהל : שם, שם משפחה, שם משתמש-אימייל, תעודת זהות(PK), סיסמא.
כמובן שאין צורך להחזיק טבלה עבור מנהלים, ניתן לנהל זאת על ידי שימוש בשדה role.
3. קטגוריה(של מוצרים): מספר מזהה(PK), שם קטגוריה.
4. מוצר: מספר מזהה(PK), שם המוצר, מזהה קטגוריה(FK), מחיר, תמונה-נתיב.
5. עגלת קניות : מספר מזהה(PK), מזהה לקוח(FK), תאריך יצירת עגלה.
6. פריט עגלה: מספר מזהה(PK), מזהה מוצר(FK), כמות, מחיר כללי (כמות * מחיר) מזהה עגלה (FK),
7. הזמנה: מספר מזהה(PK), מזהה לקוח(לא חובה FK), מזהה עגלה, מחיר סופי, עיר למשלוח, רחוב למשלוח, תאריך למשלוח, תאריך ביצוע הזמנה, 4 ספרות אחרונות של אמצעי תשלום.

** הערה: כל הוספה או שינוי של ישויות - יש לשים לב שהוא אינו גורם להוספת מידע מיותר, כפילויות או גורם לניהול לא נכון של המערכת, בהתיעצות והנחיית המרצה.

מנהלים והרשאות:

1. במערכת קיימות 2 הרשאות:
 - א. מנהל – אדמין, אחראי לניהול שוטף של המערכת, הוספת מוצרים או עריכת מוצרים.
 - ב. לקוח – יכולת הרשמה, חיפוש, בחירת מוצרים, שמירת עגלה ורכישה – ביצוע הזמנה.

פירוט מסכים – הצעה

1. עמוד ראשי:

- פאנל A מכיל את מנגנון ה Login
 אין לאפשר למשתמש לעבור לדף החנות ללא Login.
 ברגע שמשתמש ביצע התחברות הוא יקבל SESSION להזדהות ויעבוד איתו מול השרת.
- פאנל B יכיל תמונה ואודות החנות, כמה מילים אודות החנות שלכם.
- בפאנל C יש להציג מידע כללי מהמערכת הכולל:
- א. כמות הזמנות שבוצעו באתר – כל ההזמנות מטבלת הזמנות.
 - ב. כמו המוצרים הזמינים באתר – כל המוצרים שיש בטבלת מוצרים.
 - ג. בצורה – לאחר login כמובן תופיע הודעה בהתאם:
 - a. הודעה על כך שיש עגלה פעילה למשתמש, עגלה שלא נסגרה + תאריך ומחיר עדכני, במקרה הנל הכפתור התחלת קניה יתחלף בהמשך קניה.
 - b. במידה ולמשתמש אין עגלה פתוחה, תופיע הרכישה האחרונה של המשתמש וכפתור התחלת קניה יהיה זמין.
 - c. במידה והמשתמש חדש תהיה הודעה: "ברוך הבא לקניה הראשונה שלך"

- במידה והמשתמש ביצע כניסה, כפתור ה start shopping יהיה זמין למעבר לדף הבא.
- שימו לב! , במידה וחסמתם מעבר לקניות - start shopping על ידי שימוש ב JavaScript יהיה עליכם לבצע בדיקת אימות מול השרת, מטעמי אבטחה (לדוגמא : המשתמש יוכל לבצע שינויים ב DOM על ידי שימוש ב developer tool של ה browser)
- במידה והמשתמש לחץ על הרשמה, המשתמש יועבר לדף הרשמה.

Logo

Contact(phone and email)
Hello guest\name

Start Shopping / Resume shopping
"available only for logged in users – secure it"

Registered?

User Name

Password

Login Sign up

A

Why you should buy in our store (write here few words with picture)

B

picture

Available products in our store - number

Number of orders submitted in our store

Notification:
You have open cart from [date] / your last purchase was on [date] / welcome [name]

C

2. דף הרשמה:

בדף זה יהיה על המשתמש לבצע את ההרשמה ב 2 שלבים, כל שלב יופיע בנפרד או ב מעבר בין views בהתאמה.

ב שלב הראשון המשתמש יכניס פרטים תעודת זהות, אימייל, סיסמא ואישור סיסמא:

1. בלחיצה על המשך- חץ ימינה, יבדקו התנאים הבאים:

2. כל השדות חובה,

3. ת.ז אינה קיימת כבר מערכת,

4. אימייל תקין

הודעת שגיאה מתאימה תופיע בתחתית ה FORM ומניעת מעבר לשלב 2.

בשלב השני המשתמש יכניס פרטים אישיים:

1. עיר, ערכים יבחרו מרשימת ערים (10 הערים הגדולות ביותר במדינה)

2. רחוב – טקסט חופשי

3. שם ושם משפחה

4. כל הערכים הם שדות חובה.

5. לבסוף המשתמש יבצע submit הרשמה שתעביר אותו לדף הראשי, משם הוא יוכל להמשיך, ללחות

על כפתור start shopping ולעבור לדף הקניות.

Logo

Contact(phone and email)

Sign In - user"STEP 1"

ID

Email

Password

Password Confirm

Sign In - user"STEP 2"

City

Street

Name

Last Name

SUBMIT

3. דף הקניות:

דף זה מהווה הדף הראשי של המשתמש ומכיל |את רוב הפונקציונאליות במערכת.

Logo
Contact(phone and email)

Search product


My Cart

| Cart Item : Product name | quantity | price |
|--------------------------|----------|-------|
| picture | | |
| Cart Item : Product name | quantity | price |
| picture | | |
| Cart Item : Product name | quantity | price |
| picture | | |


Total: 1234\$

[Order](#)


Milk & Eggs | Vegetables & fruits | Meat & Fish | Wine & Drinks




39.00
בכנת ענק 28% חריץ
חבבה, מחיר לף משקל




4.50
דונגה בר סנטוסים
דונגה, 173 גרם
1007 * 2.60




39.00
בכנת ענק 28% חריץ
חבבה, מחיר לף משקל




4.30
יול מום עם שוקולד לבן
יול, 78 גרם
1007 * 5.51




5.00
רביצל תפוחי עץ וקינמון
שופירסל 300 גרם
1007 * 1.67




5.00
רביצל ירוקסל בטעמוני
יול
שופירסל 300 גרם
1007 * 1.67




4.50
דונגה בר סנטוסים
דונגה, 183 גרם
1007 * 2.46




4.50
דונגה בר סנטוסים
דונגה, 180 גרם
1007 * 2.50




20.90
אקטיוסל תות כגונה מאויר
דונגה, 8 * 100 מ"ל
1007 * 2.61




20.90
אקטיוסל כלב מאויר
דונגה, 8 * 100 מ"ל
1007 * 2.61




10.90
דני שקולס שוקולד וסוכי
שברואס, 4 * 125 גרם
1007 * 2.18



4.90
דונגה פרחות מאויר
שופירסל 150 גרם
1007 * 3.27



20.90
אקטיוסל תות כגונה מאויר
דונגה, 8 * 100 מ"ל
1007 * 2.61



4.30
יול שקולס רובל מעולה
יול, 123 גרם
1007 * 3.50

- א. ברגע שהמשתמש הגיע לדף זה נפתחה עבורו עגלת קניות, המוצגת משמאל.
- ב. אפשרות חיפוש – קריאה לשרת לחיפוש לפי שם, את המוצר המתבקש, התוצאות יוצגו בתוך ה view של המוצרים, ללא סימון של קטגוריה.
- ג. עגלת הקניות תוצג משמאל ב sidebar ותהיה אפשרות למשתמש למזער, לדחוף לצד שמאל, לצורך הרחבת ה view של המוצרים.
- ד. מוצרים יוצגו בתת דף ראשי המכיל את כלל המוצרים לפי קטגוריות, בכל בקשה לקטגוריה יש להביא מהשרת את המוצרים הנמצאים תחת הקטגוריה הרלוונטית.
- ה. בכל בחירה של מוצר יפתח POPUP המכיל INPUT להזנת כמות היחידות מאותו מוצר שברצונו לרכוש. לאחר מכן המוצר יבחר ויתווסף לעגלה ב SIDEBAR + עדכון העגלה.
- ז. בתחתית העגלה תוצג אפשרות של "לקופה" או "הזמנה" כדי לעבור לדף סגירת העגלה ותשלום.
- ח. בתחתית העגלה יופיע הסכום הכללי המעודכן.
- ט. שימו לב, במידה והמשתמש סגר את הדפדפן, או התנתק לא בצורה מבוקרת, בכניסה הבאה של המשתמש בדף הראשי, תוצג למשתמש העגלה האחרונה שלא ניסגרה + המשך קניה, כמובן שבלחיצה על המשך קניה יופיעו כל המוצרים של העגלה הרלוונטית ב sidebar.
- י. מחיקת מוצרים מעגלה, כפתור X לייד כל מוצר מאפשר מחיקה של המוצר הנבחר.
- יא. מחיקת כל המוצרים שבעגלה- כפתור למחיקת כל המוצרים.

4. דף הזמנה:

- א. בלחיצה על "order" יפתח view חדש:

Logo

Contact(phone and email)

Search product

Product name

Hello name

My Cart

Back to shop

Cart Item : Product name quantity price picture

Cart Item : Product name quantity price picture

Cart Item : Product name quantity price picture

NO CHANGES PERMITTED HERE!

Total: 1200 \$

Order

Shipping Details:

City

Street

Shipping Date

Payments:

Credit Card

Order

- ב. פאנל המכיל את כל המוצרים, חיפוש ו מחיר סופי,
 - a. בשלב זה אין אפשרות לשנות את המוצרים, כלומר, למחוק וכמובן להוסיף.
 - b. מטרת הפאנל היא לדמות קבלה עתידית.
 - c. כפתור "חזרה ל קניות" כמובן שכפתור זה יחזיר את המשתמש חזרה לדף הקניות.

- d. חיפוש בקבלה, ONTYPE, כלומר בכל הקלדת, אות יתבצע חיפוש בקבלה, התוצאות ימורקרו (milk)
- ג. פאגל המכיל את פרטי ההזמנה, עיר למשלוח, רחוב, שדות מנדטוריים – במידה והמשתמש יבצע "דאבל קליק" על אחד מה INPUTS הנל המידע יתמלא אוטומטי בהתאם למשתמש המחובר, כלומר מהמידע שמוחקק עבור כל משתמש במסד הנתונים יכנס אוטומטי לINPUT הרלוונטי.
- ד. תאריך הזמנה, שדה מנדטורי – במידה ויש על אותו התאריך יותר מ 3 הזמנות, תוצג הודעה מתאימה למשתמש "עליך לבחור יום אחר, כל המשלוחים תפוסים", תוכלו להביא מראש את הימים התפוסים ולסמנם באדום ב calendar.
- ה. כרטיס אשראי מנדטורי, נסו לכתוב REGEX שיבצע ולידציה ל credit card.
- ו. בלחיצה על Order (בדף הנל) ההזמנה תשמר והמשתמש יקבל הודעה מסודרת על קניה מוצלחת.

קנייתך בוצעה בהצלחה!

להורדת הקבלה לחץ כאן

אישור

- ז. במידה ויש שגיאה תוצג הודעה מתאימה.
- ח. אפשרות להורדת קובץ TEXT המכיל את המוצרים והמחיר הסופי, כל מוצר בשורה.
- ט. לחיצה על אישור תעביר את המשתמש לדף הראשי של המערכת.

5. דף אדמין:

- א. הפעולות היחידות שיכול לבצע אדמין הם להוסיף מוצרים ולערוך מוצרים,
- ב. אין באפשרות האדמין למחוק מוצרים.
- ג. במידה והאדמין ביצע כניסה – הוא יועבר ישירות לדף ניהול מוצרים, בתמונה הבאה אפשר לראות את המוצר הנבחר לעריכה.
- ד. בלחיצה על המוצר, המוצר יוצג ב SIDEBAR וערכיו יהיו ניתנים לעריכה.

Logo

Contact(phone and email)

Search product

Product name

גבינת עמק

Product Name:גבינת עמק

Product Id: 1

Product Price: 10\$

Picture : editable

Category: Milk & Eggs

SAVE

Milk & Eggs | Vegetables & fruits | Meat & Fish | Wine & Drinks

גולן
39.00 ₪
גבינת עמק 28% חריץ
חמונה, מחירי לשי משקל

4.50 ₪
דגנה בר פספוסים
דגנה, 173 גרם
1007 ₪ 2.60

39.00 ₪
גבינת עמק 28% חריץ
חמונה, מחירי לשי משקל

4.30 ₪
יולי חום עם שוקולד לבן
יולי, 78 גרם
1007 ₪ 3.51

5.00 ₪
ריבילי חמונה עם קוקוס
שופרסק, 300 גרם
1007 ₪ 1.87

5.00 ₪
ריבילי ריקוטה בטעם
יולי
שופרסק, 300 גרם
1007 ₪ 1.87

4.50 ₪
דגנה בר פספוסים
דגנה, 183 גרם
1007 ₪ 2.48

4.50 ₪
דגנה בר פספוסים
דגנה, 180 גרם
1007 ₪ 2.50

20.90 ₪
אקטימיל חות נונה מארז
דגנה, 100 * 100 מ"ל
1007 ₪ 2.61

20.90 ₪
אקטימיל לבן מארז
דגנה, 100 * 100 מ"ל
1007 ₪ 2.61

10.90 ₪
דיי שלק שוקולד דיסני
שטראוס, 125 * 4 גרם
1007 ₪ 2.18

4.90 ₪
דגנה פרו חות 2.4%
דגנה, 150 גרם
1007 ₪ 3.27

20.90 ₪
אקטימיל חות דיסני מארז
דגנה, 100 * 100 מ"ל
1007 ₪ 2.61

4.30 ₪
יולי שוקולד חלץ משולה
יולי, 123 גרם
1007 ₪ 3.50

ה. כפתור הוספה "+" – בלחיצה על הכפתור יפתח FORM ריק ב SIDEBAR והאדמין יוסיף את כל הפרטים הרלוונטיים עבור אותו מוצר.

ו. אפשרות לשמירה SAVE , תשמור את המוצר החדש או תעדכן את המוצר הקיים.

אופן כתיבת והגשת הפרויקט

- יש לייצר את כל מבנה הקבצים תחת תקייה אחת בשם Shopping Online.
- יש לוודא שכל התמונות שיועלו לאתר יישמרו בתקיית upload ב root של הפרוייקט.
- יש לשלוח את סכמת ה Database בהתאם : Mysql או mongodb
- יש לייצר API Doc שיכיל טבלה במבנה הבא (עם שורה לדוגמא)

Endpoint: <http://localhost/shopping/api/>

| Description | Method + Path | Request / Response |
|--------------------|------------------|---|
| Create new product | POST /product | Request: { Name:"milk", CategoryId:"4", Price:"10\$", Picture:"" } Response: { "success": true, "data": [{ " id": 3 }] } |

4. הגשת הפרויקט מתבצעת דרך אתר הקורס בלשונית מטלות (במידה ויש צורך בהגשת מספר קבצים, יש לעלות אותו כקובץ zip אחד).

ב-ה-צ-ל-ח-ה