

Анализ конверсий

33 033
Конверсии



Дата

▼

☐ Февраль 2020

▼

☐ Январь 2020

Регион и город

▼

Все

Авто

▼

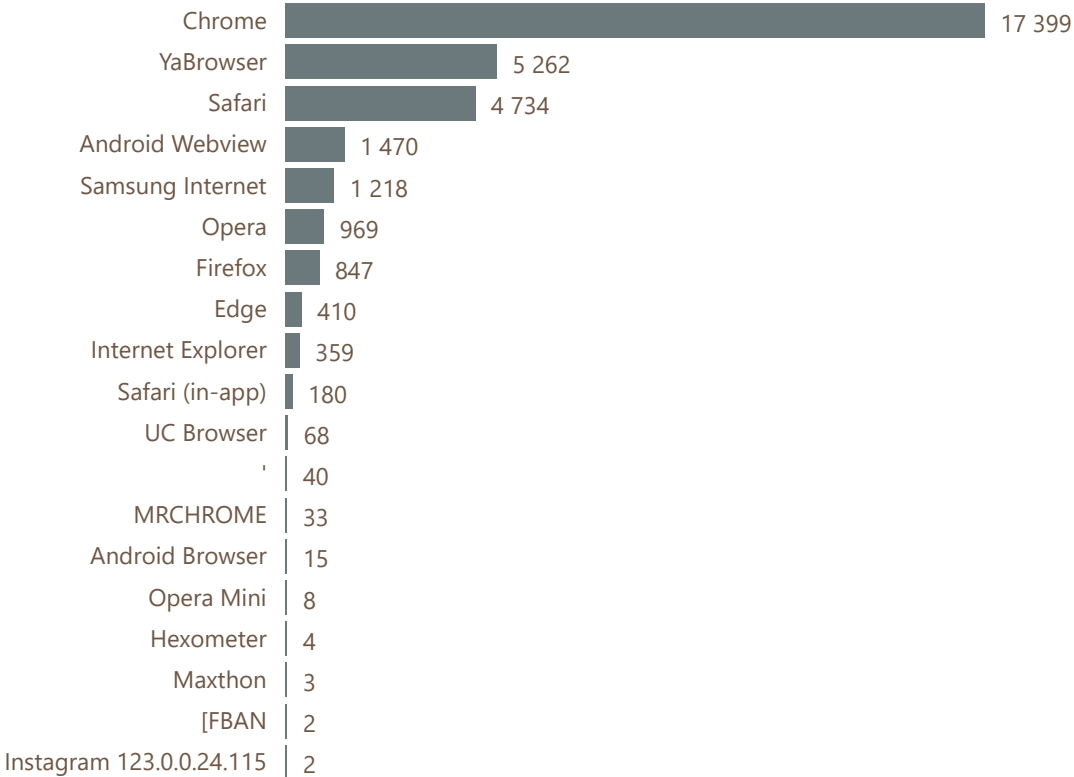
Все

Источник

▼

Все

Браузер



По городам/регионам

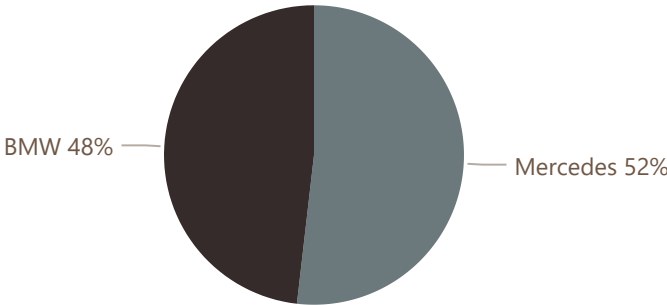
Источники

Трафик

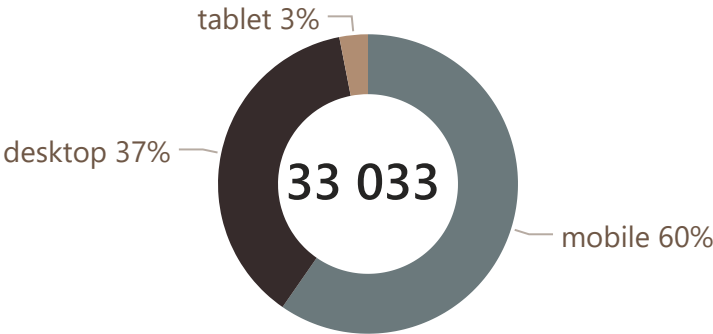
Модели

Браузер

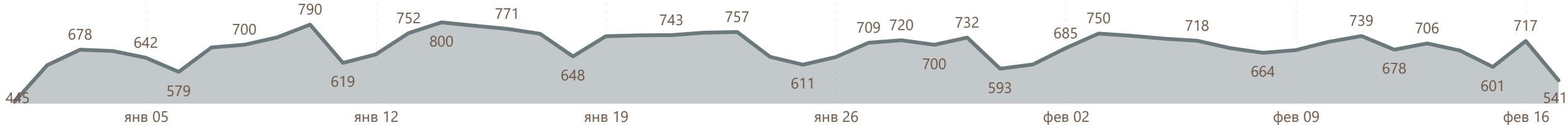
Марки



Устройства



Динамика



Анализ продаж



Дата

☐ Февраль 2020

☐ Январь 2020

Регион и город

Все

Авто

Все

Источник

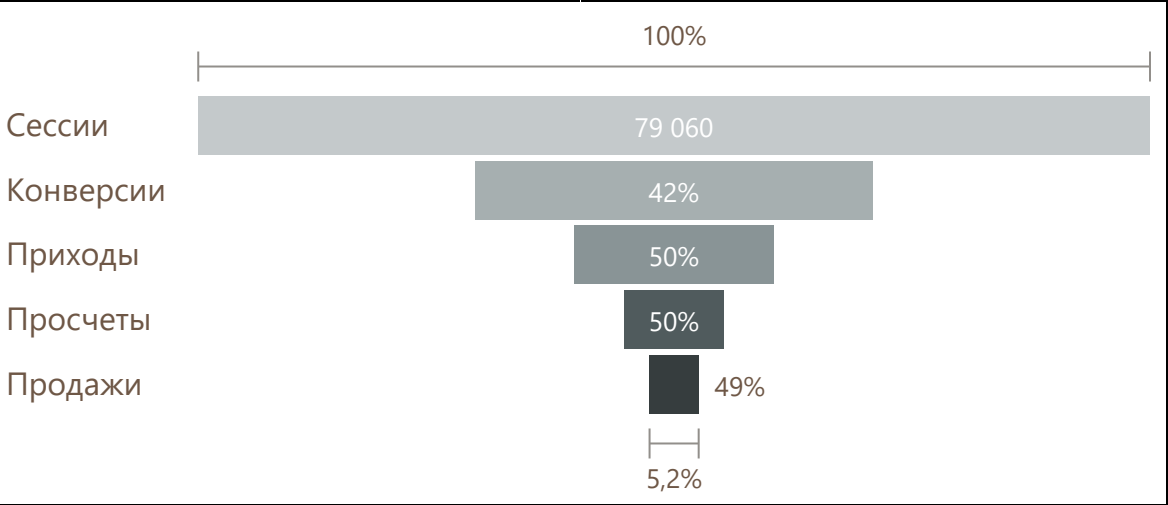
Все

4 080

Продажи

(Пусто)

Продажи прошлый месяц



Регион	Сессии	Конверсии	Приход	Просчет	Продажа	Динамика конверсий
⊕ Krasnodar Krai	57 481	23 849	12232	6139	3 000	<div></div>
⊕ Stavropol Krai	3 818	1 642	865	423	221	<div></div>
⊕ Rostov Oblast	2 817	1 160	764	380	175	<div></div>
⊕ Moscow	2 298	1 036	565	284	146	<div></div>
⊕ Crimea	1 643	667	360	183	102	<div></div>
⊕ Voronezh Oblast	1 340	571	399	190	95	<div></div>
⊕ Adygea	1 050	460	270	145	85	<div></div>
⊕ Chechnya	772	318	262	130	69	<div></div>
Всего	79 060	33 033	16536	8271	4 080	<div></div>

