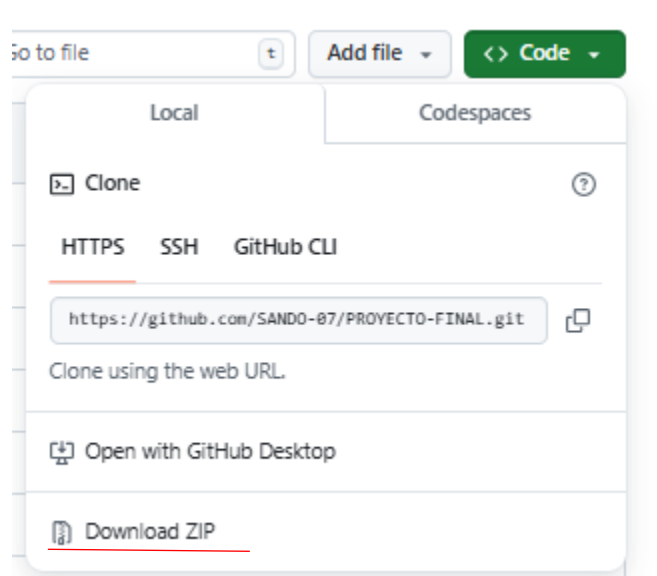
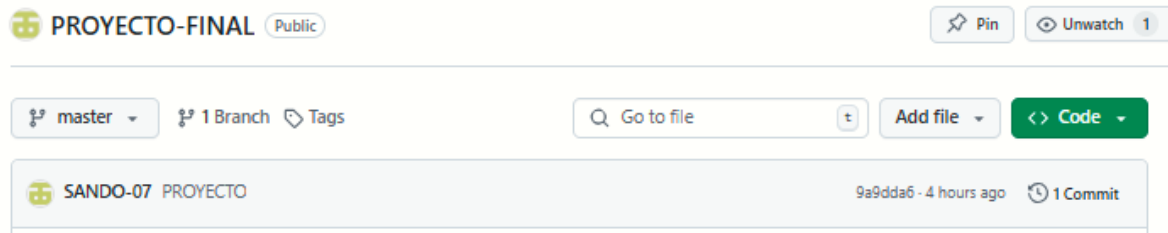
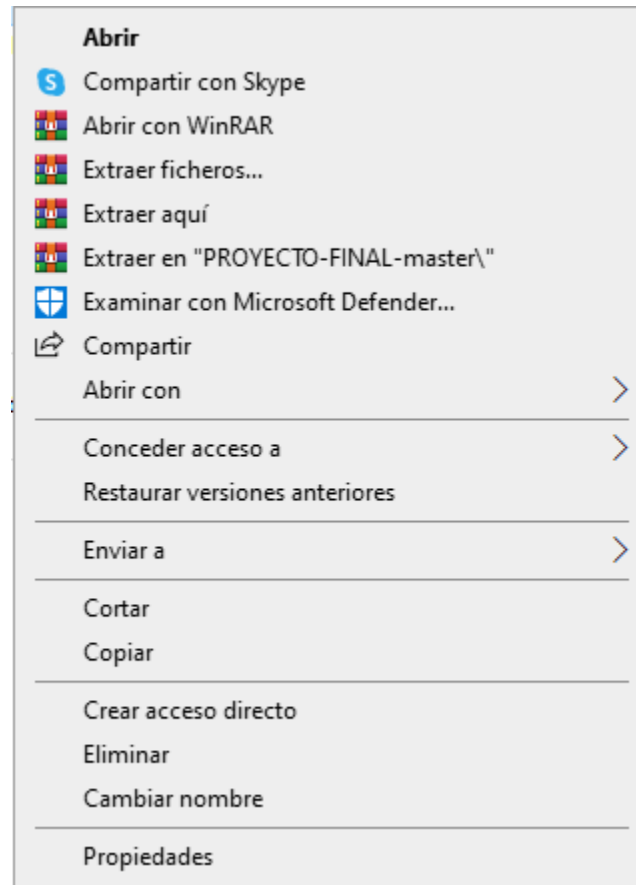


MANUAL DE EJECUCION DE PROGRMA:

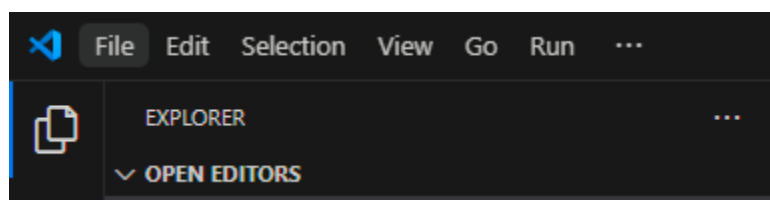
1. Descargar el archivo en git hub:



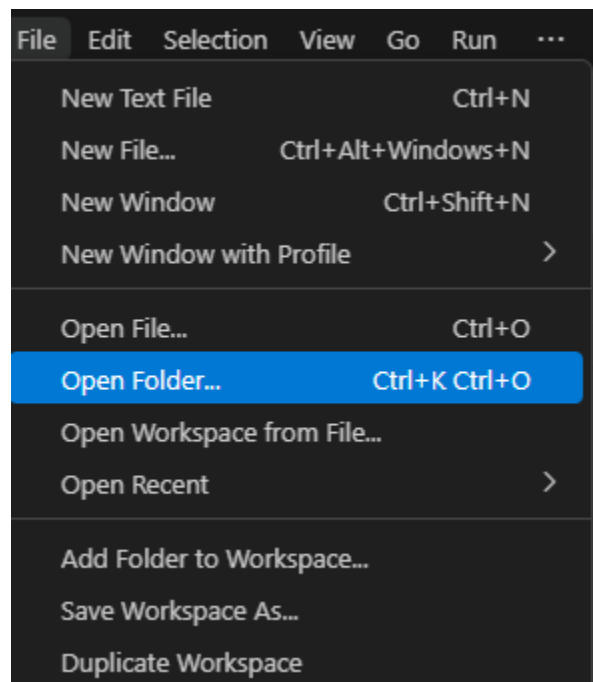
2. Descomprimos el archivo:



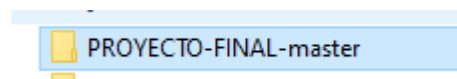
3. Abrimos nuestro IDE:



4. Le damos en la opción abrir carpeta:



5. Buscamos nuestro proyecto:

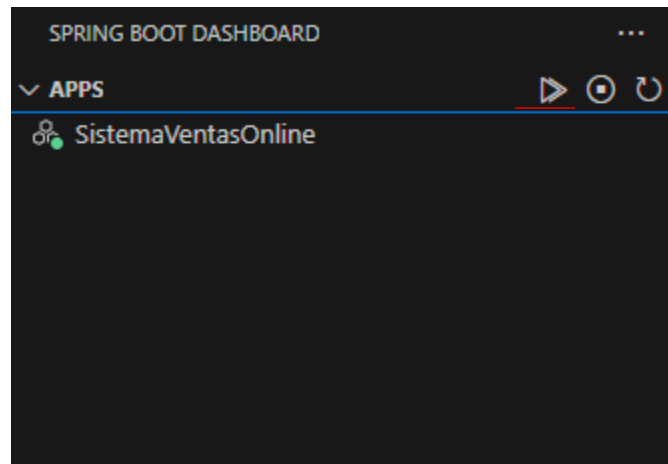


Le damos abrir.

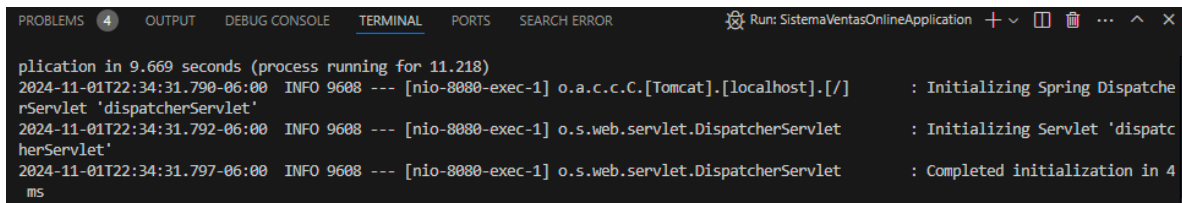
6. Utilizamos la extensión de vs code: Spring Boot Dashboard para abrir nuestro backend



7. Seleccionamos la opción Run:

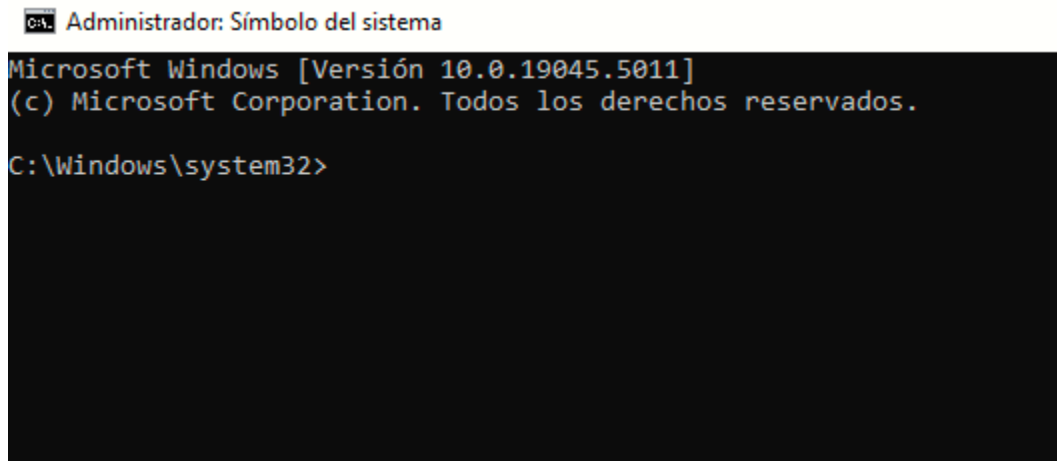


Realizando estos pasos ya estaría corriendo nuestro backend y nos aparecería este mensaje en la consola de VSCODE:



Para correr nuestro FRONTED realizaremos lo siguiente:

8. Abrir el CMD como ADMINISTRADOR:



9. Nos vamos a la carpeta de nuestro proyecto y entramos a la carpeta donde se encuentra nuestro fronted para copiar la siguiente ruta, ejemplo:

C:\Users\YANIRA CUBULE\Downloads\PROYECTO-FINAL-master\fronted-ventas

10. Regresamos al CMD y pegamos la ruta del CMD pero antes de pegar la ruta colocaremos CD y la ruta la vamos a colocar entre comillas “”:

```

C:\> Administrador: Símbolo del sistema
Microsoft Windows [Versión 10.0.19045.5011]
(c) Microsoft Corporation. Todos los derechos reservados.

C:\Windows\system32>CD "C:\Users\YANIRA CUBULE\Downloads\PROYECTO-FINAL-master\fronted-ventas"

```

Al realizar esto básicamente estaremos accediendo a la carpeta de nuestro proyecto FRONTED.

11. Colocaremos el comando: `npm run start`, con esto instalaremos nuestras dependencias:

```

Administrator: Windows PowerShell
Your devDependencies to work around this error. This will make this message
go away.
Compiled with warnings.

11:5) from "postcss-url-parser" plugin: Unable to find uri in 'background-image: url(')
code:
  background-image: url(')

Search for the keywords to learn more about each warning.
To ignore, add // eslint-disable-next-line to the line before.

WARNING in ./src/styles/App.css (./node_modules/css-loader/dist/cjs.js??ruleSet[1].rules[1].o
es/postcss-loader/dist/cjs.js??ruleSet[1].rules[1].oneOf[5].use[2]!./node_modules/source-map-
yles/App.css)
Module Warning (from ./node_modules/css-loader/dist/cjs.js):
11:5) from "postcss-url-parser" plugin: Unable to find uri in 'background-image: url(')
code:
  background-image: url(')

```

12. Luego de realizar esto correremos el comando: npm run start

```
C:\Users\YANIRA CUBULE\Downloads\PROYECTO-FINAL-master\fronted-ventas>npm run start

> fronted-ventas@0.1.0 start
> react-scripts start

(node:2844) [DEP_WEBPACK_DEV_SERVER_ON_AFTER_SETUP_MIDDLEWARE] DeprecationWarning: 'onAfterSetupMiddleware' is deprecated. Please use the 'setupMiddlewares' option.
(node:2844) [DEP_WEBPACK_DEV_SERVER_ON_BEFORE_SETUP_MIDDLEWARE] DeprecationWarning: 'onBeforeSetupMiddleware' is deprecated. Please use the 'setupMiddlewares' option.
```

13. Automaticamente nos estará abriendo un navegador web con nuestro programa en el puerto: <http://localhost:3000/>

