

THÈSE DE DOCTORAT

Soutenue à Aix-Marseille Université
le 10 janvier 2023 par

Prénom NOM

Titre de la thèse :
sous-titre de la thèse

Discipline

Voir la liste des discipline en [annexe A](#)

Spécialité

Voir la liste des spécialités en [Annexe A](#)

École doctorale

Voir la liste des écoles doctorales en [Annexe A](#)

Laboratoire/Partenaires de recherche

Renseigner les partenaires institutionnels
et les partenaires privés, un partenaire par ligne

Pour les consignes de présentation détaillées
des pages liminaires, voir en [Annexe B](#)

Composition du jury

Prénom NOM
Titre et affiliation

Rapporteur·e

Prénom NOM
Titre et affiliation

Rapporteur·e

Prénom NOM
Titre et affiliation

Examineur·rice

Prénom NOM
Titre et affiliation

Président·e du jury

Prénom NOM
Titre et affiliation

Directeur·rice de thèse

Prénom NOM
Titre et affiliation

Membre invité·e

A

B

C

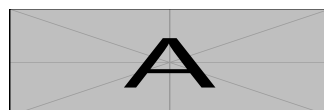
C

Affidavit

Je soussigné, [Prénom Nom], déclare par la présente que le travail présenté dans ce manuscrit est mon propre travail, réalisé sous la direction scientifique de [Prénom Nom], dans le respect des principes d'honnêteté, d'intégrité et de responsabilité inhérents à la mission de recherche. Les travaux de recherche et la rédaction de ce manuscrit ont été réalisés dans le respect à la fois de la charte nationale de déontologie des métiers de la recherche et de la charte d'Aix-Marseille Université relative à la lutte contre le plagiat.

Ce travail n'a pas été précédemment soumis en France ou à l'étranger dans une version identique ou similaire à un organisme examinateur.

Fait à [ville] le [date]



Cette œuvre est mise à disposition selon les termes de la [Licence Creative Commons Attribution - Pas d'Utilisation Commerciale - Pas de Modification 4.0 International](#).

Liste de publications et participation aux conférences

Liste des publications et/ou brevets réalisées dans le cadre du projet de thèse :

- 1.
- 2.
- 3.

Participation aux conférences et écoles d'été au cours de la période de thèse :

- 1.
- 2.
- 3.

Résumé

Lorem ipsum dolor sit amet, consectetur adipiscing elit. Ut purus elit, vestibulum ut, placerat ac, adipiscing vitae, felis. Curabitur dictum gravida mauris. Nam arcu libero, nonummy eget, consectetur id, vulputate a, magna. Donec vehicula augue eu neque. Pellentesque habitant morbi tristique senectus et netus et malesuada fames ac turpis egestas. Mauris ut leo. Cras viverra metus rhoncus sem. Nulla et lectus vestibulum urna fringilla ultrices. Phasellus eu tellus sit amet tortor gravida placerat. Integer sapien est, iaculis in, pretium quis, viverra ac, nunc. Praesent eget sem vel leo ultrices bibendum. Aenean faucibus. Morbi dolor nulla, malesuada eu, pulvinar at, mollis ac, nulla. Curabitur auctor semper nulla. Donec varius orci eget risus. Duis nibh mi, congue eu, accumsan eleifend, sagittis quis, diam. Duis eget orci sit amet orci dignissim rutrum.

Mots clés: géométrie algorithmique, complexe planaire et rectangulaire, géodésique, courbure globale non-positive

Abstract

Lorem ipsum dolor sit amet, consectetur adipiscing elit. Ut purus elit, vestibulum ut, placerat ac, adipiscing vitae, felis. Curabitur dictum gravida mauris. Nam arcu libero, nonummy eget, consectetur id, vulputate a, magna. Donec vehicula augue eu neque. Pellentesque habitant morbi tristique senectus et netus et malesuada fames ac turpis egestas. Mauris ut leo. Cras viverra metus rhoncus sem. Nulla et lectus vestibulum urna fringilla ultrices. Phasellus eu tellus sit amet tortor gravida placerat. Integer sapien est, iaculis in, pretium quis, viverra ac, nunc. Praesent eget sem vel leo ultrices bibendum. Aenean faucibus. Morbi dolor nulla, malesuada eu, pulvinar at, mollis ac, nulla. Curabitur auctor semper nulla. Donec varius orci eget risus. Duis nibh mi, congue eu, accumsan eleifend, sagittis quis, diam. Duis eget orci sit amet orci dignissim rutrum.

Keywords: computational geometry, planar and rectangular complex, geodesic, global nonpositive curvature

Remerciements

Le modèle de thèse AMU n'existerait pas sans la contribution des doctorants. Nous souhaitons remercier tout particulièrement [Mickaël Bojados](#), [Flora Cordoleani](#) et [Florian Caullery](#) pour leur aide précieuse et la qualité de leurs fichiers sources LaTeX. La mise à jour effectuée en 2018 doit beaucoup à l'excellent travail de [Dorian Depriester](#).

Lorem ipsum dolor sit amet, consectetur adipiscing elit. Ut purus elit, vestibulum ut, placerat ac, adipiscing vitae, felis. Curabitur dictum gravida mauris. Nam arcu libero, nonummy eget, consectetur id, vulputate a, magna. Donec vehicula augue eu neque. Pellentesque habitant morbi tristique senectus et netus et malesuada fames ac turpis egestas. Mauris ut leo. Cras viverra metus rhoncus sem. Nulla et lectus vestibulum urna fringilla ultrices. Phasellus eu tellus sit amet tortor gravida placerat. Integer sapien est, iaculis in, pretium quis, viverra ac, nunc. Praesent eget sem vel leo ultrices bibendum. Aenean faucibus. Morbi dolor nulla, malesuada eu, pulvinar at, mollis ac, nulla. Curabitur auctor semper nulla. Donec varius orci eget risus. Duis nibh mi, congue eu, accumsan eleifend, sagittis quis, diam. Duis eget orci sit amet orci dignissim rutrum.

Nam dui ligula, fringilla a, euismod sodales, sollicitudin vel, wisi. Morbi auctor lorem non justo. Nam lacus libero, pretium at, lobortis vitae, ultricies et, tellus. Donec aliquet, tortor sed accumsan bibendum, erat ligula aliquet magna, vitae ornare odio metus a mi. Morbi ac orci et nisl hendrerit mollis. Suspendisse ut massa. Cras nec ante. Pellentesque a nulla. Cum sociis natoque penatibus et magnis dis parturient montes, nascetur ridiculus mus. Aliquam tincidunt urna. Nulla ullamcorper vestibulum turpis. Pellentesque cursus luctus mauris.

Table des matières

Affidavit	2
Liste de publications et participation aux conférences	3
Résumé	4
Abstract	5
Remerciements	6
Table des matières	7
Table des figures	9
Liste des tableaux	10
Liste des acronymes	11
Glossaire	12
Nomenclature	13
Introduction	14
1. Généralités	15
1.1. Généralités sur la fusion thermonucléaire	15
1.2. Deuxième partie du premier chapitre	15
2. Méthodologie de la recherche	17
2.1. Matériel et méthodes	17
2.1.1. Modèle animal	17
2.1.2. Traitement expérimental	17
2.2. Deuxième partie du deuxième chapitre	19
2.2.1. Première sous-partie de la deuxième partie	19
2.2.2. Sous-partie 2	19
3. Résultats	21
3.1. Modèles	21
3.2. Articles	21
Conclusion	24

Bibliographie	25
Index	26
Notes	27
ANNEXES	29
A. Intitulés des doctorats AMU	29
B. Consignes de présentation/Presentation guidelines	33

Table des figures

2.1. Photographie de la centrifugeuse	18
2.2. Deux figures	20

Liste des tableaux

3.1. Tableau de Butcher	21
3.2. Valeur moyenne et écart type des rapports $\alpha_\lambda/\alpha_{426,7}$	21

Liste des acronymes

ASB

bande de cisaillement adiabatique –ou *Adiabatic Shear Band*–. [15](#)

Glossaire

rutile

Espèce minérale composée de dioxyde de titane (TiO_2) et de traces de fer. [15](#)

Nomenclature

$+a$

Opérateur. [15](#), [19](#)

$2a$

Nombre. [19](#)

$:a$

Symbole de ponctuation. [19](#)

Aa

Lettre majuscule. [19](#)

aa

Lettre minuscule. [19](#)

α

Lettre grecque. [19](#)

Introduction

Lorem ipsum dolor sit amet, consectetur adipiscing elit. Ut purus elit, vestibulum ut, placerat ac, adipiscing vitae, felis. Curabitur dictum gravida mauris. Nam arcu libero, nonummy eget, consectetur id, vulputate a, magna. Donec vehicula augue eu neque. Pellentesque habitant morbi tristique senectus et netus et malesuada fames ac turpis egestas. Mauris ut leo. Cras viverra metus rhoncus sem. Nulla et lectus vestibulum urna fringilla ultrices. Phasellus eu tellus sit amet tortor gravida placerat. Integer sapien est, iaculis in, pretium quis, viverra ac, nunc. Praesent eget sem vel leo ultrices bibendum. Aenean faucibus. Morbi dolor nulla, malesuada eu, pulvinar at, mollis ac, nulla. Curabitur auctor semper nulla. Donec varius orci eget risus. Duis nibh mi, congue eu, accumsan eleifend, sagittis quis, diam. Duis eget orci sit amet orci dignissim rutrum.

Nam dui ligula, fringilla a, euismod sodales, sollicitudin vel, wisi. Morbi auctor lorem non justo. Nam lacus libero, pretium at, lobortis vitae, ultricies et, tellus. Donec aliquet, tortor sed accumsan bibendum, erat ligula aliquet magna, vitae ornare odio metus a mi. Morbi ac orci et nisl hendrerit mollis. Suspendisse ut massa. Cras nec ante. Pellentesque a nulla. Cum sociis natoque penatibus et magnis dis parturient montes, nascetur ridiculus mus. Aliquam tincidunt urna. Nulla ullamcorper vestibulum turpis. Pellentesque cursus luctus mauris.

1. Généralités

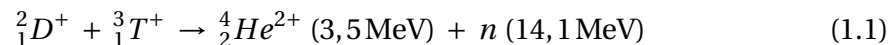
Sommaire

1.1. Généralités sur la fusion thermonucléaire	15
1.2. Deuxième partie du premier chapitre	15

1.1. Généralités sur la fusion thermonucléaire

Lors d'une réaction de fusion, deux noyaux légers s'assemblent pour former un noyau plus lourd. Pour obtenir une réaction de fusion, il faut rapprocher suffisamment deux noyaux qui, puisqu'ils sont tous deux chargés positivement, se repoussent. Une certaine énergie est donc indispensable pour franchir cette barrière et arriver dans la zone, très proche du noyau, où se manifeste l'interaction forte capable de l'emporter sur la répulsion électrostatique.

La réaction de fusion la plus favorable est celle faisant intervenir le deutérium et le tritium:



Nam dui ligula, fringilla a, euismod sodales, sollicitudin vel, wisi. Morbi auctor lorem non justo. Nam lacus libero, pretium at, lobortis vitae, ultricies et, tellus. Donec aliquet, tortor sed accumsan bibendum, erat ligula aliquet magna, vitae ornare odio metus a mi. Morbi ac orci et nisl hendrerit mollis. Suspendisse ut massa. Cras nec ante. Pellentesque a nulla. Cum sociis natoque penatibus et magnis dis parturient montes, nascetur ridiculus mus. Aliquam tincidunt urna. Nulla ullamcorper vestibulum turpis. Pellentesque cursus luctus mauris. Un acronyme utilisé une première fois [bande de cisaillement adiabatique –ou *Adiabatic Shear Band*– \(ASB\)](#) puis une seconde fois [ASB](#). Une définition du glossaire [rutile](#) et une entrée de la nomenclature [+a](#).

1.2. Deuxième partie du premier chapitre

Nam dui ligula, fringilla a, euismod sodales, sollicitudin vel, wisi. Morbi auctor lorem non justo. Nam lacus libero, pretium at, lobortis vitae, ultricies et, tellus. Donec aliquet, tortor sed accumsan bibendum, erat ligula aliquet magna, vitae ornare odio metus a mi. Morbi ac orci et nisl hendrerit mollis. Suspendisse ut massa. Cras nec ante. Pellentesque a nulla. Cum sociis natoque penatibus et magnis dis parturient montes, nascetur ridiculus mus. Aliquam tincidunt urna. Nulla ullamcorper vestibulum turpis. Pellentesque cursus luctus mauris.

1. Généralités – 1.2. Deuxième partie du premier chapitre

L'utilisation des formules dans un environnement autorise les références croisées. Par exemple, nous pouvons faire appel à la formule de la fusion deutérium-tritium [1.1](#). Contrairement à une simple formule centrée :



Morbi luctus, wisi viverra faucibus pretium, nibh est placerat odio, nec commodo wisi enim eget quam. Quisque libero justo, consectetuer a, feugiat vitae, porttitor eu, libero. Suspendisse sed mauris vitae elit sollicitudin malesuada. Maecenas ultricies eros sit amet ante. Ut venenatis velit. Maecenas sed mi eget dui varius euismod. Phasellus aliquet volutpat odio. Vestibulum ante ipsum primis in faucibus orci luctus et ultrices posuere cubilia Curae; Pellentesque sit amet pede ac sem eleifend consectetuer. Nullam elementum, urna vel imperdiet sodales, elit ipsum pharetra ligula, ac pretium ante justo a nulla. Curabitur tristique arcu eu metus. Vestibulum lectus. Proin mauris. Proin eu nunc eu urna hendrerit faucibus. Aliquam auctor, pede consequat laoreet varius, eros tellus scelerisque quam, pellentesque hendrerit ipsum dolor sed augue. Nulla nec lacus.

Suspendisse vitae elit. Aliquam arcu neque, ornare in, ullamcorper quis, commodo eu, libero. Fusce sagittis erat at erat tristique mollis. Maecenas sapien libero, molestie et, lobortis in, sodales eget, dui. Morbi ultrices rutrum lorem. Nam elementum ullamcorper leo. Morbi dui. Aliquam sagittis. Nunc placerat. Pellentesque tristique sodales est. Maecenas imperdiet lacinia velit. Cras non urna. Morbi eros pede, suscipit ac, varius vel, egestas non, eros. Praesent malesuada, diam id pretium elementum, eros sem dictum tortor, vel consectetuer odio sem sed wisi.

A titre d'exemple, nous venons d'insérer une courte citation fictive de GODARD, MÉHA, MOULIN et al. [2012](#).

2. Méthodologie de la recherche

Sommaire

2.1. Matériel et méthodes	17
2.1.1. Modèle animal	17
2.1.2. Traitement expérimental	17
2.1.2.1. Hypergravité	17
2.1.2.2. La centrifugeuse	18
2.2. Deuxième partie du deuxième chapitre	19
2.2.1. Première sous-partie de la deuxième partie	19
2.2.2. Sous-partie 2	19
2.2.2.1. Ce titre de partie ne s'affiche pas dans la TOC (tocdepth=2) mais dans la TOC locale (etocsettocdepth=3)	19

2.1. Matériel et méthodes

2.1.1. Modèle animal

Lorem ipsum dolor sit amet, consectetur adipiscing elit. Ut purus elit, vestibulum ut, placerat ac, adipiscing vitae, felis. Curabitur dictum gravida mauris. Nam arcu libero, nonummy eget, consectetur id, vulputate a, magna. Donec vehicula augue eu neque. Pellentesque habitant morbi tristique senectus et netus et malesuada fames ac turpis egestas. Mauris ut leo. Cras viverra metus rhoncus sem. Nulla et lectus vestibulum urna fringilla ultrices. Phasellus eu tellus sit amet tortor gravida placerat. Integer sapien est, iaculis in, pretium quis, viverra ac, nunc. Praesent eget sem vel leo ultrices bibendum. Aenean faucibus. Morbi dolor nulla, malesuada eu, pulvinar at, mollis ac, nulla. Curabitur auctor semper nulla. Donec varius orci eget risus. Duis nibh mi, congue eu, accumsan eleifend, sagittis quis, diam. Duis eget orci sit amet orci dignissim rutrum.

Une première note de fin de document¹, une deuxième² et ...^{3 4 5 6 7 8 9}: le package enotez associé à hyperref permet l'appel et le retour de note¹⁰.

2.1.2. Traitement expérimental

2.1.2.1. Hypergravité

L'hypergravité consiste à augmenter la force du vecteur gravitaire en lui sur-imposant la force centrifuge. En effet, la force centrifuge induite par la rotation se surimpose à

la gravité terrestre ce qui permet d'avoir une force résultante dépendante de la vitesse de rotation. On utilise pour cela des centrifugeuses qui sont des carrousels équipés de nacelles suspendues à des axes libres permettant à la force résultante d'être perpendiculaire au plancher de la nacelle et ainsi obtenir une « gravité » dont la force est supérieure à la gravité terrestre tout en maintenant, pour les individus expérimentaux, l'orientation « naturelle » de celle-ci.

2.1.2.2. La centrifugeuse

Les caractéristiques techniques de la centrifugeuse ont été décrites dans un article de JAMON et SERRADJ 2008 et dans la partie 2.1.2.1. Brièvement, la centrifugeuse (Figure 2.1) est de grand diamètre (jusqu'à 3,6 m en rotation). Pour limiter les vibrations, la centrifugeuse repose sur des dispositifs anti-vibrations. Le bruit produit par la centrifugeuse est faible. A un mètre de distance, le niveau sonore n'est que de 58 dB contre 52 dB si la centrifugeuse est arrêtée. Les nacelles sont sur des axes libres et chacune peut contenir trois cages de type standard 364 mm × 206 mm × 131 mm avec 4 souris par cage, soit un total de 48 souris. La centrifugeuse est équipée de caméras infra-rouge couplées à un système de vidéo-surveillance accessible sur internet. Cela nous permet de contrôler les niveaux d'eau et de nourriture ainsi que de conduire des études de l'activité des individus expérimentaux à distance, de jour comme de nuit. La quantité d'eau et de nourriture disponible par cage permet de faire fonctionner la centrifugeuse 3 semaines sans interruption. Les animaux ont à disposition 400 g de nourriture et 500 mL d'eau, mais la consommation de nourriture sur cette période est en moyenne de (209 ± 14) g, et la consommation d'eau de (258 ± 21) mL pour une cage de 4 souris.



FIGURE 2.1. – Photographie de la centrifugeuse utilisée.

Nam dui ligula, fringilla a, euismod sodales, sollicitudin vel, wisi. Morbi auctor lorem non justo. Nam lacus libero, pretium at, lobortis vitae, ultricies et, tellus. Donec aliquet, tortor sed accumsan bibendum, erat ligula aliquet magna, vitae ornare odio metus a mi. Morbi ac orci et nisl hendrerit mollis. Suspendisse ut massa. Cras nec ante. Pellentesque a nulla. Cum sociis natoque penatibus et magnis dis parturient montes, nascetur ridiculus mus. Aliquam tincidunt urna. Nulla ullamcorper vestibulum turpis. Pellentesque cursus luctus mauris.

2.2. Deuxième partie du deuxième chapitre

Le faisceau passe ensuite dans un module comprenant un cristal non linéaire permettant de doubler le fréquence (excitation de 345 nm à 500 nm). Toutes les mesures ont été faites entre 400 nm and 1200 nm avec un pas de 5 nm.

Nulla malesuada porttitor diam. Donec felis erat, congue non, volutpat at, tincidunt tristique, libero. Vivamus viverra fermentum felis. Donec nonummy pellentesque ante. Phasellus adipiscing semper elit. Proin fermentum massa ac quam. Sed diam turpis, molestie vitae, placerat a, molestie nec, leo. Maecenas lacinia. Nam ipsum ligula, eleifend at, accumsan nec, suscipit a, ipsum. Morbi blandit ligula feugiat magna. Nunc eleifend consequat lorem. Sed lacinia nulla vitae enim. Pellentesque tincidunt purus vel magna. Integer non enim. Praesent euismod nunc eu purus. Donec bibendum quam in tellus. Nullam cursus pulvinar lectus. Donec et mi. Nam vulputate metus eu enim. Vestibulum pellentesque felis eu massa.

2.2.1. Première sous-partie de la deuxième partie

Quisque ullamcorper placerat ipsum. Cras nibh. Morbi vel justo vitae lacus tincidunt ultrices. Lorem ipsum dolor sit amet, consectetur adipiscing elit. In hac habitasse platea dictumst. Integer tempus convallis augue. Etiam facilisis. Nunc elementum fermentum wisi. Aenean placerat. Ut imperdiet, enim sed gravida sollicitudin, felis odio placerat quam, ac pulvinar elit purus eget enim. Nunc vitae tortor. Proin tempus nibh sit amet nisl. Vivamus quis tortor vitae risus porta vehicula.

2.2.2. Deuxième sous-partie de la deuxième partie

Ajout d'une nouvelle entrée d'index de la centrifugeuse. Les entrées $+a\ 2a : a\ Aa\ aa\ \alpha$ sont dans la nomenclature. On peut utiliser les commandes personnelles pour appeler rapidement des formules lors de la rédaction $\omega^2 = \omega_0^2 + 2\alpha\theta$ et passer des arguments aux commandes pour en modifier l'exécution ϵ_Ω^v .

2.2.2.1. Ce titre de partie ne s'affiche pas dans la TOC (tocdepth=2) mais dans la TOC locale (etocsettocdepth=3)

Voir (Tableaux 3.2 et 3.1).

Ce titre de partie n'est pas numéroté (secnumdepth=3)

Ajout d'une citation entre parenthèses et tous les auteurs (ZOHDY, KEMP, DURDEN et al. [2012](#)).

Plusieurs figures côte à côte

Nunc sed pede. Praesent vitae lectus. Praesent neque justo, vehicula eget, interdum id, facilisis et, nibh. Phasellus at purus et libero lacinia dictum. Fusce aliquet. Nulla eu ante placerat leo semper dictum. Mauris metus. Curabitur lobortis. Curabitur sollicitudin hendrerit nunc. Donec ultrices lacus id ipsum.

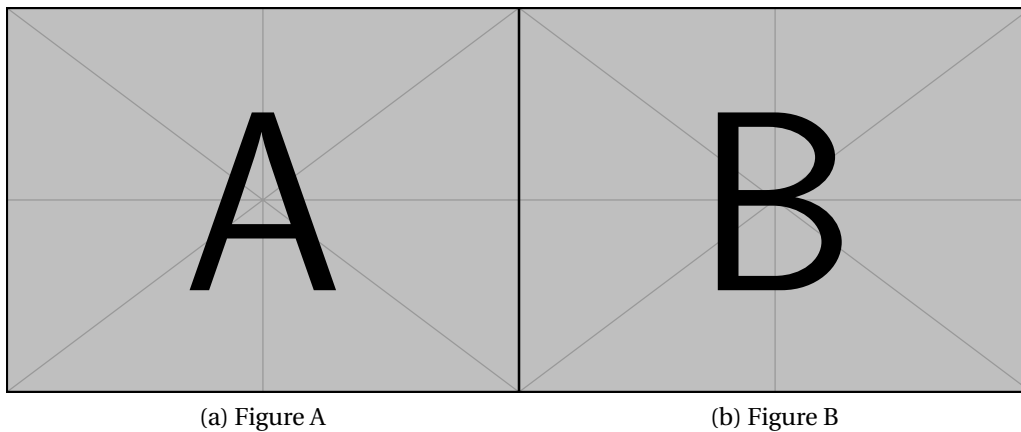


FIGURE 2.2. – Deux figures

Paramétrer siunitx avec sisetup

Célérité de la lumière dans le vide:

$$c = 2,997\,924\,58 \cdot 10^8 \text{ m s}^{-1}$$

3. Résultats

Sommaire

3.1. Modèles	21
3.2. Articles	21

3.1. Modèles

0					
c_2	a_{21}				
c_3	a_{31}	a_{32}			
\vdots	\vdots		\ddots		
c_s	a_{s1}	a_{s2}	\cdots	$a_{s,s-1}$	
	b_1	b_2	\cdots	b_{s-1}	b_s

TABLEAU 3.1. – Tableau de Butcher

λ (nm)	$(\alpha_\lambda / \alpha_{426,7})_{moy}$	écart type
391,9 & 392,1	0,12	0,01
588,9 & 589,2	0,45	0,07
657,8 & 658,3	6,70	0,06
711,3	0,16	0,01
711,6	0,15	0,01
712	0,31	0,02

TABLEAU 3.2. – Valeur moyenne et écart type des rapports $\alpha_\lambda / \alpha_{426,7}$ mesurés pour les chocs plasma de la deuxième série.

3.2. Articles

Sofiane MOHAMED, Guillaume PENARANDA, Dimitri GONZALEZ et al. « Clinical Impact of Ultra Deep versus Sanger Sequencing Detection of Minority Mutations on

HIV-1 Drug Resistance Genotype Interpretation after Virological Failure». In : *BMC Infectious Diseases* 14.2 (2014), O1. ISSN : 1471-2334. DOI : [10.1186/1471-2334-14-S2-01](https://doi.org/10.1186/1471-2334-14-S2-01). URL : <http://dx.doi.org/10.1186/1471-2334-14-S2-01> (visité le 24/02/2017)

ORAL PRESENTATION

Open Access

Clinical impact of ultra deep versus Sanger sequencing detection of minority mutations on HIV-1 drug resistance genotype interpretation after virological failure

Sofiane Mohamed^{1,4*}, Guillaume Penaranda¹, Dimitri Gonzalez², Claire Camus¹, Hacène Khiri¹, Ronan Boulmé², Chalom Sayada², Patrick Philibert³, Daniel Olive⁴, Philippe Halfon¹

From International Symposium HIV and Emerging Infectious Diseases 2014
Marseille, France. 21-23 May 2013

Aim

Drug resistance mutations are routinely detected using standard Sanger sequencing, which does not detect minor variants with a frequency below 20%. The impact of detecting minor variants generated by ultra-deep sequencing (UDS) on HIV drug-resistance (DR) interpretations has not yet been studied.

Methods

Fifty HIV-1 patients who experienced virological failure were included in this retrospective study. The HIV-1 UDS protocol was performed using the GS Junior (Roche 454 Life Sciences Branford, CT). This UDS protocol allowed the detection and quantification of minor and major HIV-1 protease and reverse transcriptase variants related to genotypes A, B, C, E, F and G. DeepChek[®]-HIV (ABL, SA and TherapyEdgeTM, USA) simplified drug resistance (DR) interpretation software was used to compare Sanger sequencing and UDS at two different thresholds ($\geq 1\%$ and $\geq 20\%$). DeepChek[®]-HIV utilizes the ANRS, HIVdb and Rega algorithms.

Results

The total time required for the UDS protocol was found to be approximately three times longer than Sanger sequencing with equivalent reagent costs. UDS detected all of the mutations found by population sequencing and identified additional resistance variants in all patients, primarily by using 1% sensitivity. An analysis of

DR revealed a total of 643 and 224 clinically relevant mutations by UDS and Sanger sequencing, respectively. Three resistance mutations with $>20\%$ prevalence were detected solely by UDS: A98S (23%), E138A (21%) and V179I (25%). A significant difference in the DR interpretations for 19 antiretroviral drugs was observed between the UDS and Sanger sequencing methods. Y181C and T215Y were the most frequent mutations associated with interpretation differences. The major discrepancies between Sanger and UDS were primarily found at the 1% threshold in the three algorithms.

Conclusion

UDS was more sensitive than the standard Sanger sequencing. A combination of UDS and DeepChek[®] software for the interpretation of DR results saved a considerable amount of time and would help clinicians provide suitable treatments. A cut-off of 1% allowed a better characterization of the viral population by identifying additional resistance mutations and improving the DR interpretation.

Authors' details

¹Alphabio Laboratory, Marseille, France. ²Advanced Biological Laboratories (ABL), Luxembourg, Luxembourg. ³European Hospital, Marseille, France. ⁴Paoli Calmettes Institute, Tumor Immunology Laboratory and INSERM Center of Cancer Research, Marseille, France.

Published: 23 May 2014

doi:10.1186/1471-2334-14-S2-O1

Cite this article as: Mohamed et al.: Clinical impact of ultra deep versus Sanger sequencing detection of minority mutations on HIV-1 drug resistance genotype interpretation after virological failure. *BMC Infectious Diseases* 2014 **14**(Suppl 2):O1.

¹Alphabio Laboratory, Marseille, France
Full list of author information is available at the end of the article

Conclusion

Lorem ipsum dolor sit amet, consectetur adipiscing elit. Ut purus elit, vestibulum ut, placerat ac, adipiscing vitae, felis. Curabitur dictum gravida mauris. Nam arcu libero, nonummy eget, consectetur id, vulputate a, magna. Donec vehicula augue eu neque. Pellentesque habitant morbi tristique senectus et netus et malesuada fames ac turpis egestas. Mauris ut leo. Cras viverra metus rhoncus sem. Nulla et lectus vestibulum urna fringilla ultrices. Phasellus eu tellus sit amet tortor gravida placerat. Integer sapien est, iaculis in, pretium quis, viverra ac, nunc. Praesent eget sem vel leo ultrices bibendum. Aenean faucibus. Morbi dolor nulla, malesuada eu, pulvinar at, mollis ac, nulla. Curabitur auctor semper nulla. Donec varius orci eget risus. Duis nibh mi, congue eu, accumsan eleifend, sagittis quis, diam. Duis eget orci sit amet orci dignissim rutrum.

Nam dui ligula, fringilla a, euismod sodales, sollicitudin vel, wisi. Morbi auctor lorem non justo. Nam lacus libero, pretium at, lobortis vitae, ultricies et, tellus. Donec aliquet, tortor sed accumsan bibendum, erat ligula aliquet magna, vitae ornare odio metus a mi. Morbi ac orci et nisl hendrerit mollis. Suspendisse ut massa. Cras nec ante. Pellentesque a nulla. Cum sociis natoque penatibus et magnis dis parturient montes, nascetur ridiculus mus. Aliquam tincidunt urna. Nulla ullamcorper vestibulum turpis. Pellentesque cursus luctus mauris.

Bibliographie

- [God+12] Vincent GODARD, Christelle MÉHA, Bernard MOULIN et al. « La Borréliose de Lyme : Un Risque Sanitaire Émergent Dans Les Forêts Franciliennes ? » In : *Cybergeo : European Journal of Geography* (avr. 2012). ISSN : 1278-3366. DOI : [10.4000/cybergeo.25285](https://doi.org/10.4000/cybergeo.25285). URL : <http://cybergeo.revues.org/25285> (cf. p. 16).
- [JS08] Marc JAMON et Najet SERRADJ. « Ground-Based Researches on the Effects of Altered Gravity on Mice Development ». In : *Microgravity Science and Technology* 21.4 (nov. 2008), p. 327-337. ISSN : 0938-0108, 1875-0494. DOI : [10.1007/s12217-008-9098-0](https://doi.org/10.1007/s12217-008-9098-0). URL : <http://www.springerlink.com/content/f2109u635k57707u/> (cf. p. 18).
- [Moh+14] Sofiane MOHAMED, Guillaume PENARANDA, Dimitri GONZALEZ et al. « Clinical Impact of Ultra Deep versus Sanger Sequencing Detection of Minority Mutations on HIV-1 Drug Resistance Genotype Interpretation after Virological Failure ». In : *BMC Infectious Diseases* 14.2 (2014), O1. ISSN : 1471-2334. DOI : [10.1186/1471-2334-14-S2-01](https://doi.org/10.1186/1471-2334-14-S2-01). URL : <http://dx.doi.org/10.1186/1471-2334-14-S2-01> (visité le 24/02/2017) (cf. p. 21).
- [Zoh+12] Sarah ZOHDY, Addison D. KEMP, Lance A. DURDEN et al. « Mapping the Social Network: Tracking Lice in a Wild Primate (*Microcebus Rufus*) Population to Infer Social Contacts and Vector Potential ». In : *BMC Ecology* 12.1 (mars 2012), p. 4. ISSN : 1472-6785. DOI : [10.1186/1472-6785-12-4](https://doi.org/10.1186/1472-6785-12-4). URL : <http://www.biomedcentral.com/1472-6785/12/4/abstract> (cf. p. 20).

Index

C

centrifugeuse, [18](#), [19](#)

L

Lorem ipsum, [4](#), [5](#), [17](#)

N

Nam dui ligula, [6](#), [15](#), [19](#)

Nulla malesuada, [19](#)

Q

Quisque ullamcorper, [19](#)

Notes

1. Première note de fin de document.
2. Deuxième note de fin de document.
3. ... note de fin de document.
4. ... note de fin de document.
5. ... note de fin de document.
6. ... note de fin de document.
7. ... note de fin de document.
8. ... note de fin de document.
9. ... note de fin de document.
10. Lorem ipsum dolor sit amet, consectetur adipiscing elit. Ut purus elit, vestibulum ut, placerat ac, adipiscing vitae, felis. Curabitur dictum gravida mauris. Nam arcu libero, nonummy eget, consectetur id, vulputate a, magna. Donec vehicula augue eu neque. Pellentesque habitant morbi tristique senectus et netus et malesuada fames ac turpis egestas. Mauris ut leo. Cras viverra metus rhoncus sem. Nulla et lectus vestibulum urna fringilla ultrices. Phasellus eu tellus sit amet tortor gravida placerat. Integer sapien est, iaculis in, pretium quis, viverra ac, nunc. Praesent eget sem vel leo ultrices bibendum. Aenean faucibus. Morbi dolor nulla, malesuada eu, pulvinar at, mollis ac, nulla. Curabitur auctor semper nulla. Donec varius orci eget risus. Duis nibh mi, congue eu, accumsan eleifend, sagittis quis, diam. Duis eget orci sit amet orci dignissim rutrum.

ANNEXES

A. Intitulés des doctorats AMU

- Discipline
- Spécialité

ED 62 SCIENCES DE LA VIE ET DE LA SANTE

- Biologie santé
 - Biochimie structurale
 - Génomique et Bioinformatique
 - Biologie du développement
 - Immunologie
 - Génétique
 - Microbiologie
 - Biologie végétale
 - Neurosciences
 - Oncologie
 - Maladies infectieuses
 - Pathologie vasculaire et nutrition
 - Ethique
 - Recherche clinique et Santé Publique
 - Biotechnologie

ED 67 SCIENCES JURIDIQUES ET POLITIQUES

- Droit
 - Droit Privé
 - Droit Public
 - Histoire du Droit
- Science Politique

ED 184 MATHEMATIQUES ET INFORMATIQUE

- Mathématiques
- Informatique
- Automatique

ED 250 SCIENCES CHIMIQUES DE MARSEILLE

- Sciences Chimiques

ED 251 SCIENCES DE L'ENVIRONNEMENT

- Sciences de l'Environnement

- Anthropologie biologique
- Ecologie
- Géosciences
- Génie des procédés
- Océanographie
- Chimie
- Environnement et santé

ED 352 PHYSIQUE ET SCIENCES DE LA MATIERE

- Physique et Sciences de la Matière
 - Astrophysique et Cosmologie
 - Biophysique
 - Energie, Rayonnement et Plasma
 - Instrumentation
 - Optique, Photonique et Traitement d'Image
 - Physique des Particules et Astroparticules
 - Physique Théorique et Mathématique
 - Matière Condensée et Nanosciences

ED 353 SCIENCES POUR L'INGENIEUR: MECANIQUE, PHYSIQUE, MICRO ET NANOELECTRONIQUE

- Sciences pour l'Ingénieur
 - Energétique
 - Mécanique et physique des fluides
 - Acoustique
 - Mécanique des solides
 - Micro et Nanoélectronique
 - Génie civil et architecture
 - Nucléaire de fission
 - Fusion magnétique

ED 354 LANGUES, LETTRES ET ARTS

- Etudes anglophones
- Etudes germaniques
- Etudes slaves
- Langues et littératures d'Asie
 - Chinois
 - Vietnamien
 - Coréen
- Arts
 - Arts plastiques

- Sciences de l'art
- Musique et musicologie
- Etudes cinématographiques et audiovisuelles
- Arts de la scène
- Médiation culturelle des arts
- Pratique et théorie de la création artistique et littéraire
- Langue et Littératures françaises
- Littérature générale et comparée
- Langues, littératures et civilisations romanes
 - Etudes hispaniques et latino-américaines
 - Etudes italiennes
 - Etudes roumaines

ED 355 ESPACES, CULTURES, SOCIETES

- Géographie
- Démographie
- Urbanisme et Aménagement du territoire
- Préhistoire
- Archéologie
- Histoire de l'Art
- Histoire
- Sciences de l'Antiquité
- Mondes arabe, musulman et sémitique
- Etudes romanes
- Sociologie
- Anthropologie
- Architecture
- Cultures et Sociétés d'Asie

ED 356 COGNITION, LANGUAGE, EDUCATION

- Philosophie
- Psychologie
- Sciences du Langage
- Sciences de l'Information et de la Communication
- Sciences de l'Education
- Sciences Cognitives

ED 372 SCIENCES ECONOMIQUES ET DE GESTION

- Sciences de Gestion
- Sciences Economiques

ED 463 SCIENCES DU MOUVEMENT HUMAIN

— Sciences du Mouvement Humain

B. Consignes de présentation/Presentation guidelines

Vous venez de télécharger la classe personnalisée LaTeX AMU pour les thèses de doctorat de l'université d'Aix-Marseille. Certains éléments doivent obligatoirement être utilisés :

You have downloaded the LaTeX AMU custom class for Aix-Marseille University doctoral theses. Some elements must be used:

The diagram shows a thesis title page template for Aix-Marseille University. It includes the university logo and name at the top left. A box labeled 'B' is at the top right, with an annotation: 'Emplacement réservé exclusivement au logo de l'établissement en cotutelle, le cas échéant.' Below this is a box for the NNT number, with an annotation: 'Renseigner le numéro national de thèse (NNT)'. The main title is 'THÈSE DE DOCTORAT', followed by 'Soutenue à Aix-Marseille Université dans le cadre d'une cotutelle avec le 10 janvier 2023 par'. Below this is the author's name 'Prénom NOM' and the title 'Titre de la thèse : sous-titre de la thèse'. On the left, there are fields for 'Discipline', 'Spécialité', 'École doctorale', and 'Laboratoire/Partenaires de recherche', with an annotation: 'Renseigner la discipline, la spécialité, le cas échéant, l'école doctorale, les partenaires de recherche.' On the right, there is a section for 'Composition du jury' with fields for 'Rapporteur-e', 'Examineur-e', 'Président-e du jury', 'Directeur-ice de thèse', and 'Membre invité-e'. At the bottom, there are four boxes labeled 'A', 'B', 'C', and 'C', with an annotation: 'Emplacements réservés aux logos des partenaires de recherche.'

- La page de titre des thèses AMU : elle est rédigée en langue française avec la police Titillium, selon la charte graphique AMU. Elle est fournie avec le modèle LaTeX AMU aux formats TTF et TFM ;
- The title page of AMU's thesis: it is written in French with the Titillium font, according to AMU's graphic charter. It is provided with the LaTeX AMU template in TTF and TFM formats;
- En cas de cotutelle internationale, le logo de l'établissement partenaire doit apparaître en haut à droite de la page de titre ;
- In the case of international cotutelle, the logo of the partner institution must appear at the top right of the title page;
- La composition du jury, l'école doctorale, la discipline et la spécialité (le cas

- échéant) doivent être conformes au formulaire ADUM de demande de soutenance de thèse;
- The composition of the jury, the doctoral school, the discipline and the specialty (if applicable) must be in accordance with the ADUM application form for the thesis defense;
 - Le numéro national de thèse (NNT) doit être apposé sur la page de titre;
 - The National Thesis Number (NNT) must be displayed on the title page;
 - Le cas échéant, les logos d'institutions ou d'unité de recherche partenaires peuvent être ajoutés en bas de la page de titre;
 - Where appropriate, logos of partner institutions or research units can be added to the bottom of the title page;
 - La page affidavit : selon la langue utilisée pour la rédaction de de votre thèse, opter pour la version en français ou en anglais, puis la compléter, la dater et la signer;
 - The affidavit page: according to the language used for writing your thesis, choose the French or English version, then complete, date and sign it;
 - La liste des publications réalisées au cours de votre projet de thèse et participation aux conférences durant la même période;
 - The list of publications made during the course of your thesis project and participation in conferences during the same period;
 - Les résumés et mots clés en français et en anglais (un résumé par page) : chaque résumé ne doit pas dépasser 1700 caractères;
 - Summaries and keywords in French and English (one summary per page): each summary must not exceed 1,700 characters.

Selon vos besoins, vous pouvez ajouter les éléments suivants : sommaire et/ou table des matières, liste des figures, liste des tableaux, liste des acronymes, glossaire, index, nomenclature. . . Pour le corps de votre thèse, si votre école doctorale ne vous donne pas de consignes plus précises, vous pouvez utiliser les styles établis dans ce modèle ou vos propres styles en suivant ces recommandations :

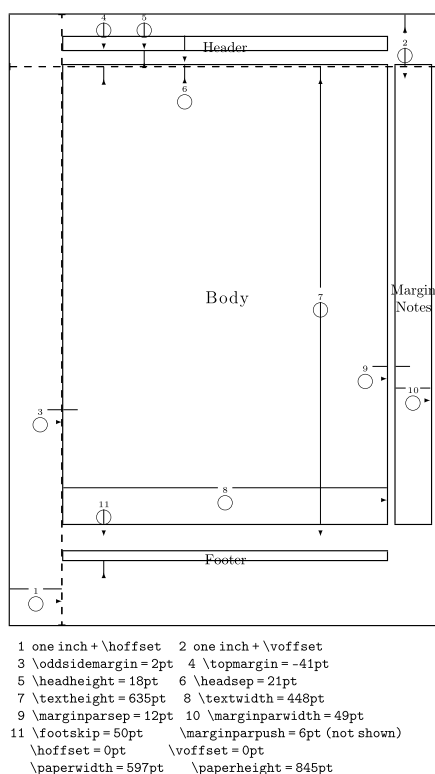
- Police neutre : Il est conseillé d'utiliser une police serif standard pour le texte et une police sans-serif standard pour les titres;
- Géométrie : paper=a4, fontsize=12pt, DIV=12;
- Interligne simple;
- Texte justifié.

Depending on your needs, you can add the following elements: summary and/or table of contents, list of figures, list of tables, list of acronyms, glossary, index, nomenclature... For the body of your thesis, if your doctoral school does not give you more specific instructions, you can use the styles established in this template or your own

INDEX – B. Consignes de présentation/Presentation guidelines

styles following these recommendations:

- Neutral font : It is recommended to use a standard serif font for text and a standard sans-serif font for titles;
- Geometry : paper=a4, fontsize=12pt, DIV=12;
- Single-line spacing;
- Justified text.



Votre thèse devra être déposée en ligne en format PDF version 1.5 minimum sur adum.fr.

Your thesis must be submitted online in PDF 1.5 minimum version format on adum.fr.