



เอกสารคู่มือใช้งานระบบ(User Manual)  
สำหรับผู้ใช้งานระบบซื้อขายออนไลน์ของศิษย์เก่า มข.

โดย

นางสาวจิรัชญา	สือจันทิก	643020598-5
นายณนธวัช	พงษ์เผือก	643020616-9
นายรัตนพงษ์	ภูลับดวง	643020639-7
นางสาวสิรภัทร	พวงทับทิม	643020649-4
นายณัฐกิตต์	ไทยพุทธา	643021318-2
นางสาวพัชรมัย	ทองดี	643021329-7

อาจารย์ประจำวิชา : ผศ.ดร.ชิตสุธา สุ่มเล็ก

รายงานฉบับนี้เป็นส่วนหนึ่งของรายวิชา SC313004 วิศวกรรมซอฟต์แวร์

(Software Engineering)

ภาคเรียนที่ 2 ปีการศึกษา 2566

สาขาวิชาวิทยาการคอมพิวเตอร์ วิทยาลัยการคอมพิวเตอร์

มหาวิทยาลัยขอนแก่น

## บทนำ

### 1.1 เครื่องมือที่ใช้ในการพัฒนา

1.1.1 Xampp โปรแกรมจำลอง Web server

1.1.2 Visual Studio Code เขียนโปรแกรม

1.1.3 Docker Desktop

### 1.2 ขอบเขตและข้อจำกัด

1.2.1 ขอบเขตของผู้ใช้ระบบ

1.2.1.1 ผู้เข้าชมสามารถเข้าชมสินค้า ทดลองเลือกซื้อสินค้าในระบบ และเปลี่ยนภาษาได้

1.2.2 ขอบเขตของผู้ดูแลระบบ

1.2.2.1 สามารถเข้าสู่ระบบได้

1.2.2.2 สามารถ เพิ่ม/ลบ สินค้าในระบบได้

1.2.2.3 สามารถ เปลี่ยนภาษาได้

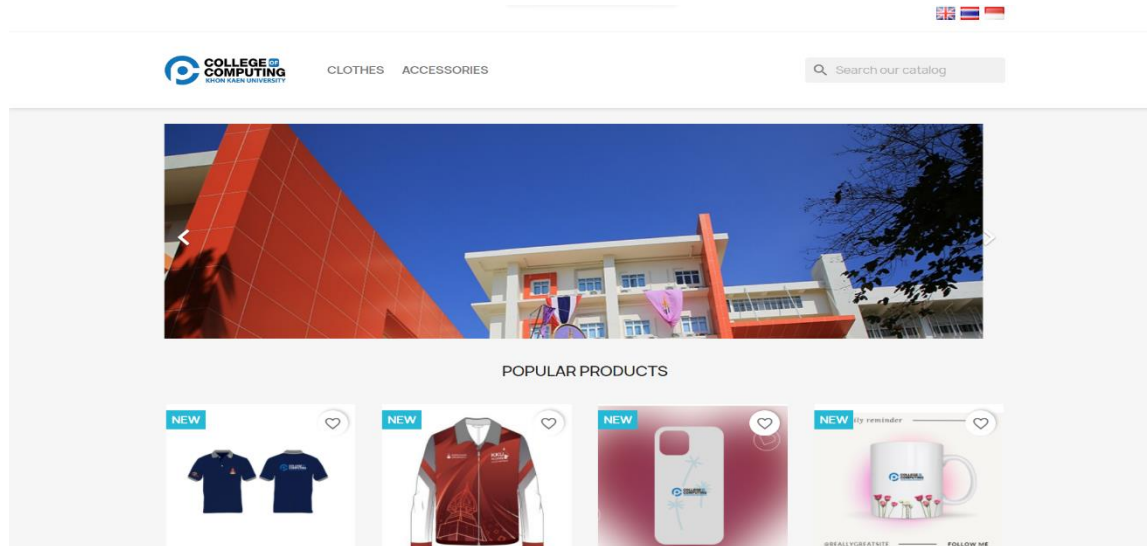
### 1.3 ข้อจำกัดของระบบ

1.3.1 ต้องเชื่อมต่อกับอินเทอร์เน็ตบนบราวเซอร์ในการใช้งาน

# คู่มือการใช้งาน

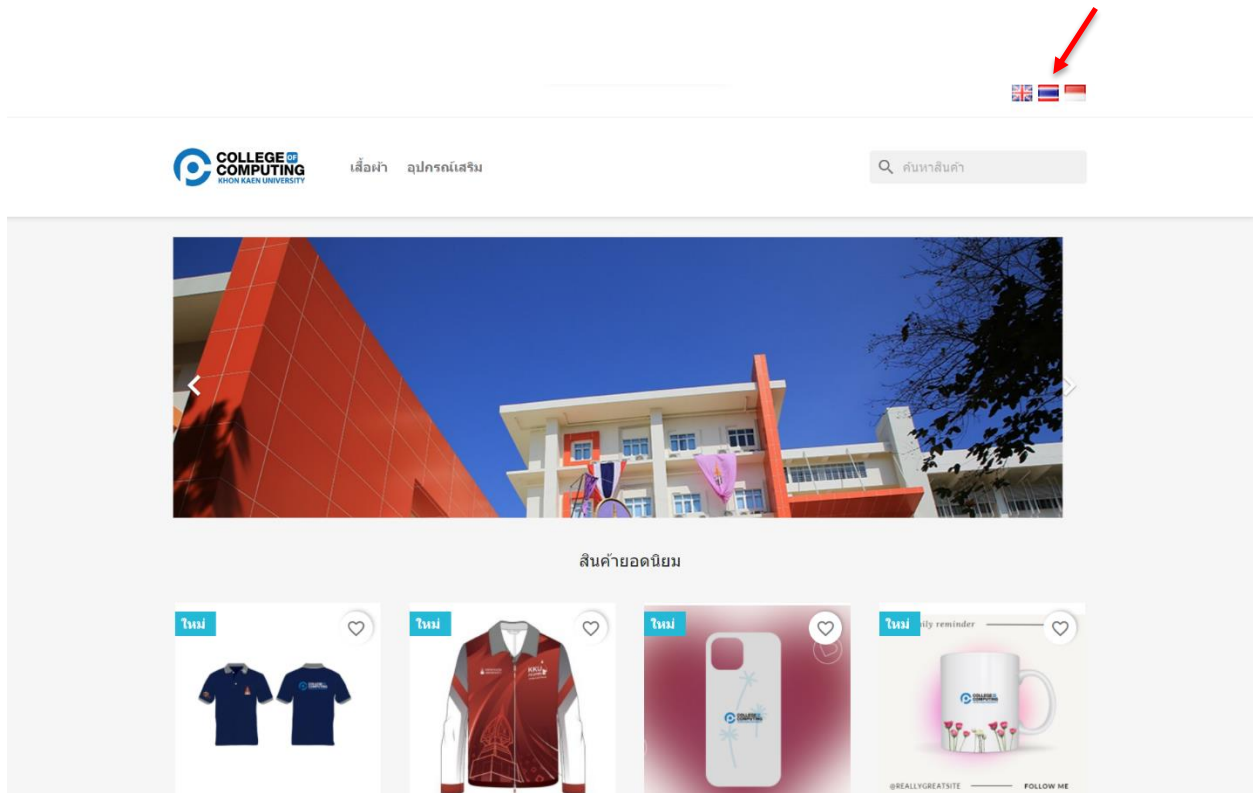
การใช้งานเว็บไซต์

การเข้าสู่หน้าเว็บไซต์ จะสามารถใช้งานได้โดยไม่ต้อง Login



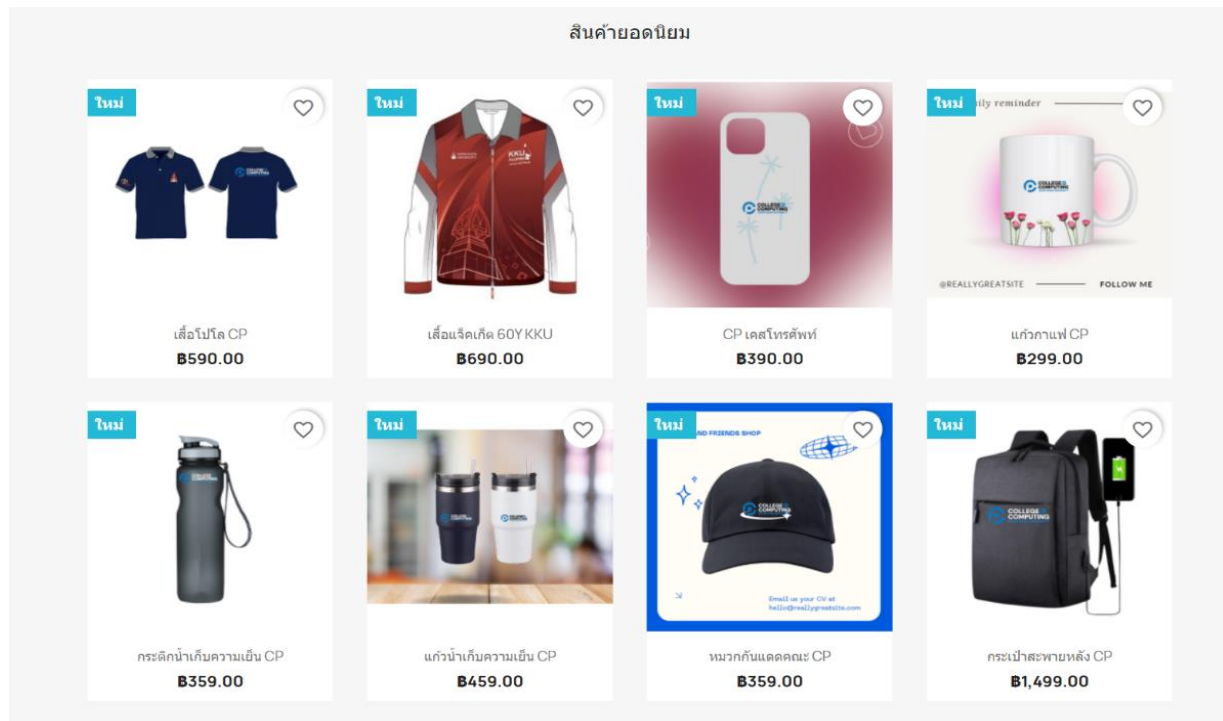
ภาพที่1 หน้าแรกของเว็บไซต์

จากภาพที่1 เมื่อทำการกดเข้าเว็บไซต์ <http://localhost:8080> เพื่อเข้าสู่หน้าร้านค้า  
ในหน้าหลักจะแสดงรายการสินค้าแนะนำและมุมมองด้านบนสุดจะแสดงธงแต่ละประเทศเป็นที่บ่ง  
บอกภาษาแต่ละภาษา



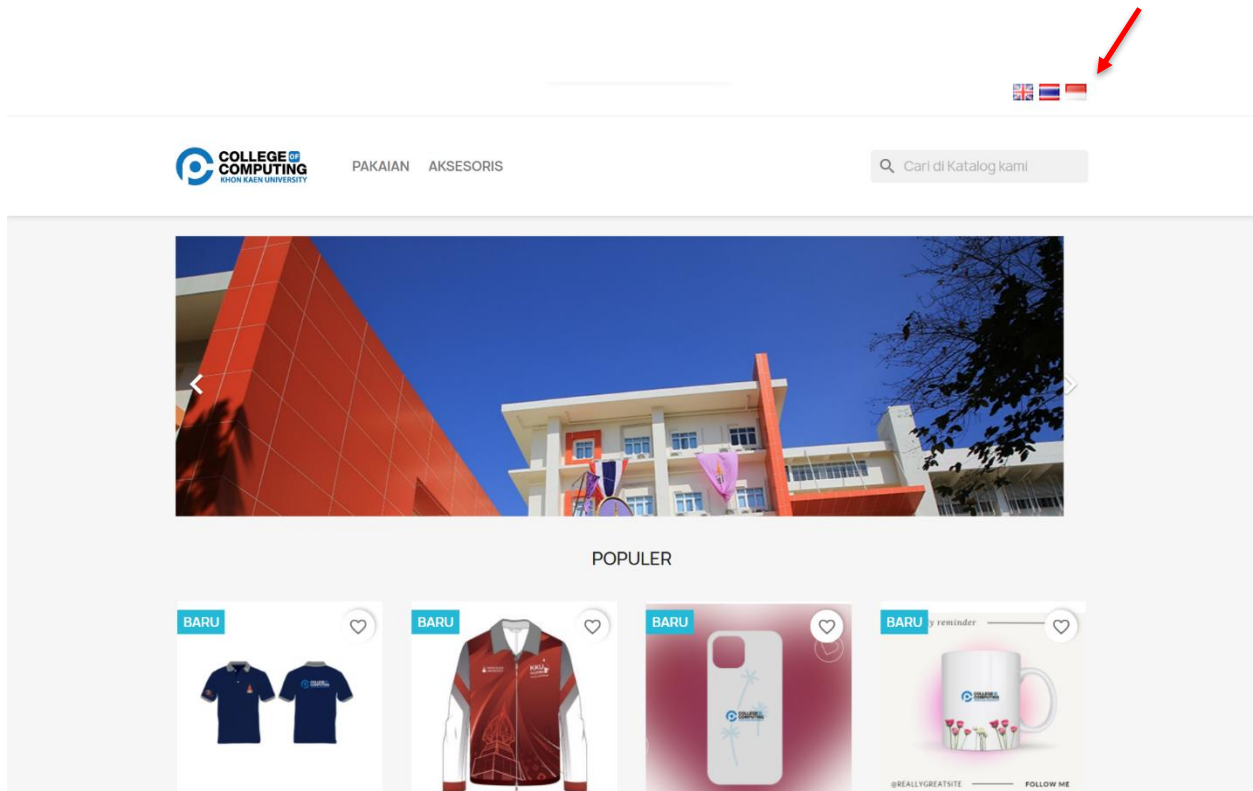
ภาพที่2 ภาพแสดงหน้าเว็บไซต์การเปลี่ยนภาษาเป็นภาษาไทย

ในส่วนของภาพที่2 เป็นหน้าเว็บไซต์ที่ระบบได้ทำการเปลี่ยนภาษาเป็นภาษาไทย เมื่อทำการคลิกปุ่มตรงที่มุมขวาด้านบนระบบจะทำการเปลี่ยนภาษาตามที่ใช้ต้องการอัตโนมัติ



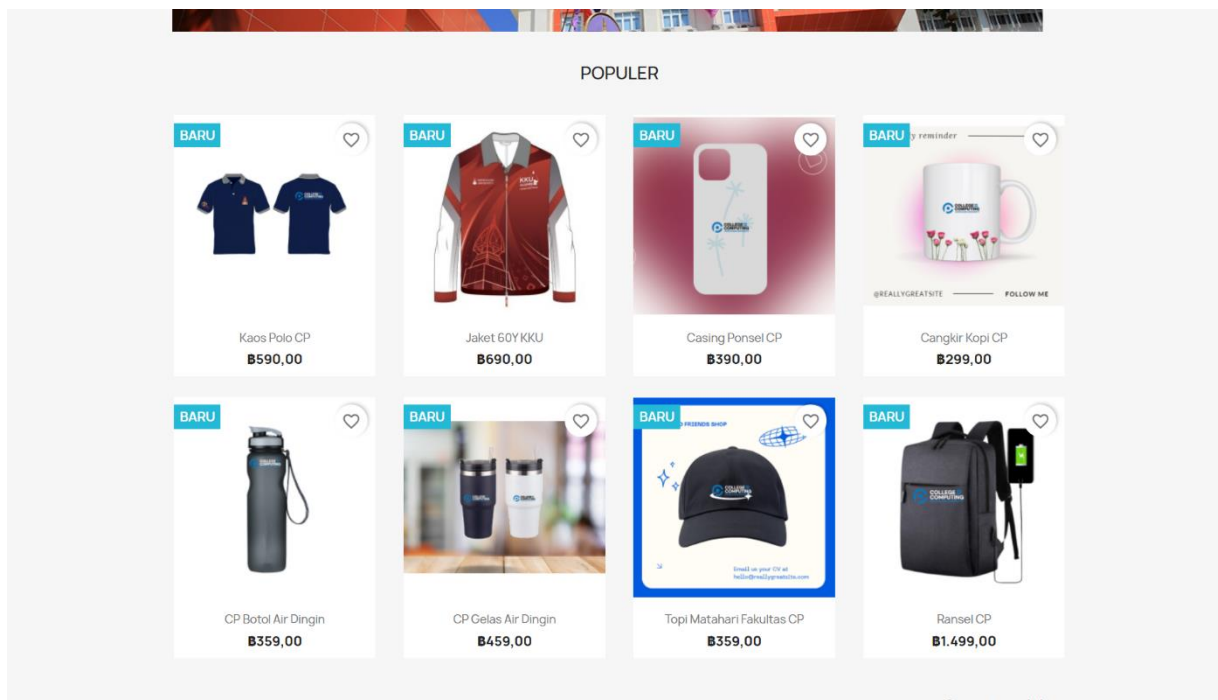
ภาพที่3 รายละเอียดสินค้าหน้าการเปลี่ยนภาษาเป็นภาษาไทย

ภาพที่ 3 จะแสดงการอธิบายเพิ่มเติมในหน้าการเปลี่ยนภาษาเป็นภาษาไทย โดยรายละเอียดสินค้าและสกุลเงินทั้งหมดจะเป็นของไทย



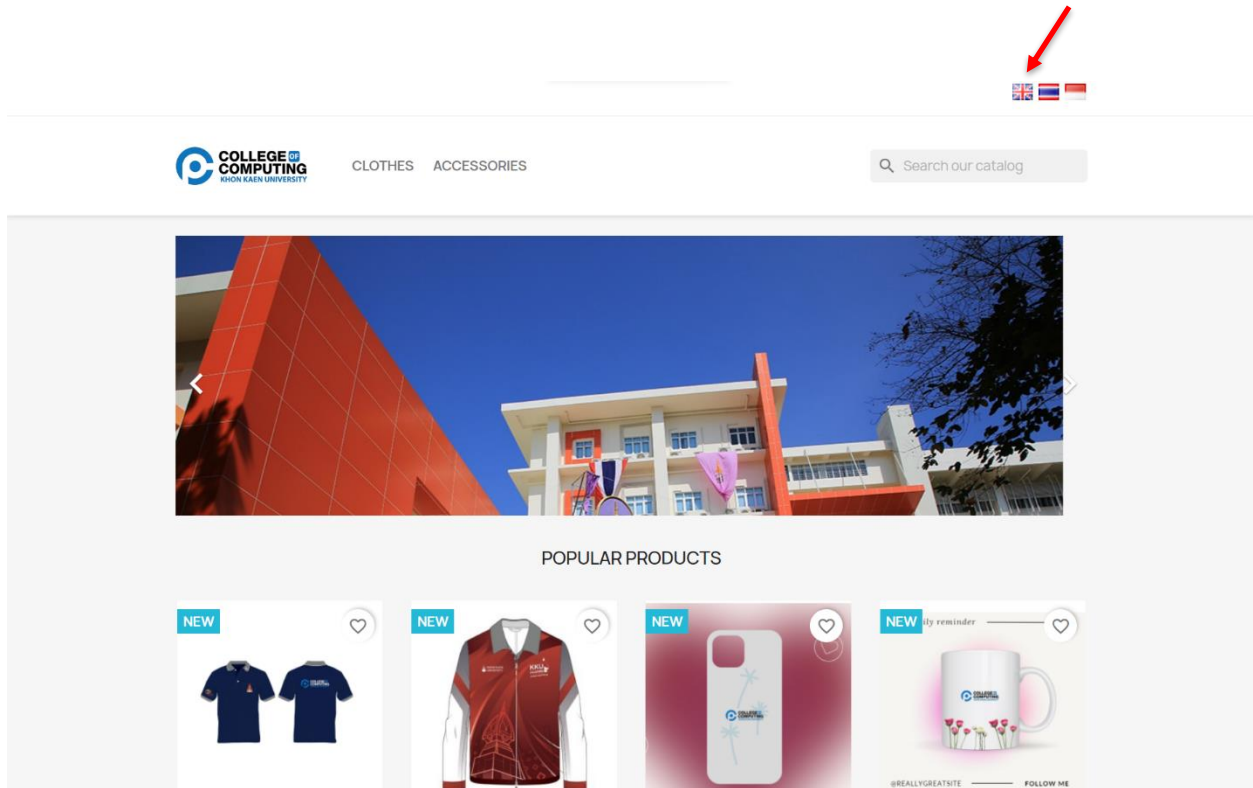
ภาพที่4 ภาพแสดงหน้าเว็บไซต์การเปลี่ยนภาษาอินโดนีเซีย

ภาพที่ 4 ในส่วนของภาพที่2 เมื่อผู้ใช้งานต้องการเปลี่ยนภาษาให้เป็นภาษาอินโดนีเซีย ระบบจะทำการเปลี่ยนภาษาเป็นภาษาอินโดนีเซีย เมื่อทำการคลิกปุ่มตรงที่มุมขวาด้านบนระบบจะทำการเปลี่ยนภาษาตามที่ผู้ใช้งานต้องการอัตโนมัติ



ภาพที่5 รายละเอียดสินค้าหน้าการเปลี่ยนภาษาเป็นภาษาอินโดนีเซีย

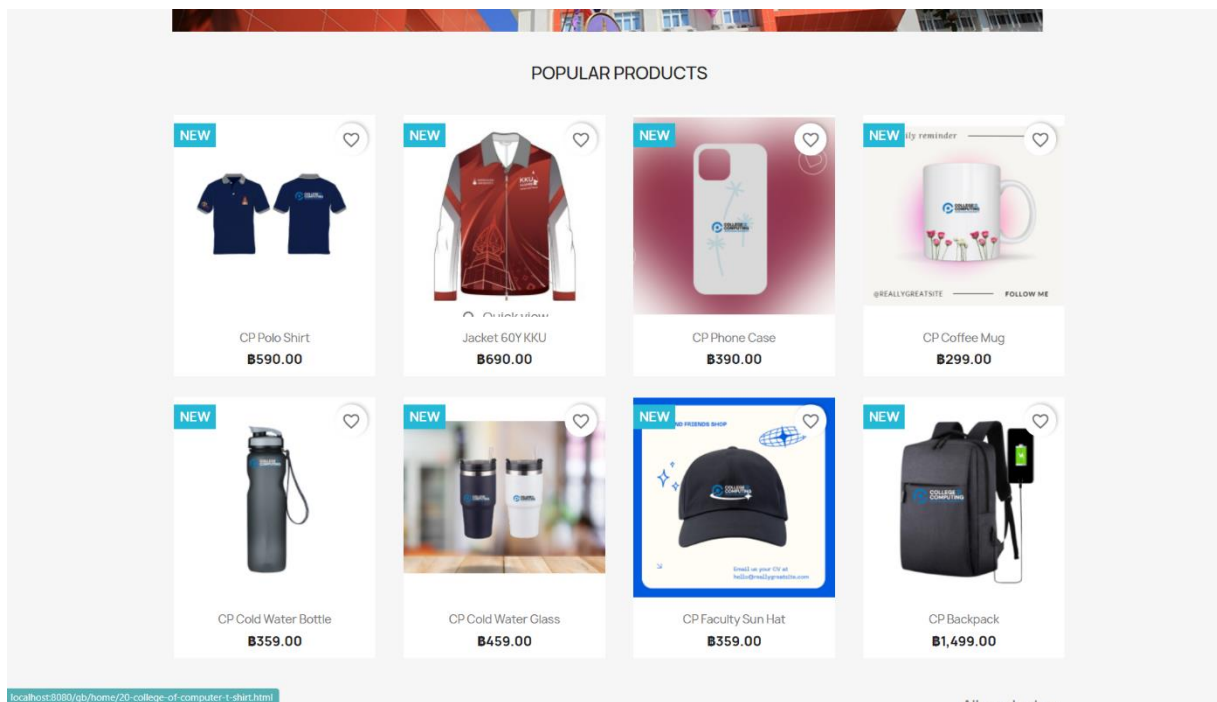
ภาพที่ 5 จะแสดงการอธิบายเพิ่มเติมในหน้าการเปลี่ยนภาษาเป็นภาษาอินโดนีเซีย โดยรายละเอียดสินค้าจะเป็นของอินโดนีเซีย แต่สกุลเงินจะเป็นของไทย



ภาพที่6 ภาพแสดงหน้าเว็บไซต์การเปลี่ยนภาษาอังกฤษ

ภาพที่ 6 ในส่วนของภาพที่2 เมื่อผู้ใช้งานต้องการเปลี่ยนภาษาให้เป็นภาษาอังกฤษ ระบบจะทำการเปลี่ยนภาษาเป็นภาษาอังกฤษ เมื่อทำการคลิกปุ่มตรงที่มุมขวาด้านบนระบบจะทำการเปลี่ยนภาษาตามที่ผู้ใช้งานต้องการอัตโนมัติ





ภาพที่7 รายละเอียดสินค้าหน้าการเปลี่ยนภาษาเป็นภาษาอังกฤษ

ภาพที่ 7 จะแสดงการอธิบายเพิ่มเติมในหน้าการเปลี่ยนภาษาเป็นภาษาอังกฤษ โดยรายละเอียดสินค้าจะเป็นของอังกฤษ แต่สกุลเงินจะเป็นของไทย