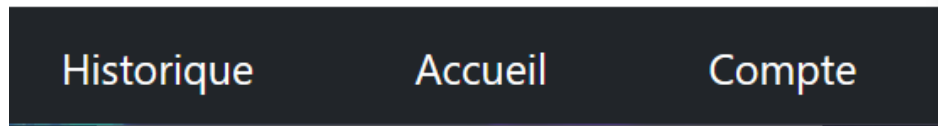


Documentation d'utilisation

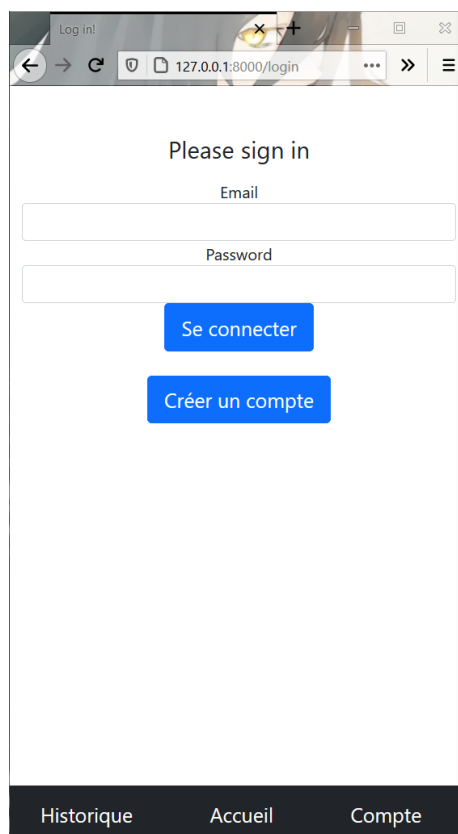
Menu



Quand vous n'êtes pas connecté, les boutons du menu ne sont pas utiles vous devez avant tout vous connecter pour avoir accès à l'information

Quand vous êtes connectée vous avez accès à votre historique, consulter et modifier votre profil et sur l'accueil vous pouvez faire une réservation ou vous déconnecter

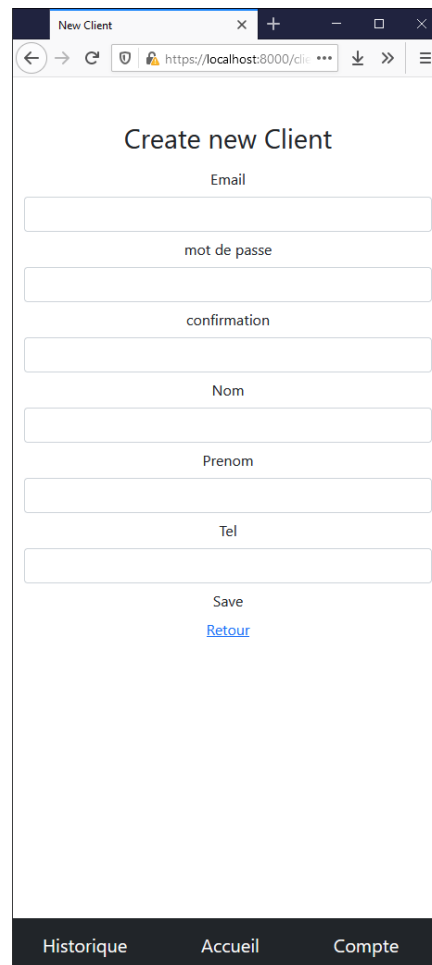
Écran de connexion

A screenshot of a mobile web browser showing a login page. The browser's address bar shows '127.0.0.1:8000/login'. The page has a white background with the text 'Please sign in' at the top. Below it are two input fields labeled 'Email' and 'Password'. At the bottom of the form are two blue buttons: 'Se connecter' and 'Créer un compte'. A dark blue navigation bar at the very bottom of the screen contains the same three labels as the menu: 'Historique', 'Accueil', and 'Compte'.

Vous pouvez vous créer un compte si vous en n'avez pas grâce au bouton "Créer un compte"

Vous pouvez vous connecter en saisissant votre adresse mail et mot de passe et en appuyant sur “se connecter”

Écran de création de compte



New Client

← → ↻ 🔒 https://localhost:8000/client ... ⌵ ≡

Create new Client

Email

mot de passe

confirmation

Nom

Prenom

Tel

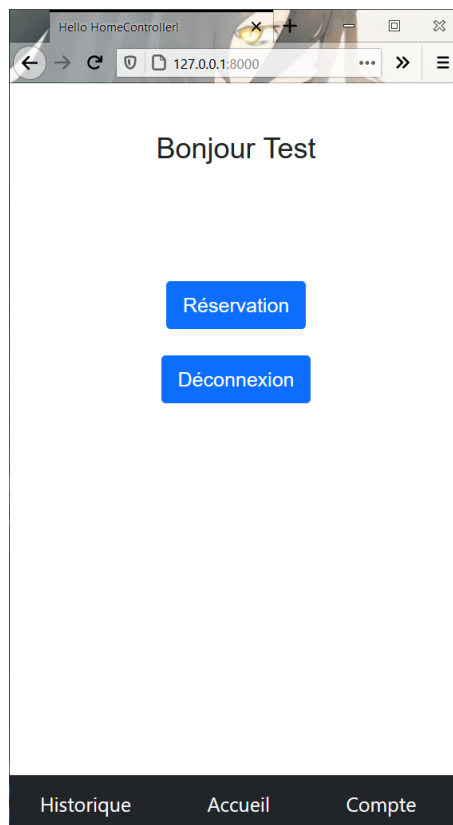
Save

[Retour](#)

Historique Accueil Compte

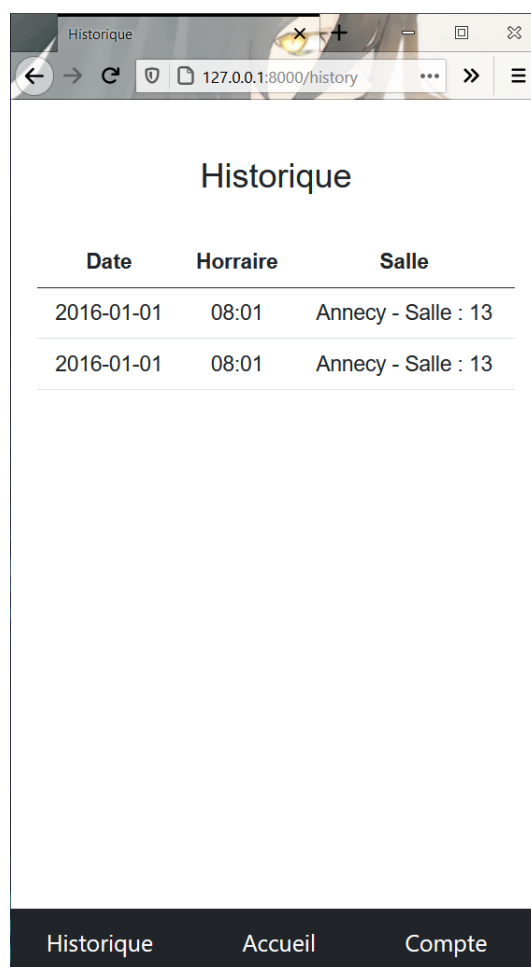
Remplissez simplement les champs demandés, ils sont tous obligatoire !

Écran d'accueil



Vous pouvez faire une réservation en appuyant sur “Réservation” ou vous pouvez vous déconnecter en appuyant sur “déconnexion”

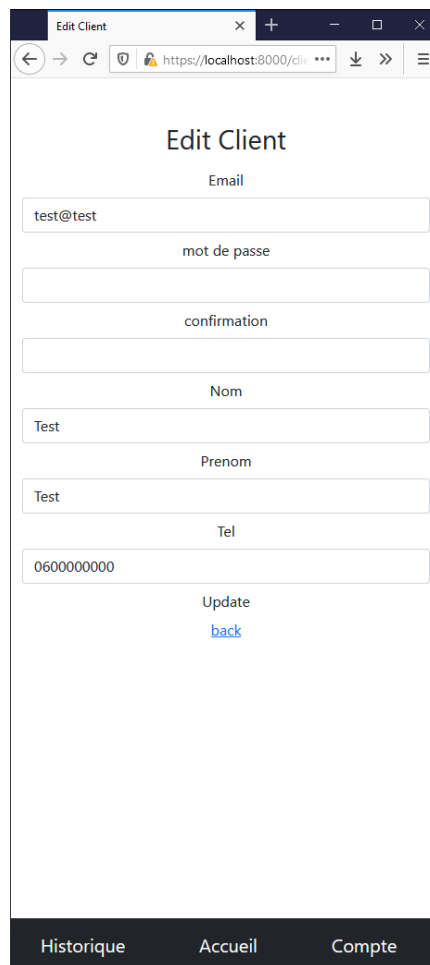
Écran d'historique



Date	Horraire	Salle
2016-01-01	08:01	Annecy - Salle : 13
2016-01-01	08:01	Annecy - Salle : 13

Vous pouvez consulter toutes vos réservations de partie, vous avez la date de la partie, l'horaire et où elle s'est passée.

Écran de modification de compte



The screenshot shows a mobile browser window with the title 'Edit Client'. The address bar displays 'https://localhost:8000/client'. The form contains the following fields and controls:

- Email:** A text input field containing 'test@test'.
- mot de passe:** A text input field.
- confirmation:** A text input field.
- Nom:** A text input field containing 'Test'.
- Prenom:** A text input field containing 'Test'.
- Tel:** A text input field containing '0600000000'.
- Update:** A button.
- back:** A blue text link.

At the bottom of the screen is a dark navigation bar with three items: 'Historique', 'Accueil', and 'Compte'.

Vous pouvez modifier votre adresse mail, mot de passe, nom, prénom et numéro de téléphone

Écran de réservation de partie

New Partie

← → ↻ 🔒 https://localhost:8000/pa... ⬇ ⏏ ⋮

Réservation d'une partie

Date

Year Month Day

Jan

1

2016

Horaire

08:01

Salle

Annecy - Salle : 17

Joueurs

Ajouter un joueur

Réserver

Joueurs

Accueil

Historique Accueil Compte

Vous pouvez faire la réservation en choisissant une date, un horaire, une salle et en ajoutant des joueurs

Il faut entre 2 et 7 joueurs dans la partie sinon la partie ne se crée pas.