

• Manual de usuario •

PAW DISCOS

Gestión de discos de seguridad

ABREVIATURAS

DN: Disco Nominado

DU: Disco a Unidad

JT : Jefe de Trabajo



CONTENIDO

Perfil de usuario

Discos Activos

Asignación de JT a DU

Comunicación de DU a JT

Comunicación de DU a JT en un solo paso

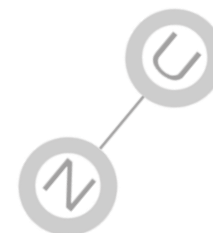
Visualización de DN colocados y firmados

Solicitud de firma de DU

Consulta de DN colocados por Operación

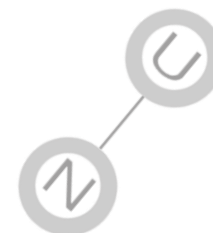
Consulta de actividades de un disco

Búsqueda y consulta de discos





Perfil de usuario



The screenshot shows a web browser window with the PAW application. The user profile for Alejandro Cardone (CI 41727584) is displayed. The left sidebar contains a menu with a home icon, a search icon, and a profile icon labeled 'AC'. The main content area has two sections: 'Configuración' and 'Ayuda en línea'. The 'Configuración' section shows the assigned unit (Montevideo) and profile (Resposanble de Unidad), with an 'ACTUALIZAR DATOS' button. The 'Ayuda en línea' section has a 'DESCARGAR' button. Annotations with numbered circles point to these elements. A table at the bottom summarizes the actions available in the profile.

Perfil → AC

Nombre y CI del usuario → Alejandro Cardone 41727584

Configuración

- Unidad: Mantenimiento Montevideo (1)
- Perfil: Resposanble de Unidad (2)
- ACTUALIZAR DATOS ↻

Ayuda en línea

- Obtenga la última version del manual de PAW Discos.
- DESCARGAR ⬇ (3)

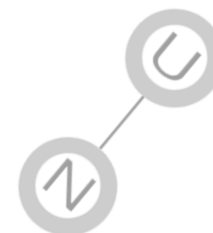
Perfil y Unidad asignada → Configuración

Descarga de manual → Ayuda en línea

	1	2	3
En Perfil se puede:	Ver a que unidad está asignado	Ver que perfil tiene asignado en el sistema	Descargar el manual de ayuda



Discos Activos



PAW

No es seguro | siotst/paw/?usuario=RDE3Mjc1OHxKRUFERFRSQUJBSK9TLFJFU1BPTINBQkxFOX0RFX1VOSURBRHx8MjAyMTcwMDcx...

Discos Activos

Mantenimiento Montevideo

Unidad del usuario

Incidencia ...

Actualizar | hace menos de un minuto

Actualiza lista de discos

Actualiza lista de discos

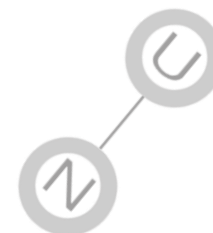
En **Discos Activos** se muestran los siguientes discos:

- DU la unidad del usuario que aún no han sido firmados, y sus DN asociados.
- DN no firmados y colocados por operación directamente para un jefe de trabajo de la unidad del usuario (DN sin DU asociado).

Los discos se muestran agrupados por incidencia.



Asignación de JT a DU



PAW

No es seguro | siotst/paw/?usuario=RDE3Mjc1OHxKRUFIERFIFRSQUJBSk9TLFJFU1BPTINBQkxkFX0RFX1VOSURBRHx8MjAyMTewMDcx...

Discos Activos

Mantenimiento Montevideo

Incidencia ...

Actualizar | hace menos de un minuto

Incidencia 4551724

Incidencia asociada al disco

U **R500**
ES: 69/10/6 > LINEA > de
SB 3046 hacia SB 3045

Ubicación del disco

Acciones

1

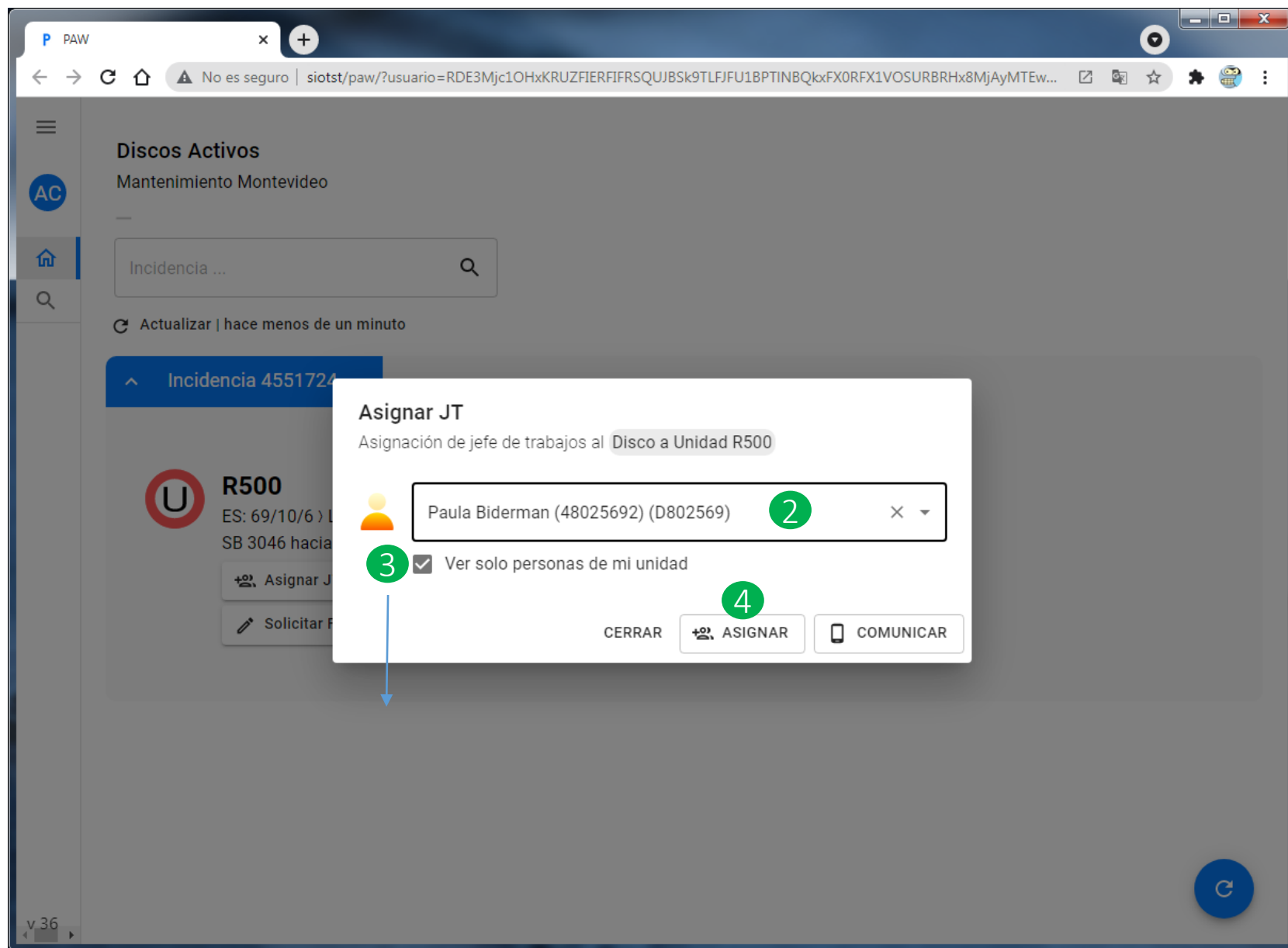
Asignar JT

Solicitar Firma

Icono que indica el tipo de disco

v 36

1 Para asignar un jefe de trabajo a un disco hay que seleccionar la opción Asignar JT en las acciones del disco.



2 Se abrirá una ventana donde se deberá elegir el JT a asignar, buscándolo por CI, UT o nombre.

3 Si se desea asignar un JT de una unidad diferente a la del disco, se debe desmarcar el checkbox bajo el cuadro de búsqueda.

4 Presionar Asignar para confirmar.

PAW

No es seguro | siotst/paw/?usuario=RDE3Mjc1OHxKRUFIERFIFRSQUJBSk9TLFJFU1BPTINBQkxFOX0RFX1VOSURBRHx8MjAyMTew...

Discos Activos

Mantenimiento Montevideo

Incidencia ...

Actualizar | hace menos de un minuto

Incidencia 4551724

Última acción

R500
ES: 69/10/6 › LINEA › de
SB 3046 hacia SB 3045

Asignar JT

Paula Biderman

5

v.36


PAW mostrará una nueva tarjeta, asociada al disco a unidad, con la asignación realizada.

5



En este momento el jefe de trabajo aun no ha recibido el disco en AMIGO.





Comunicación de DU a JT



Última acción

**R500**
ES: 69/10/6 > LINEA > de
SB 3046 hacia SB 3045







Paula
Biderman
... 


Para que el JT pueda ver el DU asignado en AMIGO, se debe comunicar.

Presionar el botón de acciones del disco a comunicar.

Última acción



**R500**
ES: 69/10/6 > LINEA > de
SB 3046 hacia SB 3045






Paula
Biderman
Comunicar 
Desasignar

2 Seleccionar la opción Comunicar.

Última acción

**R500**
ES: 69/10/6 > LINEA > de
SB 3046 hacia SB 3045




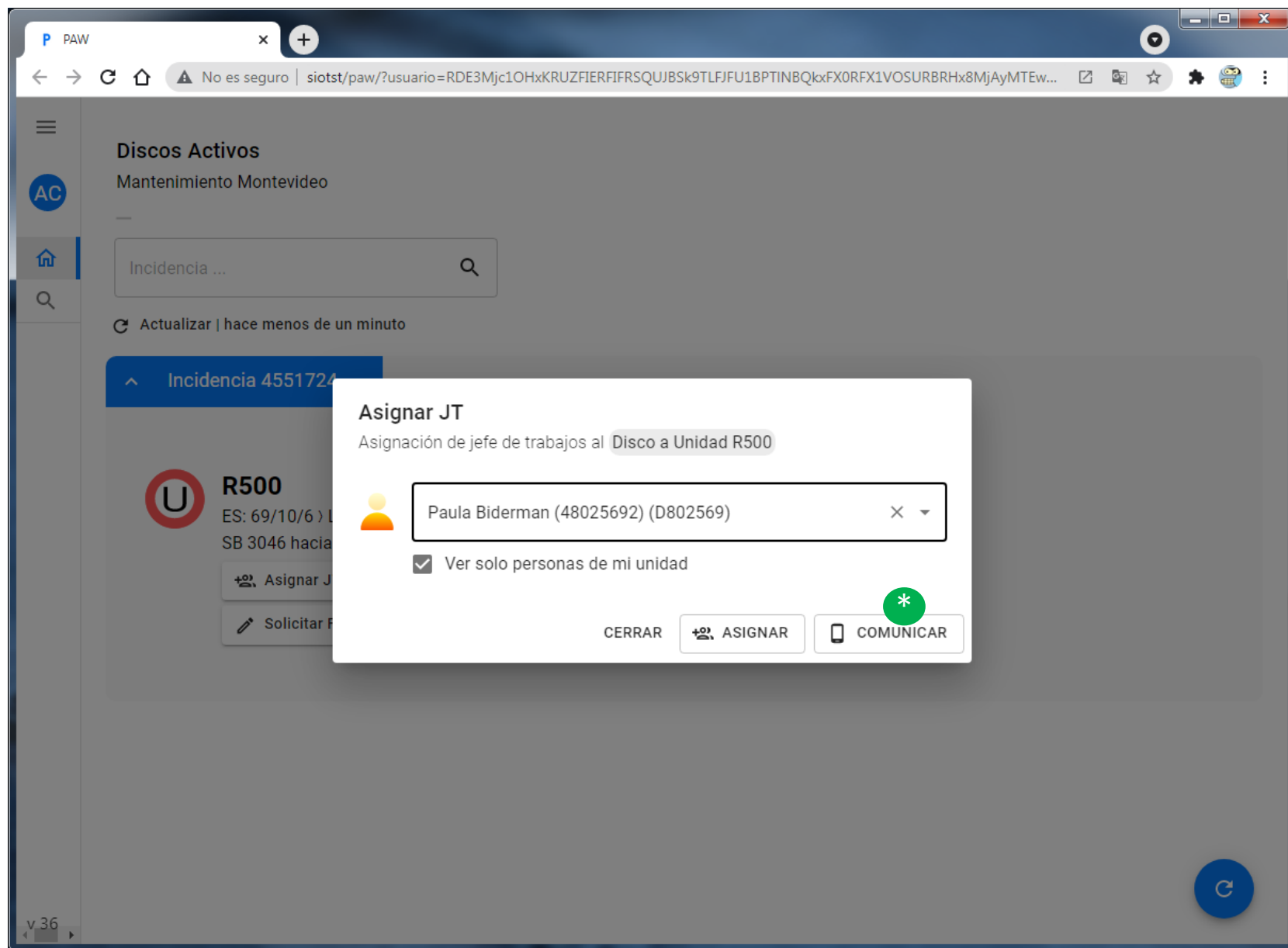
Paula
Biderman
...

PAW cambiará el icono de la tarjeta por un Celular, que indica que el jefe de trabajos ya tiene disponible el DU en su celular.



Comunicación de DU a JT en un solo paso



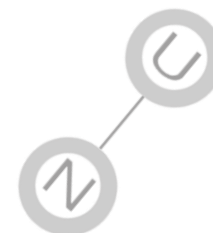


Si en el paso final de la asignación de JT a un DU seleccionamos Comunicar en lugar de Asignar, el disco queda comunicado al JT.


Esta acción es equivalente a realizar la asignación y comunicación por separado.




Visualización de DN colocados y firmados.



Incidencia 4551724


**R500**
ES: 69/10/6 › LINEA › de
SB 3046 hacia SB 3045
[Asignar JT](#)


**K500**
Paula
Biderman


1

Cuando el JT coloca su DN asociado al DU, la tarjeta cambia para mostrar un nuevo icono y el número del disco colocado.

Incidencia 4551724

**R500**
ES: 69/10/6 › LINEA › de
SB 3046 hacia SB 3045
[Asignar JT](#)
[Solicitar Firma](#)

**K500**
Paula
Biderman
FIRMADO

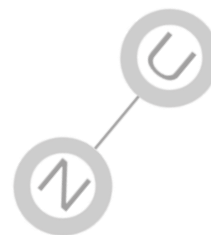


2

Cuando el JT firma y retira el DN, la tarjeta se pinta de gris para indicar que ese disco está firmado.



Solicitud de firma de DU



PAW

No es seguro | siotst/paw/?usuario=RDE3Mjc1OHxKRUFIERFIFRSQUJBSk9TLFJFU1BPTINBQkxFOX0RFX1VOSURBRHx8MjAyMTew...

Discos Activos

Mantenimiento Montevideo

Incidencia ...

Actualizar | hace menos de un minuto

Incidencia 4551724

U R500
ES: 69/10/6 > LINEA > de
SB 3046 hacia SB 3045

Asignar JT

Solicitar Firma

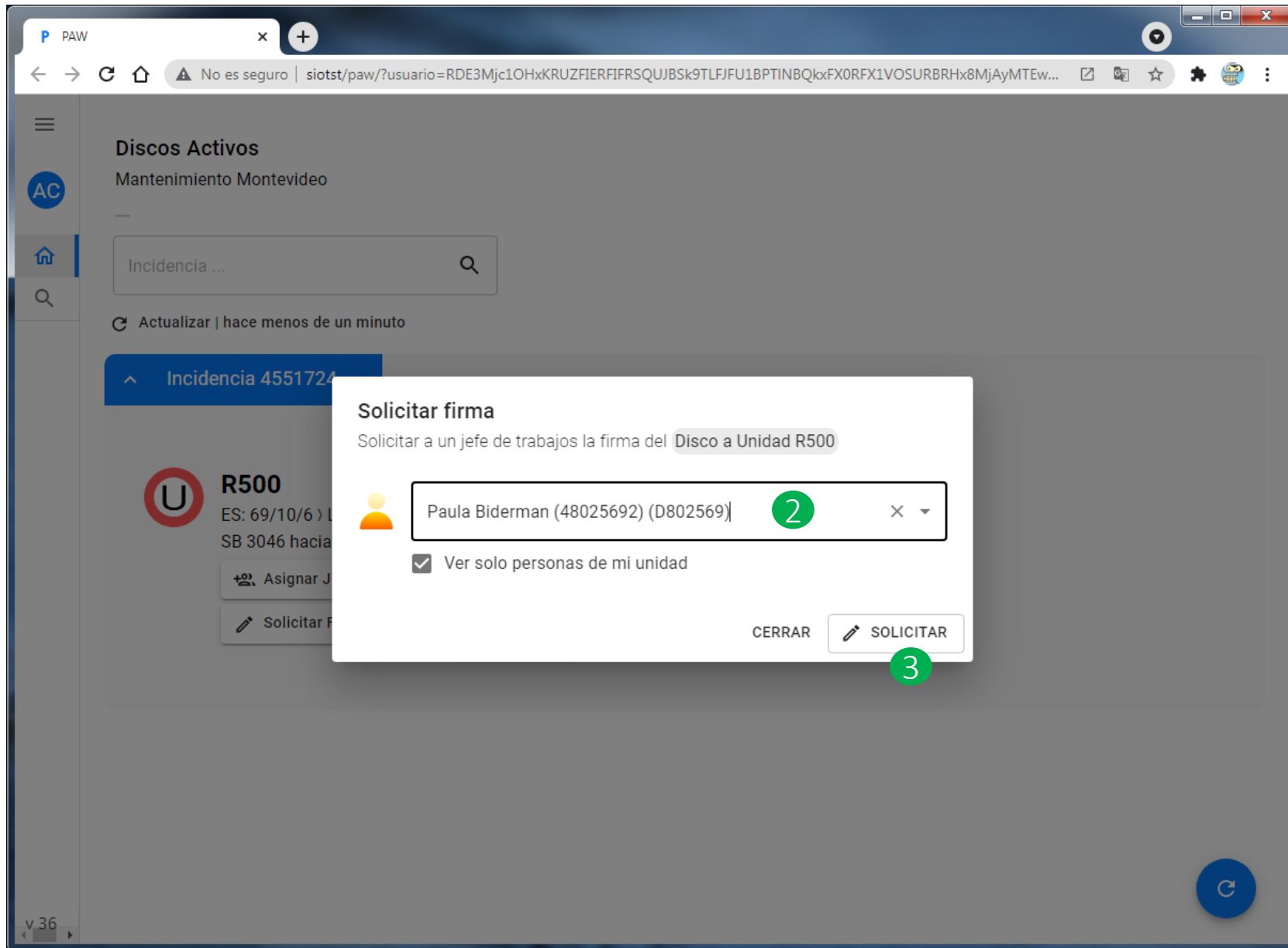
N K500
Paula Biderman
FIRMADO

1

36

1

Cuando todos los DN asociados a un DU están firmados, se puede solicitar su firma presionando Solicitar Firma.



2 Se mostrará una pantalla donde, de forma análoga a cuando se asigna un JT, se debe seleccionar a que JT se le solicitará la firma.

3 Presionar Solicitar para confirmar la solicitud.

PAW

No es seguro | siotst/paw/?usuario=RDE3Mjc1OHxKRUFIERFIFRSQUJBsk9TLFJFU1BPTINBQkxFOX0RFX1VOSURBRHx8MjAyMTew...

Discos Activos

Mantenimiento Montevideo

Incidencia ...

Actualizar | hace menos de un minuto

Incidencia 4551724

Última acción

R500
ES: 69/10/6 > LINEA > de
SB 3046 hacia SB 3045

Asignar JT

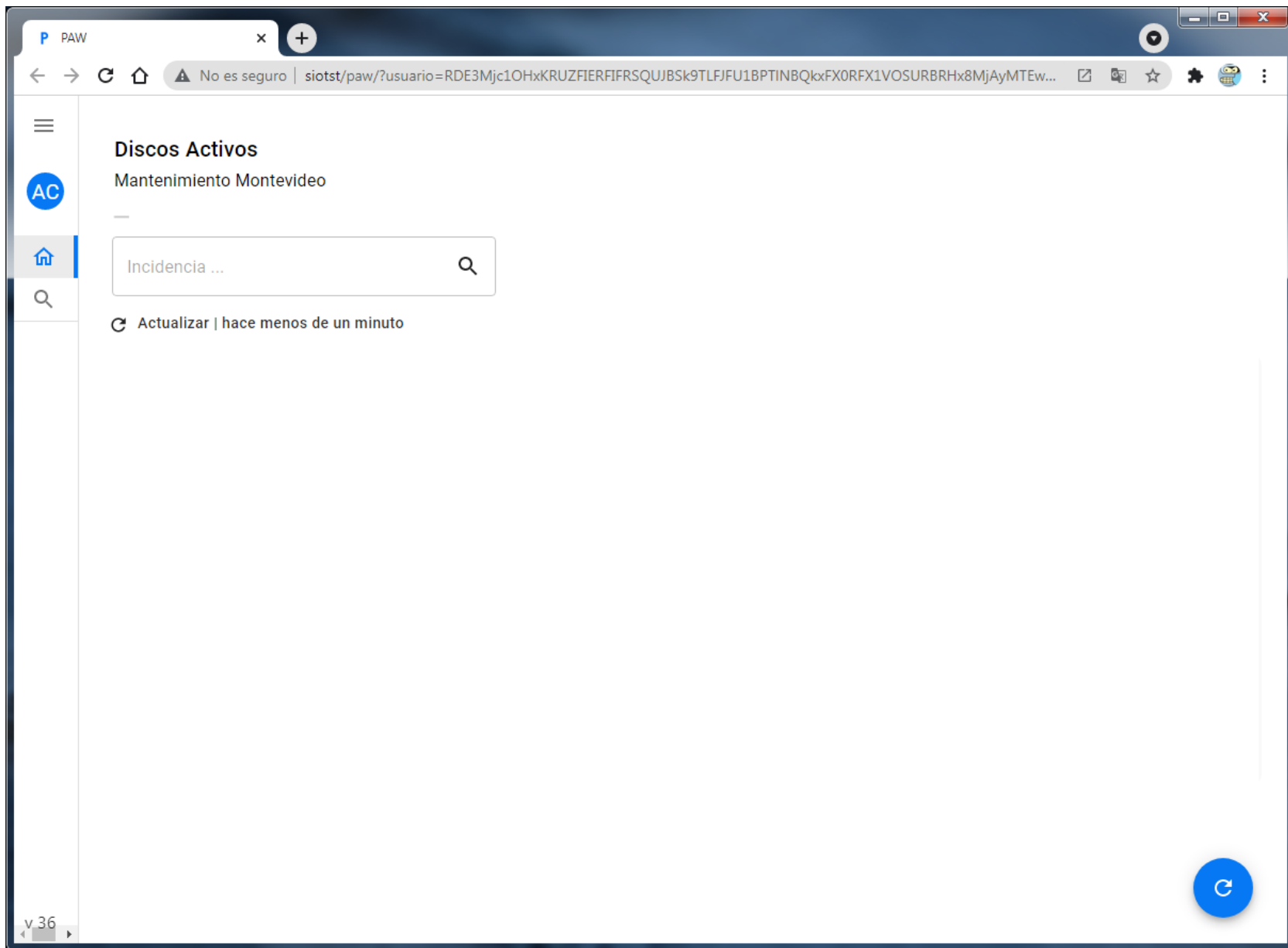
Cancelar Firma

4

v 36

4

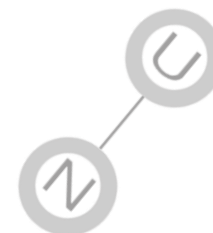
Una vez que se solicite la firma PAW cambiará el botón de solicitud por Cancelar Firma. Presionar este botón cancela la solicitud.



Una vez que la persona, a la que se le solicitó la firma, firme el disco en AMIGO, el DU se dejará de mostrar en la solapa de Discos Activos (porque ya no lo está).



Consulta de DN colocados por Operación



PAW

No es seguro | siotst/paw/?usuario=RDE3Mjc1OHxKRUFIERFIFRSQUJBSk9TLFJU1BPTINBQkxkFX0RFX1VOSURBRHx8...

Actualizar

Discos Activos



Mantenimiento Montevideo

Incidencia ...

Actualizar | hace menos de un minuto

Incidencia 4551724

Nominados
No firmados y sin disco a unidad asociados

 R600 Alejandro Cardone	ES: 69/10/6 > LINEA > de SB 3046 hacia SB 3045
 CX20 Paula Biderman	ES: 69/10/6 > LINEA > de SB 3046 hacia SB 5560

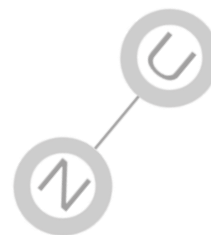
v.36

Refresh icon

Los DN colocados por Operación (DN sin DU asignados) se pueden consultar en PAW, pero no se puede realizar ninguna acción sobre ellos.



Consulta de actividades de un disco



PAW

No es seguro | siotst/paw/#/

Actualizar


Discos Activos


Mantenimiento Montevideo


Incidencia ...


Actualizar | hace 3 minutos


Incidencia 4552564


**NUEVO5**
ES: MG/24/22 › CABLE
› de SB 2783 hacia SB
2973
[Asignar JT](#)


**Gabriela Garcia**
...

**6996**
Ruben Gonzalez
...

**TTTT**
Juan Magg
...

**NUEVO22**
Jorge Fernandez
...

**ES: MG/27/22 › CABLE › de SB 2047 hacia SB 4516**

**6996**
Mantenimiento Montevideo

Comunicado 02 dic 2021 13:57
por Alejandro Carmelo Cardone Garay

Fecha de la actividad

Colocado 02 dic 2021 15:47
por Alejandro Carmelo Cardone Garay
Motivo de la contingencia
Celular sin batería

Sustitución de jefe de trabajos 03 dic 2021 16:05
por Leonardo Duarte Blanco
Encargado de firma:
Carlos Eduardo Grau Fernandez

Sustituido por extravío 03 dic 2021 16:05
por Leonardo Duarte

Unidad del disco

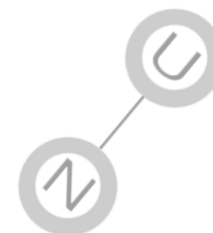
Si se presiona sobre el icono de un disco, cualquiera sea su tipo, se podrá consultar todas las acciones realizadas sobre el.

Incluyendo la fecha, hora y usuario que las realizó.

En caso de que la acción haya sido realizada en contingencia, se mostrará el motivo.



Búsqueda y consulta de discos



Esta consulta muestra todos los discos, incluyendo aquellos que no están activos.

Por defecto se muestran los discos de las incidencias que tienen algún disco asociado modificado en los últimos 15 días.

El usuario puede usar las herramientas de búsqueda para ver mas discos.

Menú PAW

siotst/paw/#/todos

Todos los discos

Buscar por:

Incidencia Solicitud Disco Fecha

Incidentes con discos modificados en los últimos 15 días

Incidencia 4552564

NUEVO5 ES: MG/24/22 > CABLE > de SB 2783 hacia SB 2973 Asignar JT	 --- Gabriela Garcia ...	 6996 Ruben Gonzalez ...	 FFFFFFF Juan Maggi ...	 63 Eduardo Canavesi ...
	 BX001 Anibal Machin FIRMADO	 D2 Victor Giles FIRMADO	 AD56 Jorge Fernandez FIRMADO	 AX25 J. Iglesias FIRMADO

v 43

Menú PAW

iotst/paw/#/todos

Todos los discos

Buscar por:


1 Incidencia Solicitud Disco Fecha


2 Ingrese ID de incidencia...

3 BUSCAR


Incidentes con discos modificados en los últimos 15 días


Incidencia 4552564


**NUEVO5**
ES: MG/24/22 > CABLE
> de SB 2783 hacia SB
2973
[Asignar JT](#)








Gabriela
Garcia
...


BX001
Anibal
Machin
...


6996
Carlos
Grau
...


FFFFFFF
Daniel
Bordazar
...



1

Para ver todos los discos asociados a una incidencia presionar Incidencia.

2

Ingresar el número de la incidencia

3

Presionar Buscar.

Menú PAW

iotst/paw/#/todos

Todos los discos

Buscar por:

Incidencia **Solicitud** Disco Fecha

1


2









3

BUSCAR EN SIO

Actualizar | hace menos de un minuto

Incidencia 4552564

 **NUEVO5**
ES: MG/24/22 > CABLE
> de SB 2783 hacia SB
2973
[Asignar JT](#)

 --- Gabriela Garcia ...	 6996 Ruben Gonzalez ...	 FFFFFFF Juan Maggi ...	 63 Eduardo Canavesi ...
			

v 43

1

Para ver todos los discos asociados a una solicitud presionar Solicitud.

2

Ingresar el número de la solicitud de SIO.

3

Presionar Buscar.

*

Este botón permite intercambiar las búsquedas por ID de SIO y GEMA

Menú PAW

siotst/paw/#/todos

Todos los discos

Buscar por:

Incidencia Solicitud **Disco** Fecha

1

2


3


* ☐ Buscar solo en mi unidad

BUSCAR


Actualizar | hace 1 minuto


Incidencia 4552564


**NUEVO5**
ES: MG/24/22 > CABLE
> de SB 2783 hacia SB
2973
[Asignar JT](#)



Gabriela
Garcia
...


6996
Ruben
Gonzalez
...


FFFFFFF
Juan
Maggi
...


63
Eduardo
Canavesi
...

1 Para buscar discos por número presionar Número.

2 Ingresar el número de disco.

3 Presionar Buscar.

* Si este checkbox está marcado, solo se mostraran los discos de la unidad del usuario.

Menú PAW

iotst/paw/#/todos

Todos los discos

Buscar por:

Incendencia Solicitud Disco **Fecha**


6300 - Mantenimiento Montevideo


Desde: 02/11/2021 Hasta: 07/12/2021

BUSCAR


Actualizar | hace 1 minuto


Incendencia 4552564


**NUEVO5**
ES: MG/24/22 › CABLE
› de SB 2783 hacia SB
2973
[Asignar JT](#)



Gabriela
Garcia


6996
Ruben
Gonzalez


FFFFFFF
Juan
Maggi


63
Eduardo
Canavesi

v 43

1

Para ver los discos de una unidad, modificados en un periodo, seleccionar Fecha.

2

Ingresar la unidad de la que se quieren ver los discos.

3

Ingresar la fecha desde y hasta.

4

Presionar Buscar.