


1. 로그인 화면 Page

기능 설명



따봉 카페 매출관리 시스템

I D :

P W :

LOGIN

- 1 유효성 검사 후 이상 없을 시
계정 로그인 처리되며,
메인 페이지로 이동

2. 기간별 매출 조회-일반 조회-시간대별 조회

기능 설명



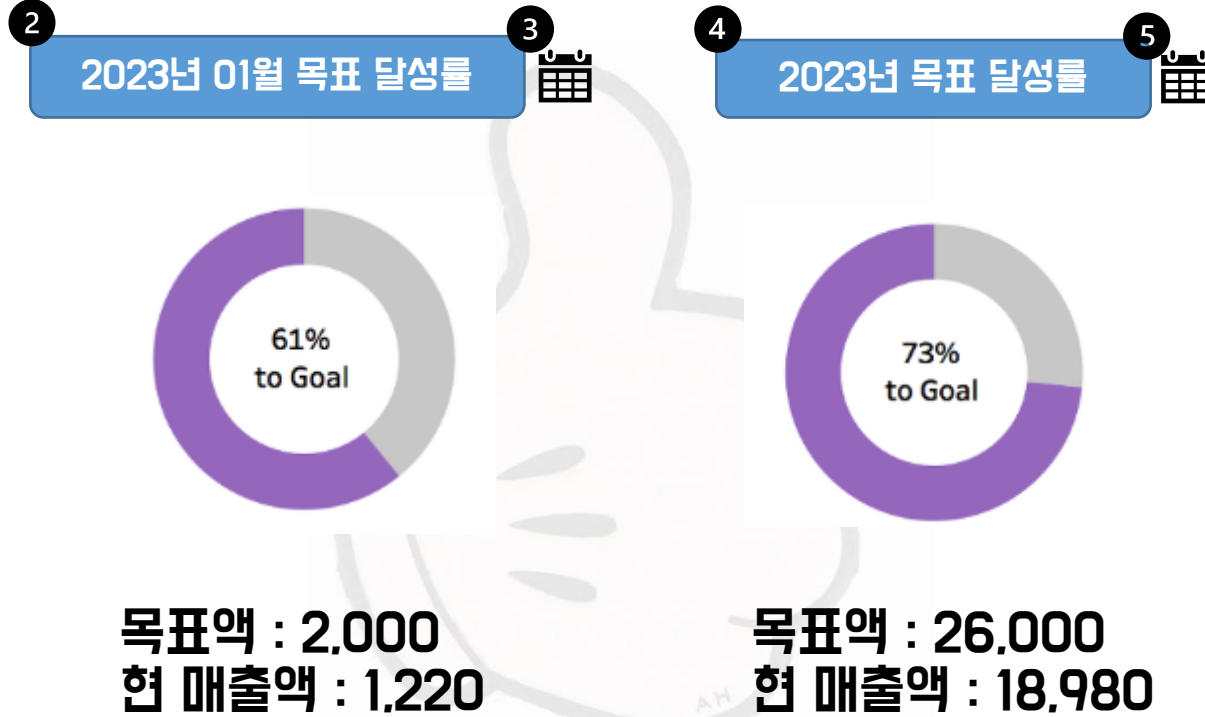
파봉 커피
수원점

기간별
매출 조회/분석

품목별
매출 · 판매량
비중 조회

주문 · 결제
방식 조회

메뉴 관리



단위 : 만원

- 1 페이지 이동
각 페이지로 항목 페이지로 이동
- 2 해당 매장의 월 매출 목표액
과 매출액, 달성률을 확인 할
수 있다.
- 3 조회할 연월을 변경할 경우
해당 기간의 목표액과 최종
매출액, 달성률을 확인 할 수
있다.
- 4 해당 매장의 월 매출 목표액
과 매출액, 달성률을 확인 할
수 있다.
- 5 조회할 년도를 변경할 경우
해당 기간의 목표액과 최종
매출액, 달성률을 확인 할 수
있다.

2-1. 기간별 매출 조회-일반 조회-시간대별 조회

기능 설명

 파봉 커피
수원점

기간별
매출 조회/분석

품목별
매출 · 판매량
비중 조회

주문 · 결제
방식 조회

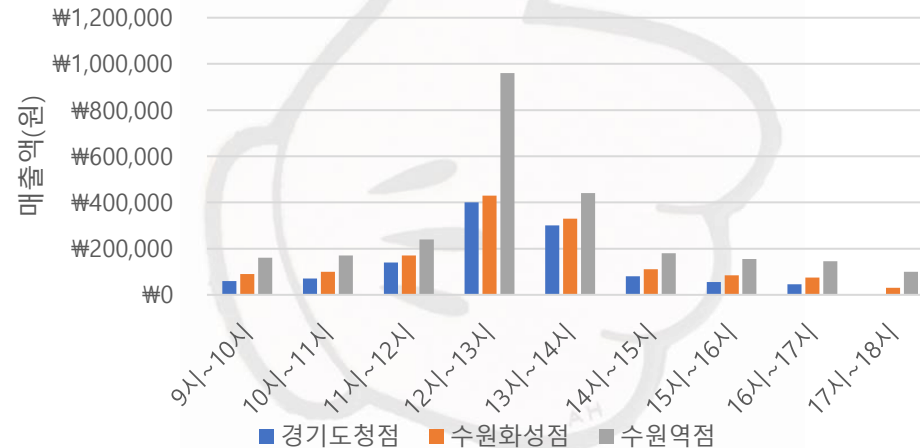
메뉴 관리

- 1 조회타입 : ☒ 일반조회 ☐ 비교조회
- 2 조회범위 설정 : 20221201 ~ 20221205
비교범위 설정 : 1 기간 : ~ 2 기간 : ~
- 3 조회매장 선택 : ☒ 경기도청점 ☒ 수원화성점 ☒ 수원역점

4

5 시간별 일별 주별 월별 연도별

6 2022.12.01 ~ 2022.12.05 / 시간별 조회



7

	9시~10시	10시~11시	11시~12시	12시~13시	13시~14시	14시~15시	15시~16시	16시~17시	17시~18시	매장별 누계
경기도청점	₩60,000	₩70,000	₩140,000	₩400,000	₩300,000	₩80,000	₩55,000	₩45,000	₩0	₩1,150,000
수원화성점	₩90,000	₩100,000	₩170,000	₩430,000	₩330,000	₩110,000	₩85,000	₩75,000	₩30,000	₩1,420,000
수원역점	₩160,000	₩170,000	₩240,000	₩960,000	₩440,000	₩180,000	₩155,000	₩145,000	₩100,000	₩2,550,000
시간별 누계	₩310,000	₩340,000	₩550,000	₩1,790,000	₩1,070,000	₩370,000	₩295,000	₩265,000	₩130,000	
										₩5,120,000

- 1 특정 기간의 매출을 조회하는 일반 조회인지, 같은 범위의 2개 이상의 특정 기간 동안의 매출을 비교하는 비교 조회인지 선택. 선택에 따라 해당 설정란이 활성화/비활성화
- 2 일반 조회 선택 시, 시간/일/요일/주/월/연별로 조회 기준 선택가능. 달력으로 날짜를 찍고, 그 값이 텍스트박스에 나타나도록 한다. 입력 범위는 일별 조회 최대 30일, 주별 10주, 월별 12개월, 연별 5년
- 3 조회 버튼을 클릭해야 위 조회 조건에 따른 그래프가 출력된다.
- 4 매장 리스트 조회 및 선택 가능
- 5 2 번에서 선택한 조회 범위 타입을 확인 할 수 있다.
- 6 막대 그래프로 구현한다.
- 7 그래프를 표로 나타내고 각 항목별로 누계를 표기, 총합계를 표기할 수 있도록 한다.

2-2. 기간별 매출 조회-일반 조회-일별 조회

기능 설명



파봉 커피
수원점

기간별
매출 조회/분석

품목별
매출 · 판매량
비중 조회

주문 · 결제
방식 조회

메뉴 관리

- 1 조회타입 : ☒ 일반조회 ☐ 비교조회
- 2 조회범위 설정 : ~
비교범위 설정 : 1 기간 : ~ 2 기간 : ~
- 3 조회매장 선택 : ☒ 경기도청점 ☒ 수원화성점 ☒ 수원역점

4

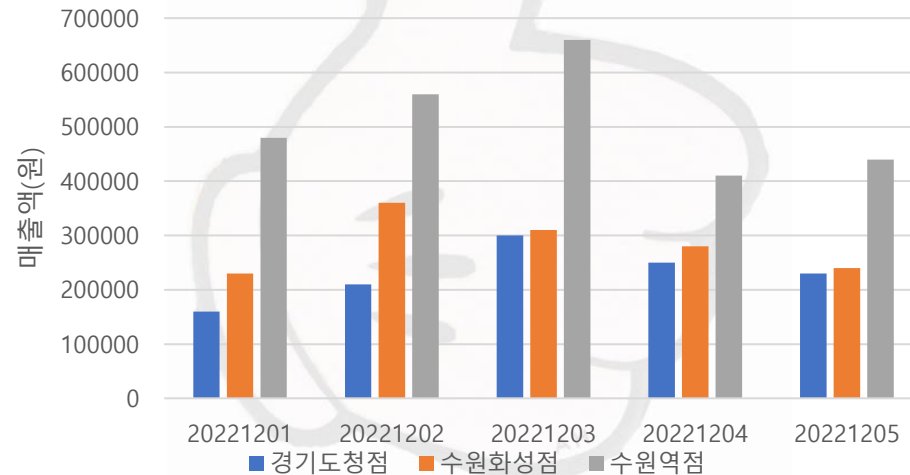
조회하기

5

시간별 일별 주별 월별 연도별

6

2022.12.01 ~ 2022.12.05 / 일별 조회



7

	20221201	20221202	20221203	20221204	20221205	매장별 누계
경기도청점	₩160,000	₩210,000	₩300,000	₩250,000	₩230,000	₩1,150,000
수원화성점	₩230,000	₩360,000	₩310,000	₩280,000	₩240,000	₩1,420,000
수원역점	₩480,000	₩560,000	₩660,000	₩410,000	₩440,000	₩2,550,000
일자별 누계	₩870,000	₩1,130,000	₩1,270,000	₩940,000	₩910,000	-
합계	-	-	-	-	-	₩5,120,000

- 1 특정 기간의 매출을 조회하는 일반 조회인지, 같은 범위의 2개 이상의 특정 기간 동안의 매출을 비교하는 비교조회인지 선택.
선택에 따라 해당 설정란이 활성화/비활성화
- 2 일반 조회 선택 시, 시간/일/요일/주/월/연별로 조회 기준 선택가능. 달력으로 날짜를 찍고, 그 값이 텍스트 박스에 나타나도록 한다.
입력 범위는 일별 조회 최대 30일, 주별 10주, 월별 12개월, 연별 5년
- 3 매장 리스트 조회 및 선택 가능
- 4 조회 버튼을 클릭해야 위 조회 조건에 따른 그래프가 출력된다.
- 5 2번에서 선택한 조회 범위 타입을 확인 할 수 있다.
- 6 막대 그래프로 구현한다.
- 7 그래프를 표로 나타내고 각 항목별로 누계를 표기, 총합계를 표기할 수 있도록 한다.

2-3. 기간별 매출 조회-일반 조회-주별 조회

기능 설명

 파봉 커피
수원점

기간별
매출 조회/분석

품목별
매출 · 판매량
비중 조회

주문 · 결제
방식 조회

메뉴 관리

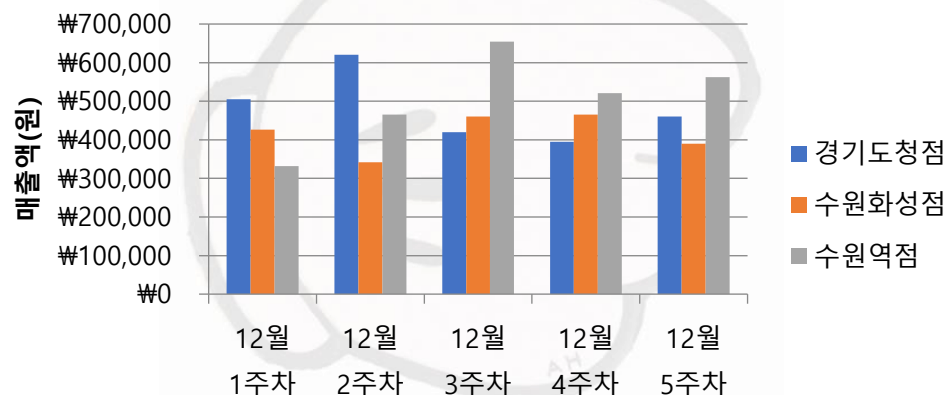
- 1 조회타입 : ☒ 일반조회 ☐ 비교조회
- 2 조회범위 설정 : 202212 ~ 202212
비교범위 설정 : 1 기간 : ~
- 3 조회매장 선택 : ☒ 경기도청점 ☒ 수원화성점 ☒ 수원역점 택 1

4
조회하기

5
시간별 일별 주별 월별 연도별

6

2022.12월 / 주별 조회



7	12월 1주차	12월 2주차	12월 3주차	12월 4주차	12월 5주차	매장별 누계
경기도청점	₩505,000	₩620,000	₩420,000	₩395,000	₩460,300	₩2,400,300
수원화성점	₩426,000	₩342,000	₩460,500	₩465,000	₩389,500	₩2,083,000
수원역점	₩332,000	₩465,000	₩654,000	₩521,000	₩562,000	₩2,534,000
연도별 누계	₩1,263,000	₩1,427,000	₩1,534,500	₩1,381,000	₩1,411,800	
합계						₩7,017,300

- 1 특정 기간의 매출을 조회하는 일반 조회인지, 같은 범위의 2개 이상의 특정 기간 동안의 매출을 비교하는 비교 조회인지 선택. 선택에 따라 해당 설정란이 활성화/비활성화
- 2 일반 조회 선택 시, 시간/일/요일/주/월/연별로 조회 기준 선택가능. 달력으로 날짜를 찍고, 그 값이 텍스트박스에 나타나도록 한다. 입력 범위는 일별 조회 최대 30일, 주별 10주, 월별 12개월, 연별 5년
- 3 매장 리스트 조회 및 선택 가능
- 4 조회 버튼을 클릭해야 위 조회 조건에 따른 그래프가 출력된다.
- 5 2 번에서 선택한 조회 범위 타입을 확인 할 수 있다.
- 6 막대 그래프로 구현한다.
- 7 그래프를 표로 나타내고 각 항목별로 누계를 표기, 총합계를 표기할 수 있도록 한다.

2-4. 기간별 매출 조회-일반 조회-월별 조회

기능 설명



파봉 커피
수원점

기간별
매출 조회/분석

품목별
매출 · 판매량
비중 조회

주문 · 결제
방식 조회

메뉴 관리

① 조회타입 : ☒ 일반조회 ☐ 비교조회

② 조회범위 설정 : 월별 ~

③ 비교범위 설정 : 기준선택 기간 : 시작날짜 ~ 종료날짜 2 기간 : 시작날짜 ~ 종료날짜

조회매장 선택 : ☒ 경기도청점 ☒ 수원화성점 ☒ 수원역점

④

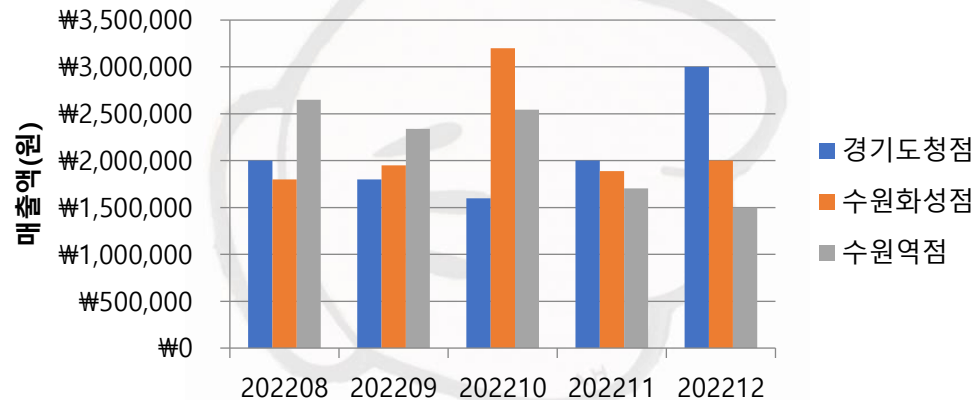
조회하기

⑤

일별 시간별 주별 월별 연도별

⑥

2022.08 ~ 2022.12 / 월별 조회



⑦

	202208	202209	202210	202211	202212	매장별 누계
경기도청점	₩2,000,000	₩1,800,000	₩1,600,000	₩2,000,000	₩3,000,000	₩10,400,000
수원화성점	₩1,800,000	₩1,950,000	₩3,200,000	₩1,890,000	₩2,000,000	₩10,840,000
수원역점	₩2,650,000	₩2,340,000	₩2,543,000	₩1,704,000	₩1,500,480	₩10,737,480
연도별 누계	₩6,450,000	₩6,090,000	₩7,343,000	₩5,594,000	₩6,500,480	
합계						₩31,977,480

① 특정 기간의 매출을 조회하는 일반 조회인지, 같은 범위의 2개 이상의 특정 기간 동안의 매출을 비교하는 비교 조회인지 선택. 선택에 따라 해당 설정란이 활성화/비활성화

② 일반 조회 선택 시, 시간/일/요일/주/월/연별로 조회 기준 선택가능. 달력으로 날짜를 찍고, 그 값이 텍스트박스에 나타나도록 한다. 입력 범위는 일별 조회 최대 30일, 주별 10주, 월별 12개월, 연별 5년

③ 매장 리스트 조회 및 선택 가능

④ 조회 버튼을 클릭해야 위 조회 조건에 따른 그래프가 출력된다.

⑤ ② 번에서 선택한 조회 범위 타입을 확인 할 수 있다.

⑥ 막대 그래프로 구현한다.

⑦ 그래프를 표로 나타내고 각 항목별로 누계를 표기, 총합계를 표기할 수 있도록 한다.

2-5. 기간별 매출 조회-일반 조회-연도별 조회

기능 설명



파봉 커피
수원점

기간별
매출 조회/분석

품목별
매출 · 판매량
비중 조회

주문 · 결제
방식 조회

메뉴 관리

- 1 조회타입 : ☒ 일반조회 ☐ 비교조회
- 2 조회범위 설정 : 연별 ~
비교범위 설정 : 기준선택 기간 : 시작날짜 ~ 종료날짜
- 3 조회매장 선택 : ☒ 경기도청점 ☒ 수원화성점 ☒ 수원역점

5

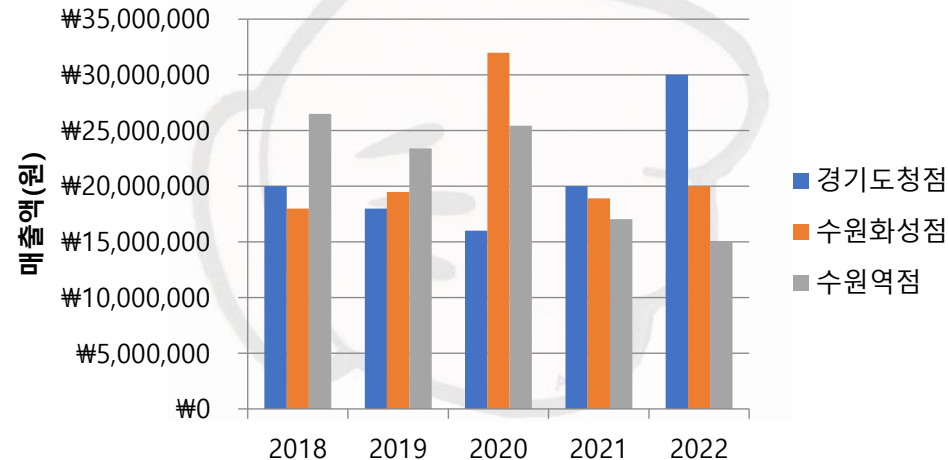
4

조회하기

시간별 일별 주별 월별 연도별

6

2018 ~ 2022 / 연도별 조회



7

	2018	2019	2020	2021	2022	매장별 누계
경기도청점	₩20,000,000	₩18,000,000	₩16,000,000	₩20,000,000	₩30,000,000	₩104,000,000
수원화성점	₩18,000,000	₩19,500,000	₩32,000,000	₩18,900,000	₩20,000,000	₩108,400,000
수원역점	₩26,500,000	₩23,400,000	₩25,430,000	₩17,040,000	₩15,004,800	₩107,374,800
연도별 누계	₩64,500,000	₩60,900,000	₩73,430,000	₩55,940,000	₩65,004,800	
합계						₩319,774,800

- 1 특정 기간의 매출을 조회하는 일반 조회인지, 같은 범위의 2개 이상의 특정 기간 동안의 매출을 비교하는 비교 조회인지 선택. 선택에 따라 해당 설정란이 활성화/비활성화
- 2 일반 조회 선택 시, 시간/일/요일/주/월/연별로 조회 기준 선택가능. 달력으로 날짜를 찍고, 그 값이 텍스트박스에 나타나도록 한다. 입력 범위는 일별 조회 최대 30일, 주별 10주, 월별 12개월, 연별 5년
- 3 매장 리스트 조회 및 선택 가능
- 4 조회 버튼을 클릭해야 위 조회 조건에 따른 그래프가 출력된다.
- 5 2 번에서 선택한 조회 범위 타입을 확인 할 수 있다.
- 6 막대 그래프로 구현한다.
- 7 그래프를 표로 나타내고 각 항목별로 누계를 표기, 총합계를 표기할 수 있도록 한다.

2-6. 기간별 매출 조회-비교 조회

기능 설명



파봉 커피
수원점

기간별
매출 조회/분석

품목별
매출 · 판매량
비중 조회

주문 · 결제
방식 조회

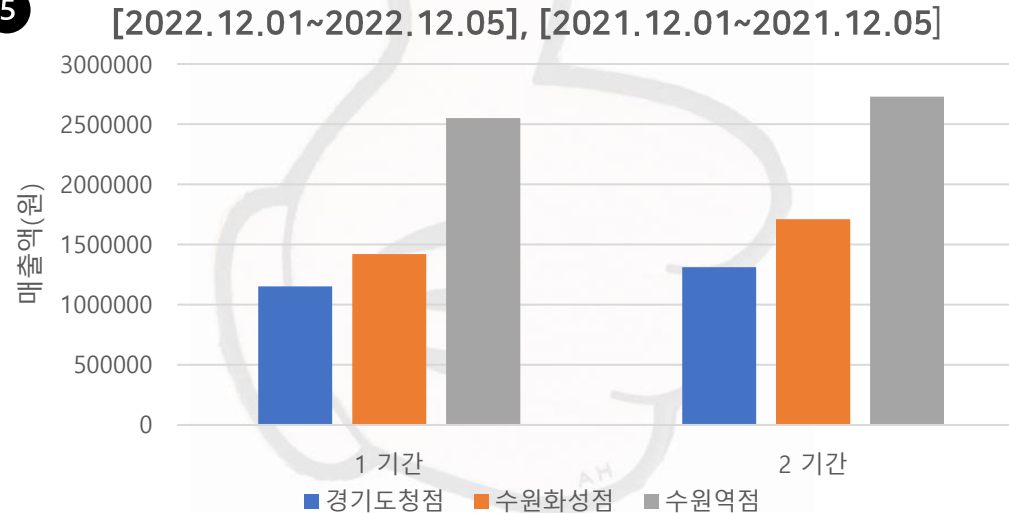
메뉴 관리

- 1 조회타입 : ☐ 일반조회 ☒ 비교조회
조회범위 설정 : 시작날짜 ~ 종료날짜
- 2 비교범위 설정 : 1 기간 : ~ 2 기간 : ~
- 3 조회매장 선택 : ☒ 경기도청점 ☒ 수원화성점 ☒ 수원역점 택1

4

조회하기

5



- 1 특정 기간의 매출을 조회하는 일반 조회인지, 같은 범위의 2개 이상의 특정 기간 동안의 매출을 비교하는 비교 조회인지 선택. 선택에 따라 해당 설정란이 활성화/비활성화
- 2 비교 조회 선택 시, 일/주/월/연별로 조회 기준 선택가능. 최대 매장 선택 3개, 일별 매출 조회 시, 최대 범위 기간은 7일
- 3 매장 리스트 조회 및 선택 가능(비교조회에서는 1개의 매장만 선택 가능)
- 4 조회 버튼을 클릭해야 위 조회 조건에 따른 그래프가 출력된다.
- 5 막대 그래프로 구현한다.

3-1. 카테고리별 매출/판매량 비중 조회 - 1) 카테고리별 매출 비중

기능 설명



파봉 커피
수원점

기간별
매출 조회/분석

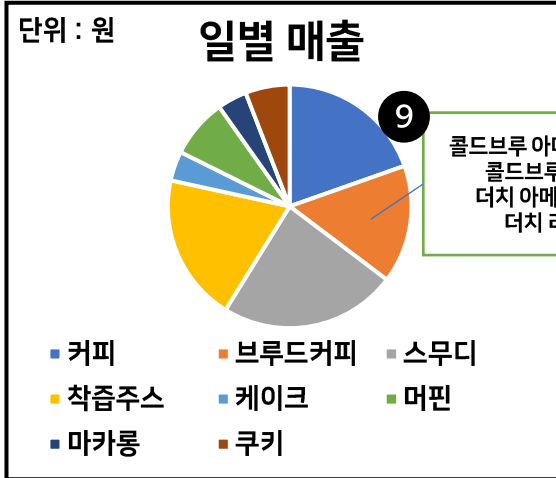
카테고리별
매출 · 판매량
비중 조회

주문 · 결제
방식 조회

메뉴 관리

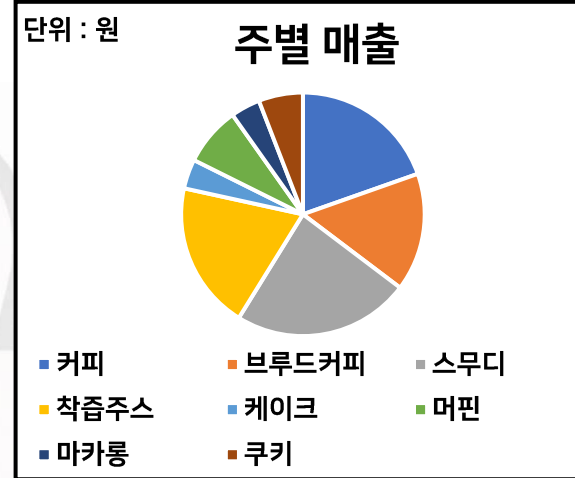
1 일별 매출 비중

2 기간 검색 :
2022-12-31



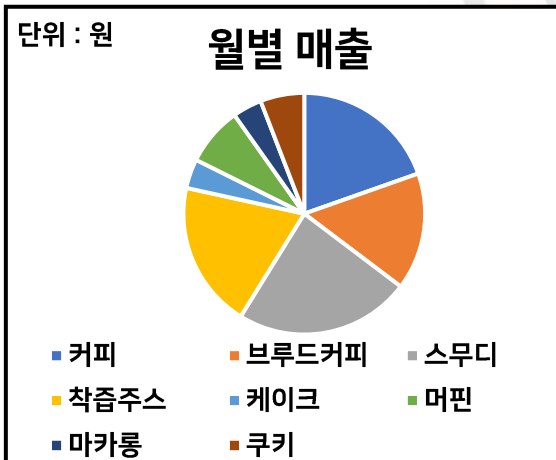
3 주별 매출 비중

6 기간 검색 :
2022-12-26
~ 2022-12-31



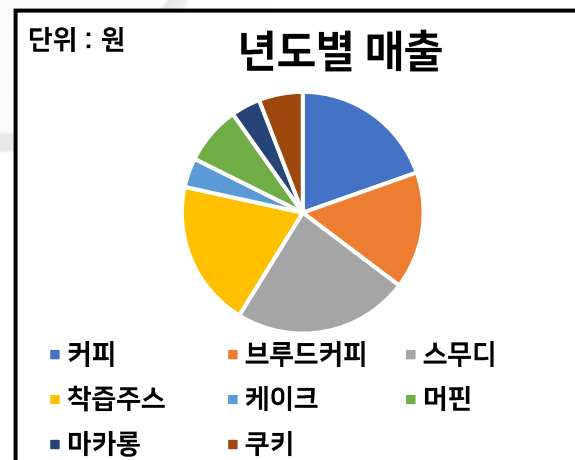
4 월별 매출 비중

7 기간 검색 :
2022-12-01
~ 2022-12-31



5 년도별 매출 비중

8 기간 검색 :
2022년



- 1 선택한 날짜의 품목별 매출 비중을 파이 그래프로 조회할 수 있다
- 2 기간을 검색하여 조회할 수 있다.
- 3 선택한 기간(해당 월~일까지)의 품목별 매출 비중을 파이 그래프로 조회할 수 있다.
- 4 선택한 기간(해당월 1일부터~ 말일까지)의 품목별 매출 비중을 파이 그래프로 조회할 수 있다.
- 5 선택한 기간(1월~12월까지의) 품목별 매출 비중을 파이 그래프로 조회할 수 있다.
- 6 기간을 검색하여 조회할 수 있다. (1주일 월~일)
- 7 기간을 검색하여 조회할 수 있다. (1~12월 중 택)
- 8 기간을 검색하여 조회할 수 있다. (년도 2021, 2022)
- 9 클릭할 경우, 상세한 내용을 조회할 수 있다. (실제 건 수, 실제 금액 등)

3-2. 카테고리별 매출/판매량 비중 조회 - 2) 카테고리별 판매량 비중

기능 설명



파봉 커피
수원점

기간별
매출 조회/분석

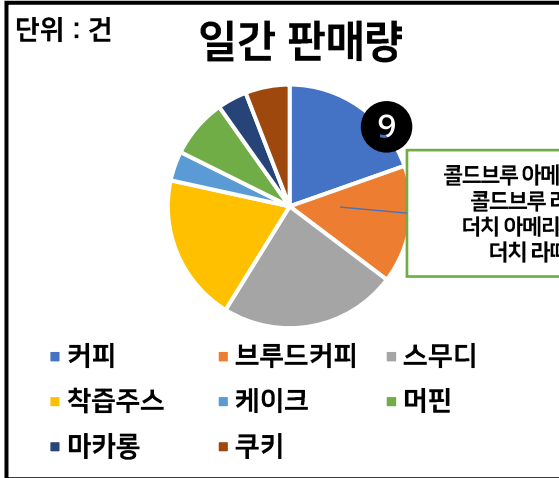
카테고리별
매출 · 판매량
비중 조회

주문 · 결제
방식 조회

메뉴 관리

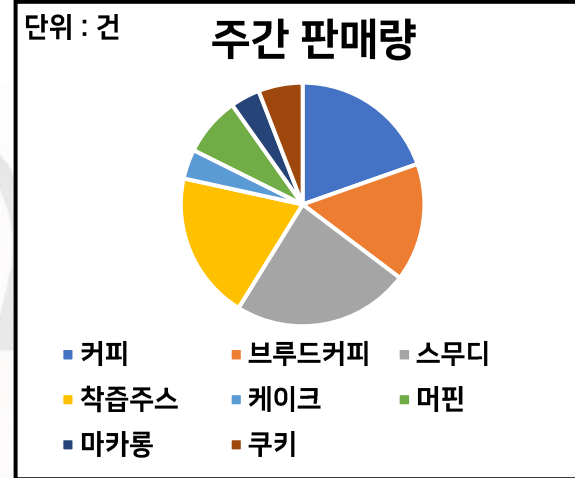
① 일별 판매량 비중

② 기간 검색 :
2022-12-31



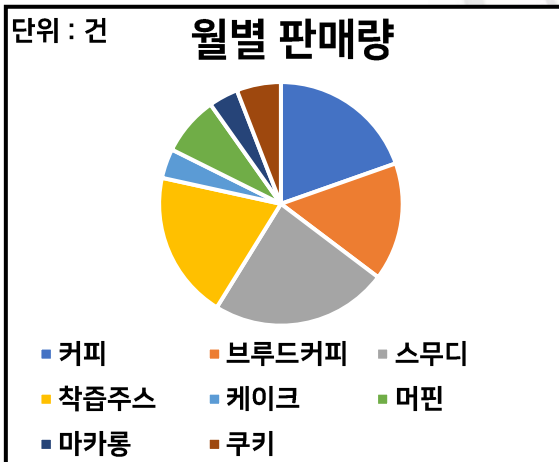
③ 주별 판매량 비중

⑥ 기간 검색 :
2022-12-26
~ 2022-12-31



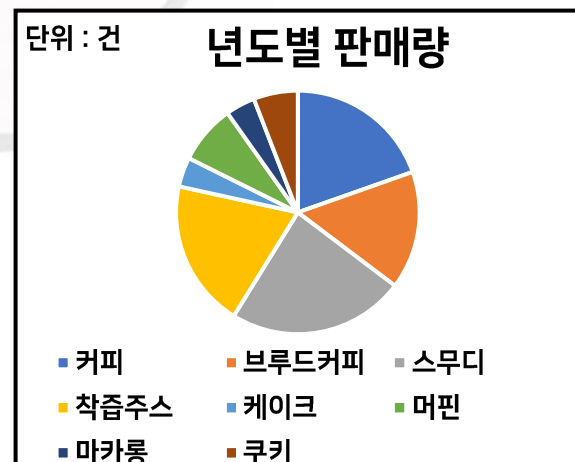
④ 월별 판매량 비중

⑦ 기간 검색 :
2022-12-01
~ 2022-12-31



⑤ 년도별 판매량 비중

⑧ 기간 검색 :
2022년



- ① 선택한 날짜의 품목별 판매량 비중을 파이 그래프로 조회할 수 있다.
- ② 기간을 검색하여 조회할 수 있다. (1일)
- ③ 선택한 기간(해당 월~일까지)의 품목별 판매량 비중을 파이 그래프로 조회할 수 있다.
- ④ 선택한 기간(해당월 1일부터~ 말일까지)의 품목별 판매량 비중을 파이 그래프로 조회할 수 있다.
- ⑤ 선택한 기간(1월~12월까지의) 품목별 판매량 비중을 파이 그래프로 조회할 수 있다.
- ⑥ 기간을 검색하여 조회할 수 있다. (1주일 월~일)
- ⑦ 기간을 검색하여 조회할 수 있다. (1~12월 중 택)
- ⑧ 기간을 검색하여 조회할 수 있다. (년도 2021,2022)
- ⑨ 클릭할 경우, 상세한 내용을 조회할 수 있다. (실제 건 수 등)

4-1. 품목별 매출/판매량 비중 조회 - 1) 주문방식 비율

기능 설명



파봉 커피
수원점

기간별
매출 조회/분석

품목별
매출 · 판매량
비중 조회

주문 · 결제
방식 조회

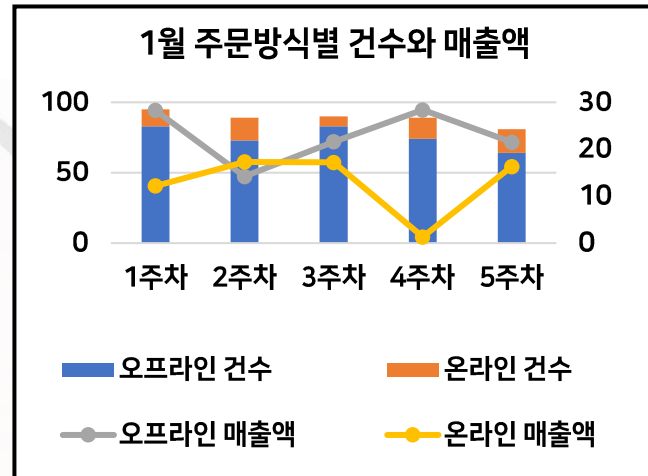
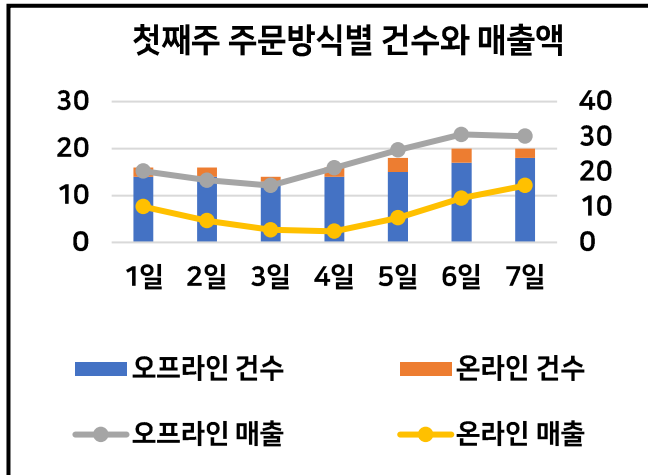
메뉴 관리

① 일별 주문방식 비율

② 기간 검색 :
2022-12-26
~ 2022-12-31

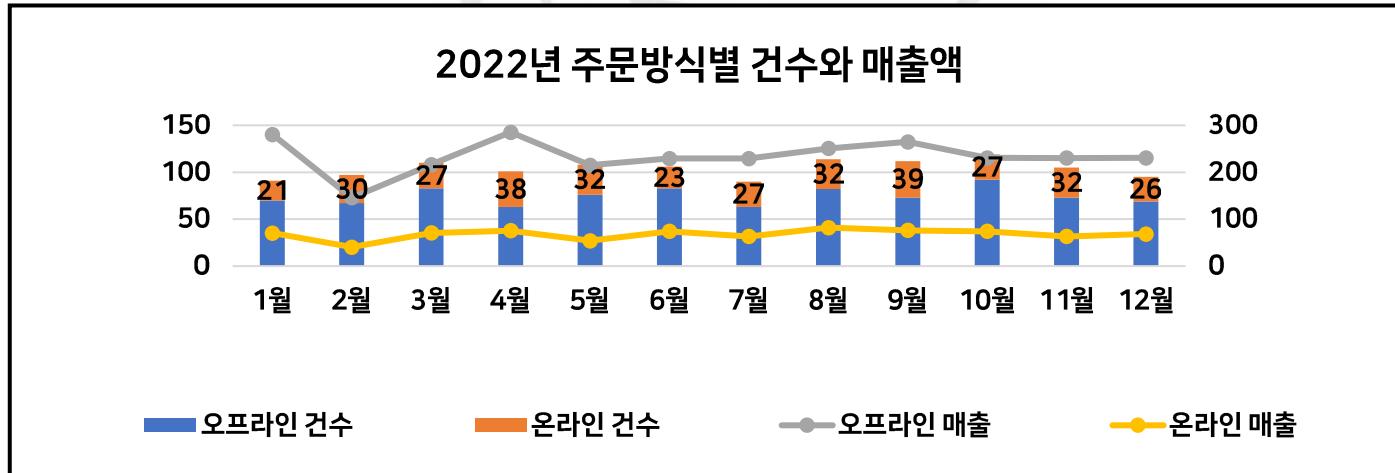
③ 주별 주문방식 비율

⑤ 기간 검색 :
2022-12-01
~ 2022-12-31



④ 월별 주문방식 비율

⑥ 기간 검색 :
2022년



- ① 온라인(배달, 포장) 주문과 오프라인(매장, 포장) 주문 건수 and 매출 비율을 일별로 한주간 조회할 수 있다.(1~7일까지)
- ② 기간을 검색하여 조회할 수 있다.(1주일 월~일)
- ③ 온라인(배달, 포장) 주문과 오프라인(매장, 포장) 주문 건수 and 매출 비율을 주별로 한달간 조회할 수 있다.(1~5주차까지)
- ④ 온라인(배달, 포장) 주문과 오프라인(매장, 포장) 주문 건수 and 매출 비율을 월별로 1년간 조회할 수 있다.(1~12월까지)
- ⑤ 기간을 검색하여 조회할 수 있다.(1~12월 중 택)
- ⑥ 기간을 검색하여 조회할 수 있다.(년도 2021,2022)

4-2. 품목별 매출/판매량 비중 조회 - 2) 결제방식 비율

기능 설명



파봉 커피
수원점

기간별
매출 조회/분석

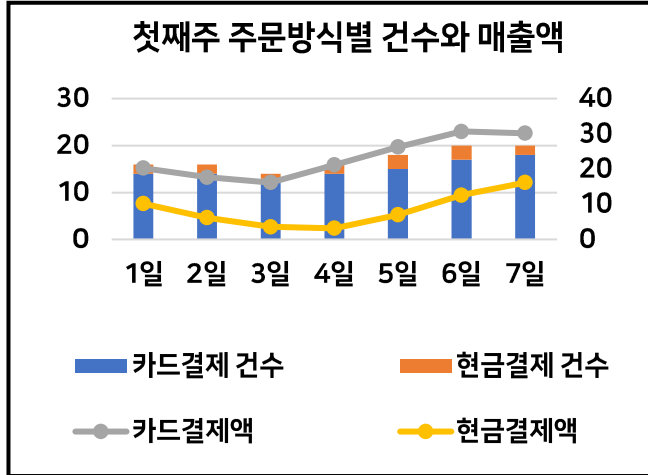
카테고리별
매출 · 판매량
비중 조회

주문 · 결제
방식 조회

메뉴 관리

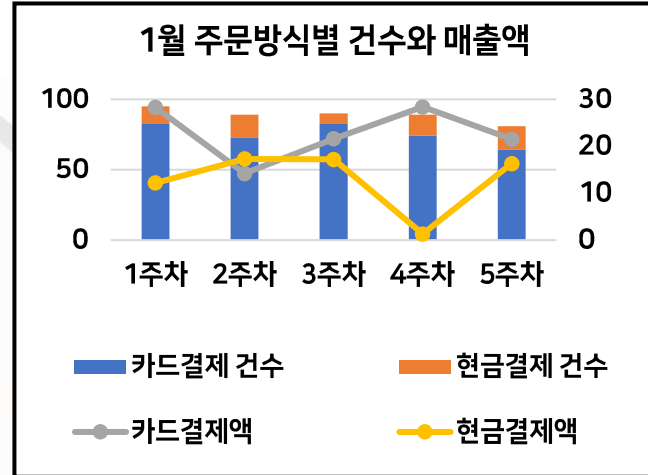
① 일별 결제방식 비율

② 기간 검색 :
2022-12-26
~ 2022-12-31



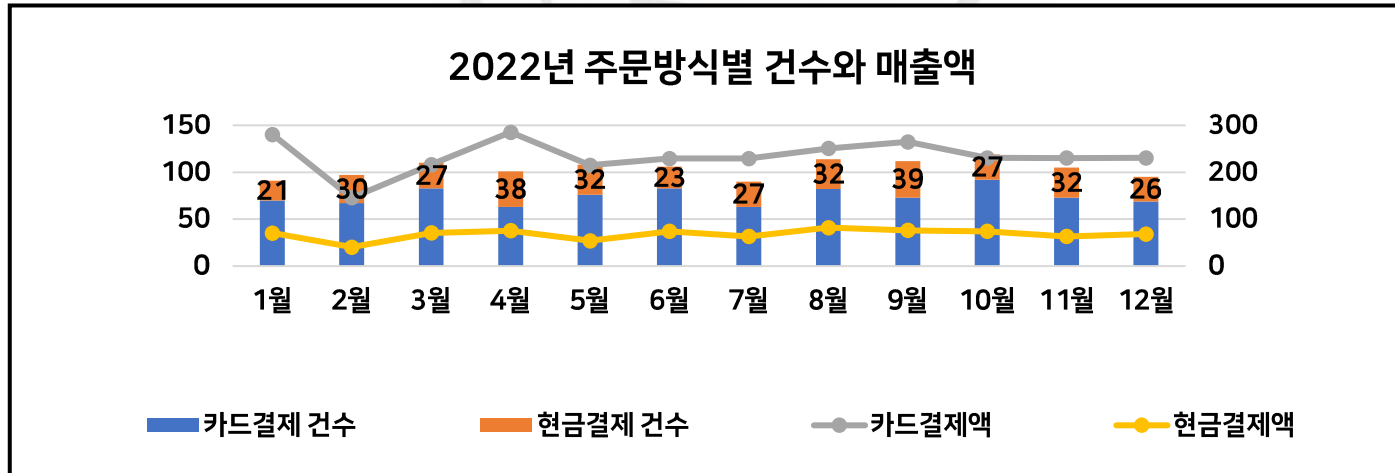
③ 주별 결제방식 비율

⑤ 기간 검색 :
2022-12-01
~ 2022-12-31



④ 월별 결제방식 비율

⑥ 기간 검색 :
2022년



- ① 현금 결제와 카드 결제 건수 and 매출 비율을 일별로 한 주간 조회할 수 있다.(1~7일까지)
- ② 기간을 검색하여 조회할 수 있다.(1주일 월~일)
- ③ 현금 결제와 카드 결제 건수 and 매출 비율을 주별로 한 달간 조회할 수 있다.(1~5주차까지)
- ④ 현금 결제와 카드 결제 건수 and 매출 비율을 월별로 1년간 조회할 수 있다.(1~12월까지)
- ⑤ 기간을 검색하여 조회할 수 있다.(1~12월 중 택)
- ⑥ 기간을 검색하여 조회할 수 있다.(년도 2021,2022)

4-1. 메뉴 관리

기능 설명

 파봉 커피
수원점

기간별
매출 조회/분석

카테고리별
매출 · 판매량
비중 조회

주문 · 결제
방식 조회


메뉴 관리

커피

1

커피


ON

아메리카노 3,500원 


2

3


ON

카페라떼 3,500원 


ON

바닐라라떼 3,500원 


ON

카페모카 3,500원 

ON

토피넛라떼 3,500원 


OFF

카라멜마키아또 3,500원 


OFF

브루드 커피


ON

콜드브루 아메리카노 3,500원 


ON

콜드브루 라떼 4,000원 

ON

더치 아메리카노 3,500원 

ON

더치 라떼 4,000원 

ON

음료

에이드

ON

레몬에이드 5,500원 

ON

자몽 에이드 5,500원 

ON

유자 에이드 5,500원 

ON

착즙주스

ON

오렌지 주스 6,000원 

ON

포도 주스 6,000원 

ON

수박 주스 6,000원 

ON

토마토 주스 6,500원 

ON

당근 주스 6,500원 

OFF

에이드

ON

그린티 6,200원 

ON

케모마일 6,800원 

ON

히비스커스 6,800원 

OFF

디저트

케이크

ON

고구마 케이크 32,000원 

ON

당근 케이크 37,000원 

ON

스트로베리 초콜릿 생크림 케이크 33,000원 

ON

치즈 케이크 35,000원 

ON

레드벨벳 케이크 34,000원 

OFF

티라미슈 35,000원 

OFF

머핀

OFF

초코 머핀 3,600원 

OFF

치즈 머핀 3,600원 

OFF

레드벨벳 머핀 3,800원 

OFF

- 1 누르면 리스트 목록 나타나기
접기/펼치기 가능
- 2 해당 메뉴 금액 수정 화면
팝업
- 3 해당 메뉴 사용 여부 조정 가능
- 4 해당 카테고리 사용 여부 조정
가능

4-2. 메뉴 금액 변경

기능 설명

 파봉 커피
수원점

기간별
매출 조회/분석

품목별
매출 · 판매량
비중 조회

주문 · 결제
방식 조회

메뉴 관리

커피		ON <input type="checkbox"/>
아메리카노	3,500원 	ON <input type="checkbox"/>
카페라떼	3,500원 	ON <input type="checkbox"/>
바닐라라떼	3,500원 	ON <input type="checkbox"/>
카페모카	3,500원 	ON <input type="checkbox"/>
토피넛라떼	3,500원 	OFF <input type="checkbox"/>
카라멜마키아또	3,500원 	OFF <input type="checkbox"/>

브루드 커피		ON <input type="checkbox"/>
콜드브루 아메리카노	3,500원 	ON <input type="checkbox"/>
콜드브루 라떼	4,000원 	ON <input type="checkbox"/>
더치 아메리카노	3,500원 	ON <input type="checkbox"/>
더치 라떼	4,000원 	ON <input type="checkbox"/>

메뉴 금액 변경

메뉴:

아메리카노 ▼

분류:

커피 ▼

가격:

3500원

수정

취소

- 1 메뉴 가격 조정 아이콘을 누르면 해당 화면이 팝업됨
- 2 수정할 메뉴 명 지정
- 3 수정할 메뉴의 카테고리 지정
- 4 해당 메뉴의 가격을 입력할 수 있다.
- 5 수정 버튼을 누르면 해당 메뉴의 가격이 입력한 가격으로 수정된다.
- 6 취소 버튼을 누르면 해당 팝업이 사라진다