

Page Title	intro	Screen ID	REQ - WEB - 001	Screen Path	intro
------------	-------	-----------	-----------------	-------------	-------

<div> <div>Room Mate</div> <div>5</div> <div>로그인</div> <div> <div>1</div> <div>ROOMMATE</div> <div> <div>내 집 마련의 첫 걸음, ROOM MATE</div> <div> <div>당신의 주택청약 길잡이, 언제 어디서나 함께하는 주택청약 챗봇</div> <div>Start Chatbot</div> </div> </div> <div>1.1</div> </div> </div>	1	챗봇 소개란 챗봇 컨셉과 기능을 4개의 슬라이드 형식으로 소개
	1.1	인디케이터 버튼 인디케이터 버튼 클릭시 다음 슬라이드로 이동
	2	로그인 버튼 (로그아웃 상태) 로그아웃 상태이면, 로그인 버튼 클릭시 로그인 페이지(REQ - CUS - 001)로 이동
	2.1	로그아웃 버튼, 사용자 메일(로그인 상태) 로그인 상태이면, 로그아웃 버튼과 메일 명시 , 클릭시 로그아웃 및 시작 페이지(REQ - WEB - 001)로 이동 메일 클릭하면, 드롭다운과 메뉴 호버 시 각 기능 팝업
	3	Start Chatbot 버튼 (로그인 상태) 로그인이 된 상태라면, 클릭 시 채팅 페이지(REQ - CHT - 001)로 이동
	4	Start Chatbot 버튼 (로그아웃 상태) 로그아웃 된 상태라면, 클릭 시 로그인 페이지(REQ - CUS - 001)로 이동

Related ID			
REQ - WEB - 001			

Room Mate

내 집 마련의 첫 걸음,
ROOM MATE

당신의 주택청약 길잡이,
언제 어디서나 함께하는 주택청약 챗봇

주택청약 공고부터

대출과 주거지원까지

대화 한 번으로
해결되는 청약 준비

당신 상황에 맞는
청약 기회를 찾아드립니다.

01 청년형

청년인도 청년, 청년인도 청년을 지원합니다.

청년인도 청년인도 청년인도

02 신혼 1형

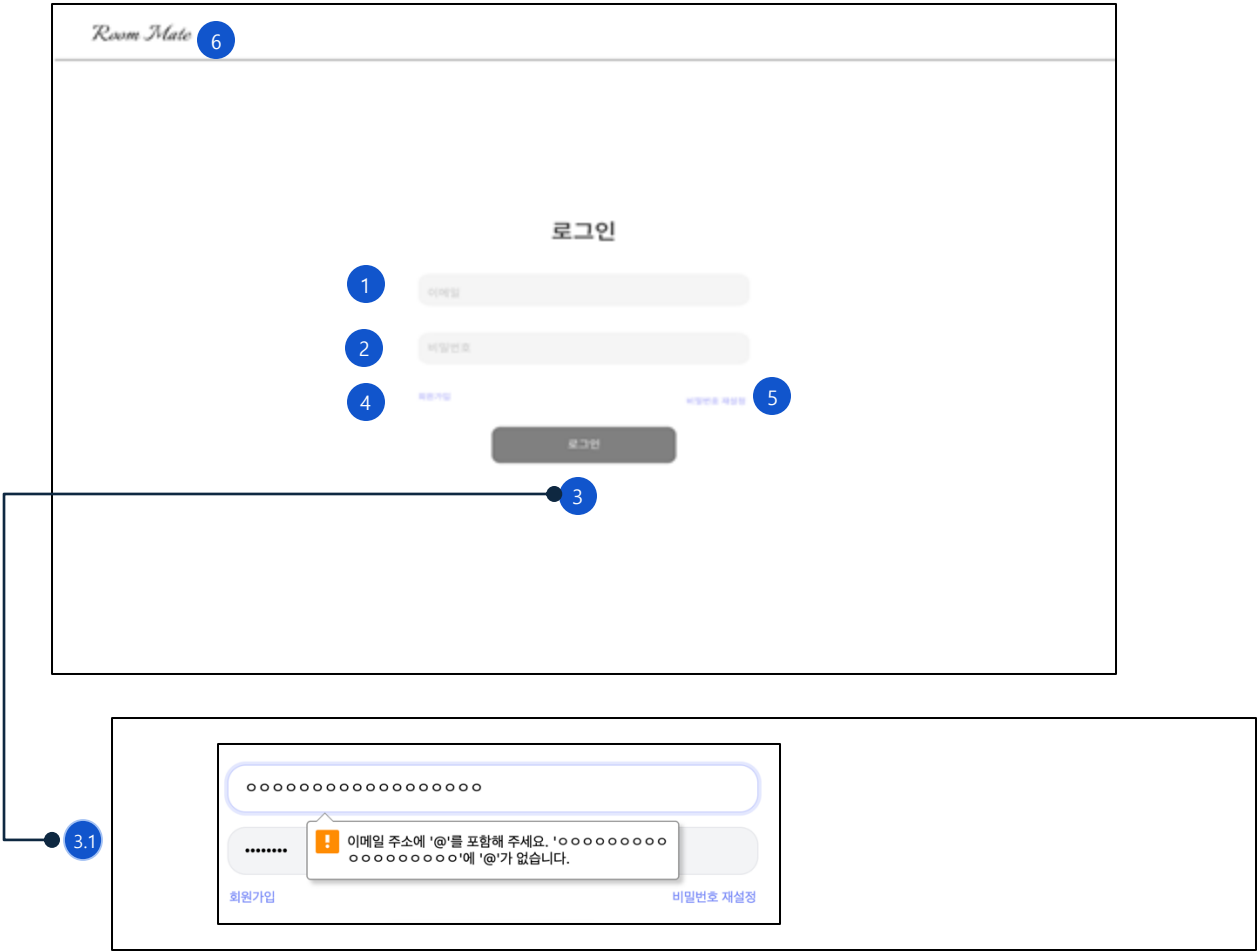
신혼인도 신혼, 신혼인도 신혼을 지원합니다.

신혼인도 신혼인도 신혼인도

03 신혼 2형

신혼인도 신혼, 신혼인도 신혼을 지원합니다.

신혼인도 신혼인도 신혼인도



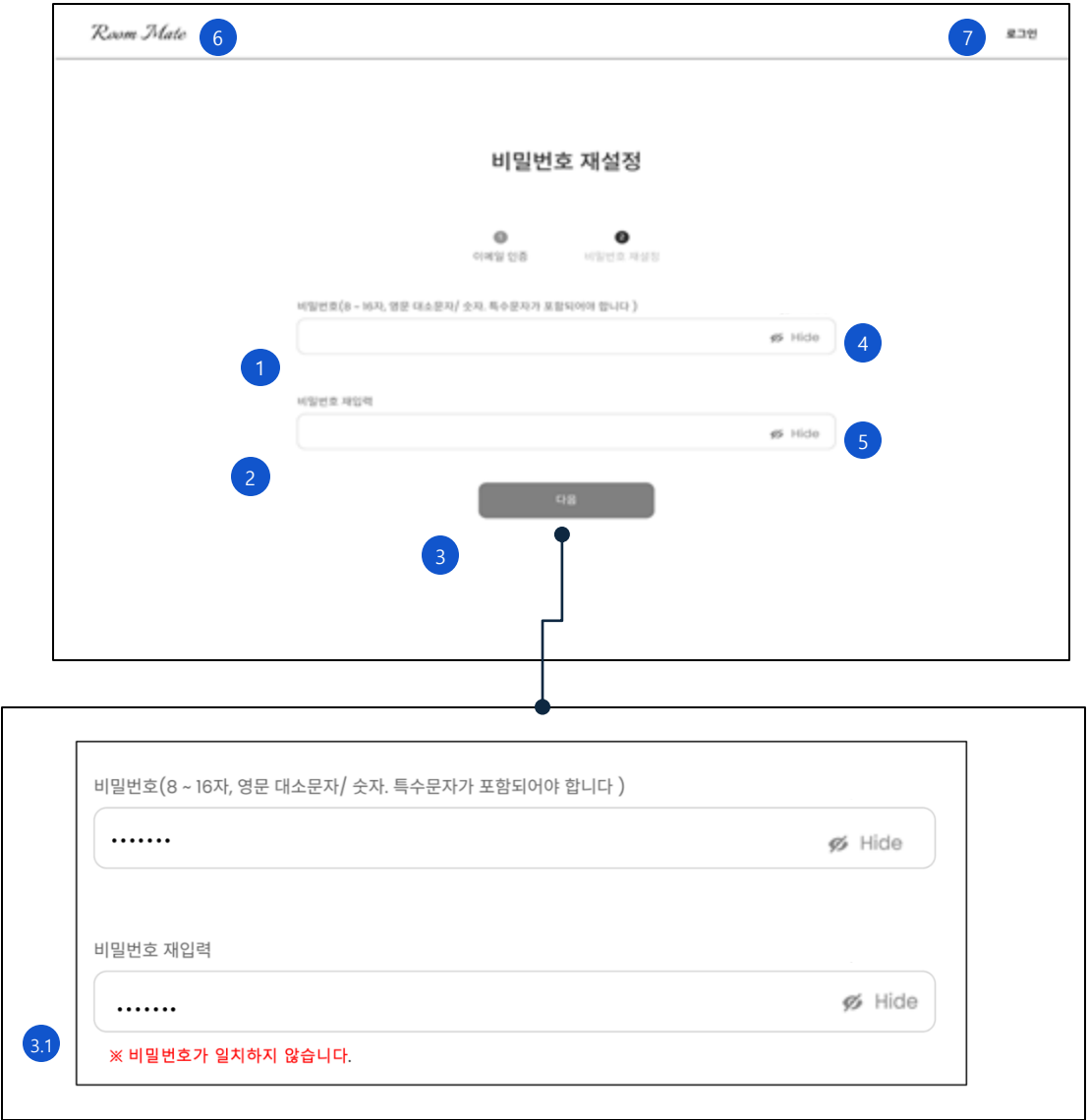
Descriptions	
1	이메일 입력칸 클릭 후 키보드로 이메일 입력
2	비밀번호 입력칸 클릭 후 키보드로 비밀번호 입력
3	로그인 버튼 클릭 시 이메일 유효성 검사 , 로그인 성공시 채팅 페이지(REQ - CHT - 001)로 이동
3.1	에러 메시지 : 유효성 검사 실패 유효성 검사 실패시 에러 메시지 명시
4	회원가입 버튼 클릭 시 회원가입 페이지(REQ - CUS - 005)로 이동
5	비밀번호 재설정 버튼 클릭 시 비밀번호 재설정 페이지(REQ - CUS - 003)로 이동
6	홈 버튼 클릭 시 시작 페이지(REQ - WEB - 001)로 이동

Related ID
REQ - CUS - 001

Page Title	Password Reset	Screen ID	REQ - CUS - 003	Screen Path	intro > login > Password Reset, intro > login > chat > Password Reset	Descriptions	
						1	이메일 입력칸 클릭 후 키보드로 인증할 이메일 입력
						2	인증코드 전송 버튼 클릭 시 유효성 검사, 성공시 해당 이메일로 검증 코드 발송 및 인증코드 입력칸 생성
						3	로그인 버튼 클릭시 로그인 페이지(REQ - CUS - 001)로 이동
						4	홈 버튼 클릭 시 시작 페이지(REQ - WEB - 001)로 이동
						5	검증 코드 입력칸 클릭 후 해당 이메일로 전송된 검증 코드 영문 8자리 입력
						6	검증 코드 유효 시간 검증 코드 유효 시간 명시
						7	재전송 버튼 클릭 시 검증 코드 재전송
						8	확인 버튼 클릭시 유효성 검사
						8.1	검증 성공 메시지 유효성 검증 성공시 성공 메시지
						8.2	다음 버튼 다음 버튼 클릭시 비밀번호 재설정 입력단계로 이동
						8.3	검증 에러 메시지 검증 실패시 에러 메시지 및 다음 버튼 잠금
						9	단계 변화 다음 클릭시, 다음 단계로 변화함
						Related ID	
						REQ - CUS - 003	

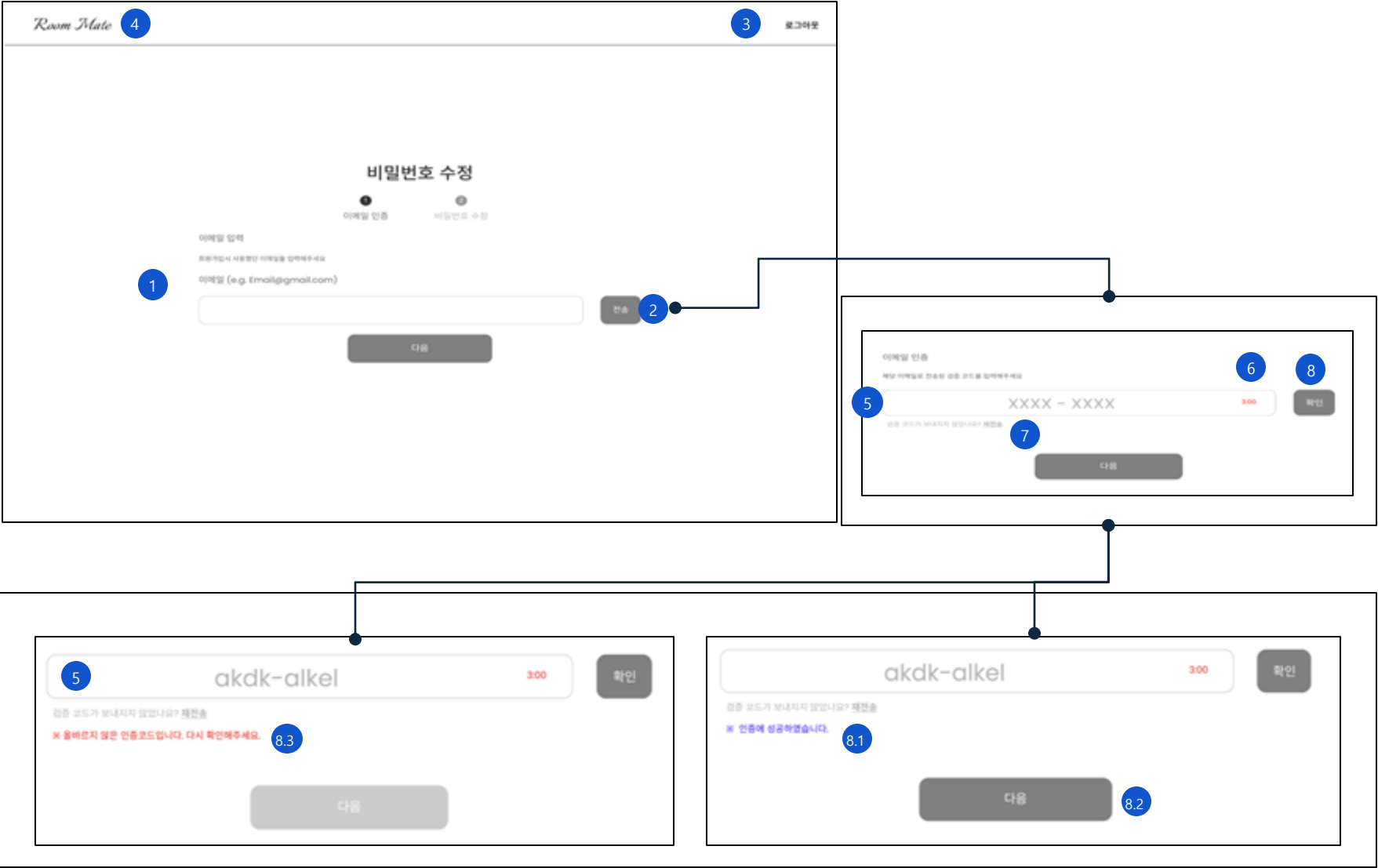
Page Title	Password Reset	Screen ID	REQ - CUS - 003	Screen Path	intro > login > Password Reset, intro > login > chat > Password Reset
------------	----------------	-----------	-----------------	-------------	---

Descriptions	
1	비밀번호 입력칸 클릭 후 재설정 할 비밀번호 키보드로 입력
2	비밀번호 재입력칸 클릭 후 재설정 할 비밀번호 키보드로 재입력
3	다음 버튼 클릭시 유효성 검사, 성공시 비밀번호 재설정
3.1	에러 메시지 유효성 검사 실패시 에러 메시지 명시
4	마스킹 버튼 비밀번호란 마스킹 기능
5	재입력 마스킹 버튼 비밀번호 재입력 란 마스킹 기능
6	홈 버튼 클릭 시 시작 페이지(REQ - WEB - 001)로 이동
7	로그인 버튼 클릭시, 로그인 페이지로 이동(REQ - CUS - 001)
Related ID	
REQ - CUS - 003	



Page Title	Password Modify	Screen ID	REQ - CUS - 004	Screen Path	intro > login > modify, intro > login > chat > modify
------------	-----------------	-----------	-----------------	-------------	--

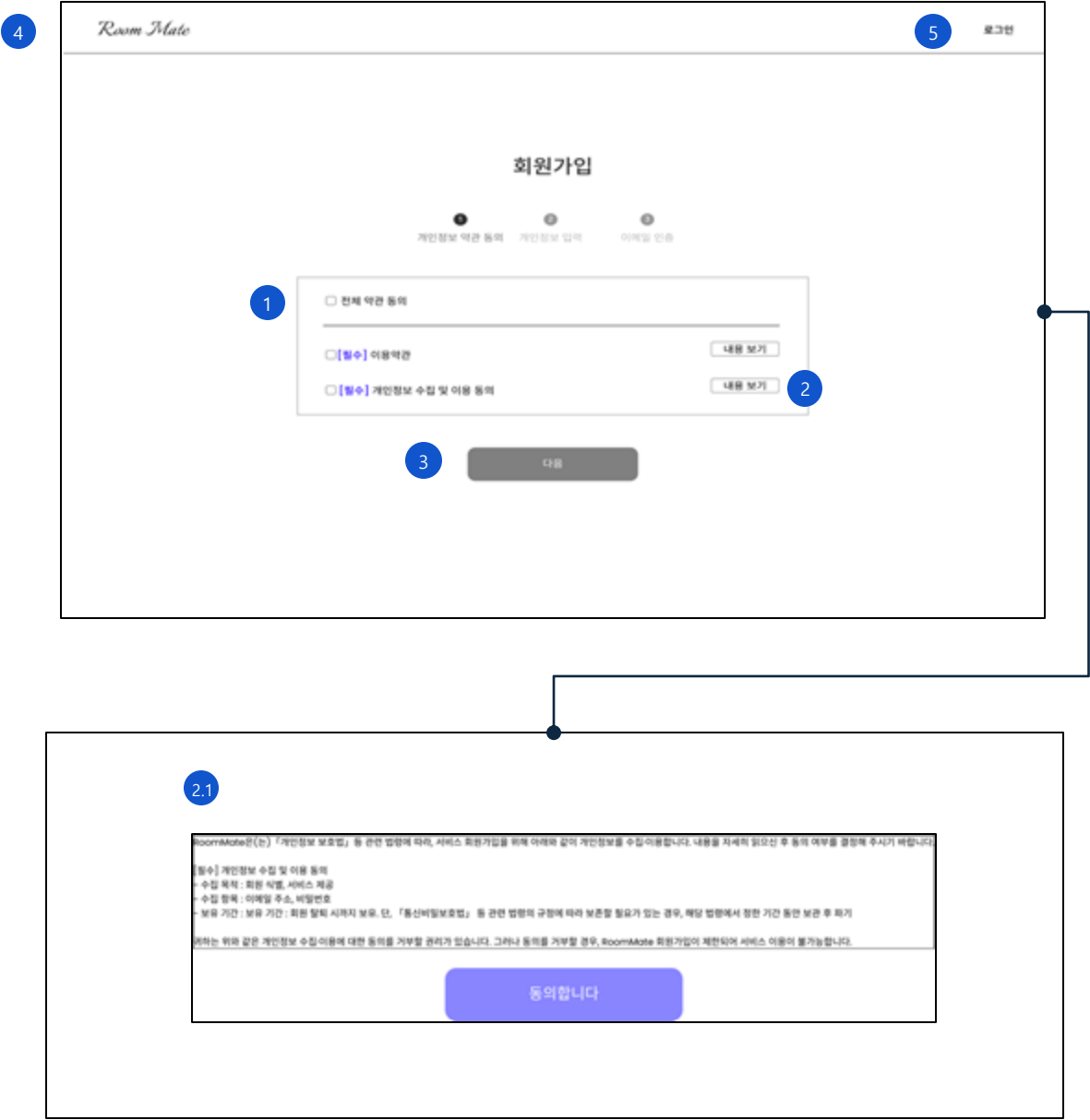
Descriptions	
1	이메일 입력칸 클릭 후 키보드로 인증할 이메일 입력
2	인증코드 전송 버튼 클릭 시 유효성 검사, 성공시 해당 이메일로 검증 코드 발송 및 인증코드 입력칸 생성
3	로그인 버튼 클릭시 로그인 페이지(REQ - CUS - 001)로 이동
4	홈 버튼 클릭 시 시작 페이지(REQ - WEB - 001)로 이동
5	검증 코드 입력칸 클릭 후 해당 이메일로 전송된 검증 코드 영문 8자리 입력
6	검증 코드 유효 시간 검증 코드 유효 시간 명시
7	재전송 버튼 클릭 시 검증 코드 재전송
8	확인 버튼 클릭시 유효성 검사
8.1	검증 성공 메시지 유효성 검증 성공시 성공 메시지
8.2	다음 버튼 다음 버튼 클릭시 비밀번호 수정 입력단계로 이동
8.3	검증 에러 메시지 검증 실패시 에러 메시지 및 다음 버튼 잠김
Related ID	
REQ - CUS - 004	



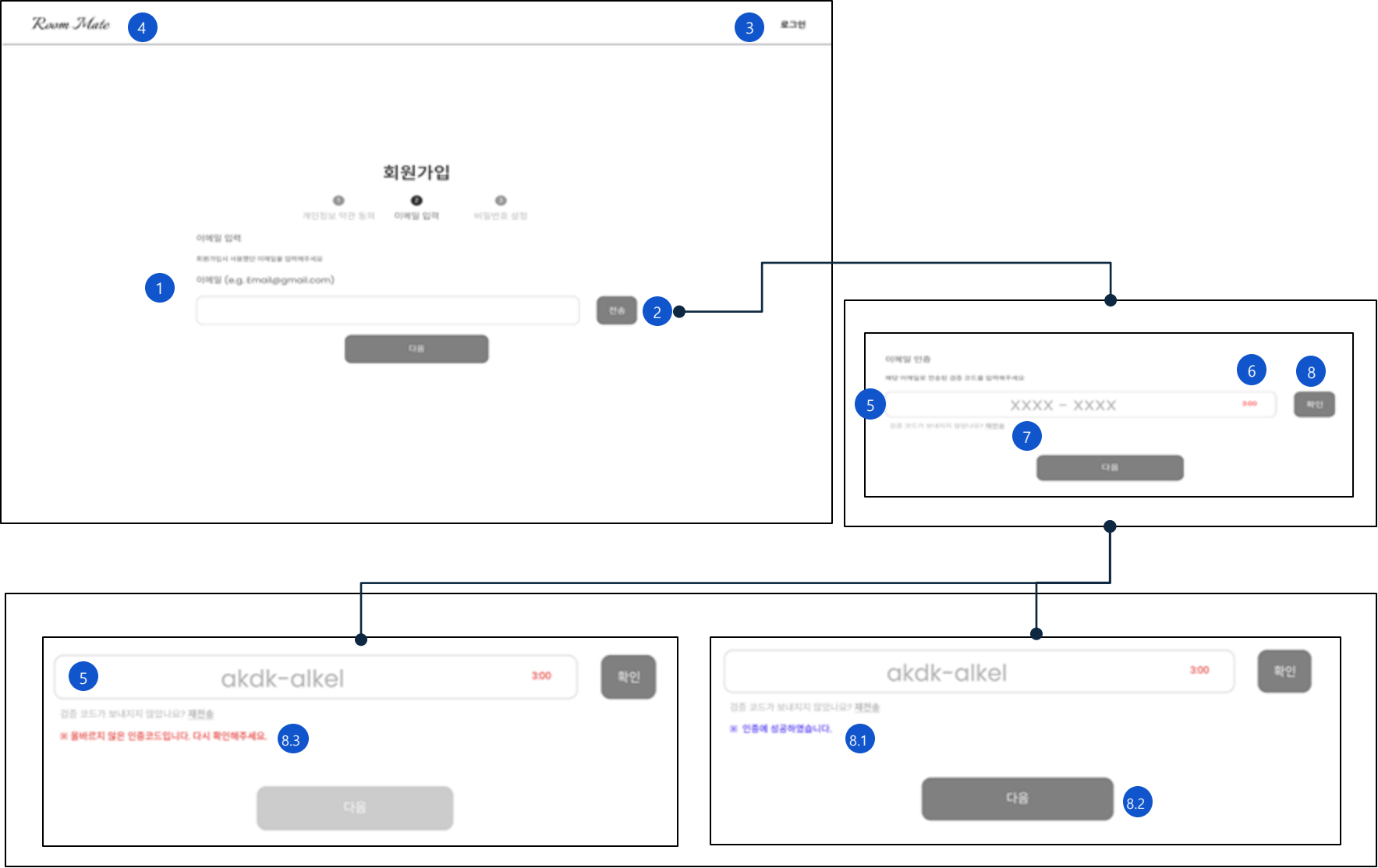
Page Title	Password Modify	Screen ID	REQ - CUS - 004	Screen Path	intro > login > modify, intro > login > chat > modify	Descriptions	
<p>비밀번호 수정</p> <p>이메일 인증 비밀번호 수정</p> <p>비밀번호(8~16자, 영문 대소문자/ 숫자, 특수문자가 포함되어야 합니다)</p> <p>비밀번호 재입력</p> <p>다음</p>						1	비밀번호 입력칸 클릭 후 수정 할 비밀번호 키보드로 입력
						2	비밀번호 재입력칸 클릭 후 수정 할 비밀번호 키보드로 재입력
						3	다음 버튼 클릭시 유효성 검사, 성공시 비밀번호 재설정
						3.1	에러 메시지 유효성 검사 실패시 에러 메시지 명시
						4	마스킹 버튼 비밀번호란 마스킹 기능
						5	재입력 마스킹 버튼 비밀번호 재입력 란 마스킹 기능
						6	홈 버튼 클릭 시 시작 페이지(REQ - WEB - 001)로 이동
						7	로그인 버튼 클릭시, 로그인 페이지로 이동(REQ - CUS - 001)
						Related ID	
						REQ - CUS - 004	

Page Title	sign	Screen ID	REQ - CUS - 005	Screen Path	intro > login > sign
------------	------	-----------	-----------------	-------------	----------------------

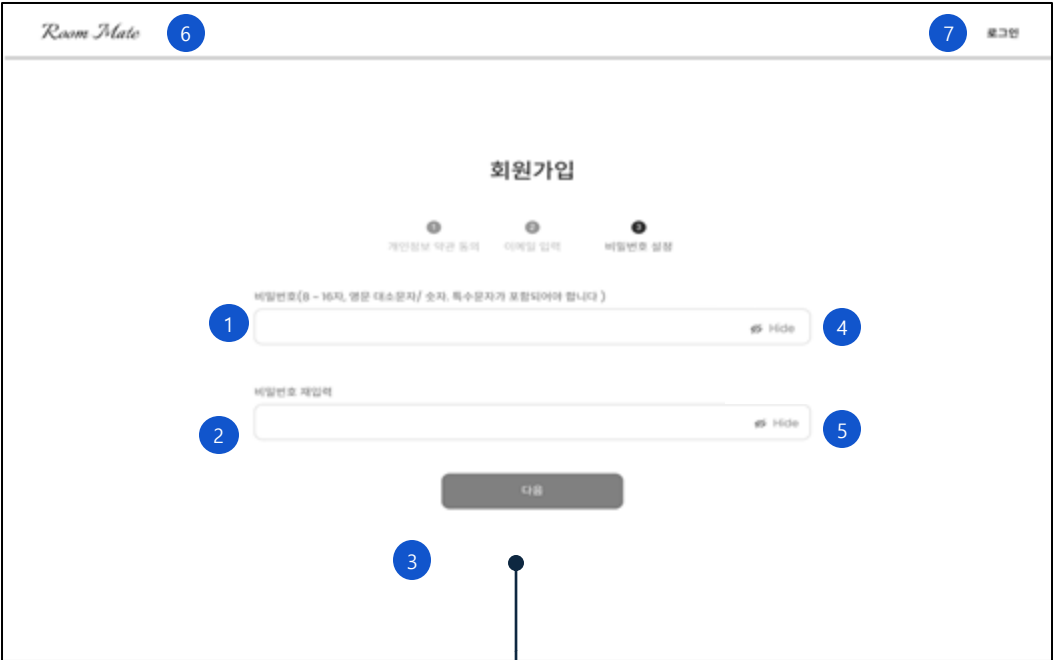
Descriptions	
1	전체 약관 동의 버튼 클릭 시 전체 약관(이용약관, 개인정보 수집 및 이용 동의)에 동의
2	내용 보기 버튼 클릭 시 약관 세부 내용 팝업 출현
2.1	동의 버튼 동의 버튼 클릭시, 해당 약관 동의 체크됨
3	다음 버튼 클릭 시 유효성 검사 및 성공시 개인정보 입력 단계로 이동
3.1	에러 메시지 유효성 검사 실패시 에러 메시지 명시
4	홈 버튼 클릭 시 시작 페이지(REQ - WEB - 001)로 이동
5	로그인 버튼 클릭시, 로그인 페이지(REQ - CUS - 001)로 이동
Related ID	
REQ - CUS - 005 REQ - WEB - 003	

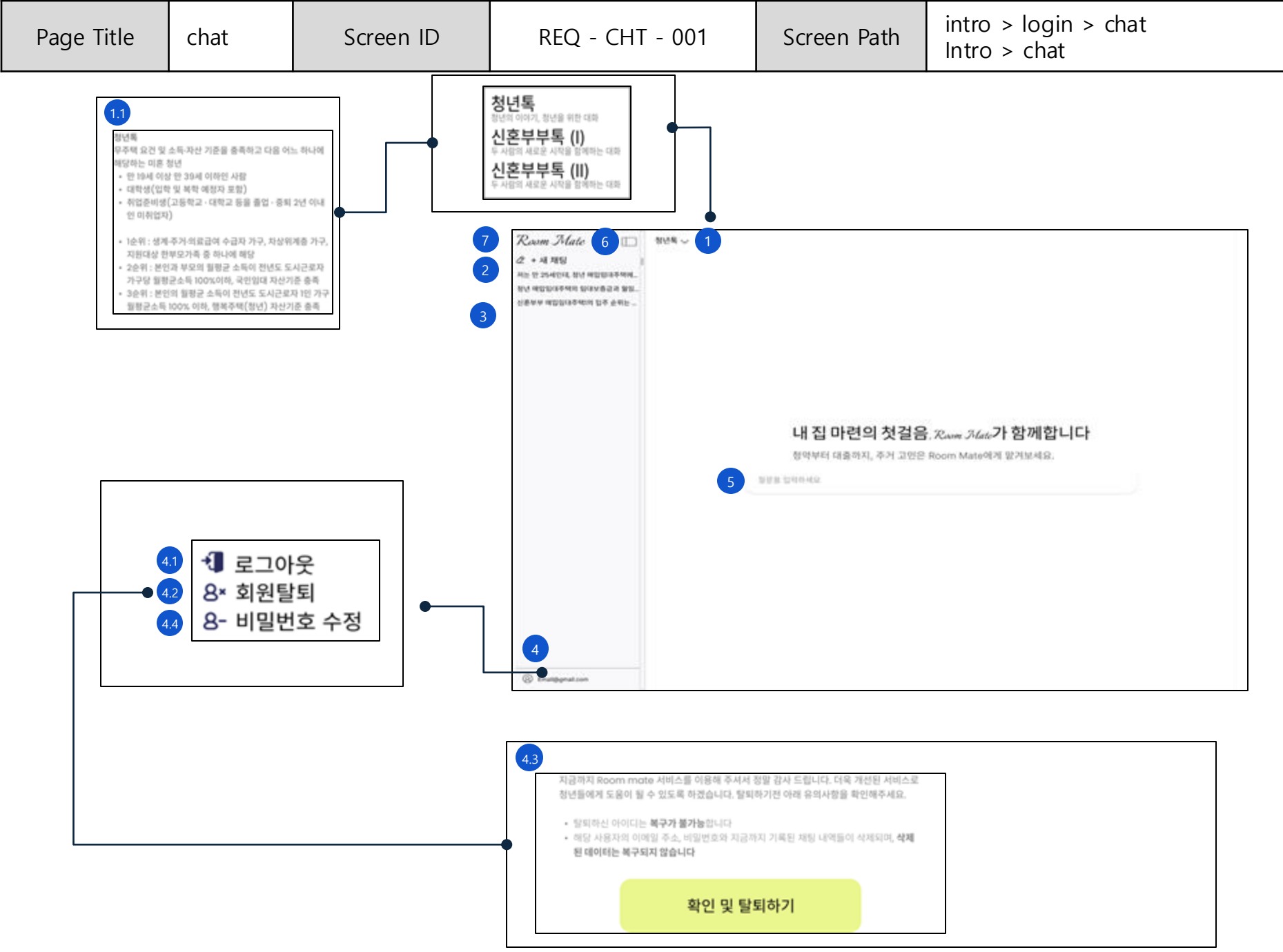


Descriptions	
1	이메일 입력칸 클릭 후 키보드로 인증할 이메일 입력
2	인증코드 전송 버튼 클릭 시 유효성 검사, 성공시 해당 이메일로 검증 코드 발송 및 인증코드 입력칸 생성
3	로그인 버튼 클릭시 로그인 페이지(REQ - CUS - 001)로 이동
4	홈 버튼 클릭 시 시작 페이지(REQ - WEB - 001)로 이동
5	검증 코드 입력칸 클릭 후 해당 이메일로 전송된 검증 코드 영문 8자리 입력
6	검증 코드 유효 시간 검증 코드 유효 시간 명시
7	재전송 버튼 클릭 시 검증 코드 재전송
8	확인 버튼 클릭시 유효성 검사
8.1	검증 성공 메시지 유효성 검증 성공시 성공 메시지
8.2	다음 버튼 다음 버튼 클릭시 비밀번호 재설정 입력단계로 이동
8.3	검증 에러 메시지 검증 실패시 에러 메시지 및 다음 버튼 잠김
REQ - CUS - 005	



Page Title	sign	Screen ID	REQ - CUS - 005	Screen Path	intro > login > sign	Descriptions	





Page Title	chat	Screen ID	REQ - CHT - 001	Screen Path	intro > login > chat	Descriptions	
						1	이전 질문 칸 한글로 사용자가 입력한 질문 표시
						2	답변 칸 한글로 모델이 생성한 답변 표시
						3	사용자 질문 칸 문자열 입력 후 엔터로 질문 전송
						Related ID	
						REQ - CHT - 001	

청년특

1

저는 만 25세인데, 청년 매입임대주택에 신청하기 위한 입주자격 확인 서류는 무엇인가요?

2

네 — 만 25세이시면 한국토지주택공사(LH)가 시행하는 “청년 매입임대주택” 신청 대상에 나이 조건(19세~39세)에는 부합하므로, 입주자격 확인 및 서류 준비 가능성이 충분합니다. 다만 지역별 공고문마다 세부 요건이 약간씩 다를 수 있으니, 모집공고를 반드시 확인하셔야 합니다. 아래에 주요 자격요건 및 제출서류를 정리해 드릴게요.

만 25세 개인으로서 청년 매입임대주택에 지원하기 위한 자격 증명 확인을 위해 다음 문서를 준비하세요:

신분증 (주민등록증 또는 운전면허증)
가족관계증명서 혹은 혼인관계증명서(해당되는 경우) 소득증빙서류 (예: 최근 3개월간의 급여명세서, 사업소득 증명 등)
자산증명서류 (예: 부동산 소유권 확인 서류, 금융자산 증명 등)
거주 이력증명서류 (예: 전입신고확인서 또는 임대차계약서 사본)
청년 매입임대주택 신청 자격에 필요한 기타 관련 문서(해당되는 경우)

주거취약계층 이주지원 버팀목전세자금의 금리는 몇 %인가요?

주거취약계층 이주지원 버팀목전세자금의 대출금리는 다음과 같습니다:

공공임대주택: 연 0%(5천만 원 한도), 1.2~1.8%(5천만 원 초과)
민간임대주택: 연 0%(5천만 원 한도), 1.2~1.8%(5천만 원 초과)
대출금리는 신청자의 신용등급과 대출 기간에 따라 달라질 수 있으며, 정책 변경이나 예산 상황에 따라 조정될 수 있습니다. 가장 최신 정보를 확인하기 위해 한국주택금융공사나 금융기관과 상담하는 것이 중요합니다.

3

질문을 입력하세요