

了解如何开始使用 Dropbox :

1

安全保存  
您的文件

2


资料随身带

3

发送大文件

4

合作处理文件



欢迎使用 Dropbox !



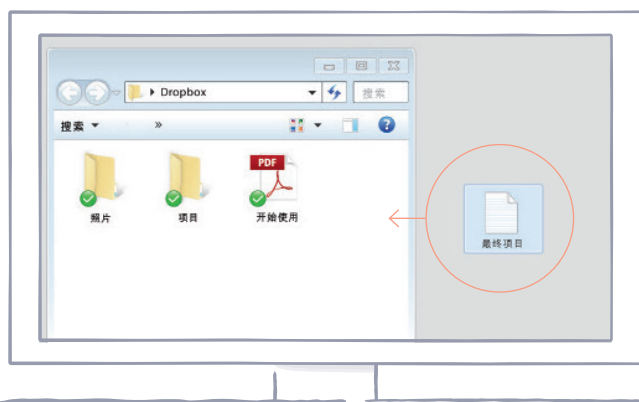
## 安全保存您的文件

Dropbox 可让您集中保存照片、文档、视频和其他文件，并自动备份您的资料。因此，如果您的电脑出现故障，或是您将手机落在火车上，您的资料依然安全无忧。

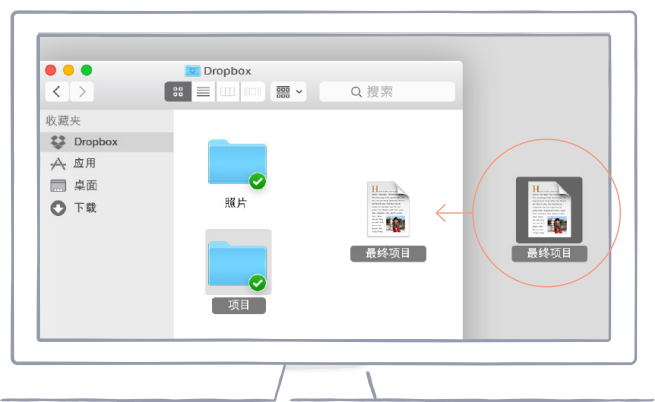
### 向 Dropbox 添加文件

在 Windows 或 Mac 上

1. 确保您已经在电脑上[安装桌面应用](#)。
2. 将文件拖入 Dropbox 文件夹。就这么简单！



WINDOWS



MAC

继续



在 dropbox.com 上

1. 登录 dropbox.com。
2. 单击窗口顶部的**上传**按钮。
3. 选择想要添加的文件，然后单击**打开**。
4. 或者，只需将文件直接拖入网络浏览器。



在 iOS 或 Android 上

1. 点按右上角的“更多操作”菜单 ( ... ) 图标。
2. 选择**上传文件** ( 在 iOS 中 ) 或**在此上传** ( 在 Android 中 ) 。
3. 选择上传文件的位置。
4. 选择想要添加的文件，然后点按**上传**。



IOS



ANDROID

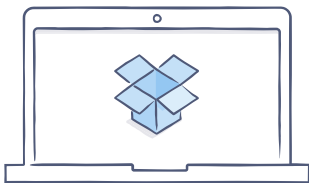
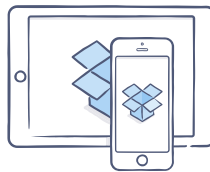
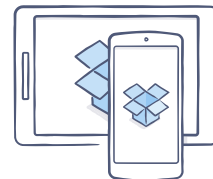
继续



## 资料随身带

将照片和文档保存在 Dropbox 中，即可在任何安装了 Dropbox 应用的电脑、手机或平板电脑上访问。您保存到 Dropbox 的每个文件都会自动同步到您所有的设备上，因此您可以随时随地访问文件。

### 安装桌面和移动应用

[获取桌面应用](#)[获取 iOS 版应用](#)[获取 Android 版应用](#)[继续](#)

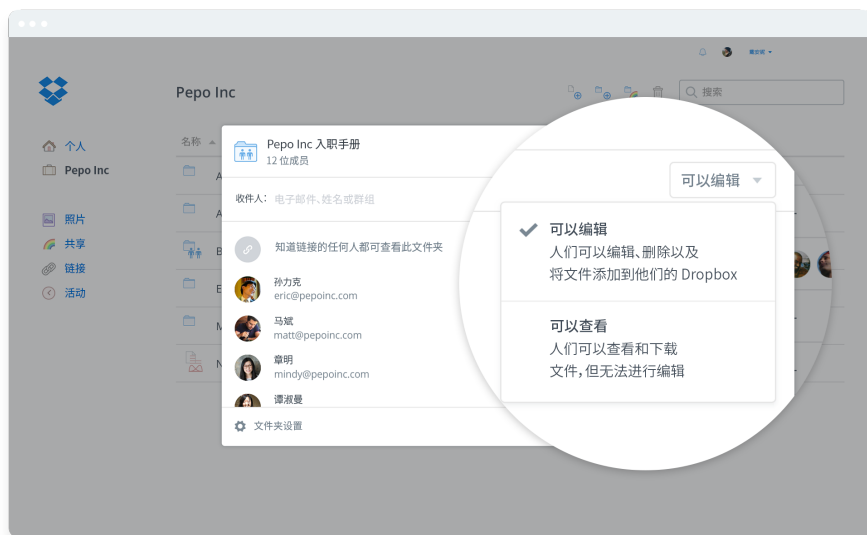
## 发送大文件

需要发送文件？只需将文件添加到 Dropbox，然后共享链接就完成了！无论文件有多大，任何知道链接的人都可以查看或下载副本，即使没有 Dropbox 帐户也无妨。

### 共享文件链接

在 [dropbox.com](https://dropbox.com) 上

1. 登录 [dropbox.com](https://dropbox.com)，并找到您要共享的文件或文件夹。
2. 将鼠标悬停在文件或文件夹上，然后单击显示的**共享**按钮。



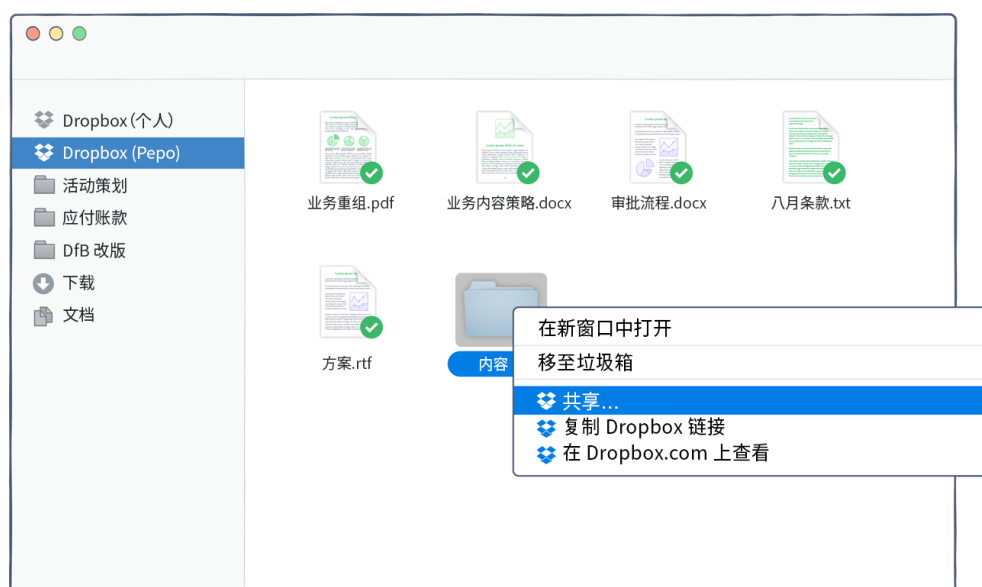
3. 输入您要与之共享文件的人的电子邮件地址，然后单击**发送**；或者单击**创建链接**以与任何人共享，包括不使用 Dropbox 的人。您可以复制链接并粘贴到电子邮件、即时消息，或您希望用户访问链接的任何地方。

继续



在 Windows 或 Mac 上

1. [安装 Dropbox 桌面应用](#) (如果您尚未安装)。
2. 打开您的 Dropbox 文件夹，并找到您要共享的文件或文件夹。
3. 右键单击文件并选择**复制 Dropbox 链接**，该链接将自动复制。  
您可以直接将其粘贴到所需的任何地方。



继续



## 合作处理文件

协作处理演示文稿和文档，无需通过电子邮件来回发送文件。

您只需创建一个共享文件夹，并将其他人添加进去。  
当您在编辑共享文件夹中的文件时，所有人都会立即在他们的设备上获得最新版本的文件。

### 设置共享文件夹

在 dropbox.com 上

1. 登录 dropbox.com，并单击窗口左侧的**共享**选项卡。
2. 选择窗口顶部的**新建共享文件夹**，选择**我希望创建并共享新文件夹**，然后单击**下一步**。
3. 输入共享文件夹的名称，然后单击**下一步**。
4. 输入您想要邀请的人的电子邮件地址。



共享文件夹

您希望如何操作？

☒ 我希望创建并共享新文件夹

☐ 我希望共享现有的文件夹

下一页

继续



5. 添加个人消息，设置**可以编辑**或**可以查看**权限，然后单击**共享**。



继续





## 真棒，现在您是 Dropbox 高手啦！

大功告成，您现在可以使用 Dropbox 啦。立即开始使用，并在 [Twitter](#) 上与我们分享您的想法。

### 查看更多提示和窍门

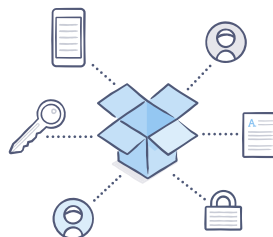
访问我们的帮助中心了解如何恢复旧版文件，使用选择性同步在您的电脑上节省空间，并查看其他高级功能。



Dropbox 还提供了一系列安全工具，帮助您进一步保护帐户和数据。访问我们的[安全页面](#)了解如何创建专属的强密码，启用两步验证，以及调整安全设置。

### Dropbox 还有更多功能

需要更多空间或额外的共享控制功能？请查看 [Dropbox Pro](#)。希望在工作中采用更好的协作方式？请查看 [Dropbox Business](#)。



继续





祝您使用愉快！

