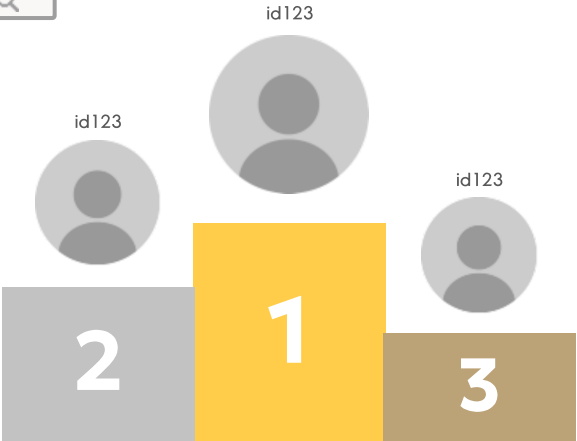




순위(100)

사용자 ID, 닉네임 검색하기

Q



\*1~100위까지

1	id123	999



내 정보



김김김  
2024.09.08 가입

정보 수정

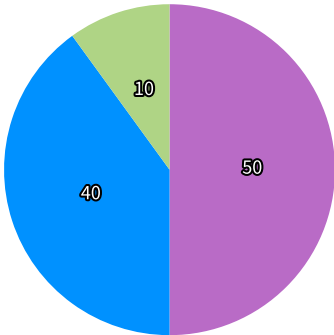
통계

탈퇴

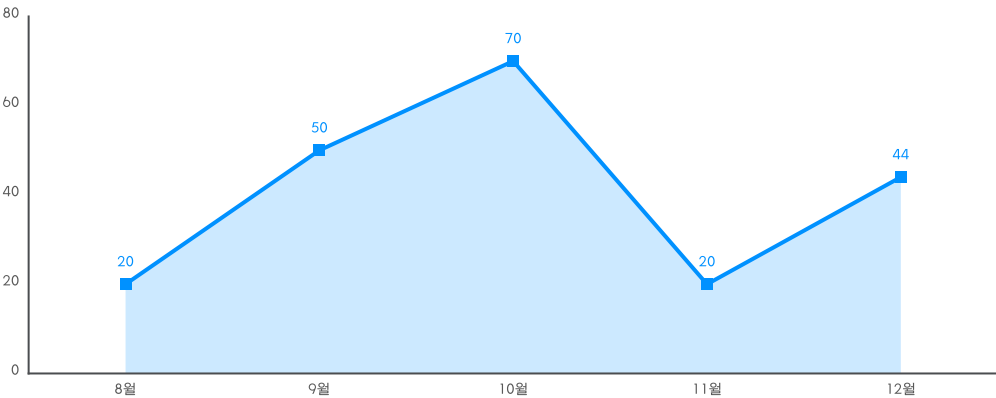
통계

문 문제 수:	190개
정답률:	30%
점수:	800점
순위:	900등

> 정답률



> 월별 문 문제 수





문제

▼ 난이도

제목 검색

Q

제목	작성자	난이도	정답률	상태
3430 피보나치 수열과 순서쌍	abc	Lv. 5	92%	✓
3430 피보나치 수열과 순서쌍	abc	Lv. 4	92%	
3430 피보나치 수열과 순서쌍	abc	Lv. 5	92%	✓
3430 피보나치 수열과 순서쌍	abc	Lv. 5	92%	
3430 피보나치 수열과 순서쌍	abc	Lv. 3	92%	✓
3430 피보나치 수열과 순서쌍	익명	Lv. 2	92%	
3430 피보나치 수열과 순서쌍	abc	Lv. 1	92%	✓



문제 제목

실행

제출

문제 >

실행 결과 >