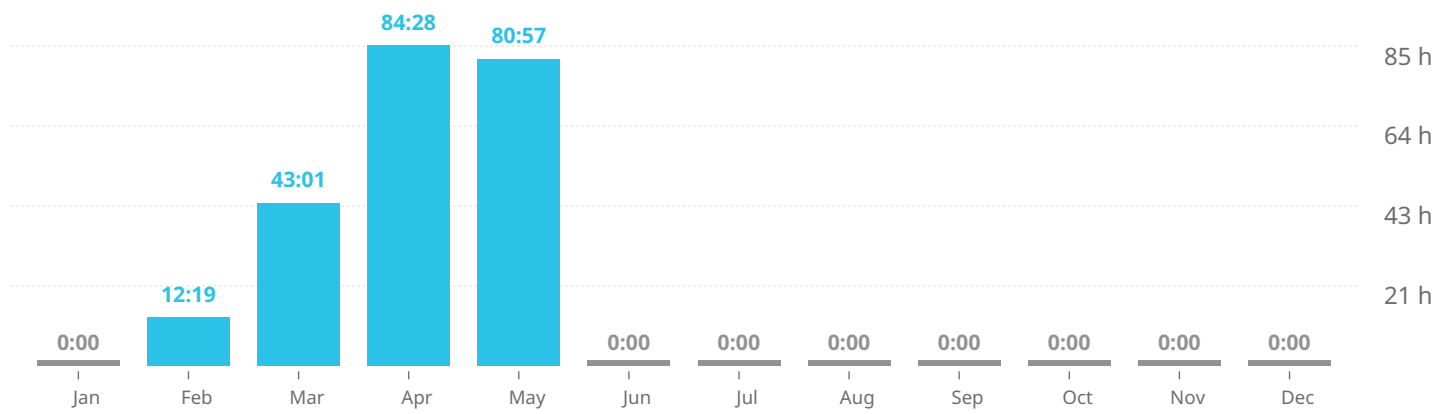


# Summary report

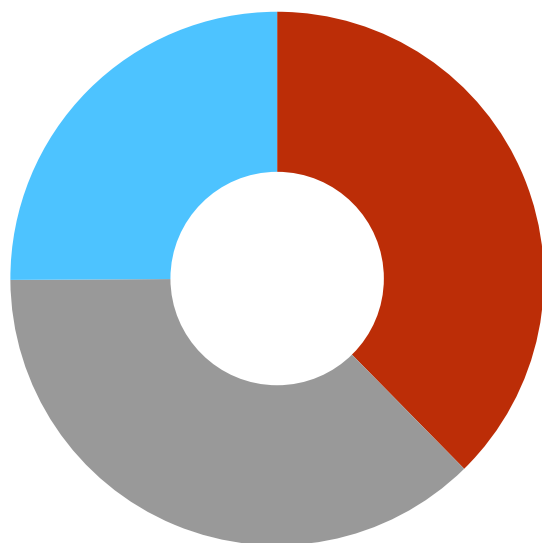


2016-01-01 - 2016-12-31

Total 220 h 46 min

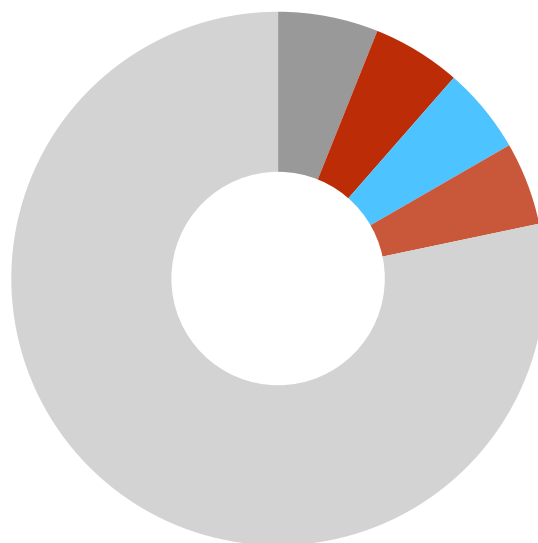


## Users



- Ant Jim V 83:05:31
- Enriqueguefer 82:19:03
- Mario Esteban 55:22:25

## Time entries



- #86 Ruta y mejoras de widget 13:23:51
- #51 Implementación de búsqueda 11:51:49
- #83 Aspecto widget mejorado 11:33:14
- #115 Implementación otra API 11:06:03
- Other 172:52:02

Users / Time entries	Duration
<b>Ant Jim V</b>	<b>83:05:31</b>
#101 Test Postman Proxy	0:53:05
#104 Cabeceras CORS	0:09:04
#107 GRUPAL - Governify	1:30:07
#109 Governify Individual	2:40:06
#112 Revisar codigo	0:24:12
#115 Implementación otra API	11:06:03
#118 Video	0:33:04
#11 Desplegar Heroku en una aplicación sos-2016-xx	1:34:03
#14 Presentación de fuente de datos	1:04:25
#17 Contenido datos html	1:55:00
#20 Repositorio sos-2016-05	0:05:53
#24 Datos desplegados en heroku	0:05:20
#27 Registro Postman	0:06:00
#2 Instalación de plugins sobre github	0:10:00
#30 API REST afición	4:56:07
#33 Historial en POSTMAN	0:03:55
#36 Test postman	0:15:51
#39 Recurso load	0:16:00
#42 API KEY	0:41:20
#45 Codigos	0:50:28
#48 API REST	1:38:10
#51 Implementación de búsqueda y paginación	11:51:49
#54 Modulación	0:42:15
#57 Test Postman Heroku	1:32:40
#58 cliente REST con jQuery	1:45:00
#61 Visualización en modo tabla	1:49:12
#64 Visualización con ajax	0:34:25
#67 Enlace /about	0:13:03
#6 Configuración repositorio remoto	0:06:00
#70 Uso de algún Wiget	2:26:49
#73 Cliente REST desplegado	0:57:42
#76 Enlace REST	0:01:14
#81 Mejora REST con un wiget	2:40:34
#82 Aspecto widget mejorado	10:01:50
#87 Ruta y mejoras de widget	3:16:53
#88 Página oficial (POR GRUPO)	0:11:59
#89 Visualización gráfica	1:47:54

#93 Mejoras GUI	10:21:02
#98 Desarrollo de proxy	1:46:57
<b>Enriqueguefer</b>	<b>82:19:03</b>
Crear repositorio local	0:22:00
#102 Test Postman Proxy	0:34:05
#107 GRUPAL - Governify	0:51:34
#108 GRUPAL - TEST POSTMAN	0:46:20
#110 Governify individual	1:38:32
#113 Revisar código	1:12:18
#116 Implementación otra API	8:32:11
#119 Vídeo	1:08:00
#12 Desplegar Heroku en una aplicación sos-2016-xx	0:01:32
#15 Presentación de fuente de datos	3:53:56
#18 Contenido datos html	0:47:40
#21 Repositorio sos-2016-05	0:22:37
#23 Recurso dinámico TIME	0:52:48
#25 Datos desplegados en heroku	0:09:53
#28 Registro en Postman	0:06:14
#31 API REST afición	3:21:00
#35 Historial en POSTMAN	0:46:35
#37 Test postman	1:09:34
#37 Test postman Heroku	0:12:51
# 3 Se deberá instalar todos los plugins vistos en clase	0:20:00
#40 Recurso load	0:09:43
#43 API KEY	1:13:26
#46 Codigos	1:52:52
#49 API REST	2:50:02
#4 Crear/Subir repositorio	0:16:00
#52 Implementación de búsqueda y paginación	2:33:57
#56 Modulación	3:05:13
#59 cliente REST con JQuery	2:18:09
#62 Visualización en modo tabla	0:51:00
#65 Visualización con ajax	0:34:00
#68 Enlace /about	0:22:00
#71 Uso de algún widget	2:20:04
#74 Cliente REST desplegado	0:33:08
#78 Enlace REST	0:50:02
#80 Mejora REST con un widget	2:49:46
#84 Aspecto widget mejorado	5:21:26

#86 Ruta y mejoras de widget	13:23:51
#90 Visualización gráfica	2:24:00
#92 Mejoras GUI	9:20:58
#99 Desarrollo de proxy	1:49:46
#9 Creación de grupo y temática en Opera	0:10:00
<b>Mario Esteban</b>	<b>55:22:25</b>
#100 Desarrollo de proxy	1:13:32
#103 Test Postman Proxy	0:58:01
#106 Cabeceras CORS	0:07:05
#111 Governify individual	3:04:45
#114 Revisar código	1:16:31
#117 Implementación otra API	3:03:21
#120 Vídeo	0:34:57
#13 Desplegar Heroku en una aplicación sos-2016-xx	0:11:00
#16 Presentación de fuente de datos	3:46:45
#19 Contenido datos html	1:53:51
#1 Instalación de plugins sobre github	0:12:03
#22 Repositorio sos-2016-05	0:23:20
#26 Datos desplegados en heroku	0:06:18
#29 Registro en Postman	0:04:23
#32 API REST afición	5:33:41
#34 Historial en POSTMAN	0:17:02
#38 Test postman	1:13:52
#41 Recurso load	1:35:21
#44 API KEY	4:16:40
#47 Codigos	0:44:23
#50 API REST	1:59:17
#55 Modulación	0:24:48
#5 Instalación de programas	0:06:32
#60 cliente REST con JQuery	0:35:11
#63 Visualización en modo tabla	2:31:43
#66 Visualización con ajax	1:14:56
#69 Enlace /about	0:08:25
#72 Uso de algún widget	0:49:42
#75 Cliente REST desplegado	0:33:59
#77 Enlace REST	0:04:11
#79 Mejora REST con un widget	1:33:43
#7 Configuración repositorio remoto	0:05:13
#83 Aspecto widget mejorado	11:33:14

#85 Ruta y mejoras de widget

0:46:50

#91 Visualización gráfica

1:26:14

#95 Mejoras GUI

0:51:36

Created with [toggl.com](https://toggl.com)