

SBS Drama Id

기획보고서

제출자_이소윤

SBS Drama Id

SBS 주 편성된 드라마 예고편 및 안내
그 해 여름은 | 악의 마음을 읽는 자들 | 너의 밤이 되어줄게

01

• channel



그해 우리는
매주 월/화 밤 10시 방영



악의 마음을 읽는 자들
매주 금/토 밤 10시 방영



너의 밤이 되어줄게
매주 일요일 밤 10시 방영


• color



#8FB8E4 #A5B9F2 #ADBDF1 #7A84F3

→ background, point color 주 설정 color

함께 만드는 기쁨



→ text #FFF 주 설정 color

• font

함께 만드는 기쁨

강한 공군체 Medium

SBS

웰컴체 Bold

concept



• 제작컨셉 | 제작의도 | 제작규격

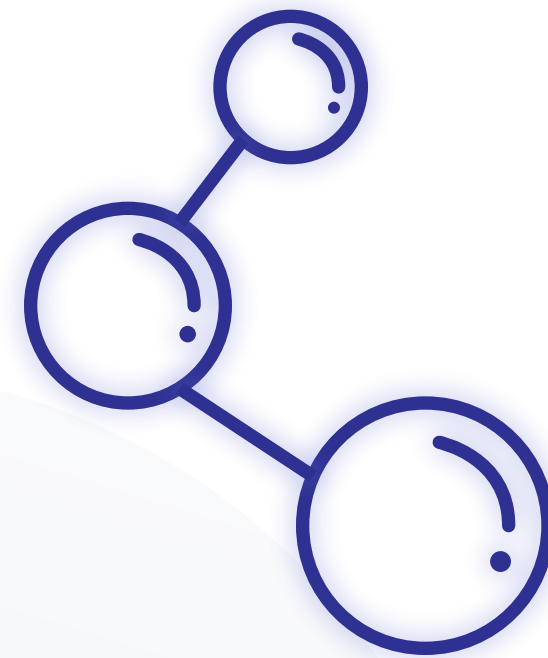
심플한 디자인과 간결성이 느껴지는 path, shape 를 이용한 디자인으로 구성

SBS의 주 편성된 드라마들을 순서대로 **예고편을 보여주며 흥미를 끄는 드라마 ID 영상을 목표로 제작함**


Full HD **1920*1080** | fps **29.97** | duration **50s**



Simple



Connectivity



Design

Story Board

01 Opening

00:00 ~ 03:16s

SBS 로고 3D 변형, 로고안에 화면이 들어간듯이
채널 화면 타일 형성 후 SBS TEXT 마스크로 3D 아이콘과 그룹 형성

00:00 ~ 03:16s

SBS TEXT 마스크화 하여 effect stroke 라인 형성후 안쪽에 grid 효과
줌, cc sphere로 색상 그라데이션 준 solid 효과 변형 후, stroke 라인
안에 공이 굴러가듯이 position 연출



Story Board

01 Opening

03:16 ~ 04:17s

3d sbs로고가 사라지면서 2d 'sbs' text 나옴
텍스트 색상이 초마다 하나씩 변하는 모션 줌
테두리 shape 라인형성 후 path 변형하여 그려지듯이 연출.



05:05 ~ 05:20s


sbs shape 라인 따서 rotation 값 주고 2프레임씩 뒤로
10개 레이어 생성, 레이어마다 stroke 값 0.1~3px 으로 변화 줌.
로테이션이 되면서 하나씩 그려질때마다 앞 순서로 opacity로
사라지는 효과 연출.

Story Board

02 Text & Transition

17:16 ~ 18:27s / 30:14 ~ 31:25s

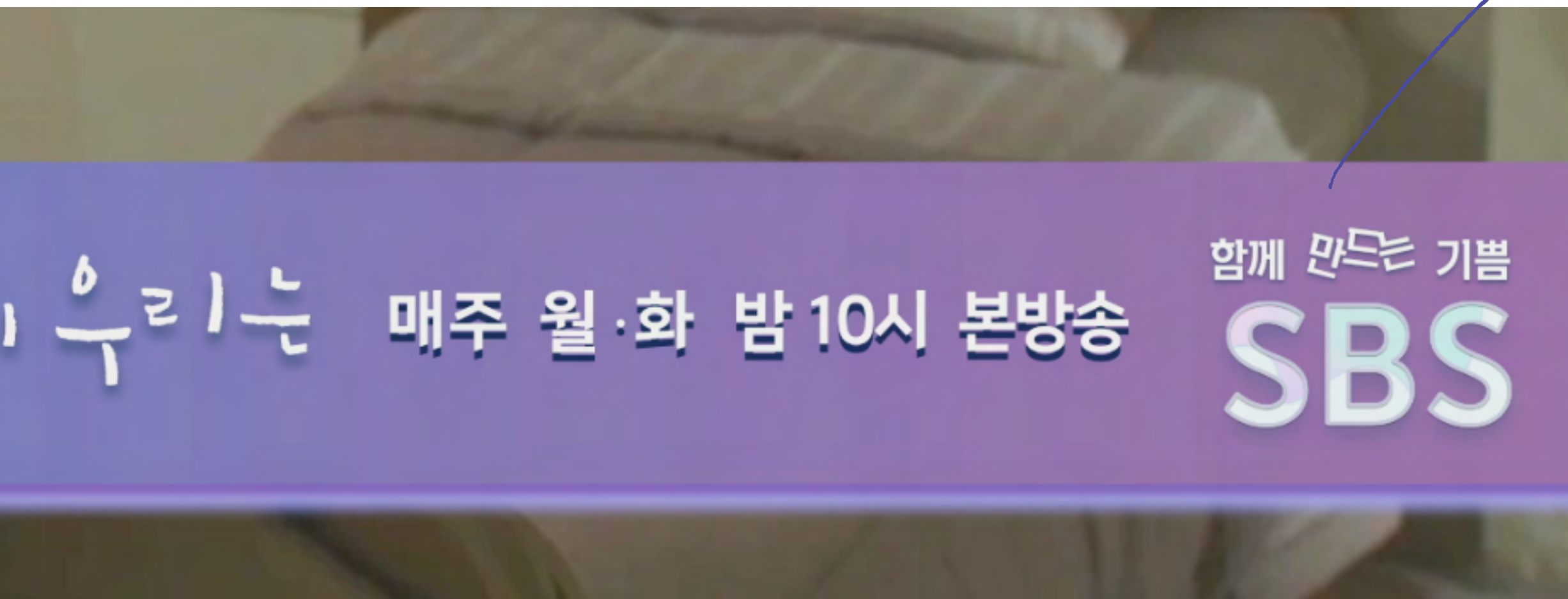
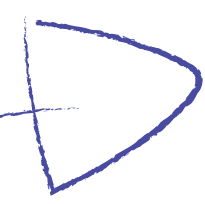
shape 로 둥근 모형 만든 후, solid comp 만들어서 여러가지 모형 과 line, grid 형성한 여러가지 색상 solid 형성 후 마스크로 부분 연출함.



06:01 ~ 07:25s

shape 레이어 형성 후, 그라데이션 fill, drop shadow 효과 줌, path로 모형이 오른쪽에서 왼쪽으로 만들어지는 모션 효과 줌.

드라마 로고, 드라마 시청 안내 정보, sbs 로고 순으로 내용 전달함.
sbs로고 위에 '함께 만든 기쁨' text효과jump 를 이용하여 통통튀게 표현.
sbs는 마스크로 형성 후 안에 물감이 움직이는 듯한 모션으로 표현.
fast box blur, simple choker, drop shadow 사용



Story Board

03 movie

06:05~ 17:00s
'그 해 우리는' 예고편 방송



18:24~ 30:18s
'악의 마음을 읽는 자들' 예고편 방송
화면 전환시 물결이 영상을 이끄는 듯한 느낌을 따라가기
위해 cc lens 효과를 넣어 영상에 굴곡진 느낌이 생겼다
사라지는 효과 넣음.



32:01~ 43:08s
'너의 밤이 되어줄게' 예고편 방송
화면전환시 앞과 동일하게 왜곡 효과 cc lens 통해
굴곡이 생겼다 사라지는 효과 적용.



Story Board

04 ending



43:21 ~ 05:20s

text shape, mask 레이어 형성 후, 레이어 나눈 뒤 배경은 그리드 효과로 레이어 형성함.

테두리는 mask 레이어로 stroke 효과 활용, drop shadow 추가 입체감 효과 줌.

text 모양대로 공이 굴러 떨어지는 모션 효과로 안쪽에 그라데이션 fill 레이어 형성하여 cc shpre 효과 주어 light 조절하고, drop shadow 추가 함.
position text 모양대로 조절하여 굴러 떨어지는 듯하게 속도 맞춤.

Story Board

04 ending

45:21 ~ 47:03s

shape 로 stroke, 모형들을 만든 후, trim path 선들은 사라짐을 연출.
모형들은 rotation을 통해 모션을 줌.

중앙에는 앞서 보여준 sbs 로고를 opacity, position을 조절하여 보이며 연출.




47:03 ~ 50:04s





sbs 첫번째 로고를 3d 레이어로 변경하여 밑으로 x축 position을 이용하여 사라지며 연출.

두번째 sbs 로고를 cc plastic 효과를 주어 그라데이션 색상을 입힌 후 light 조절하여 입체감을 준 다음, 첫번째 로고가 사라질때 위에서 아래로 3d x축 값을 변경하여 나타는 효과를 줌.

두번째 로고 상단에 sbs 슬로건 '함께 만드는 기쁨'을 source text를 사용하여 입력되는듯이 연출함.



final result



https://youtu.be/pYyyA_suLa8

THANK YOU FOR WATCHING

LEE SO YOON

이소윤

연락처 : 010-6762-5252

이메일 : ddim5252@gmail.com

유튜브 url : <https://www.youtube.com/channel/UC0yn761BrXXBFIIKSnzsrog>

포트폴리오 : <https://soyoon-lee.github.io/SOYOON-LEE/>