

# EXPORT-TAO

Version du 02-10-2024

## Table des matières

Introduction.....	3
Préparation des fichiers .....	3
Étape 1 : Exporter un examen ou des questions .....	3
Étape 2 : Sélection le type d'export .....	3
Exportation .....	4
Étape 1 : Configuration.....	4
Étape 2 : Création du PDF.....	4
Support .....	4
Info Technique.....	5

## Introduction

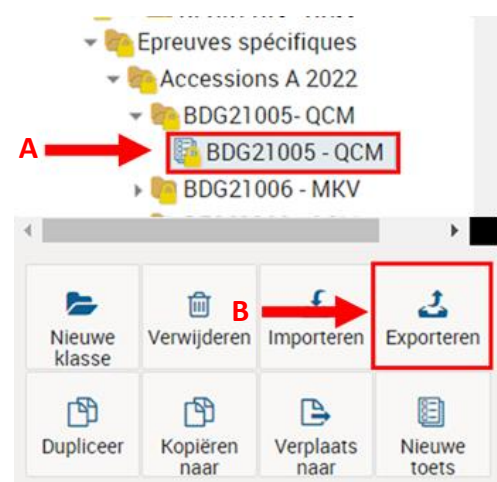
Ce document a pour vocation de vous **guider dans l'utilisation de la plateforme** d'export de test TAO. Le site **supporte les questions ouvertes et les questions fermées.**

Cette application est destinée à l'équipe testing du SPF Finances. Aucune modification ne sera apportée pour se conformer à des cas d'utilisation autres que ceux de l'équipe de testing du SPF Finances.

## Préparation des fichiers

### Étape 1 : Exporter un examen ou des questions

- Rendez-vous sur TAO et sélectionnez l'examen ou le dossier contenant les questions que vous souhaitez exporter en PDF.
- Ensuite cliquez sur le bouton Exporter qui se trouve en bas à gauche de votre écran.
- Un menu va apparaître sur la droite et vous pouvez passer à l'étape suivante.



### Étape 2 : Sélection le type d'export

- Vérifiez que le type d'export est **QTI Examen 2.2**
- Cliquez ensuite sur Exporter.
- Si le **téléchargement démarre** directement, vous pouvez directement passer à **l'étape suivante**.  
Si le **téléchargement NE démarre PAS**, vous devez **attendre que l'export soit traité**. Vous pouvez consulter son statut dans le **coin supérieur droit dans l'interface de TAO**. Une fois la tâche terminée vous pouvez **cliquer sur l'icône de sauvegarde**.

#### Exporteren

Ondersteunde export formaten

Kies export formaat: \*

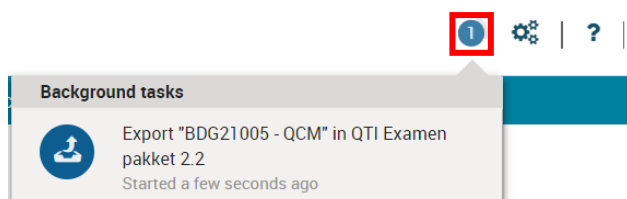
- ☒ QTI Examen pakket 2.2
- ☐ QTI Toets pakket 2.1
- ☐ QTI Test Metadata
- ☐ RDF

Exporteer QTI 2.2 examen pakket

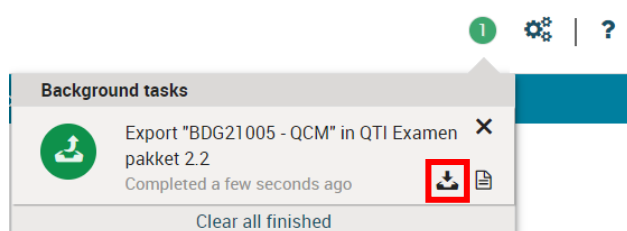
Bestandsnaam\* bdg21005\_-\_qcm .zip

Toets ☒ BDG21005 - QCM

[Exporteer](#)



La tâche n'est pas encore terminée et est en cours de traitement.



La tâche est terminée et vous pouvez cliquer sur l'icône de téléchargement

## Exportation

### Étape 1 : Configuration

**Menu** ☒

**Main**

Answer ☒

Instruction ☒

**Extra**

Letter ☐

Compare test ☐

Inzage mode ☐

Sort question ☐

Font size

Parcourir... bff24051\_-\_qo\_1727782702.zip

**Get PDF**

QO : 12 (2) QCM : 0 (0)

**Show/Hide Question**

ex : 12,13,15

- ☒ All
- ☒ ≡ Instructions
- ☒ ≡ Barre de progression/minuteur
- ☒ ≡ Aperçu
- ☒ ≡ Outils
- ☒ ≡ Exemple question ouverte
- ☒ ≡ Exemple champ de texte
- ☒ ≡ Fin introduction

- a. Rendez-vous sur le site suivant : [Export-TAO \(lv0.eu\)](https://Export-TAO (lv0.eu).).
- b. Cliquez ensuite sur **Parcourir** et sélectionnez le fichier zip de l'étape précédente.
- c. Le site va automatiquement générer les questions et les affichera sur le côté droit de la page.
- d. Vous pouvez ensuite utiliser les différentes options pour configurer l'export comme vous le souhaitez. Vous avez accès aux options suivantes.
  - **Answer:** Afficher/Cacher les réponses.
  - **Instruction:** Afficher/Cacher les instructions.
  - **Letter:** Liste à puce/Liste alphabétique.
  - **Compare:** Comparaison visuel de deux tests.
  - **Inzage:** Changement de la réponse soulignée.
  - **Sort question:** Trie les questions en fonction du titre
  - **Font size:** Change la taille des éléments affichés
  - **Get PDF:** Ouvre la fenêtre d'impression
  - **Show/Hide:** Cacher individuellement des questions ou changer leur ordre.

### Étape 2 : Création du PDF

**Imprimer** ?

Total : 1 page

**Imprimante**

Enregistre au format PDF ▼

**Mise en page**

☒ Portrait

☐ Orientation paysage

**Enregistrer** **Annuler**

Finalisez la configuration, puis cliquez sur **Get PDF**. Ce bouton ouvrira une fenêtre d'impression. À partir de ce menu, vous devrez choisir soit de **l'imprimer**, soit de **l'exporter au format PDF** selon vos besoins.

## Support

Le site [Export-TAO \(lv0.eu\)](https://export-iao.lv0.eu) n'est en aucun cas lié à TAO, au SPF Stratégie & Appui ou au SPF Finances. Merci de **ne pas contacter** le support technique de **ces organisations**, mais veuillez plutôt **contacter « Benoit Welsch (MINFIN) »** sur Teams ou utiliser ces adresses e-mail: [benoitwelsch@minfin.fed.be](mailto:benoitwelsch@minfin.fed.be) ou [main@lv0.eu](mailto:main@lv0.eu)

## Info Technique

Lien du site : <https://export.tao.lv0.eu/>

Développeur : Benoit Welsch ([benoitwelsch@minfin.fed.be](mailto:benoitwelsch@minfin.fed.be))

Host : [Cloudflare](#)

Frontend : [Svelte](#)

Repository : [SPF-Open/Tao export](#)

Le site ne **stocke aucun fichier** et **ne sauvegarde aucune trace** de son utilisation. Tout **traitement de données est effectué côté client** et aucune information confidentielle ne transite par les serveurs de Cloudflare.

**Cloudflare** s'occupe seulement de **rendre** les fichiers **HTML, CSS** et **JS** public et **accessible**.

Le site est entièrement **Open-Source** et est disponible sur [GitHub](#).