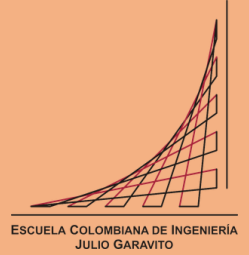


ESCUELA COLOMBIANA DE INGENIERÍA
JULIO GARAVITO

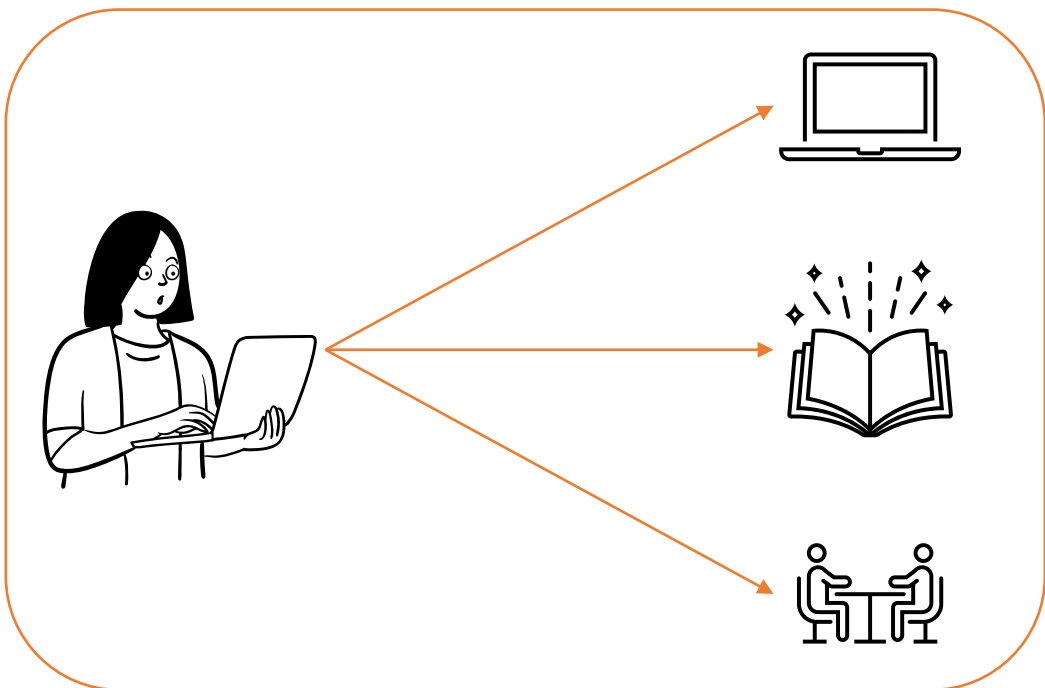
Manual de Usuario Biblioteca



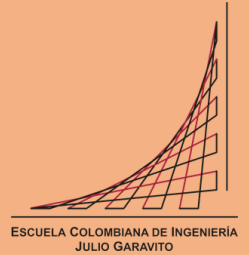
La biblioteca ECI



La biblioteca ECI es un recurso de plataforma de gestión, en donde las personas pertenecientes a la comunidad de la Escuela Colombiana de ingeniería Julio Garavito, podrán consultar y reservar los distintos recursos ofrecidos para el bienestar y el uso de todos.



La biblioteca ECI



¿Cómo ingreso al portal web?

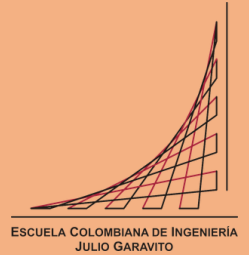
- Para comenzar, lo primero que debes hacer es dirigirte hacia el siguiente link.

<https://cvds-gestor.herokuapp.com/>

- Una vez aquí, podemos observar los diferentes recursos ofrecidos y su respectiva información.
- En la esquina superior derecha tenemos la opción de iniciar sesión.

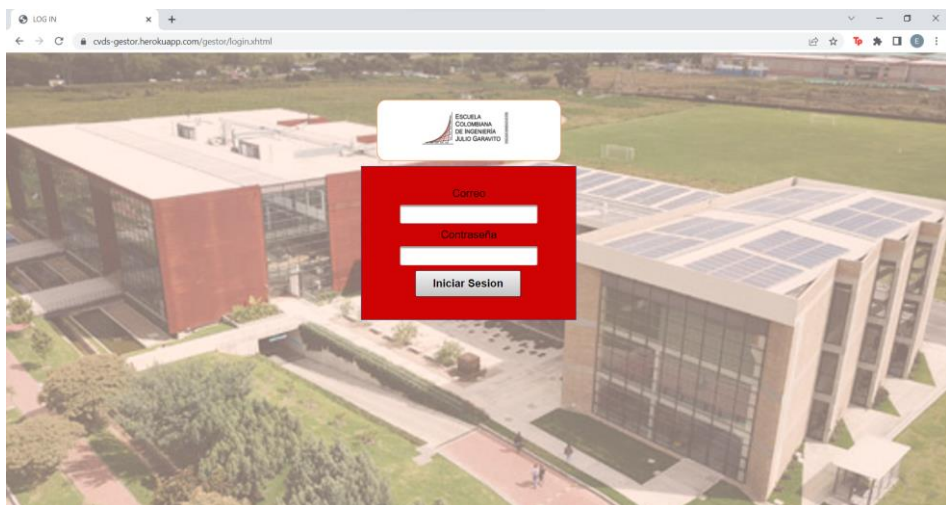
Nombre	Tipo de recurso	Descripción	Biblioteca	Unidades	Reservar
Computador 1	Computador	Computador de 12GB de Ram, SO Windows	Biblioteca JAL Bloque B	1	Ver horarios
Computador 2	Computador	Computador de 12GB de RAM, SO Linux(Unix)	Biblioteca JAL Bloque G	1	Ver horarios
Sala 1	Sala	Sala de estudio para 4 estudiantes	Biblioteca JAL Bloque B	4	Ver horarios
Sala 2	Sala	Sala de estudio para 6 estudiantes con tablero	Biblioteca JAL Bloque B	6	Ver horarios
Programacion 2	Libro	Libro Programacion 2 Ed Norma, Autor Admin	Biblioteca JAL Bloque B	10	Ver horarios
Algebra de Baldor	Libro	Libro para aprender algebra	Biblioteca JAL Bloque G	8	Ver horarios
Aprendiendo a programar	Libro	Libro para aprender programar python	Biblioteca JAL Bloque B	4	Ver horarios
Sala 3	Sala	Sala de estudio para 6 estudiantes con tablero	Biblioteca JAL Bloque B	6	Ver horarios
Computador 3	Computador	Computador de 12GB de RAM, SO Linux(Unix)	Biblioteca JAL Bloque B	1	Ver horarios
Sala 4	Sala	Sala de estudio para 8	Biblioteca JAL Bloque B	8	Ver horarios

La biblioteca ECI

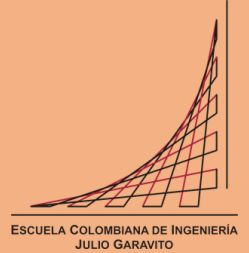


¿Cómo inicio sesión?

- Ya dentro de la vista de inicio de sesión, se nos pedirá nuestro correo y contraseña
- Algunos ejemplos de credenciales son:
 - Comunidad:
sergio.otero@mail.escuelaing.edu.co
12345s
 - Administrador:
pruebaAdmin@prueba.com
123321



La biblioteca ECI



¿Cómo veo los horarios disponibles?

- Una vez identificados, damos click en "Ver Horarios" aquí podremos ver los distintos horarios disponibles para cada recurso.
- Se nos mostrara un calendario, el cual tenemos la opción de verlo de forma diaria, semanal y mensual.

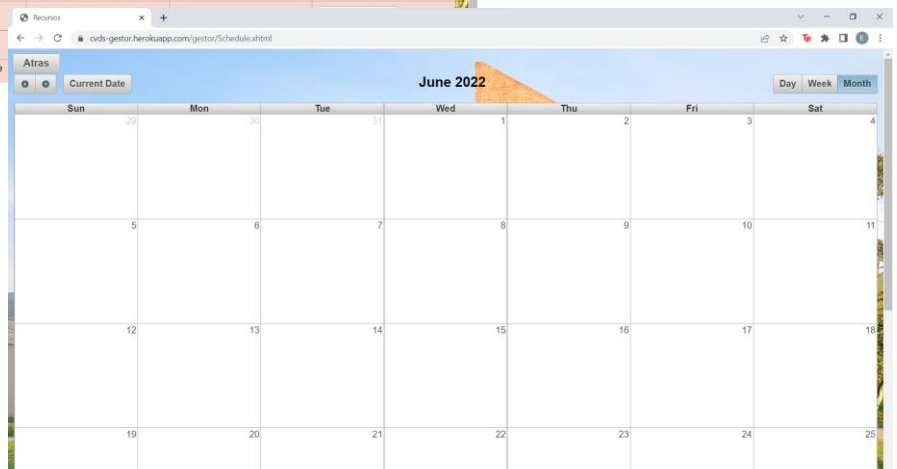
Recursos Biblioteca

Ver mis reservas

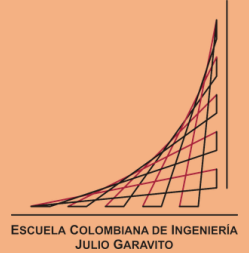
Buscar: Ingresar Búsqueda

26 recursos

Nombre	Tipo de recurso	Descripción	Biblioteca	Unidades	Reservar
Computador 1	Computador	Computador de 12GB de Ram, SO Windows	Biblioteca JAL Bloque B	1	Ver horarios
Computador 2	Computador	Computador de 12GB de RAM, SO Linux(Unix)	Biblioteca JAL Bloque G	1	Ver horarios
Sala 1	Sala	Sala de estudio para 4 estudiantes	Biblioteca JAL Bloque B	4	Ver horarios
Sala 2	Sala	Sala de estudio para 6 estudiantes con tablero	Biblioteca JAL Bloque B	6	Ver horarios
Programacion 2	Libro	Libro Programacion 2 Ed Norma, Autor Admin	Biblioteca JAL Bloque B	10	Ver horarios
Algebra de Baldor	Libro	Libro para aprender algebra	Biblioteca JAL Bloque G	8	Ver horarios
Aprendiendo a programar	Libro	Libro para aprender programar python			
Sala 3	Sala	Sala de estudio para 6 estudiantes con tablero			
Computador 3	Computador	Computador de 12GB de RAM, SO Linux(Unix)			

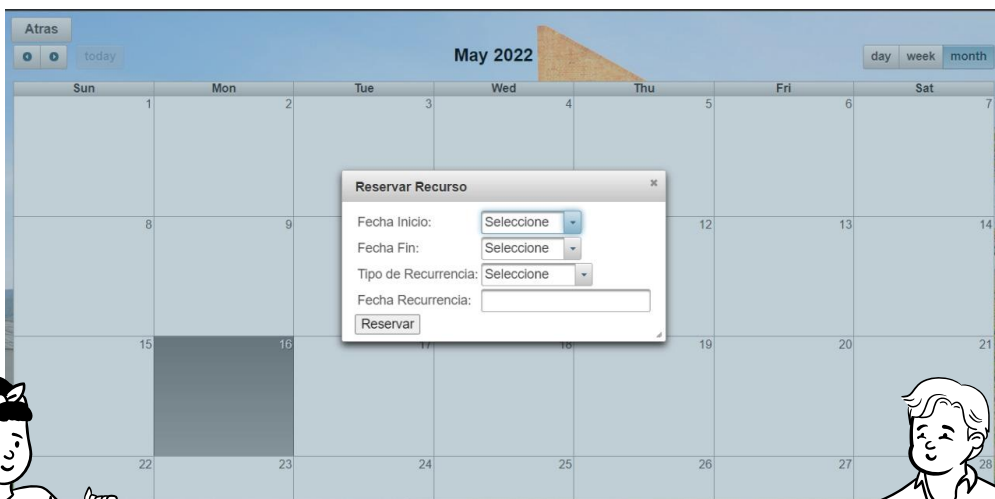


La biblioteca ECI



¿Cómo puedo realizar una reserva?

- Ya dentro del calendario, veremos el horario de disponibilidad del recurso.
- Debemos dar click en el día que deseamos realizar la reserva y se nos abrirá un pequeño formulario que debemos llenar para confirmar nuestra reserva.

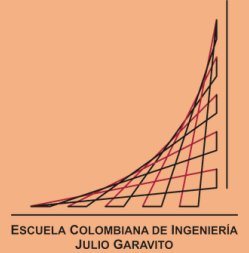


Las reservas pueden ser únicas, semanales y mensuales

Cada reservación tiene un límite máximo de 2 horas

y listo, tu reserva se ha realizado con éxito

La biblioteca ECI



¿Cómo veo mis reservas realizadas?

- Vamos a la pantalla principal y veremos el botón “Ver mis reservas”, allí podemos ver las reservas activas, vencidas y canceladas.
- Igualmente aquí podemos cancelar una reserva activa.

Atras

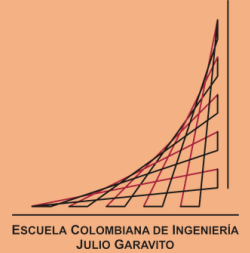
Mis Reservas

Reservas Canceladas Reservas Vencidas

14 reservas

	Nombre de Usuario	Nombre de Recurso	Fecha de solicitud	Hora y Fecha inicial	Hora y Fecha final	Estado
	Juan Diego Becerra Peña	Computador 1	2022-05-17	2022-05-17 00:00:00.0	2022-05-17 13:00:00.0	activa
<p>Descripción: Computador de 12GB de Ram, SO Windows</p> <p>Tipo Recurrencia: DAILY</p> <p>Fecha Recurrencia: 2022-05-20</p> <p>Ubicación: Biblioteca JAL Bloque B</p> <p>Cancelar</p>						
	Juan Diego Becerra Peña	Computador 1	2022-05-17	2022-05-17 07:00:00.0	2022-05-17 09:00:00.0	activa

La biblioteca ECI



¿Como cancelo una reserva?

- En la pantalla de mis reservas, elegimos la reserva a cancelar y damos click en el botón.

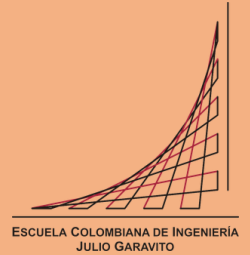


- Luego, elegiremos el tipo de cancelación y le damos en confirmar.



¡Y listo, nuestra reserva quedará cancelada!

La biblioteca ECI

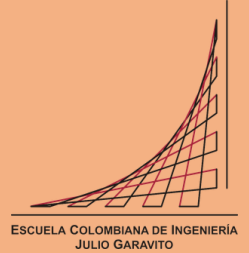


¿Y si somos administradores?

- Ustedes tendrán una pantalla inicial diferente al de la comunidad.
- Aquí tendremos la opción de ver un reporte de las reservas, podremos registrar un nuevo recurso y en el listado de reservas, podremos cancelar las reservas realizadas por toda la comunidad

Recursos Biblioteca					
pruebaAdmin					
Nuevo recurso Ver mis reservas Reportes					
Buscar: Ingresar Búsqueda					
32 recursos					
Nombre	Tipo de recurso	Descripcion	Biblioteca	Unidades	Reservar
Computador 1	Computador	Computador de 12GB de Ram, SO Windows	Biblioteca JAL Bloque B	1	Ver horarios
Computador 2	Computador	Computador de 12GB de RAM, SO Linux(Unix)	Biblioteca JAL Bloque G	1	Ver horarios
Sala 1	Sala	Sala de estudio para 4 estudiantes	Biblioteca JAL Bloque B	4	Ver horarios
Sala 2	Sala	Sala de estudio para 6 estudiantes con tablero	Biblioteca JAL Bloque B	6	Ver horarios
Programacion 2	Libro	Libro Programacion 2 Ed Norma, Autor Admin	Biblioteca JAL Bloque B	10	Ver horarios
Algebra de Baldor	Libro	Libro para aprender algebra	Biblioteca JAL Bloque G	8	Ver horarios

La biblioteca ECI



ESCUELA COLOMBIANA DE INGENIERÍA
JULIO GARAVITO

¿Cómo registro un nuevo recurso?

- En la pantalla inicial, damos click en el botón nuevo recurso y completamos el formulario con la respectiva información.

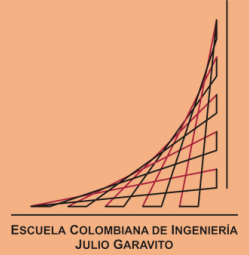
The screenshot shows a web browser window with the URL `localhost:8080/gestor/resource.html`. The page title is "Recursos Biblioteca". There are two buttons at the top: "Nuevo recurso" and "Ver mis reservas". A modal form titled "Registrar Recurso" is open, displaying the following fields:

- Nombre:
- Ubicación: Biblioteca JAL Bloque B (dropdown)
- Tipo: Sala (dropdown)
- Capacidad:
- ID interno:
- Descripción:
- Disponible: false (dropdown)
- Registrar (button)

The background shows a table with columns: Nombre, Tipo de recurso, Descripción, Disponible, Unidades, and Reservar. The table contains several rows of data, including "Computador 1", "Computador 2", "Sala 1", "Sala 2", "Programacion 2", "Algebra de Baldor", and "Aprendiendo a programar".

- Ojo, es necesario que completes toda la información.

La biblioteca ECI



¿Cómo veo los reportes de las reservas?

- En la pantalla inicial, damos click en el botón Reportes, allí se nos redirigirá a una nueva pantalla, en donde veremos diferentes tipos de reportes:
 - Recursos más usados
 - Recursos menos usados
 - Reservas por carrera
 - Reservas recurrentes
 - Reservas canceladas
 - Horarios con mayor ocupación
 - Horarios con menor ocupación.



**Eso es todo,
esperamos
disfrutes de
esta nueva
plataforma**