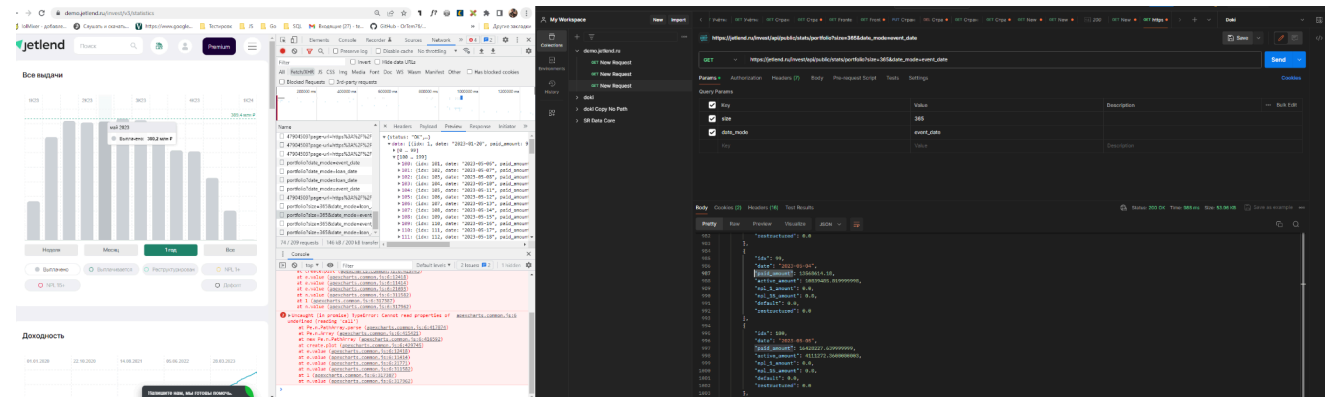


### Задание 1.

Проблема в [https://jetlend.ru/invest/api/public/stats/portfolio?size=365&date\\_mode=event\\_date](https://jetlend.ru/invest/api/public/stats/portfolio?size=365&date_mode=event_date)  
В поле "paid\_amount"



## Задание 2.

1. Проверка отображения активации кэшбек
  - 1.1 Нажать “Активировать кэшбек”
  - 1.2 Проверить корректность отображения информации и всех категорий.  
Ожидаемый результат: информация отображается корректно, нет никаких артефактов, каждая категория указана верно.
2. Проверка отображения итоговой суммы кэшбека.
  - 2.1 Выбрать разные категории повышенного кэшбека.
  - 2.2 Сравнить суммы “Итог” и “Повышение доходности”
  - 2.3 Активировать слайдер “Экстра кэшбек”
  - 2.4 Проверить корректное отображение сумм для разных категорий с включенным слайдером.  
Ожидаемый результат: при выборе различных категорий, сумма кэшбека для категории и “Итог” совпадают, так же для категорий с включенным слайдером.
3. Активация повышенного кэшбека(Без экстракэшбека).
  - 3.1 Выбрать нужную категорию кэшбека, без активации экстра кэбека.
  - 3.2 Нажать “Готово”
  - 3.3 Дождаться окончания таймера и нажать “Подтвердить”  
Ожидаемый результат: бонус активирован, появилось всплывающее меню, предлагающее пополнить счёт.
4. Проверка данных активированного кэшбека.
  - 4.1 Открыть активированный бонус
  - 4.2 Убедиться что проценты и Итог проставлены верно.
  - 4.3 Попробовать сменить категорию.
  - 4.4 Попробовать активировать экстра кэшбек.  
Ожидаемый результат: категории не должны меняться, экста кэшбек не активен, % активированного кэбека и “Итог” совпадают.
5. Активация повышенного кэшбека (С экстра кэшбеком).
  - 5.1 Выбрать нужную категорию кэшбека,с активацией экстра кэшбека.
  - 5.2 Нажать “Готово”
  - 5.3 Дождаться окончания таймера и нажать “Подтвердить”  
Ожидаемый результат: бонус активирован, появилось всплывающее меню, предлагающее пополнить счёт.
6. Проверка данных активированного кэшбека.(С Экстра кэшбеком)
  - 6.1 Открыть активированный бонус
  - 6.2 Убедиться что проценты и Итог проставлены верно.
  - 6.3 Попробовать сменить категорию.
  - 6.4 Попробовать деактивировать экстра кэшбек.  
Ожидаемый результат: категории не должны меняться, экста кэшбек активен(нельзя выключить), % активированного кэшбека и “Итог” совпадают.
7. Проверка отмены активации кэшбека.
  - 7.1 Выбрать нужную категорию кэшбека
  - 7.2 Нажать “Готово”

### 7.3 Нажать “Отмена”

Ожидаемый результат: подтверждение кэшбека отменено, выбрана та же категория, что и до отмены, слайдер в том же положении, “Итог” верный.

8.  
9.  
10.

### Баг-репорты:

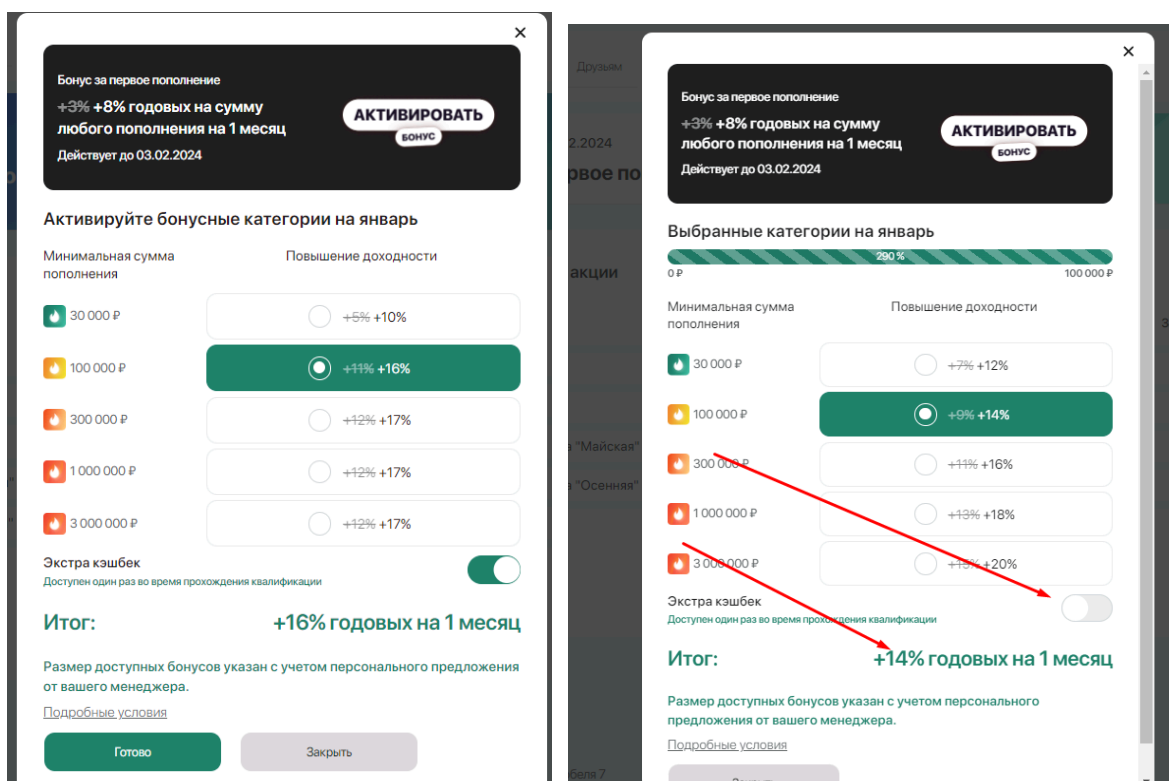
Деактивируется слайдер Экстра кэшбека, после подтверждения выбора.

Шаги:

- Выбрать нужную категорию кэшбека, с активацией экстра кэшбека.
- Нажать “Готово”
- Дождаться окончания таймера и нажать “Подтвердить”
- Закрыть все всплывающие окна, открыть активированный бонус.

**Ожидаемый результат:** в “Итог” стоят проценты, выбранные до подтверждения активации бонуса, экстра кэшбек активирован.

**Фактический результат:** в “Итог” стоит сумма без экстра кэшбека, а слайдер экстра кэшбека выключен.



Слайдер экстра кэшбека активен, после подтверждения выбора бонуса.

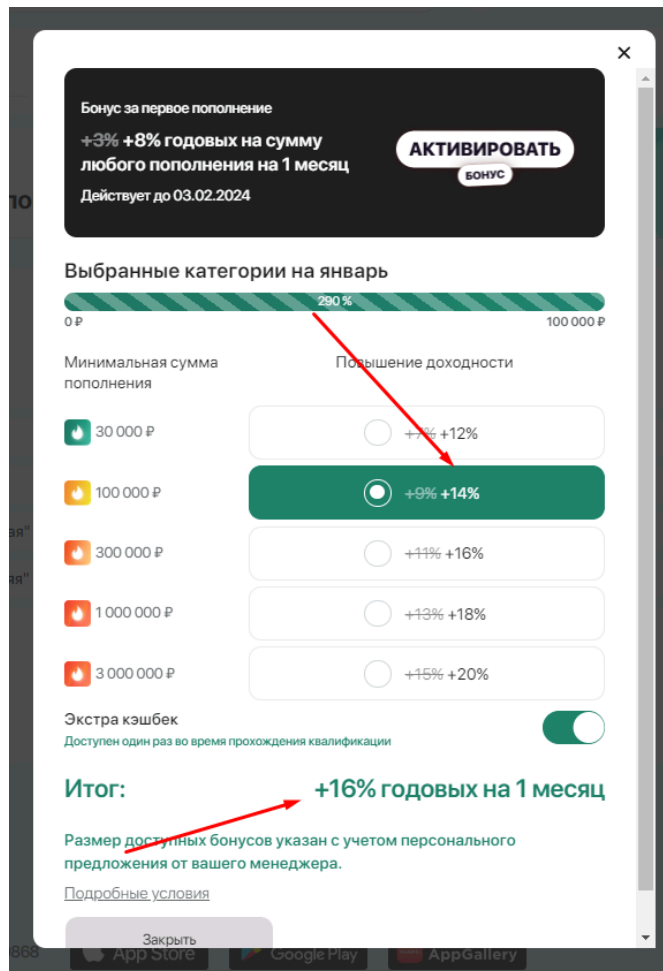
Шаги:

- Выбрать нужную категорию кэшбека, с активацией экстра кэшбека.

- Нажать “Готово”
- Дождаться окончания таймера и нажать “Подтвердить”
- Закрыть все всплывающие окна, открыть активированный бонус.
- Передвинуть слайдер в активное положение и назад.

**Ожидаемый результат:** Слайдер экстра кэшбека неактивен, после подтверждения, в “Итоге” и в Категории проставлены одинаковые проценты.

**Фактический результат:** Слайдер - активен, при его переключении, меняется “Итог”, но не меняются проценты в категории.



### Задание 3. Чек-лист для проверки оформления транша.

- ☐ Изменение кредитного лимита.
- ☐ Изменение срока действия линии.
- ☐ Изменение процентной ставки в зависимости, от изменения срока действия линии.
- ☐ Изменение Регулярных платежей, Основного долга, Начисленных процентов и НДСЛ, в зависимости от изменения кредитного лимита.
- ☐ Соответствие количества платежей количеству месяцев в сроке действия линии.
- ☐ Соответствие основного долга, выбранному кредитному лимиту.
- ☐ Корректность дат платежей.
- ☐ Правильность расчета начисленных процентов, исходя из суммы основного долга и процентной ставки.
- ☐ Правильность расчета регулярного платежа, состоящего из основного долга и начисленных процентов.
- ☐ Правильность расчетов остатка задолженности для каждого месяца, после вычета регулярного платежа.
- ☐ Правильность расчета НДСЛ по процентам.
- ☐ Правильность расчета итоговых сумм Регулярных платежей, Основного долга, Начисленных процентов и НДСЛ.
- ☐ Проверка всех табличных значений при комбинации минимальных и максимальных значений Кредитного лимита и сроков действия линии.

#### Задание 4. Что могло произойти?

1. Возможно разработка и тестирование новых фич, происходила в отдельных ветках разработки и не соприкасались друг с другом. После залива всех фич в общую ветку и отправки на прод, возникли конфликты между этими фичами. В таком случае было необходимо залить все проверенные фичи в общую ветку на тестовом стенде, и ещё раз проверить работу всех фич, перед отправкой в прод.
2. Так же могли не проверить работу всех фич вместе, для какого-то определенного окружения, браузера или устройства пользователей. Тут уже для выяснения, нужна обратная связь от клиентов, чтобы разобраться, почему именно у этих 20% пользователей не работает фича.