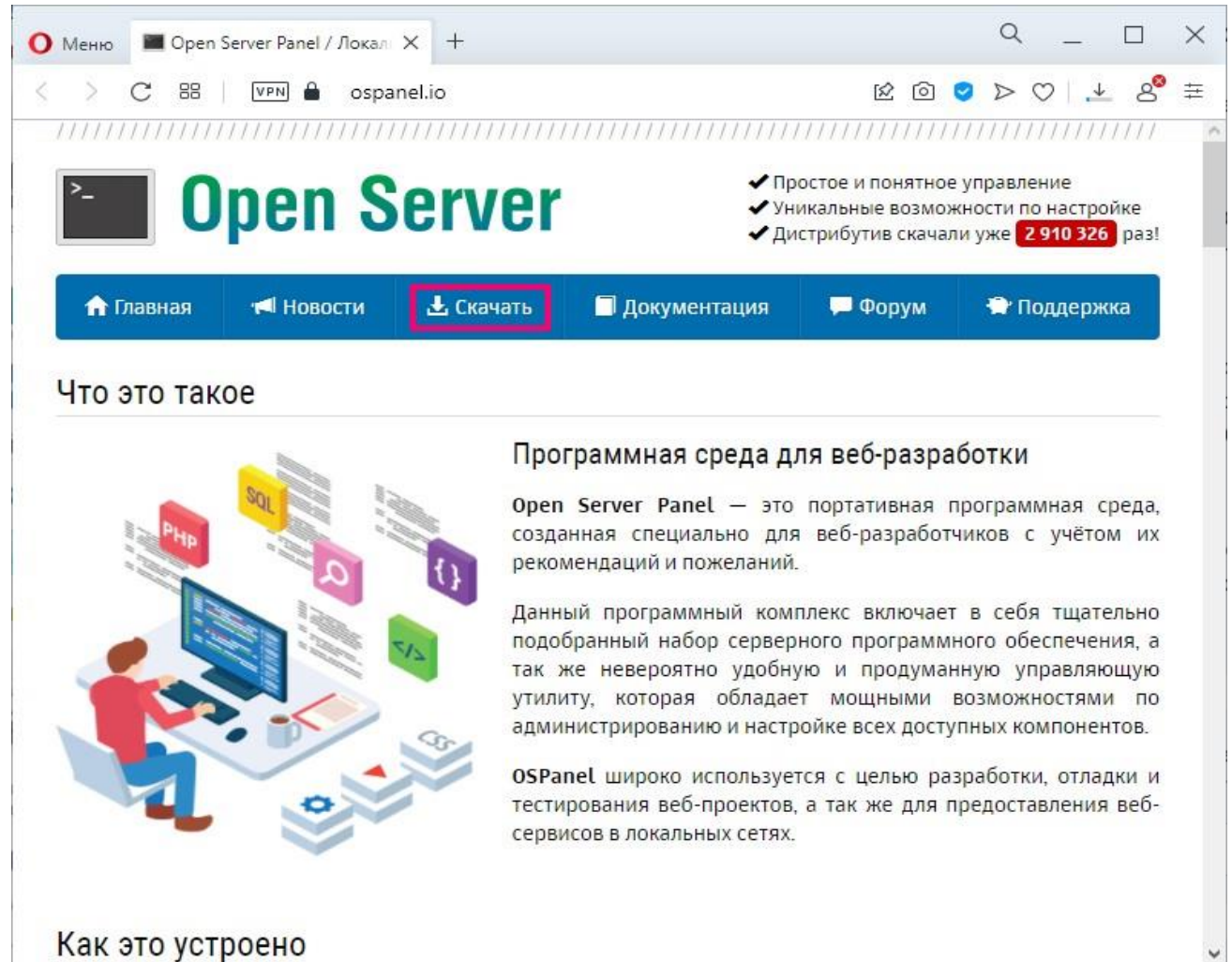


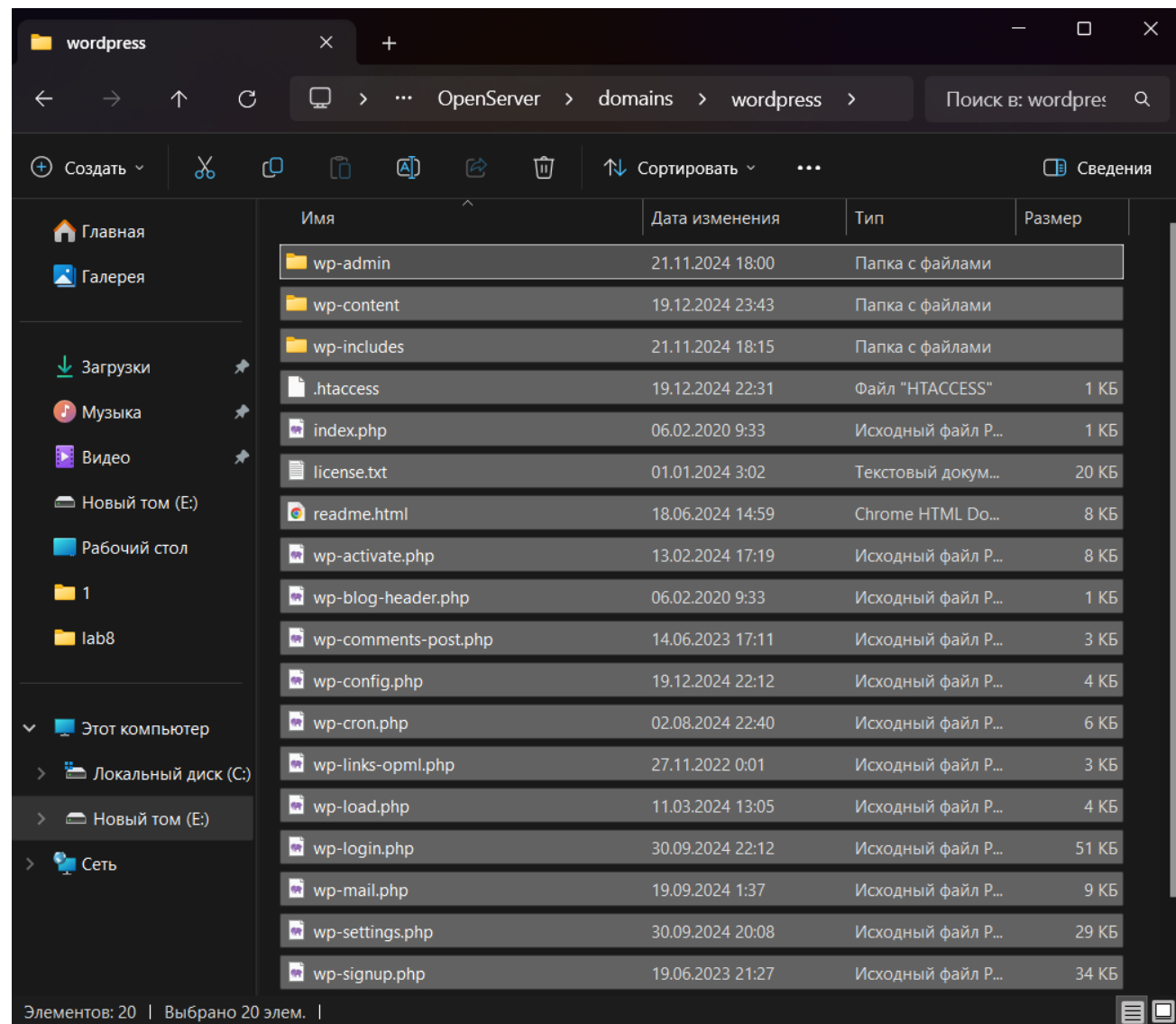
Настройка OpenServer

Первым делом я скачал и настроил
OpenServer



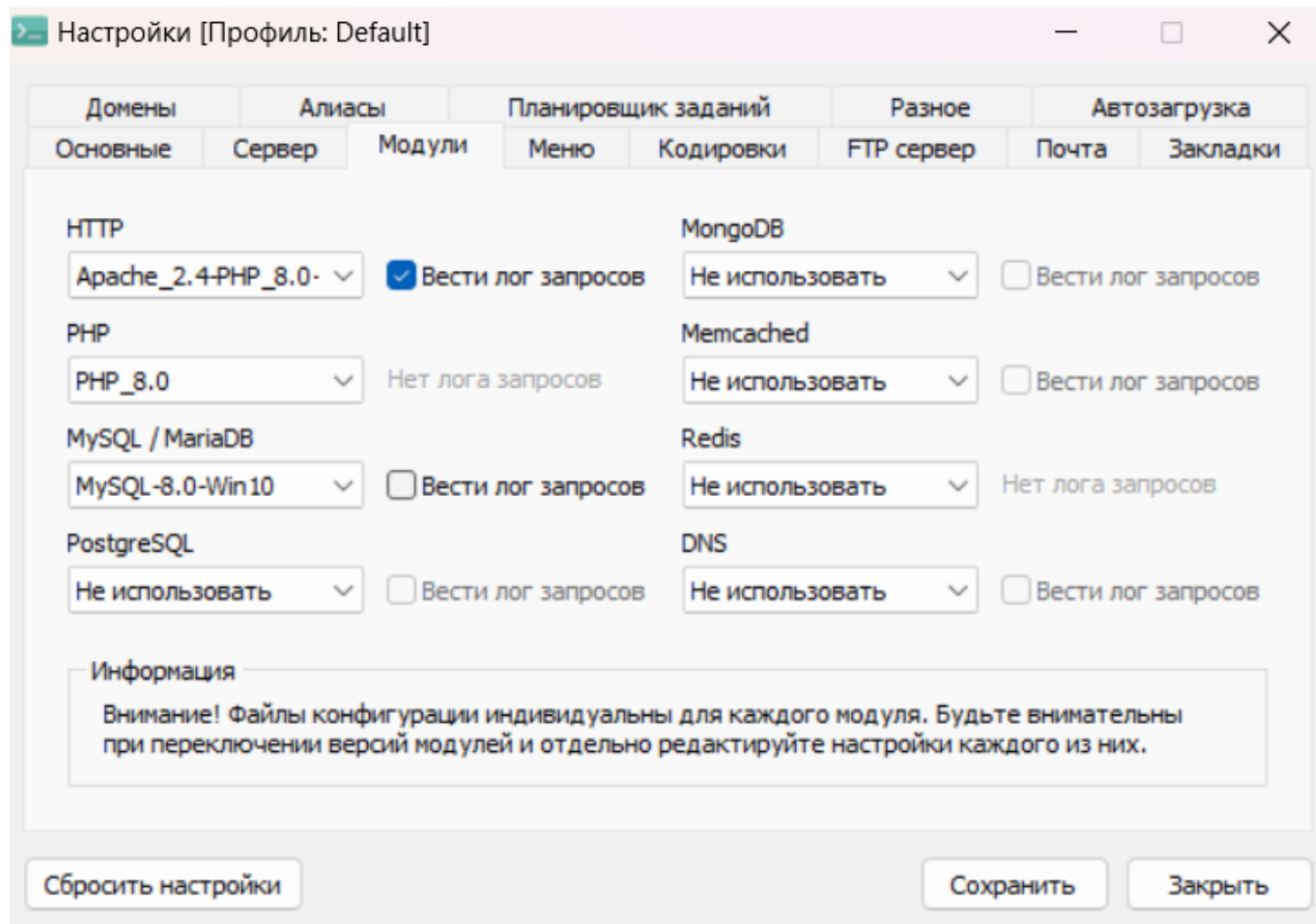
Затем я установил и распаковал WordPress

В папку domains



Создание базы данных

Затем я настроил базы данных и пользователя через компонент сервера phpMyAdmin



- Создать БД
- information_schema
- mysql
- performance_schema
- sys
- yaroslav
 - Новая
 - wp_commentmeta
 - wp_comments
 - wp_links
 - wp_options
 - wp_postmeta
 - wp_posts
 - wp_termmeta
 - wp_terms
 - wp_term_relationships
 - wp_term_taxonomy
 - wp_usermeta
 - wp_users
 - wp_yoast_indexable
 - wp_yoast_indexable_hierarchy
 - wp_yoast_migrations
 - wp_yoast_primary_term
 - wp_yoast_seo_links

Сервер: 127.0.0.1:3306 » База данных: yaroslav

Структура

SQL

Поиск

Запрос по шаблону

Экспорт
























































































































Импорт

Операции

Привилегии

Фильтры

Содержит слово:

	Таблица	Действие	Строки	Тип	Сравнение	Размер	Фрагментировано
	wp_commentmeta	      	0	InnoDB	utf8mb4_unicode_520_ci	48.0 КиБ	-
	wp_comments	      	1	InnoDB	utf8mb4_unicode_520_ci	96.0 КиБ	-
	wp_links	      	0	InnoDB	utf8mb4_unicode_520_ci	32.0 КиБ	-
	wp_options	      	211	InnoDB	utf8mb4_unicode_520_ci	1.5 МБ	-
	wp_postmeta	      	19	InnoDB	utf8mb4_unicode_520_ci	48.0 КиБ	-
	wp_posts	      	16	InnoDB	utf8mb4_unicode_520_ci	96.0 КиБ	-
	wp_termmeta	      	0	InnoDB	utf8mb4_unicode_520_ci	48.0 КиБ	-
	wp_terms	      	5	InnoDB	utf8mb4_unicode_520_ci	48.0 КиБ	-
	wp_term_relationships	      	5	InnoDB	utf8mb4_unicode_520_ci	32.0 КиБ	-
	wp_term_taxonomy	      	5	InnoDB	utf8mb4_unicode_520_ci	48.0 КиБ	-
	wp_usermeta	      	38	InnoDB	utf8mb4_unicode_520_ci	48.0 КиБ	-
	wp_users	      	2	InnoDB	utf8mb4_unicode_520_ci	64.0 КиБ	-
	wp_yoast_indexable	      	11	InnoDB	utf8mb4_unicode_520_ci	112.0 КиБ	-
	wp_yoast_indexable_hierarchy	      	8	InnoDB	utf8mb4_unicode_520_ci	64.0 КиБ	-
	wp_yoast_migrations	      	24	InnoDB	utf8mb4_unicode_520_ci	32.0 КиБ	-
	wp_yoast_primary_term	      	0	InnoDB	utf8mb4_unicode_520_ci	48.0 КиБ	-
	wp_yoast_seo_links	      	1	InnoDB	utf8_general_ci	32.0 КиБ	-

Консоль

Настройка файла wp-config

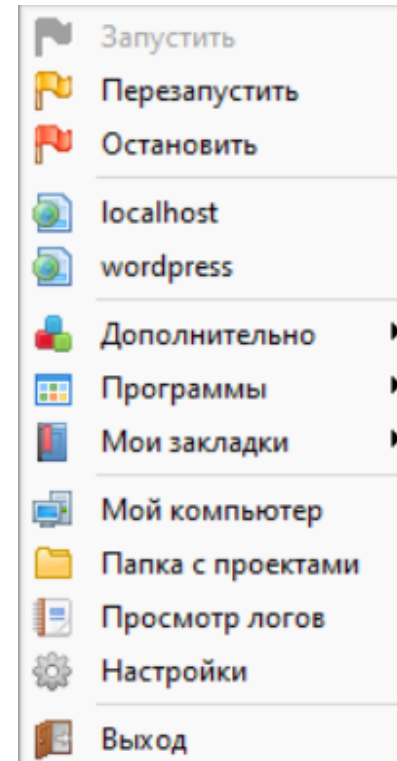
Переименовал файл wp-config-sample.php в wp-config.php , затем открыл его в VScode и поменял данные на свои

Имя	Дата изменения	Тип	Размер
wp-admin	21.11.2024 18:00	Папка с файлами	
wp-content	19.12.2024 23:43	Папка с файлами	
wp-includes	21.11.2024 18:15	Папка с файлами	
.htaccess	19.12.2024 22:31	Файл "HTACCESS"	1 КБ
index.php	06.02.2020 9:33	Исходный файл Р...	1 КБ
license.txt	01.01.2024 3:02	Текстовый докум...	20 КБ
readme.html	18.06.2024 14:59	Chrome HTML Do...	8 КБ
wp-activate.php	13.02.2024 17:19	Исходный файл Р...	8 КБ
wp-blog-header.php	06.02.2020 9:33	Исходный файл Р...	1 КБ
wp-comments-post.php	14.06.2023 17:11	Исходный файл Р...	3 КБ
wp-config.php	19.12.2024 22:12	Исходный файл Р...	4 КБ
wp-cron.php	02.08.2024 22:40	Исходный файл Р...	6 КБ
wp-links-opml.php	27.11.2022 0:01	Исходный файл Р...	3 КБ
wp-load.php	11.03.2024 13:05	Исходный файл Р...	4 КБ
wp-login.php	30.09.2024 22:12	Исходный файл Р...	51 КБ
wp-mail.php	19.09.2024 1:37	Исходный файл Р...	9 КБ
wp-settings.php	30.09.2024 20:08	Исходный файл Р...	29 КБ
wp-signup.php	19.06.2023 21:27	Исходный файл Р...	34 КБ

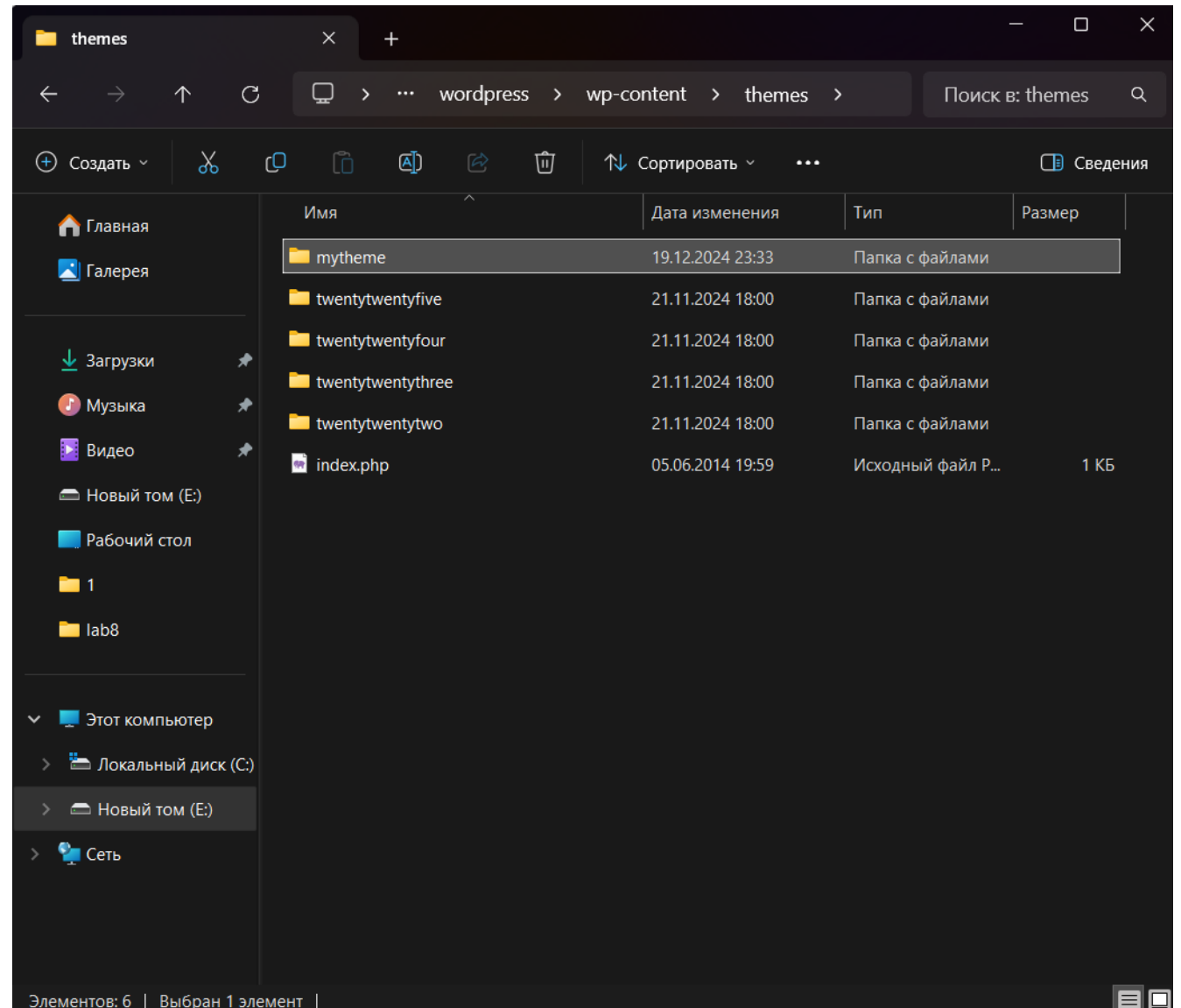
```
// ** Database settings - You can get this info from your web host ** //  
/** The name of the database for WordPress */  
define( 'DB_NAME', 'Yaroslav' );  
  
/** Database username */  
define( 'DB_USER', 'Yaroslav' );  
  
/** Database password */  
define( 'DB_PASSWORD', 'Pehotaaroslav009' );
```

Настройка WordPress

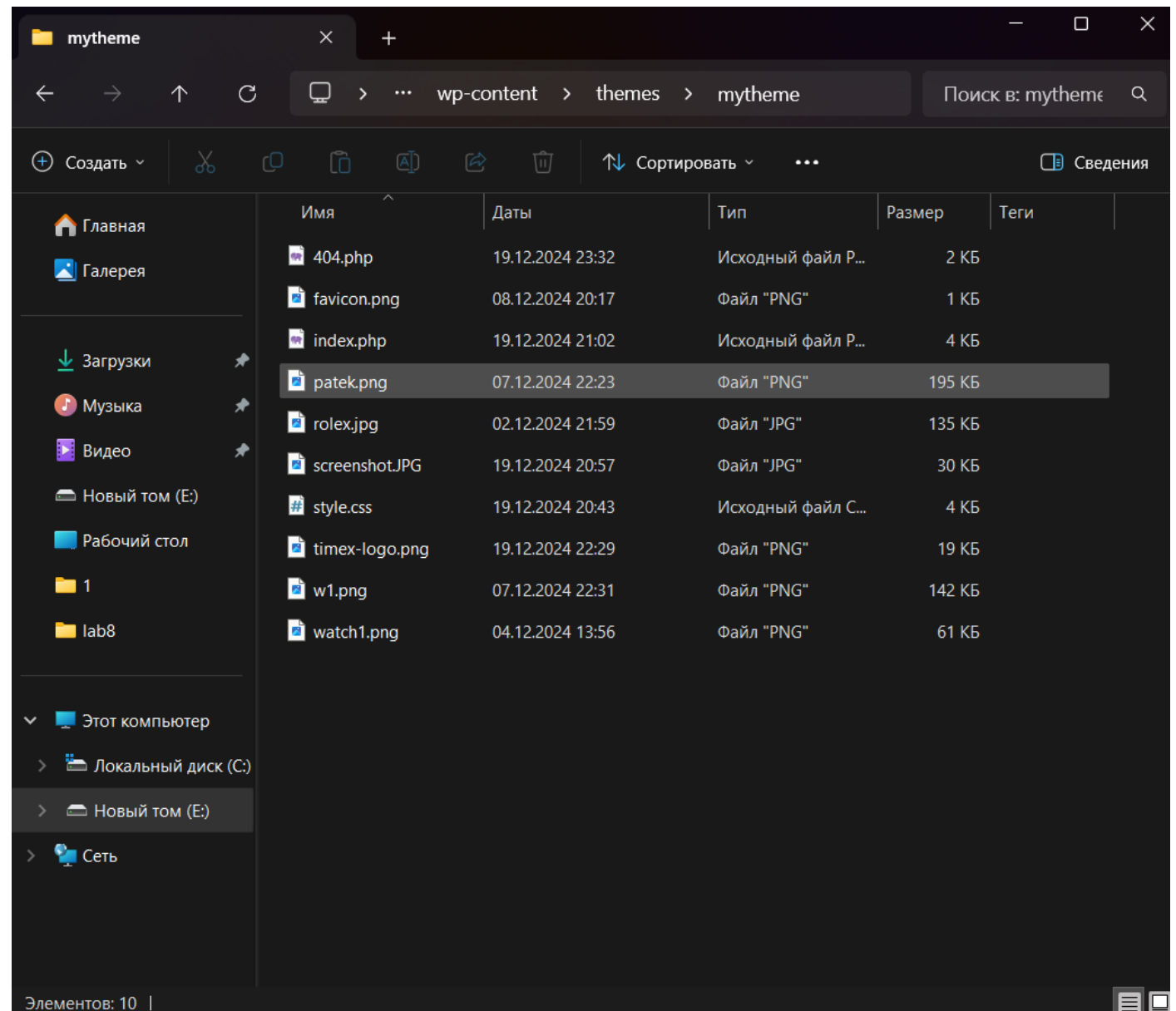
Затем я запустил свой сервер и приступил к настройке WordPress



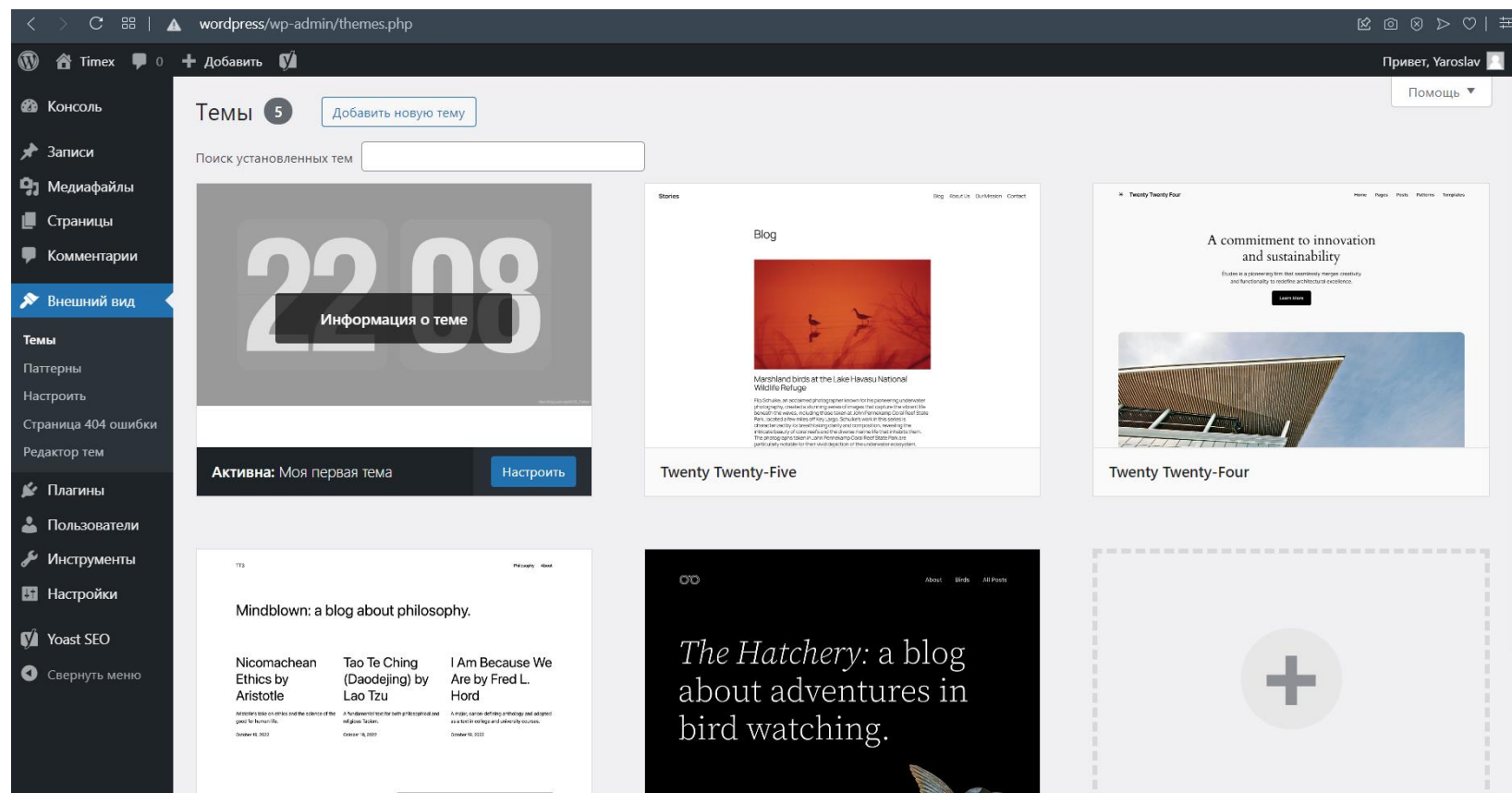
В папке wp-content/themes создал папку mytheme



Затем в этой папке создал файл стилей style.css и подключил его к index.php, затем создал страницу 404.php, а также добавил картинку для темы screenshot.jpg



Затем я активировал и открыл тему



ROLEX SUBMARINER
WATCHINGHOROLOGY.COM © 2011

ROLEX SUBMARINER
WATCHINGHOROLOGY.COM © 2011



Luxury Watches



Patek Philinne

TIMEX

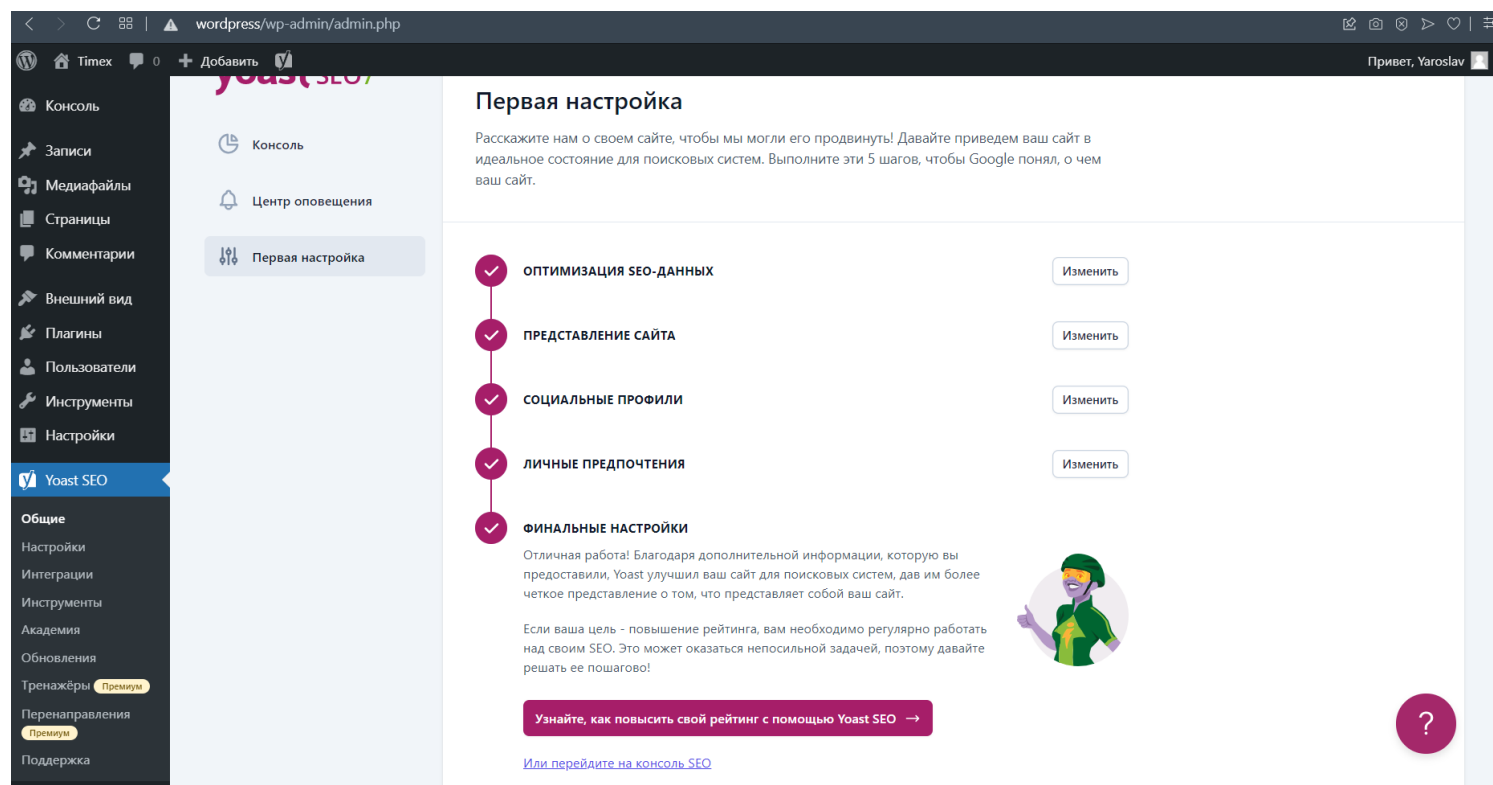
Упс, что-то пошло не так...

404 Not Found

[Вернуться на главную](#)

Плагины

Я установил и настроил плагин Yoast SEO



Роли пользователей

Назначил роли пользователей

Пользователи

Добавить нового пользователя

Настройки экрана

Помощь

Новый пользователь создан. [Редактирование пользователя](#)

Все (2) | Администратор (1) | Подписчик (1)



Действия

Применить

Изменить роль на...

Изменить

2 элемента

<input type="checkbox"/> Имя пользователя	Имя	Email	Роль	Записи
<input type="checkbox"/>  Yaroslav	—	pehotaaroslav@gmail.com	Администратор	1
<input type="checkbox"/>  Test	Test #1	test@gmail.com	Подписчик	0
<input type="checkbox"/> Имя пользователя	Имя	Email	Роль	Записи

Действия

Применить

Изменить роль на...

Изменить

2 элемента

Записи

Предусмотрел возможность добавления записей в различные рубрики

