

# ธุรกิจดาวรุ่ง ปี 2560

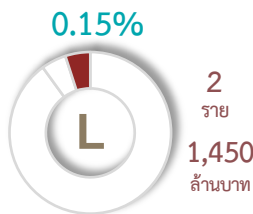
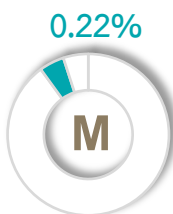
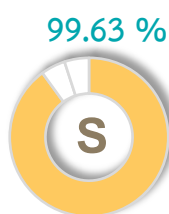
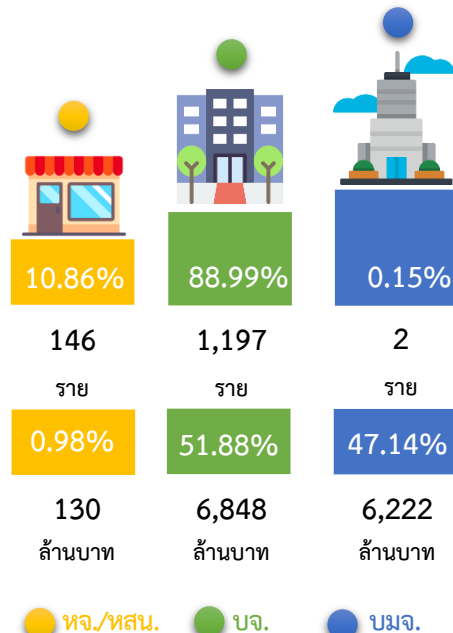


## ธุรกิจเทคโนโลยีสารสนเทศและการสื่อสาร

(TSIC : 62090 กิจกรรมการบริการเทคโนโลยีสารสนเทศ)

นิติบุคคลที่ประกอบธุรกิจเทคโนโลยีสารสนเทศและการสื่อสาร คงอยู่จำนวน 1,345 ราย

๑๐	กรุงเทพมหานคร	857	ราย
๑๐	ภาคกลาง	267	ราย
๑๐	ภาคตะวันออก	50	ราย
๑๐	ภาคตะวันออกเฉียงเหนือ	47	ราย
๑๐	ภาคเหนือ	59	ราย
๑๐	ภาคใต้	58	ราย
๑๐	ภาคตะวันตก	7	ราย



จังหวัดที่มีรายได้สูงสุด

23,813 ล้านบาท  
1 กรุงเทพมหานคร

455 ล้านบาท  
2 นนทบุรี

285 ล้านบาท  
3 ชลบุรี

หน่วย : ล้านบาท

	2554	2555	2556	2557	2558
สินทรัพย์	14,485	15,953	26,466	29,540	21,917
รายได้	14,587	19,740	25,492	29,058	25,323
กำไร (ขาดทุน) สุทธิ	304	1,011	1,015	1,165	950
อัตราการเพิ่มของรายได้รวม(%)	30.91	35.33	29.13	13.99	-12.85
อัตรากำไร(%)	2.12	5.20	4.14	4.08	3.79

การวิเคราะห์ อัตราส่วนทางการเงิน



ธุรกิจเทคโนโลยีการสื่อสารและคอมพิวเตอร์อื่น ๆ มีอัตราการเติบโตเฉลี่ยของรายได้ 5 ปี (2553-2558) ที่ประมาณ 19% เป็นผลมาจากการเร่งพัฒนาโครงสร้างพื้นฐานทางโทรคมนาคมของไทยให้มีประสิทธิภาพมากขึ้น นอกจากนี้การส่งเสริมจากทางภาครัฐให้นำเทคโนโลยีมาใช้มากขึ้นในอนาคต รวมถึงการพัฒนาของอุปกรณ์คอมพิวเตอร์และเทคโนโลยีการสื่อสาร ทำให้คาดการณ์ว่าธุรกิจมีจะทิศทางผลประกอบการในทางบวก โดยพบว่าภาคธุรกิจมีการลงทุนในสินทรัพย์อย่างต่อเนื่อง และยังสามารถรักษาอัตรากำไรสุทธิเฉลี่ย 5 ปีไว้ที่ราว 4% ต่อปี

## การลงทุนตามสัญชาติ



อเมริกา  
0.88%



116  
ล้านบาท

ดัช  
0.73%



96  
ล้านบาท

มาเลเซีย  
0.48%



63  
ล้านบาท

สิงคโปร์  
0.48%



63  
ล้านบาท

นิวซีแลนด์  
0.16%



21  
ล้านบาท

มูลค่ารวม 13,200 ล้านบาท

- ไทย 12,306 ล้านบาท 93.23%
- ต่างชาติ 894 ล้านบาท 6.77%

สัญชาติอื่น 4.04% 535 ล้านบาท