

Mesurer l'efficacité de la stratégie de marketing digital

TheLook

Consignes d'utilisation du tableau de bord

Page 1 : Performance de la stratégie de marketing digital

Cette page présente la performance globale de notre stratégie de marketing digital sur l'entreprise

- Évolution du chiffre d'affaires
- Nombre de nouveaux clients annuel
- Évolution du nombre de clients et du nombre de commandes par an

Page 2 : Performance des sources de trafic

Cette page présente la performance des sources de trafic dans la diffusion des campagnes publicitaires

- Le nombre d'affichage par source de trafic
- Le taux de conversion par source de trafic
- Le nombre de clics par type de campagnes publicitaires
- Le chiffre d'affaires générés par source de trafic

Page 3 : Segmentation clients

Cette page permet de connaître et comprendre nos clients

- Provenance de nos clients
- Le nombre de visites et commandes par pays et ville
- Panier moyen par âge
- Les catégories de produits les plus vendues

Performance la stratégie de communication

Performance des sources de trafic

Segmentation clients

MENU

Accueil

Performance la stratégie
de communication

Performance des sources
de trafic

Segmentation clients

Filtres

Pays

Tout

\$10,83M

Chiffre d'affaires total

100K

Nombre d'inscriptions

80K

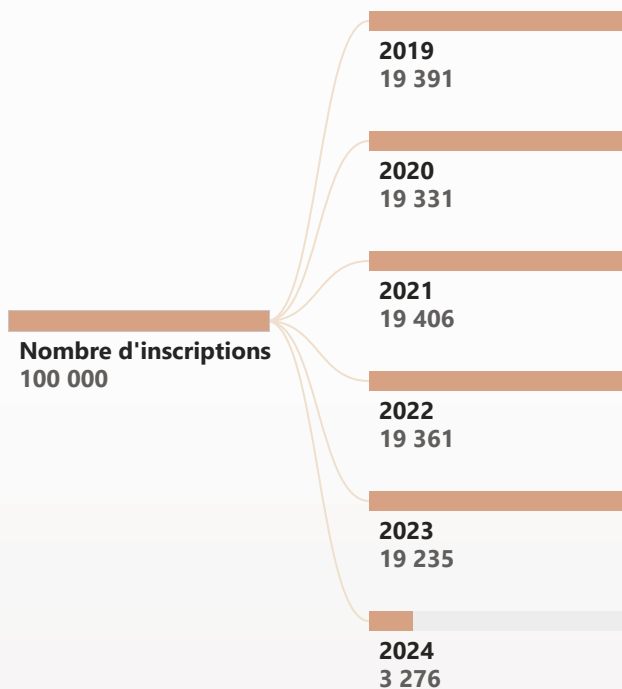
Clients total

125K

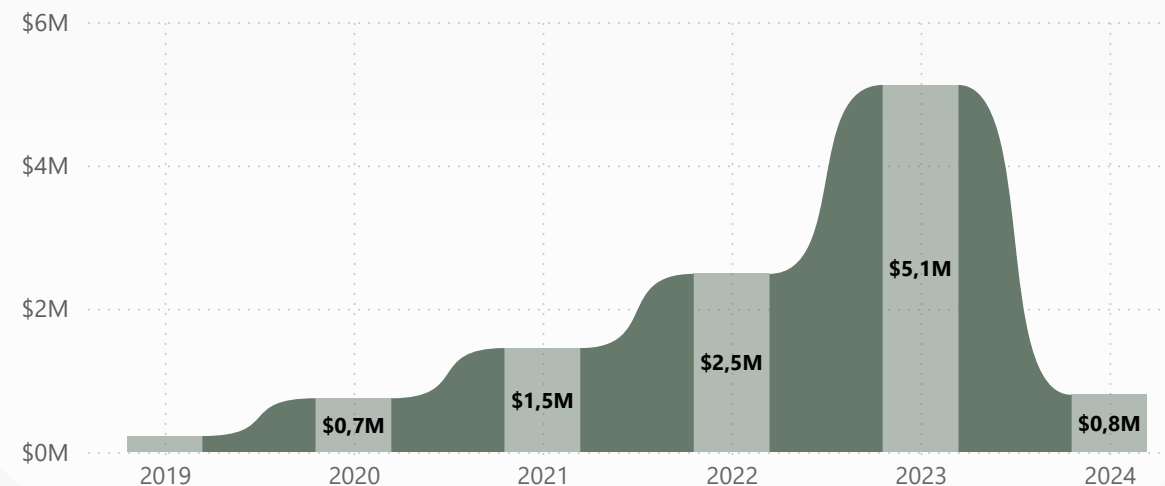
Nombre de commandes

Nombre d'inscriptions annuel

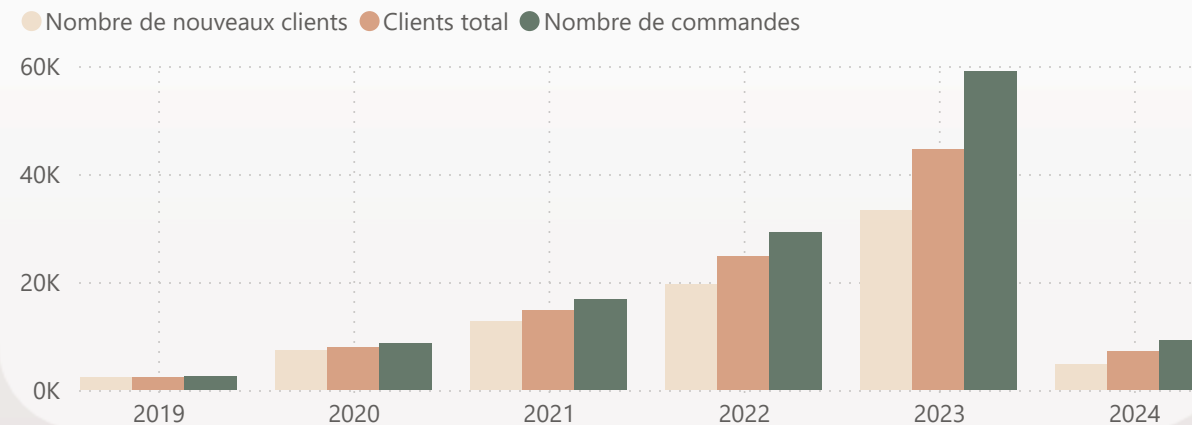
Année



Évolution du chiffre d'affaires annuel



Nombre de clients et de commandes annuels



MENU

Accueil

Performance la stratégie
de communication

Performance des sources
de trafic

Segmentation clients

Filtres

Type de campagnes

Tout

Sources de tra...

Tout

Date

Tout

8,06M

Nombre d'impressions

30,16 %

Taux de clics

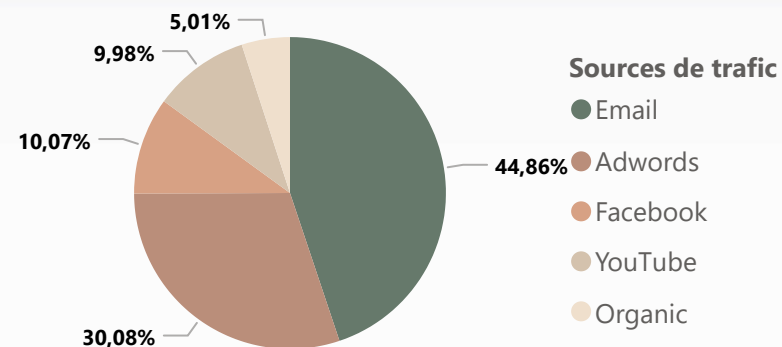
181,76K

Nombre de sessions

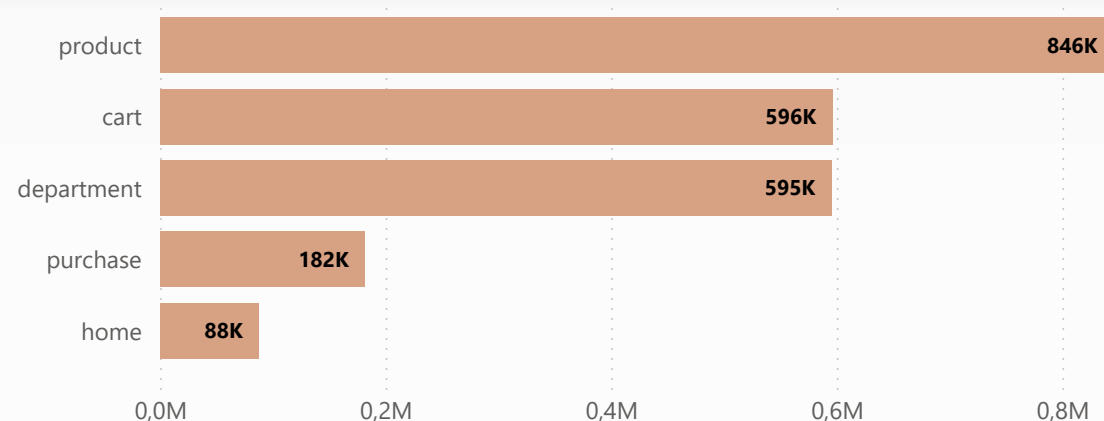
500K

Nombres de sessions non abouties

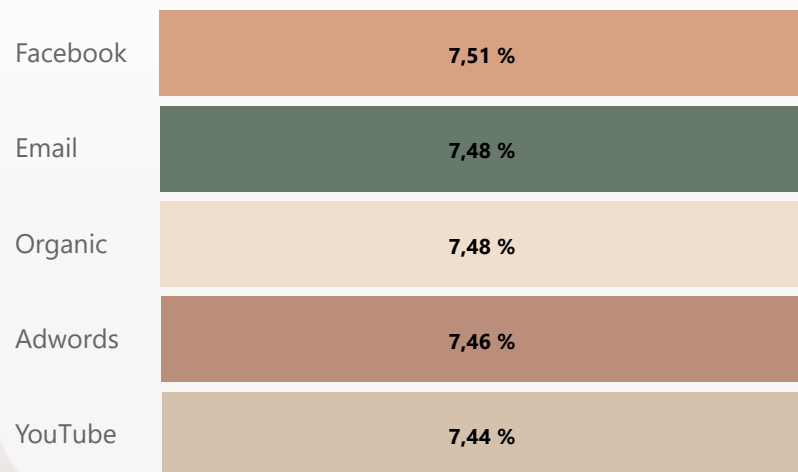
Sources de trafic des campagnes marketing



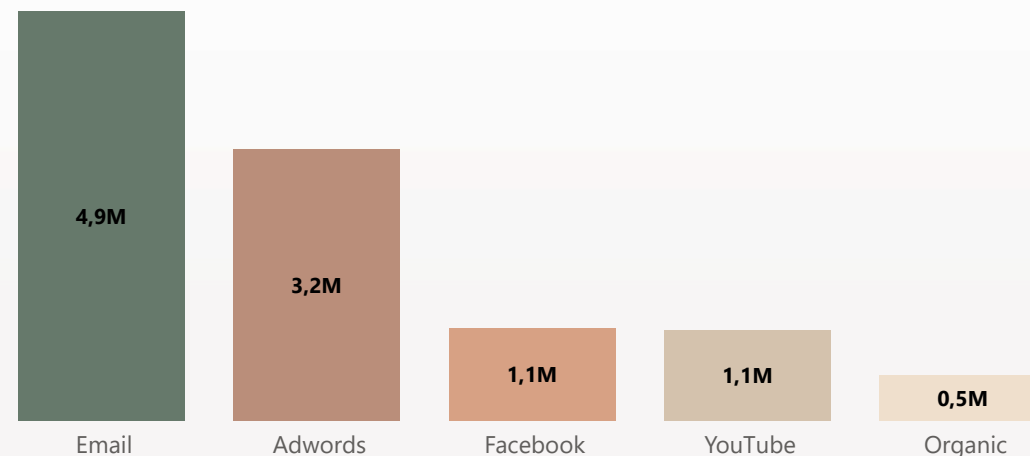
Nombre de clics par type de campagnes publicitaires



Taux de conversion par source de trafic



Chiffre d'affaires générés par source de trafic



MENU

Accueil

Performance la stratégie
de communication

Performance des
sources de trafic

Segmentation clients

Filtres

Genre

Tout

Date

Tout

41,05

Âge moyen

1,56

Frequence d'achats

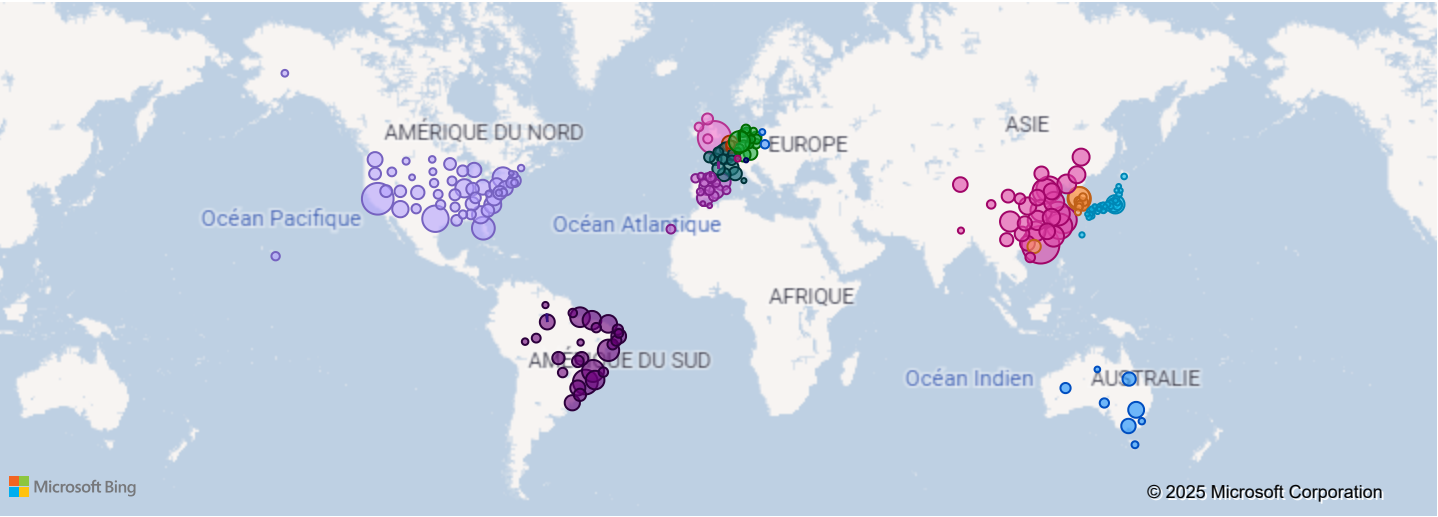
\$86,46

Panier moyen

55,61 %

Taux rétention

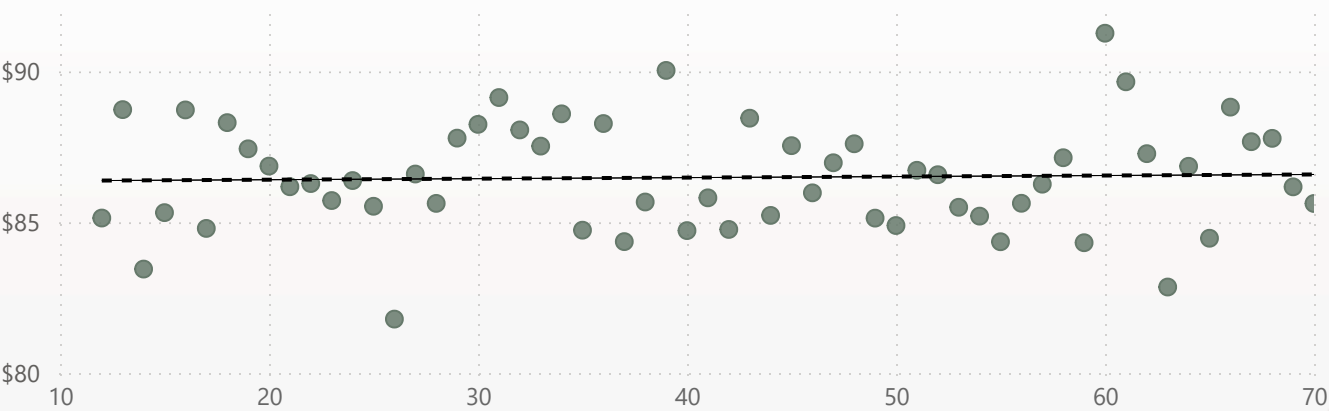
Nombre de visites par pays et villes



Pays	Nombre de sessions	Nombre de commandes
China	62 708,00	42 986
United States	40 571,00	28 099
Brasil	26 428,00	18 262
South Korea	9 600,00	6 620
France	8 593,00	5 968
United Kingdom	8 281,00	5 673
Germany	7 724,00	5 286
Spain	7 200,00	4 965
Japan	4 303,00	2 945
Australia	3 783,00	2 630
Belgium	2 066,00	1 441

Categorie	Nombre de produits
Intimates	13474
Jeans	12698
Tops & Tees	11925
Fashion Hoodies & Sweatshirts	11885
Swim	11428
Sweaters	11265
Shorts	11038
Sleep & Lounge	11002
Accessories	9753
Active	9086

Panier moyen par âge



Liste des 100 clients ayant générés le CA le plus élevé

id	gender	age	country	Chiffre d'affaires total	Nombre de commandes
81262	M	61	China	\$1 738,97	2
46234	F	12	Brasil	\$1 576,70	3
94183	M	18	South Korea	\$1 570,99	4
54272	F	55	United States	\$1 490,00	2
15746	M	31	United States	\$1 488,80	4
10012	M	12	China	\$1 438,21	3
19736	M	30	United States	\$1 405,62	3
80671	M	14	United States	\$1 378,15	4
54607	M	37	United States	\$1 373,97	3
46417	M	65	Spain	\$1 357,00	4
20784	M	68	United States	\$1 356,98	2
22656	M	43	China	\$1 350,76	4
28392	M	42	China	\$1 341,49	1
53923	M	67	United States	\$1 336,98	2
78682	M	13	China	\$1 326,36	4
66143	M	39	China	\$1 326,24	2
75693	F	67	China	\$1 321,75	4
8704	M	57	South Korea	\$1 317,20	4
21671	M	33	China	\$1 312,57	1
8768	M	38	Brasil	\$1 307,75	3
5836	M	35	United States	\$1 299,95	4
11609	M	50	Australia	\$1 297,38	3
6878	M	49	China	\$1 296,06	2
58880	M	12	China	\$1 294,99	2
13222	M	61	Japan	\$1 287,88	2
53432	M	48	China	\$1 283,49	1
22670	M	41	China	\$1 281,28	2
11888	M	67	Spain	\$1 277,45	4
70371	M	56	Spain	\$1 275,33	1
25837	M	61	China	\$1 274,67	4
87934	M	66	United States	\$1 273,25	1
89026	M	57	Germany	\$1 265,20	2
Total				\$122 197,84	278

