


## مقدمه:

Easy Digital Download یک فروشگاه ساز بی نظیر و عالی برای فروش فایل است. برای افزودن امکان پرداخت وجه به این فروشگاه ساز باید پلاگین موردنیاز را نصب و تنظیمات مربوطه را انجام داد. شرکت پرداخت الکترونیک پلاگین ویژه این کار را به صورت رایگان در وب سایت خود به آدرس [www.sadadpsp.ir](http://www.sadadpsp.ir) ، در منوی «محصولات و خدمات» و زیرمنوی «درگاه پرداخت اینترنتی» ارائه کرده است.

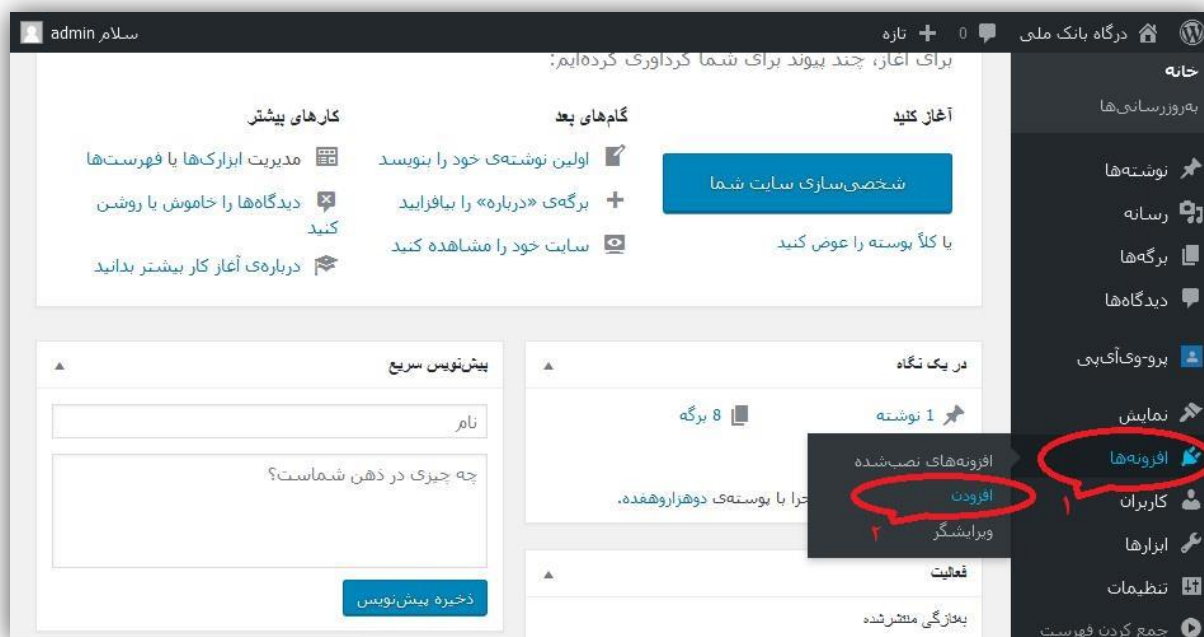
مراحل نصب این افزونه به شرح ذیل است.

- ۱- ابتدا افزونه Easy Digital Download را از آدرس [www.sadadpsp.ir](http://www.sadadpsp.ir) ، منوی خدمات و زیرمنوی درگاه پرداخت اینترنتی دانلود کنید.



(شکل ۱)

- ۲- وارد پنل کاربری Easy Digital Download شده و از منو بار سمت راست، منوی افزونه‌ها (قسمت ۱ از شکل ۲) و زیر منوی افزودن (قسمت ۲ از شکل ۲) را کلیک می‌کنیم. با کلیک روی زیرمنوی افزودن، صفحه افزودن افزونه (شکل ۳) نمایش داده می‌شود.



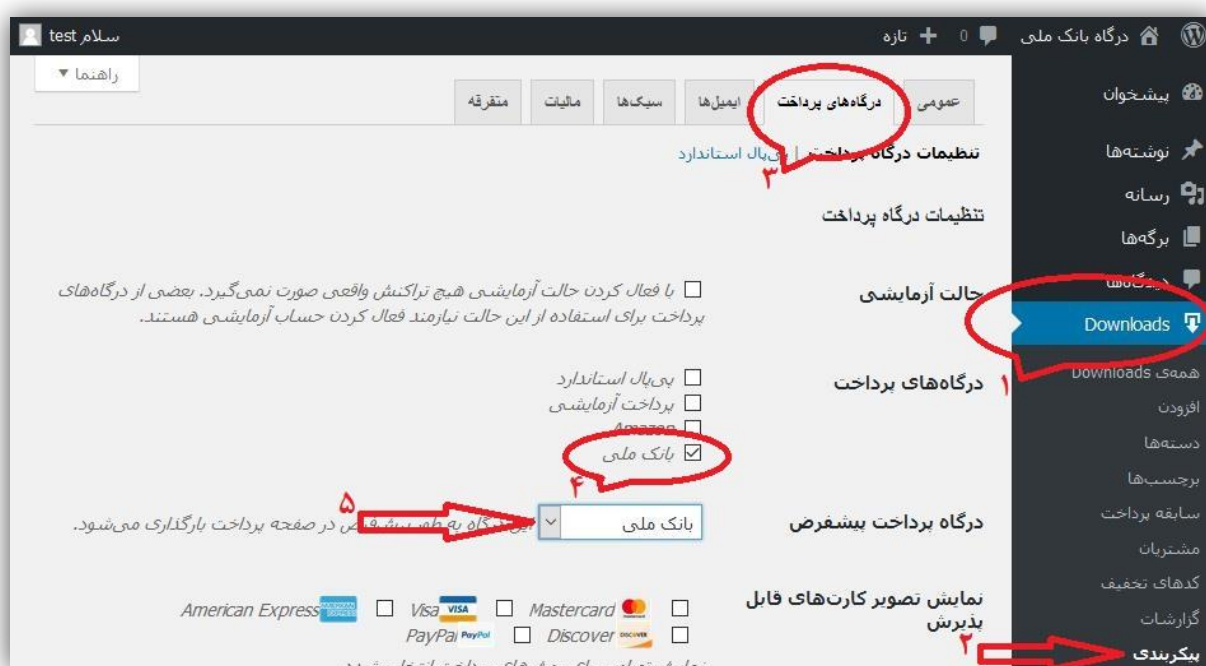
(شکل ۲)

۳- در صفحه افزودن افزونه، از طریق دکمه Browse... (قسمت ۱ از شکل ۳) پلاگین دانلود شده را انتخاب و پس از انتخاب پلاگین روی دکمه «هم اکنون نصب کن» (قسمت ۲ از شکل ۳) کلیک می‌کنیم.



(شکل ۳)

۴- در ادامه پلاگین نصب و پیکربندی خواهد شد. برای انتخاب پلاگین ابتدا منوی Downloads (قسمت ۱ از شکل ۴) را انتخاب و سپس روی گزینه پیکربندی (قسمت ۲ از شکل ۴) کلیک کنید. از گزینه‌های بالای صفحه تب درگاه‌های پرداخت (قسمت ۳ از شکل ۴) را بزنید. در این تب از بخش درگاه‌های پرداخت تیک بانک ملی را بزنید (قسمت ۴ از شکل ۴)، سپس در لیست آشناری «درگاه پرداخت پیش فرض» گزینه بانک ملی (قسمت ۵ از شکل ۴) را انتخاب نمایید. در ادامه صفحه پیکربندی درگاه بانک ملی (شکل ۵) به نمایش در می‌آید.



(شکل ۴)

۵- به پذیرندگان درگاه پرداخت اینترنتی پس از ثبت درخواست و تخصیص درگاه پرداخت اینترنتی، پارامترهای شماره ترمینال (TERMINAL\_ID)، شماره پذیرنده (MERCHANT\_ID) و کلید تراکنش (TERMINAL\_KEY) جهت پیگیری درگاه پرداخت اینترنتی پذیرنده ارائه می‌شود. این پارامترها به شیوه زیر مقدار دهی می‌شوند.

- شماره ترمینال (TERMINAL\_ID) را وارد کنید. (قسمت ۱ از شکل ۵)
- شماره پذیرنده (MERCHANT\_ID) را وارد کنید. (قسمت ۲ از شکل ۵)
- کلید تراکنش (TERMINAL\_KEY) را وارد کنید. (قسمت ۳ از شکل ۵)

test سلام

درگاه بانک ملی

Downloads

همه‌ی Downloads

افزودن

دسته‌ها

برجسب‌ها

سابقه پرداخت

مشتریان

کدهای تخفیف

گزارشات

**بیکربندی**

ابزارها

افزونه‌ها

نمایش

افزونه‌ها

کاربران

بیکربندی درگاه بانک ملی -  
[EDD Persian](#) - گزارش خرابی

شماره پذیرنده

شماره ترمینال

کلید تراکنش

۱ شماره پذیرنده درگاه بانک

۲ شماره ترمینال درگاه بانک

۳ کلید تراکنش درگاه بانک

ملی

ملی

ملی

☐ برای استفاده از درگاه وب‌گیت (غیرمستقیم) این گزینه را فعال کنید

استفاده از درگاه غیرمستقیم

(شکل ۵)

۶- تبریک می‌گوییم. درگاه پرداخت شما راه اندازی شد.