

Laptop size:-

الموضوع:

التاريخ:

Logo

Home About Us Product bestSeller Companies Contact us

About us:-

main photo

Product:-

Image 3:

✓

product
pic

- product Name
- product Type
- product Shortinfo

- product price
- product rate

more info

✓

product
pic


more info

product
pic

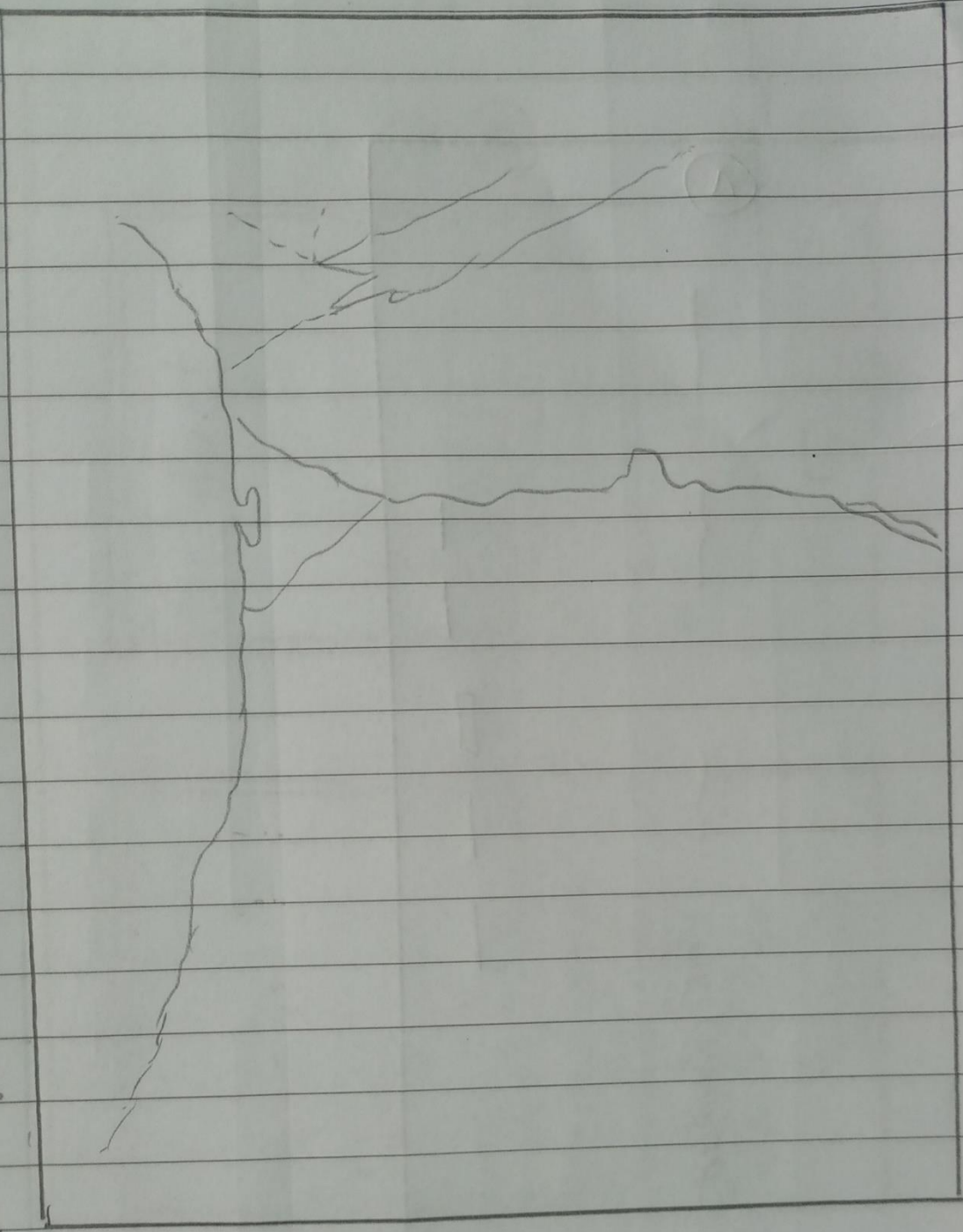
more info

Image 2:

Best Seller



map



Contact Us:-

Name:

Your name...

Email:-

Your email...

Message:-


Your message...

Main Pic

Send

Footer

Logo



made by love with ~

product Info page

Logo

product Name

Product

Pic


Info...

- product Name
- product type
- product info

- product price
- product rate

☐ number ☐

Logo



made by love with

تفاصيل الكامب:

الموضوع:

التاريخ:

تفاصيل الكامب

1. هيكلة منهجية
2. كل يوم في ساعة

اليوم الأول هتتحدث على المشروع + تقسيم العمل
اليوم الثاني سنتكلم اليوم الأول نتكلم بأول منتج

لـ مقاسم اللدب توب HTML + CSS

JS == نتكلم إزاي نعمل fetch api

لـ نبدأ نتكلم على Form validation

لـ بولك نعمل Form data = fetch ونفكر لـ

لـ بولك بعد ظهر الوقت ممكن نتكلم ساعة

شرح إزاي نبدأ في المشروع وكيفية التهيؤ

نعمل جروب على github علشان نحدد برفع التامات

بتاعة الخاتمة بالمشروع

لـ نتشرح إزاي هتفكر المشروع دا وإزاي هتجمع

المشروع مع صفحة فيها المشروع

اليوم الثاني

لـ لوف حاجة مفصلة من اليوم الأول نكملها

لـ نبدأ نعمل المشروع HTML + CSS = responsive

لـ JS == نحاول نطلي الموقع تفتك

لـ نعمل slider

لـ نعمل navbar على التفتك

تنزل ال list اللي فيها أقسام الموقع

نطلي الداتا الموجودة في ال api في المشروع

نطلي dynamic في ال slider

للم لوفى وقت بهو نطق الداتا بىاعة الى
dynamic = product info

اليوم الثالث

للم نهج الكود ونشوف الى best practise
بتاعة اطلب الكود ونطلع على قه مانقدر
بكود نهيف Clean Code.

للم نطلع الاخطاء ونشوف الى عملنا غلط
او مكتشفه احسن حاجة ونشوف حرق طر الاول

للم لوفى وقت نجمع الى project

للم نرفع

للم ننتقل

للم ننتقل الى

اليوم الرابع

للم لوفى صالة عملنا
اننا نعمل قلة قامميشه راي للم

بالتوفيق