

گزارش هفتگی گروه System Of A Down

سرگروه: نیوشاشالچی

• شنبه تاریخ ۱۴۰۰/۱۰/۱۱

خانوم کریمی روی قسمت ثبت نام و ورود صفحه ویرگول کار کردند و نصفی از پروتایپ های آن هارا نیز انجام دادند. خانوم تقدیری نیز بخش انتشارات را شروع کردند و نصفی از بخش انتشارات را انجام دادند در این روز . بنده (شالچی) دارک مود صفحه اصلی رو انجام دادم و بخش هایی که مربوط به صفحه اصلی بودن مثل سرچ ، اعلانات ، بخش پروفایل ، پروتایپ های این هارا انجام دادم.

• یکشنبه تاریخ ۱۴۰۰/۱۰/۱۲

در ساعت ۱۱ شب ما جلسه ای برگزار کردیم راجب فیگما راجب این بود که چه بخش هایی انجام شده، چه بخش هایی باقی مانده و البته راجب فیگما اگر سوالی بود مطرح میشد تا همه با همفکری هم سعی میکردیم آن سوال رو پاسخ بدیم. در جلسه همه به جز آقای معنوی حضور داشتند چون کاری برایشان پیش آمده بود. در این روز خانوم کریمی روی بخش علاقه مندی های ویرگول کار کردند و نصف دیگه پروتایپ باقی مانده را انجام داد.

خانوم تقدیری روی بخش باقی مانده انتشارات کار کردند . (به هرکس سه بخش داده شد اما چون بخش انتشارات خودش روی هم سه بخش رو شامل میشد و صفحات زیادی داشت، همین یه بخش را برای خانوم تقدیری در نظر گرفتم)

بنده بخش قوانین ، تماس با ما ، بخش های باقی مانده از صفحه اصلی + پروتایپ های آن هارا رو انجام دادم .

• دوشنبه تاریخ ۱۴۰۰/۱۰/۱۳

خانوم کریمی کار خود را تکمیل کرد و آقای معنوی کار خود را شروع کرد با درست کردن صفحه ارسال کد که بعد از ثبت نام باز میشود.

خانوم تقدیری نیز کار پروتایپ هارا شروع کرد

بنده روی بخش پست ها کار کردم + آپشن های آن و کار اضافه تنظیمات حساب کاربری را نیز انجام دادم البته طراحی خود صفحه و سه بخش درباره شما، حساب کاربری و اطلاعات شخصی و قرار شد سه بخش دیگه این صفحه را خانوم کریمی به عنوان کار اضافه انجام دهند.

• سه شنبه تاریخ ۱۴۰۰/۱۰/۱۴

خانوم کریمی کار اضافه خود که مربوط به تنظیمات کاربری بود را شروع کرد و آقای معنوی صفحه نوشتن پست جدید را آغاز کرد. بنده بخش خود را تکمیل کردم. ما در ساعت ۱۰ شب جلسه ای برگزار کردیم و راجب دیتابیس پروژه صحبت کردیم و قرار شد با sql کار رو جلو ببریم. در این جلسه همه حضور داشتند.

• چهارشنبه تاریخ ۱۴۰۰/۱۰/۱۵

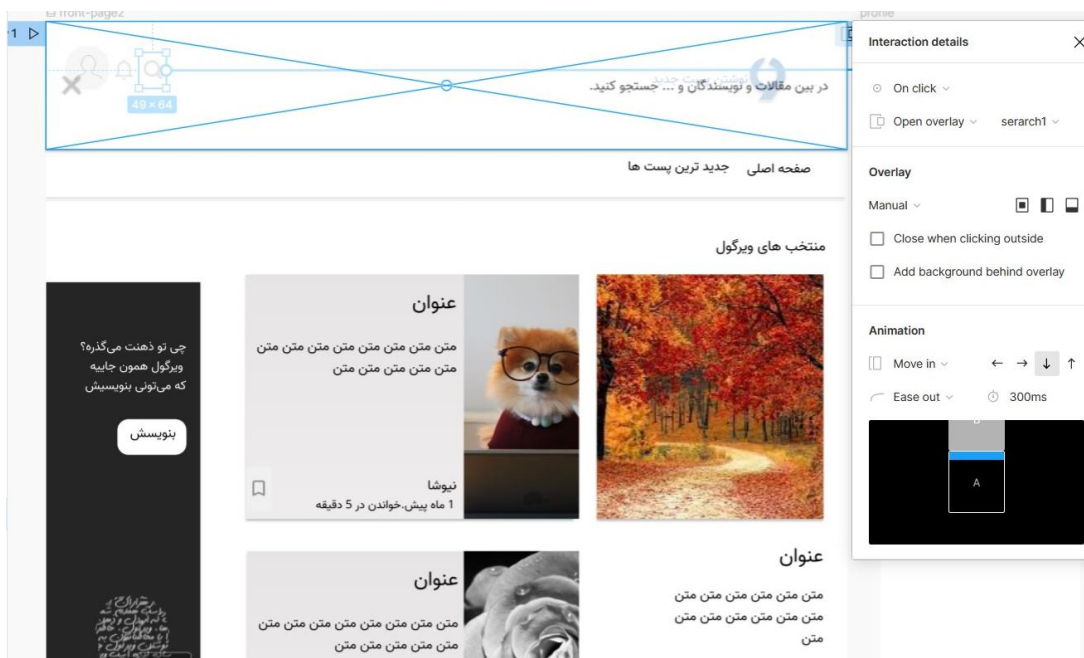
خانوم تقدیری بخش خود را کامل کرد و کار اضافه پست های ذخیره شده را نیز انجام دادند. همچنین آقای معنوی کار اضافه پست ها و پیش نویس هارا انجام دادند. من هم صفحه مشاهده پروفایل بعد از نوشتن پست جدید و صفحه مربوطه به پست نوشته شده را انجام دادم. مشاهده پروفایل قبل از نوشتن پست جدید هم با آقای معنوی بود و توسط ایشان انجام شد. کار بچه ها و فیگما در این روز تموم شد.

دو روز پنجشنبه و جمعه درگیر هماهنگی برای دیتابیس کار و آماده شدن برای امتحان تحلیل بودیم . همه کارشون رو به نحو احسن انجام دادند و کم نداشتند.

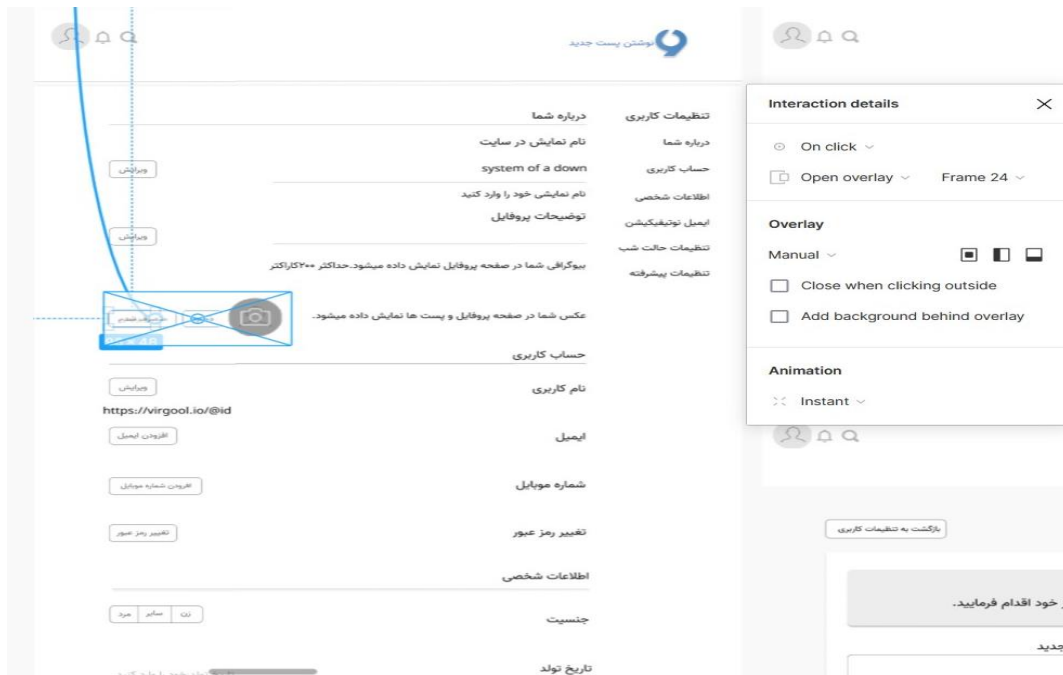
باتشکر.

نمونه پروتایپ های پروژه ما

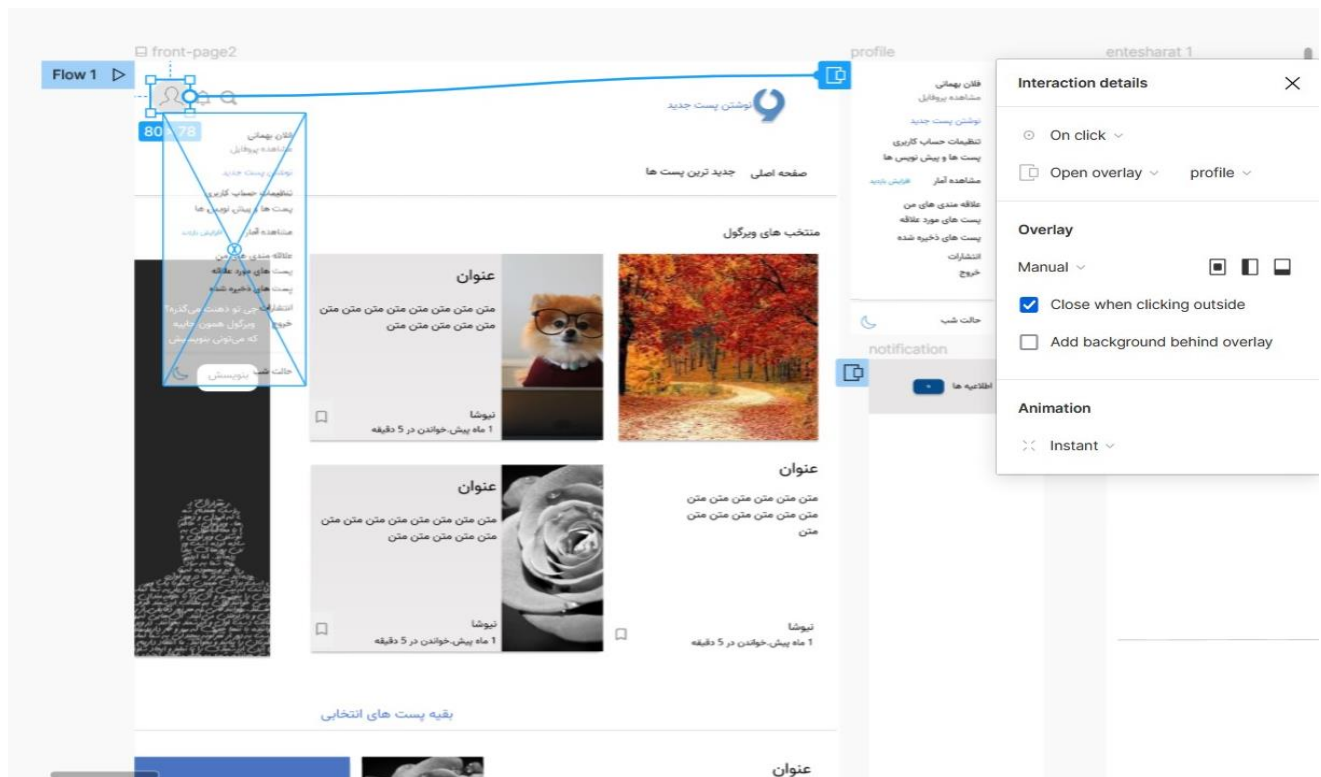
بخش صفحه اصلی (پروتوتایپ بین تولبار سرچ و صفحه اصلی)



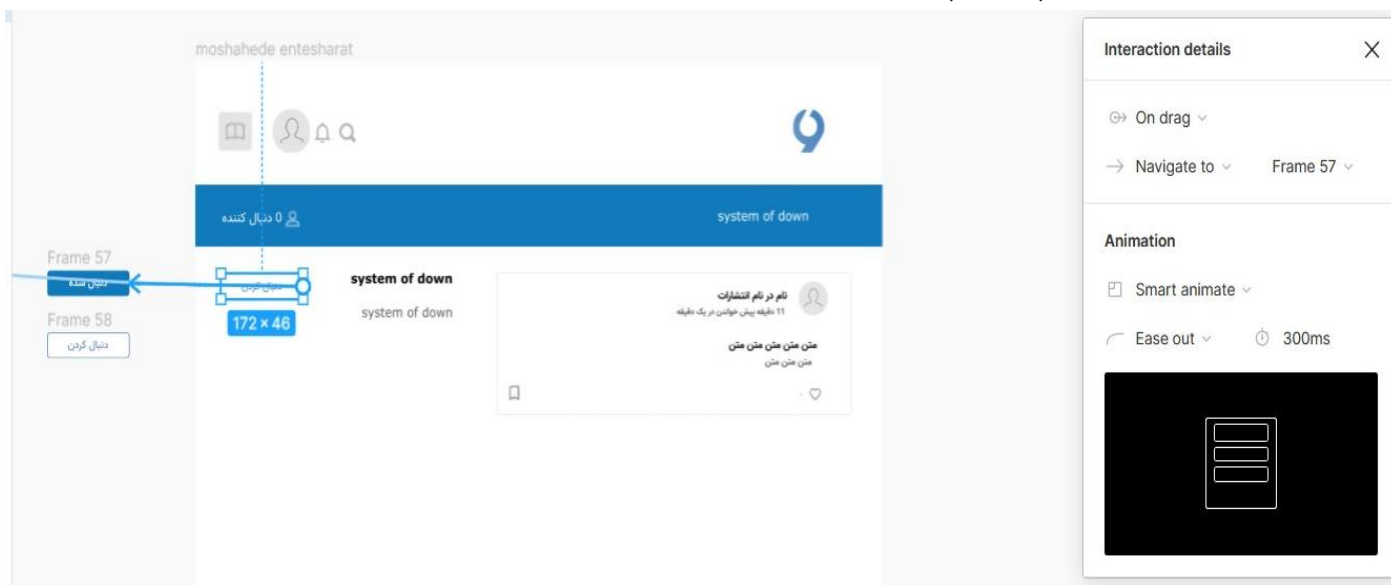
بخش تنظیمات پروفایل (پروتوتایپ بین قسمت ویرایش و این صفحه)



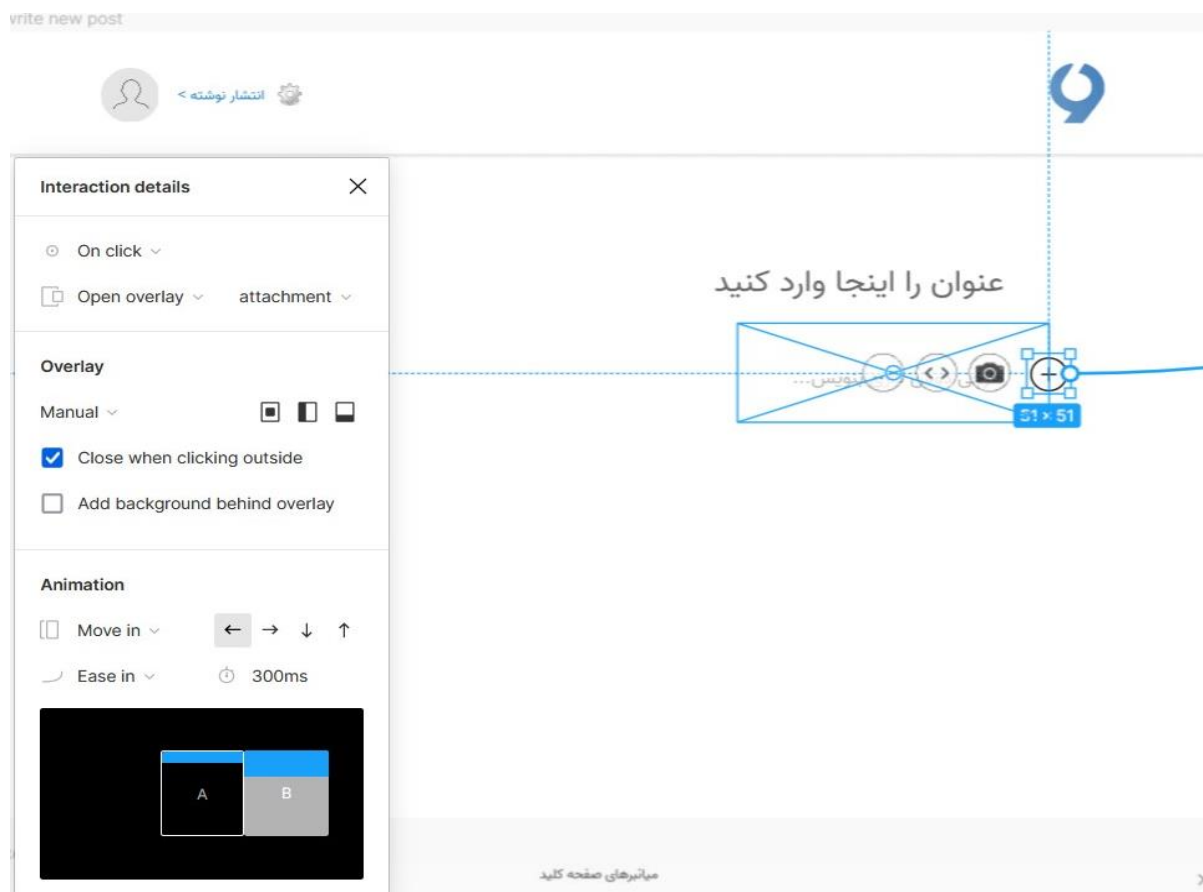
بخش صفحه اصلی (پروتوتایپ بین آیکن پروفایل بالای صفحه و صفحه اصلی)



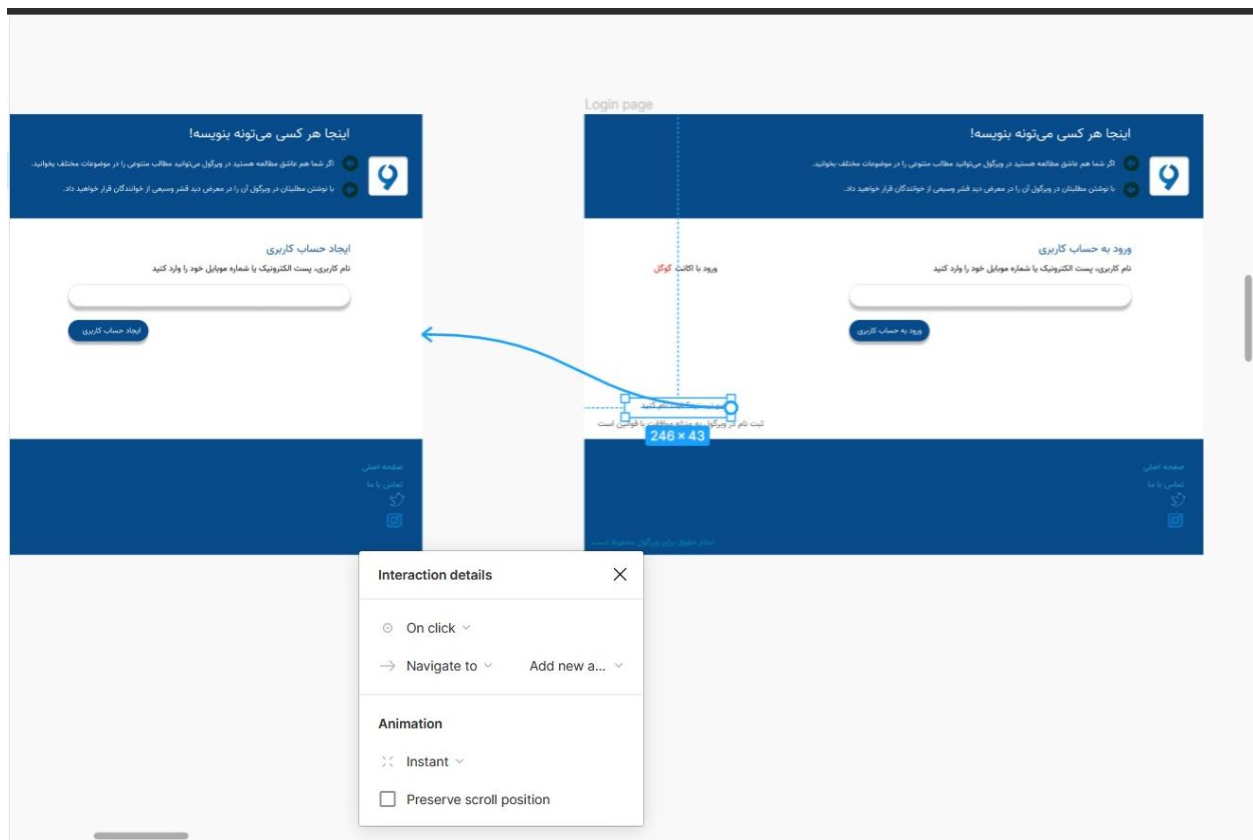
بخش صفحه انتشارات (پروتوتایپ بین بخش دنبال کردن و این صفحه)



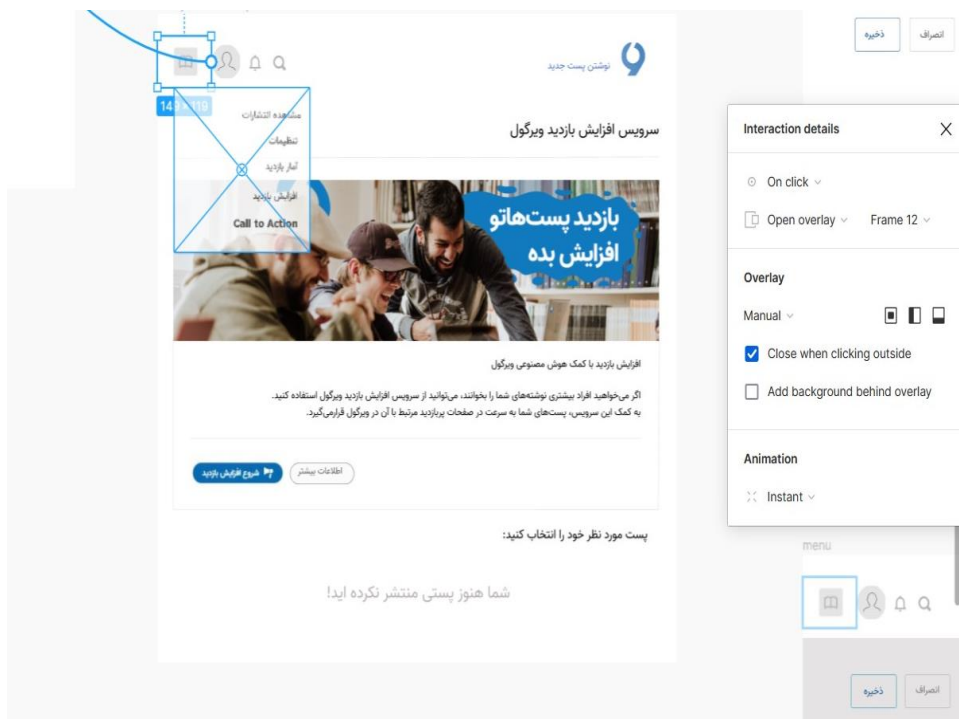
بخش صفحه نوشتن پست جدید (پروتوتایپ بین بخش دکمه + و این صفحه)



بخش صفحه ورود و ثبت نام (پروتوتایپ بین این دو صفحه)



بخش صفحه انتشارات و افزایش بازدید (پروتوتایپ بین آیکون انتشارات و این صفحه)



The screenshot displays a Persian web application with a dark theme. The main content area features a grid of article cards. Each card has a title, a placeholder image, and a body of text. A blue 'X' is drawn over the left side of the page. A right sidebar shows 'Interaction details' and 'Overlay' settings. A bottom bar shows a search bar and a close button.

Interaction details

- On click
- Open overlay
- notification

Overlay

- Manual
- ☒ Close when clicking outside
- ☐ Add background behind overlay

Animation

- Move in
- Ease out
- 300ms

Overlay

search3

X