



**Lien vers Tableau Public**

Vue d'ensemble  
Mondiale

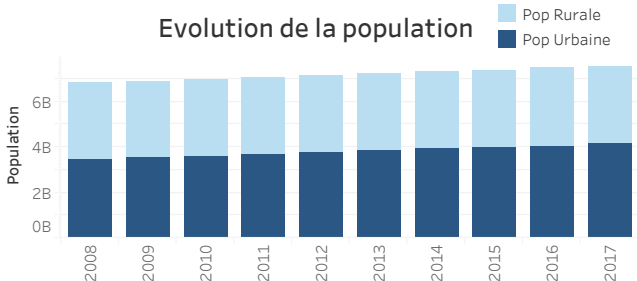
Vue Régionale -  
Selection

Zoom sur les pays  
cibles

## Population

7,2B

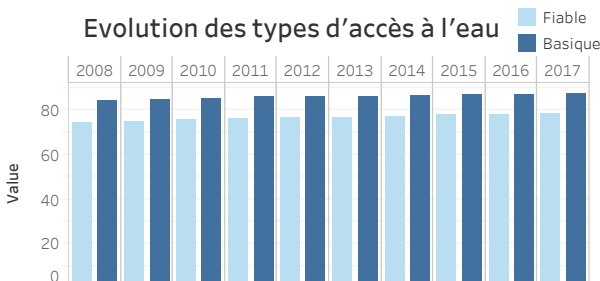
### Evolution de la population



## Morts causées par l'eau insalubre

870 364

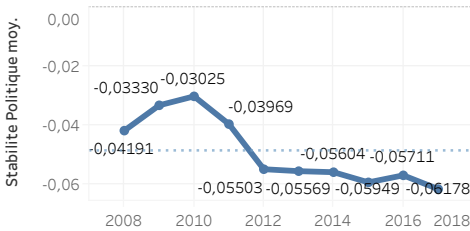
### Evolution des types d'accès à l'eau



## Stabilité

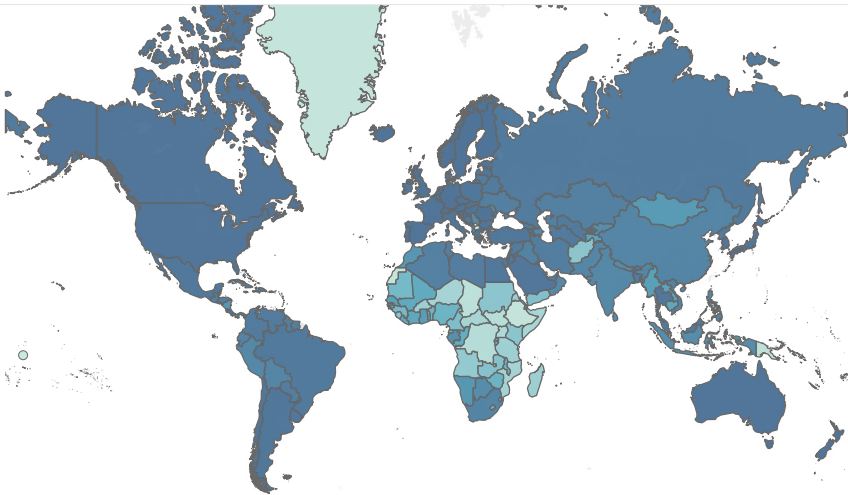
-0,05569

### Evolution de la stabilité



### Filtres

2013



Avg. tx acces basique T..  
36,74 100,00

Création Région

Africa

Modernisation Région

South-East Asia

Consulting Région

Americas

Stabilité

-1,258 to 1,13

Pays cibles création

Pays	Region
Angola	Africa
Cameroon	Africa
Equatorial Guinea	Africa
Eritrea	Africa
Mauritania	Africa

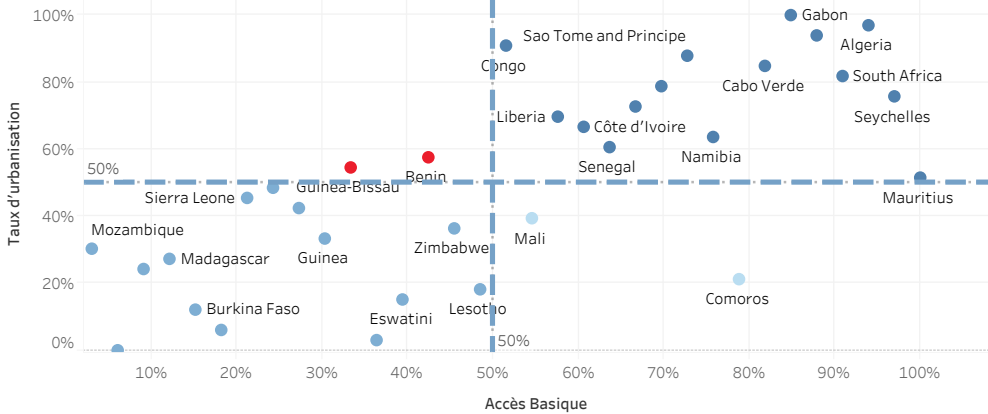
Pays cibles consulting

Pays	Region
Cuba	Americas
Dominican Republic	Americas
Saint Vincent and the Grenadin..	Americas
Suriname	Americas

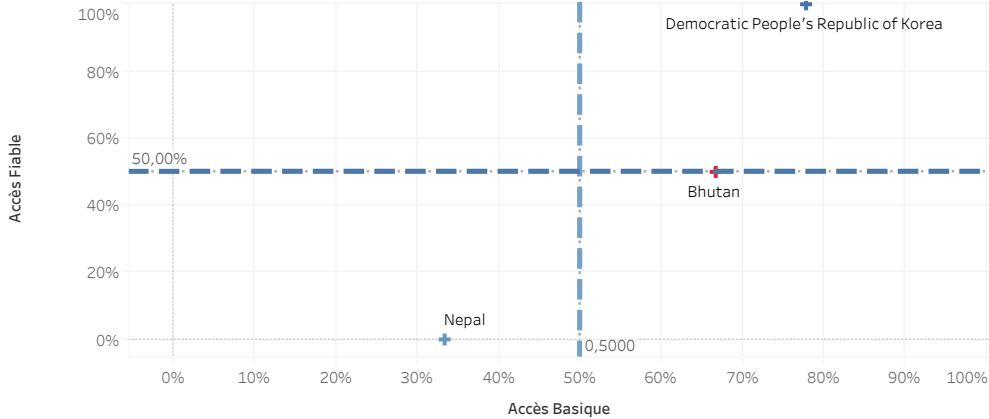
Pays cibles modernisation

Pays	region
Croatia	Europe
Hungary	Europe
Italy	Europe
Romania	Europe

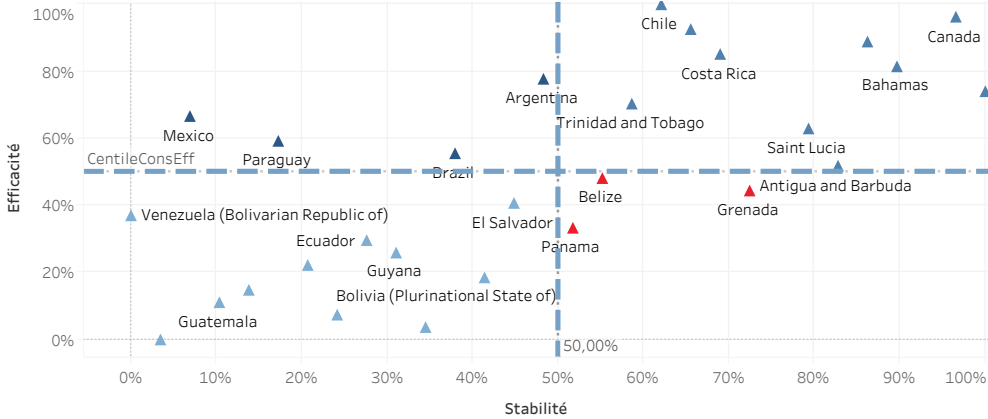
Domaine Creation



Domaine Modernisation



Domaine Consulting



Vue d'ensemble  
Mondiale

Vue Régionale -  
Selection

Zoom sur les pays  
cibles

### Pays cibles création

Pays	Region
Angola	Africa
Cameroon	Africa
Equatorial Guinea	Africa
Eritrea	Africa
Mauritania	Africa

### Pays cibles modernisation

Pays	Region
Croatia	Europe
Hungary	Europe
Italy	Europe
Romania	Europe

### Pays cibles consulting

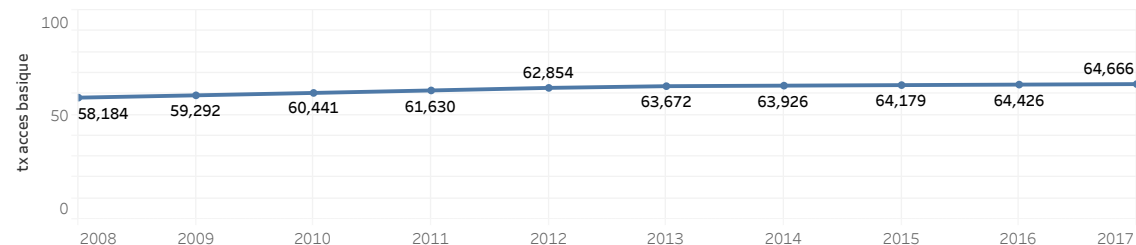
Pays	Region
Cuba	Americas
Dominican Republic	Americas
Saint Vincent and the Grenadin..	Americas
Suriname	Americas

## Equatorial Guinea

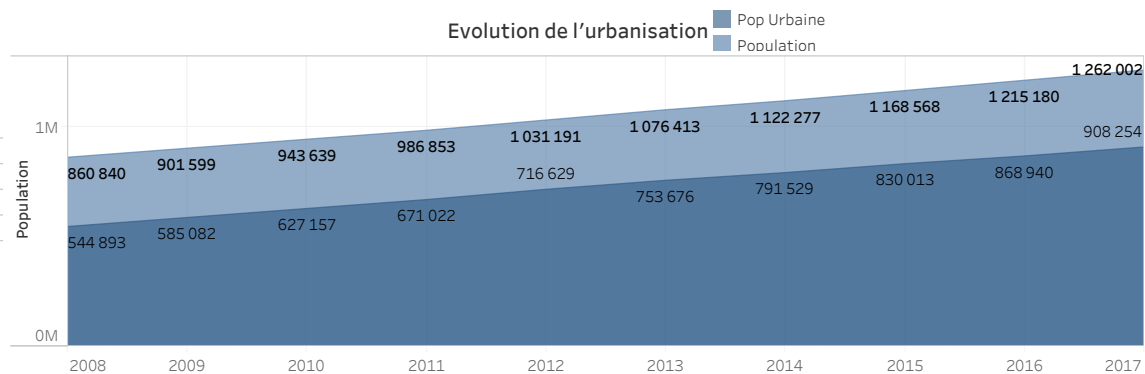
Evolution de la stabilité du pays



Evolution de l'accès aux services basiques



Evolution de l'urbanisation



Population 10 568 562

Morts WASH 272

Taux de mortalité WASH 22

Taux d'urbanisation 69