

*TAZAS "SotAr"*



*Manual de usuario*

*TAZAS "SotAr"*



*Manual de mantenimiento a tu producto*



TAZAS "SotAr"



## ¿Como cuidar tu producto?...

Para mantener el desempeño de la taza de café, limpie después de usarla, la limpieza de la taza de café retira los depósitos minerales y resulta un mal sabor para el café.




Lavar inmediatamente después de su uso ya que pueden quedar las manchas de color café.

TAZAS "SotAr"



## ¿Como cuidar tu producto?...

Cuidar el correcto lavado del porta galletas.  
Utilice una esponja más chica para poder recorrer todos los rincones



- Lave con **esponja suave y jabón líquido** evitarañ ralladuras y desgaste de la decoración.
- La taza tiene que estar en un lugar seguro y con buen espacio y así evitar golpes o raspones
- **Cualquier diseño puede perder calidad si se expone al sol durante mucho tiempo.**

*TAZAS "SotAr"*





*TAZAS "SotAr"*



*Manual de empaque*

1. Retire la tapa de la caja hacia arriba.
2. Sacar la taza y cuchara que Estan sobre el empaque protector Como se muestra en la Fig.2




Fig.1

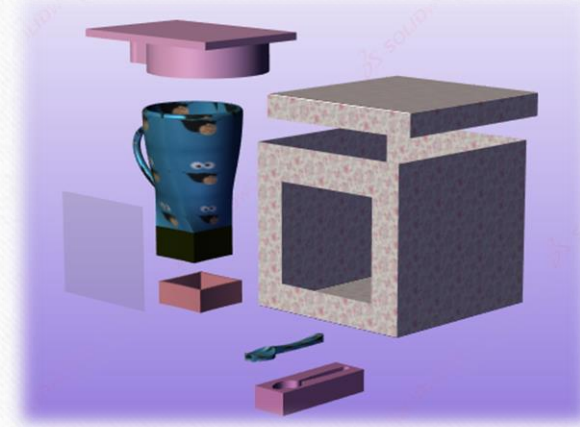


Fig.2



*TAZAS "SotAr"*



*visítanos para mayor inf.*