



当前位置：搜云库技术团队 > 文章 > 正文

最新 IntelliJ IDEA 2020.2 IDEA 激活码, IDEA 注册码, 持续更新中 (<https://tech.souyunku.com/?p=16189>)

2020-07-14 07:36:16 分类：文章 阅读(1K+) 评论(55)

申明：本教程 IntelliJ IDEA 破解补丁、激活码均收集于网络，请勿商用，仅供个人学习使用，如有侵权，请联系作者删除

IntelliJ全家桶IDEA 2020.2 激活方式

不花钱 的方式 IDEA 2020.2 激活到 2089 年

- 1、本教程适用于 IntelliJ IDEA 2020.2 以下所有版本，请放心食用~
- 2、本教程适用于 JetBrains 全系列产品，包括 IDEA、Pycharm、WebStorm、Phpstorm、Datagrip、RubyMine、CLion、AppCode 等
- 3、本教程适用 Windows/Mac/Linux 系统，文中以 Windows 系统为例做讲解。

IntelliJ IDEA
Active until 7月 7, 2089

Licensed to <https://zhile.io>.
Subscription is active until July 7, 2089.
You have a perpetual fallback license for this version.

Remove License Add New License

激活到2089年

都可以激活
IDEA所有本版包括2020.2.1
我9月01日亲测有效
不用再找，别的教程了
你一直找了找去，有啥用？
本文，一键离线激活不香吗
包括 IDEA 2020.2.1 以下所有版本，都可激活

Close

二、下载最新的 IDEA 2020 版本安装包

可以选择从 IDEA 官网下载：

<https://www.jetbrains.com/idea/download> (<https://www.jetbrains.com/idea/download>)

百度网盘 所有 2020 IDEA 版本下载 (包括历史版本)



链接：<https://pan.baidu.com/s/1hLsWu5bISKdy22a3LI2h8g>

搜云库技术团队



提取码：1234



Download IntelliJ IDEA

[Windows](#) [Mac](#) [Linux](#)

Ultimate

For web and enterprise development

Download

.exe



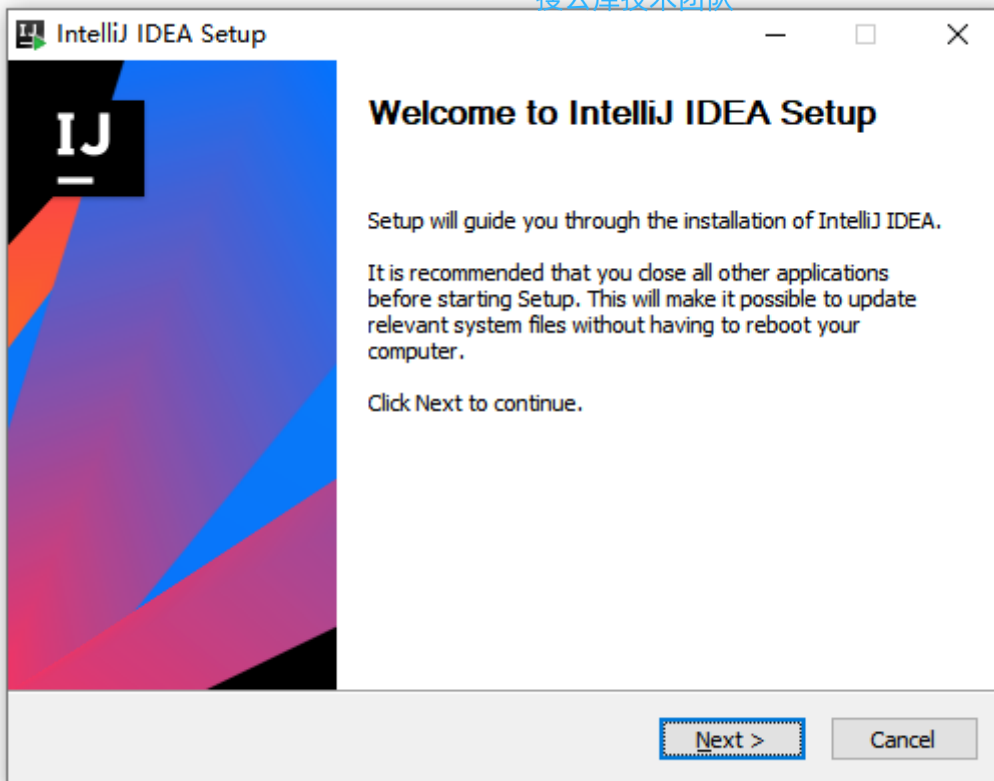
Free 30-day trial

点击下载，下载完成即可。

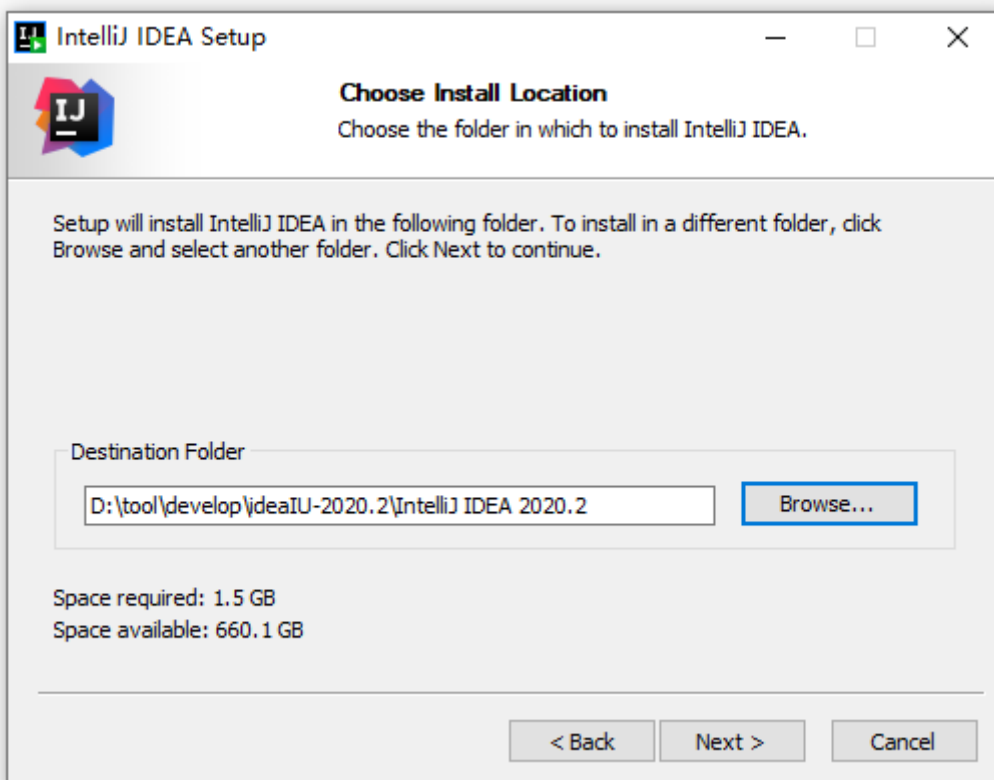
三、开始激活

1、下载完成后，双击 `ideaIU-2020.1.3.exe` ,打开安装软件；

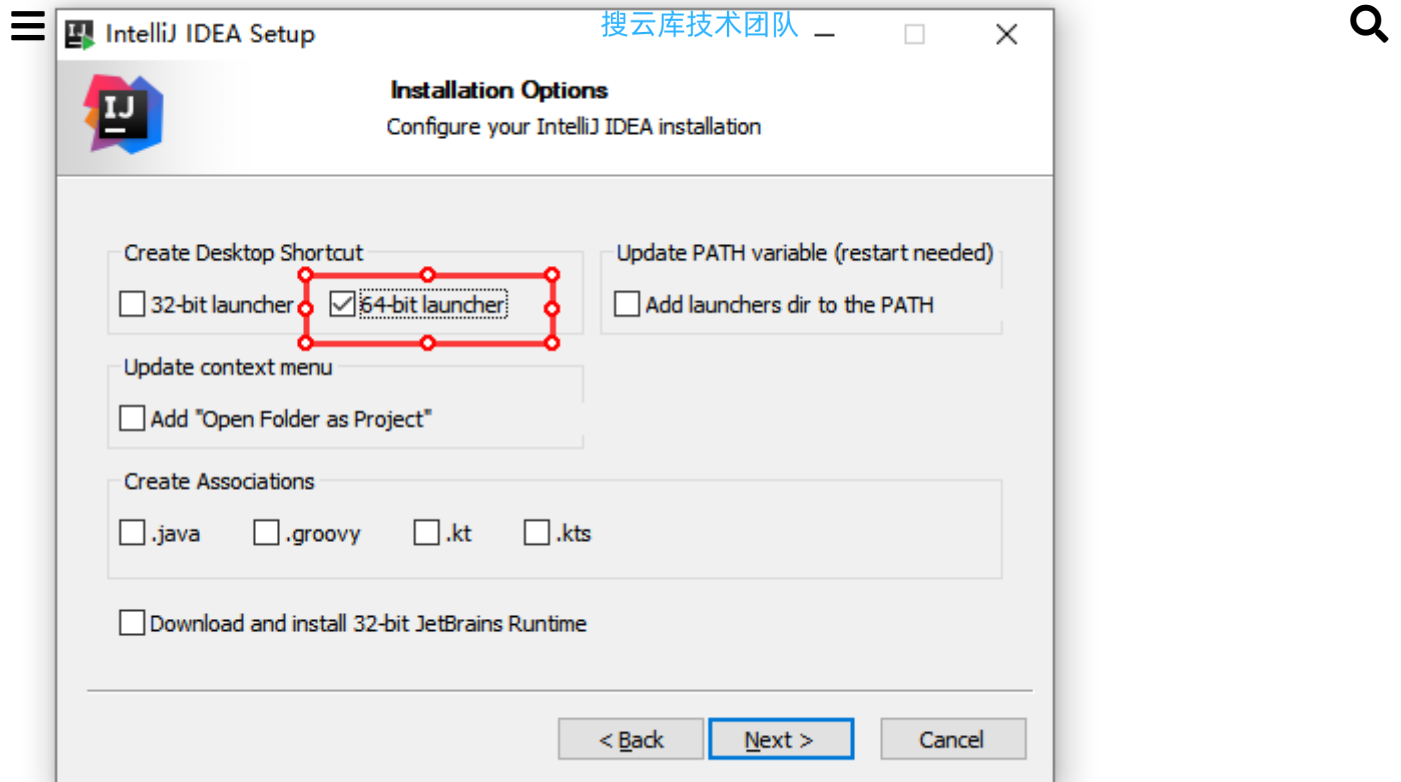
PS: 确保电脑没有安装老版本软件，如有请卸载。



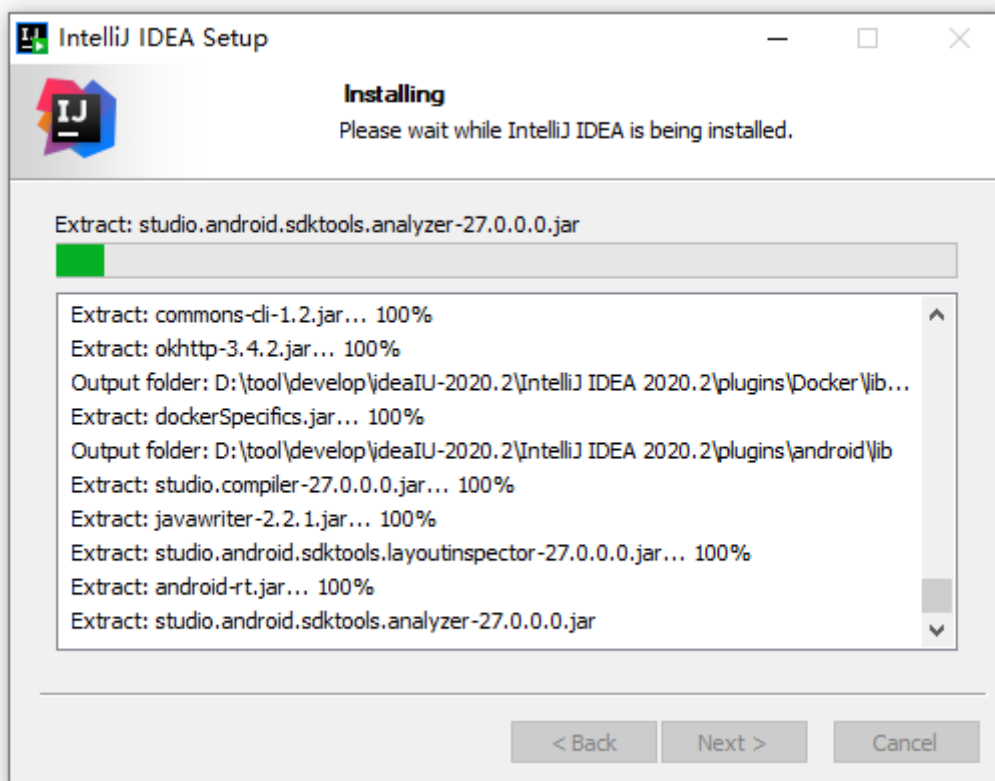
2、安装目录选择；



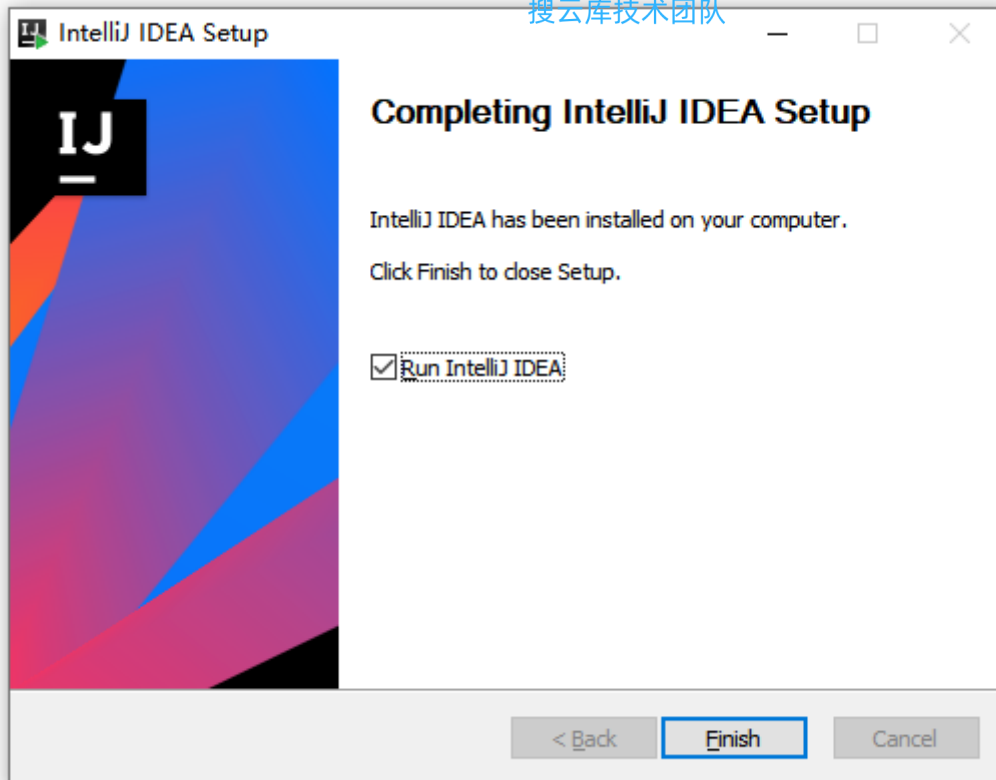
3、按自己电脑配置勾选：



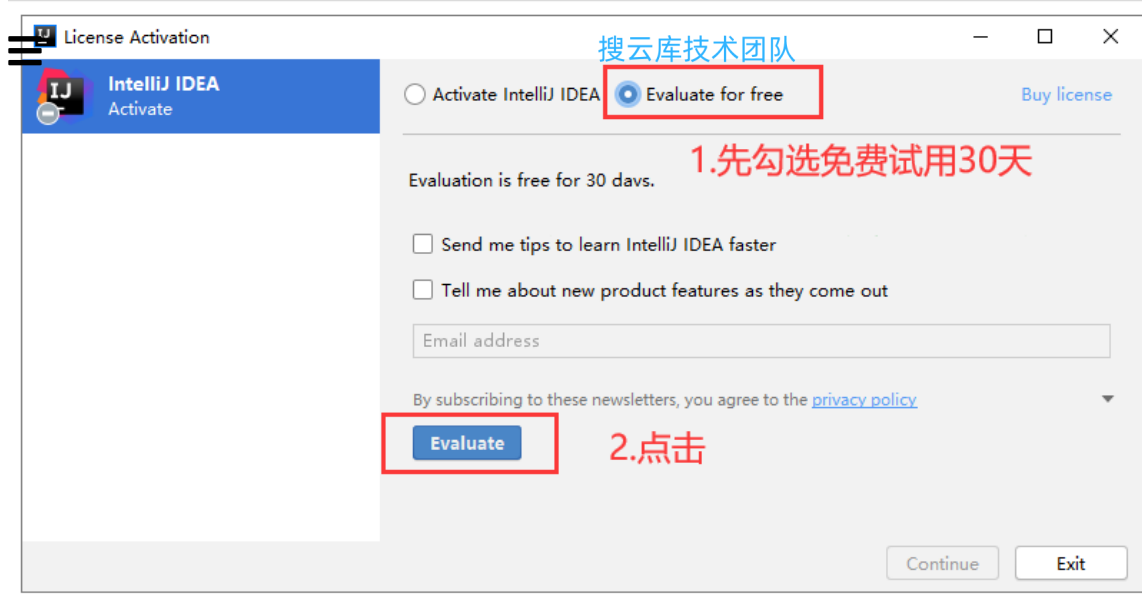
4、点击 next , 安心等待其安装完成：



5、安装完成后, 勾选 Run IntelliJ IDEA , 点击 finish 运行软件:

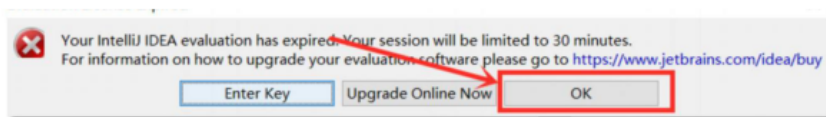


6、会先弹出一个注册框，勾选 Evaluate for free，点击 Evaluate：



如果您的 IDEA 已过期

打开的时候会弹出如下提示框，请点击“OK”，就可以进入主页面啦



有的版本没有“OK”按钮，你就选第一个“Enter Key”，进去之后选择试用，就能进主页面啦。

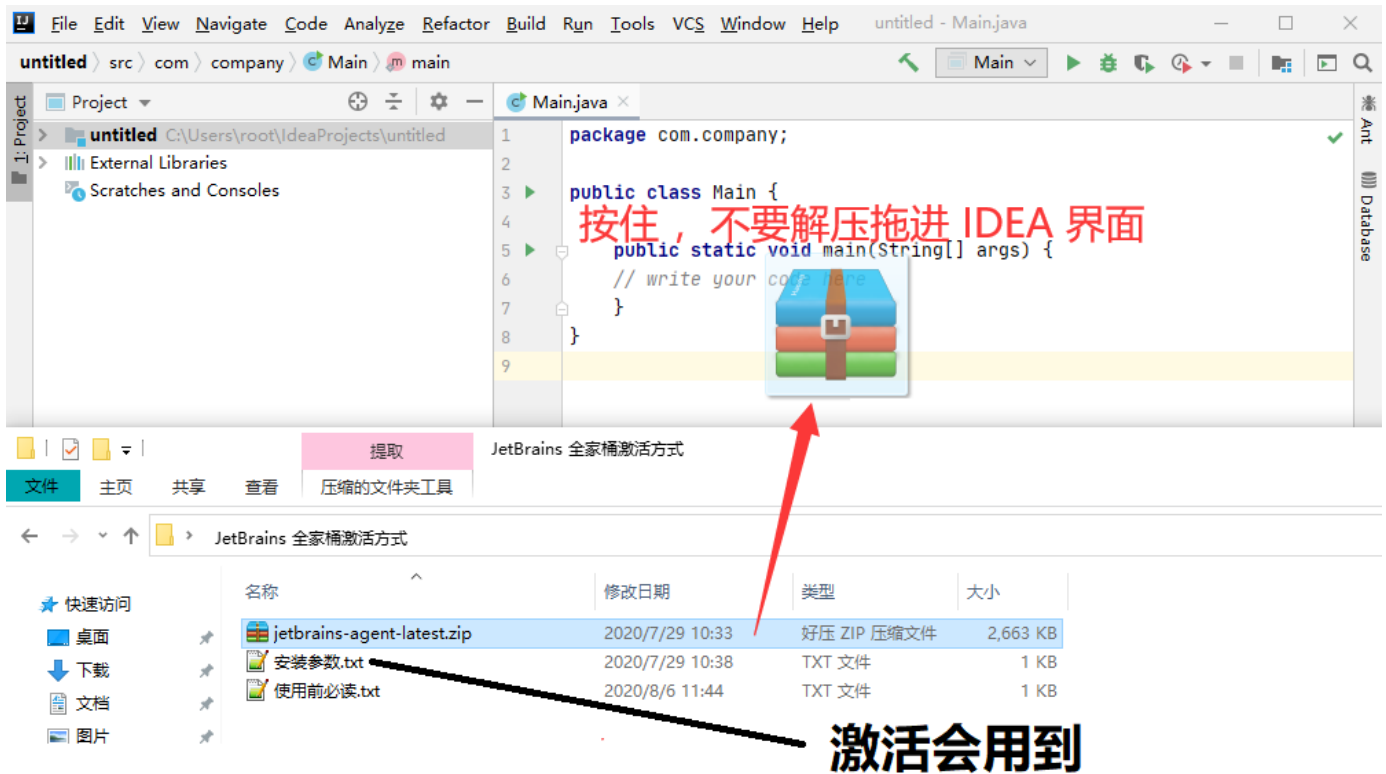
7、将下面公众号，回复“IDEA”得到的 2020 版本文件夹中的激活补丁 jetbrains-agent-latest.zip 拖入 IDEA 界面中



补丁请关注微信公众号，回复关键词“IDEA”获取 2020 版本文件夹中的激活补丁

补丁, 拖不进去, 请重启 IDEA, 新建一个Java 项目, 写一个空的 main 方法, 再次试试

搜云库技术团队



将 jetbrains-agent-latest.zip (千万不要解压) 放到桌面

一定要放在桌面, 放在桌面, 放在桌面!

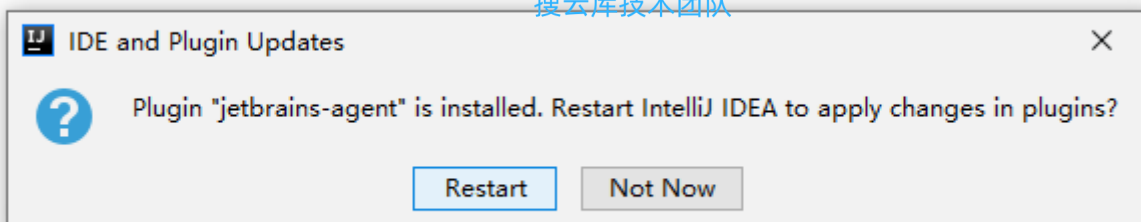
等激活完成后, 不要删除该压缩包, 不要更换位置, 不要动!

补丁, 拖不进去, 请重启 IDEA, 新建一个Java 项目, 写一个空的 main 方法, 再次试试

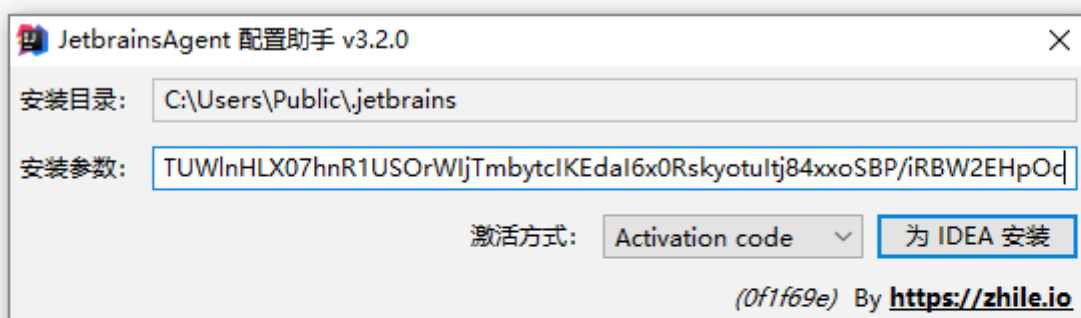
注意: 激活补丁, 拖进去之后, 激活补丁的位置不要更换, 不要删除

注意: 激活补丁, 拖进去之后, 激活补丁的位置不要更换, 不要删除

8、拖入补丁后会弹框, 点击 restart 重启 idea:



9、配置助手会提示您，需要使用哪种激活方式，这里我们选择默认的 Activation Code，通过注册码来激活，点击 为IDEA安装：



安装参数：主要文件夹有

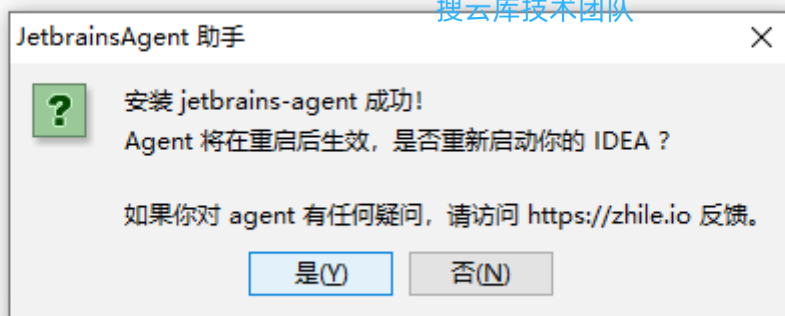
电脑 > 软件 (D:) > tool > JetBrains 全家桶激活方式

名称	修改日期	类型	大小
jetbrains-agent-latest.zip	2020/7/29 10:33	好压 ZIP 压缩文件	2,663 KB
安装参数.txt	2020/7/29 10:38	TXT 文件	1 KB
激活使用步骤 (插件式).pdf	2020/7/29 12:00	WPS PDF 文档	613 KB
使用前必读.txt	2020/8/6 11:17	TXT 文件	1 KB

将《安装参数.txt》中的字符串拷贝到“安装参数”输入框中，然后点击“为 IDEA 安装”：



搜云库技术团队

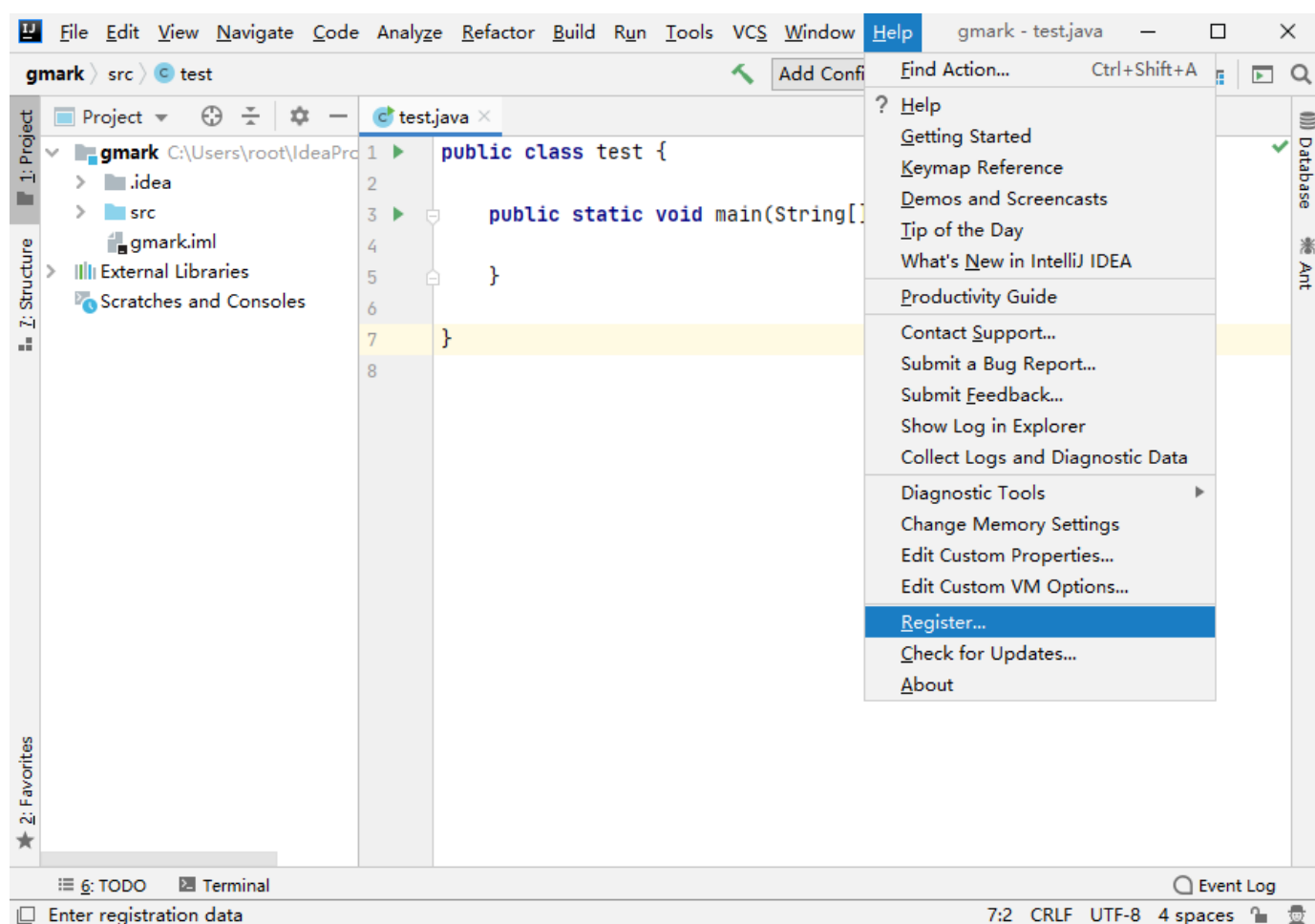


10、 点击 是 , 重启 IDEA 即可

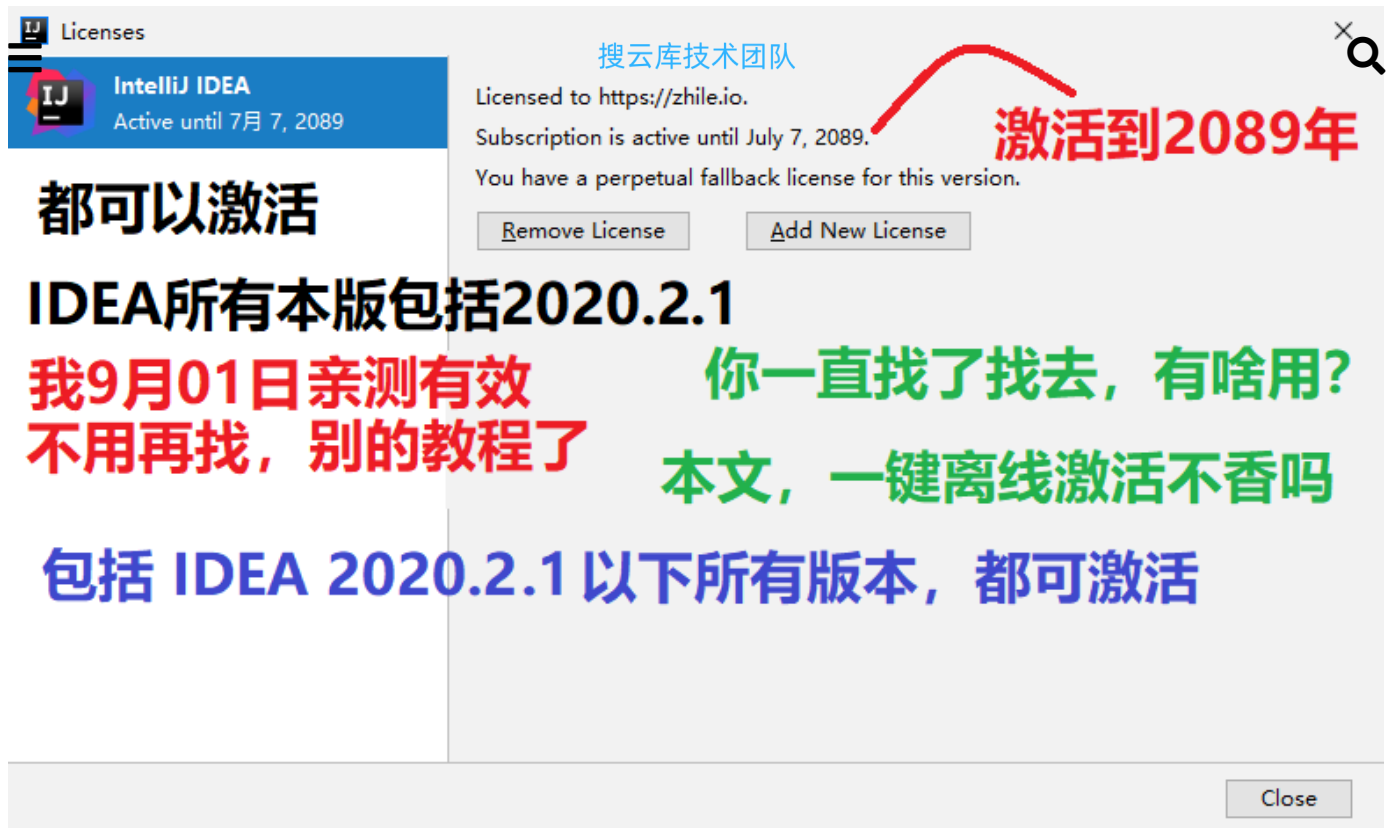
三、验证是否激活成功

验证步骤如下：

1、 进入 IDEA 界面后，点击 Help -> Register 查看：



2、 可以看到，已经成功激活至 2089 年，为确保不失效，请勿随意更新



AD: 【关注公众号“搜云库技术团队”】回复: “内推” 即可进 十大城市, 程序员工作内推群!
(<https://mp.weixin.qq.com/s/JY7xoevlB1semhGr1hJLZg>)

👍 赞(146) 💰 打赏

上一篇

SpringBoot 项目压缩部署, SpringBoot 瘦身部署, SpringBoot 优化部署 (<https://tech.souyunku.com/?p=16191>)

下一篇

IntelliJ IDEA 2020.2 激活码, IDEA注册码, IDEA激活 (<https://tech.souyunku.com/?p=11599>)

相关推荐

内容 (<https://tech.souyunku.com/?p=16313>)

IntelliJIDEA2020激活码_IDEA注册码持续更新 (<https://tech.souyunku.com/?p=16217>)

2020idea激活码, 2020idea注册码, 持续更新 (<https://tech.souyunku.com/?p=16742>)


idea激活码2020版_2020最新可用idea激活码_本人激活到2100年 (<https://tech.souyunku.com/?p=17172>)

idea激活码2020, IDEA激活到2089年, 持续更新 (<https://tech.souyunku.com/?p=16780>)


idea2020激活码永久_idea2020注册码永久-激活2089年 IDEA2020最新激活码 (<https://tech.souyunku.com/?p=17056>)

idea2020最新激活码_IDEA最新2020注册码_持续更新 IDEA激活码 (<https://tech.souyunku.com/?p=17085>)

评论 55


- 

你的评论可以一针见血

提交评论
- 

找了好久，这个最好用

匿名 3个月前 (06-08) 回复

#1
- 

谢谢很好用，成功了。

匿名 3个月前 (06-10) 回复

#2
- 


可以可以，试了好多，这个很nice

匿名 3个月前 (06-10) 回复

#3
- 


nice

匿名 3个月前 (06-10) 回复

#4
- 


感谢

匿名 3个月前 (06-11) 回复

#5
- 


终于成功了

匿名 3个月前 (06-11) 回复

#6
- 


66666

匿名 3个月前 (06-12) 回复

#7
- 


好用

匿名 3个月前 (06-13) 回复

#8
- 

爱了爱了

匿名 3个月前 (06-13) 回复

#9
- 

真的管用，大赞

匿名 3个月前 (06-14) 回复

#10
- 干得漂亮

#11



匿名 3个月前 (06-15) 回复

搜云库技术团队



干得漂亮！

#12

匿名 3个月前 (06-16) 回复



很顶，谢谢。

#13

匿名 3个月前 (06-17) 回复



别人也是这样子，但只有你的能破解成功，赞一个

#14

匿名 3个月前 (06-17) 回复



这个是真的好用，找了很多都用不了

#15

匿名 3个月前 (06-18) 回复



可以啊

#16

匿名 2个月前 (06-19) 回复



厉害

#17

匿名 2个月前 (06-23) 回复



牛的

#18

匿名 2个月前 (07-01) 回复



20200705 有用

#19

匿名 2个月前 (07-05) 回复



点赞，确实好用，关注

#20

匿名 2个月前 (07-05) 回复



可以可以

#21

匿名 2个月前 (07-11) 回复



优秀

#22

匿名 2个月前 (07-13) 回复



老哥太牛逼了，试了好久终于成功了

#23

匿名 2个月前 (07-14) 回复



为什么每次重启破解都没了

#24

匿名 2个月前 (07-15) 回复



- 1.补丁就是不要拖进去之后,就删了,补丁放到固定的位置拖进去,之后不要更换补丁位置
- 2.之前版本,没有删除干净也不行,一定要删除,卸载干净
- 3.补丁位置和IDEA 不要装在C 盘

注意:如果提示 key is invalid ,说明agent未激活,找到C:\Users\用户名\AppData\Roaming\JetBrains下面的IntelliJdea2020.1文件夹删掉(删掉会把所有配置都删除),重启idea

卸载干净注意事项:

删除:“C:\\Users\\User”下的 “*IntelliJdea*”文件夹中的所有文件

比如:我的用户是“root” 那就是这个位置



太厉害了,感谢您的无私奉献
匿名 2个月前 (07-17) 回复



良心 良心 真良心呀,太棒了,操作简单,并且有效,刚开始还怀疑是假的,好评必须好评
匿名 2个月前 (07-16) 回复



牛批的不行啊啊,,试了好几个还你这个吊
匿名 2个月前 (07-17) 回复



666
匿名 2个月前 (07-18) 回复



谢谢
匿名 2个月前 (07-19) 回复



为什么需要每次都得激活呀
匿名 1个月前 (07-20) 回复



- 1.补丁就是不要拖进去之后,就删了,补丁放到固定的位置拖进去,之后不要更换补丁位置
- 2.之前版本,没有删除干净也不行,一定要删除,卸载干净
- 3.补丁位置和IDEA 不要装在C 盘

注意:如果提示 key is invalid ,说明agent未激活,找到C:\Users\用户名\AppData\Roaming\JetBrains下面的IntelliJdea2020.1文件夹删掉(删掉会把所有配置都删除),重启idea

卸载干净注意事项:

删除:“C:\\Users\\User”下的 “*IntelliJdea*”文件夹中的所有文件



非常感谢

匿名 1个月前 (07-20) 回复

搜云库技术团队

#30



非常nice

匿名 1个月前 (07-21) 回复

#31



找了半天，终于发现一个激活版本高且有用的，nice

匿名 1个月前 (07-25) 回复

#32



特地来评论一下，亲测很好用 已成功激活到2089年 谢谢！

匿名 1个月前 (07-26) 回复

#33



谢谢，已解决问题

匿名 1个月前 (07-27) 回复

#34



可以，简单，方便

匿名 1个月前 (07-29) 回复

#35



顶顶顶，太顶啦

匿名 1个月前 (07-29) 回复

#36



棒棒棒太棒了

匿名 1个月前 (07-30) 回复

#37



牛逼 牛逼 超级牛逼

匿名 4周前 (08-04) 回复

#38



实测可用！！

匿名 3周前 (08-09) 回复

#39



真的很好用,我也成功了

匿名 3周前 (08-10) 回复

#40



感谢 非常好 成功了

匿名 3周前 (08-12) 回复

#41



试了好多的办法只有这个有用！！！！感谢感谢！！！！

匿名 3周前 (08-13) 回复

#42



说实话，其他的都是一个模子复制粘贴的，就你这个可以用，了了了，妈妈再也不用担心只有一个月了

#43



匿名 3周前 (08-14) 回复

搜云库技术团队



绝对好用

#44

匿名 3周前 (08-14) 回复



牛逼 大佬 卧槽 词穷了。。。

#45

匿名 2周前 (08-19) 回复



好用。一次搞定

#46

匿名 2周前 (08-20) 回复



太棒了

#47

匿名 2周前 (08-22) 回复



楼主厉害,我都快被这个折磨惨了,终于搞定了啊

#48

匿名 1周前 (08-24) 回复



干得漂亮100

#49

匿名 1周前 (08-24) 回复



点个赞 牛🐮。。。。。

#50

匿名 1周前 (08-26) 回复



牛皮,感谢

#51

匿名 6天前 回复



大佬 这个真的很nice 感谢 感谢

#52

匿名 3天前 回复

一个专注于Java技术系列文章的技术分享网站

© 2020 搜云库技术团队 (<https://tech.souyunku.com>) 京ICP备17065017 (<http://www.beian.miit.gov.cn>)

>>> 网站已平稳运行 : 426 天 11 小时 15 分 21 秒 <<<
'); } ();