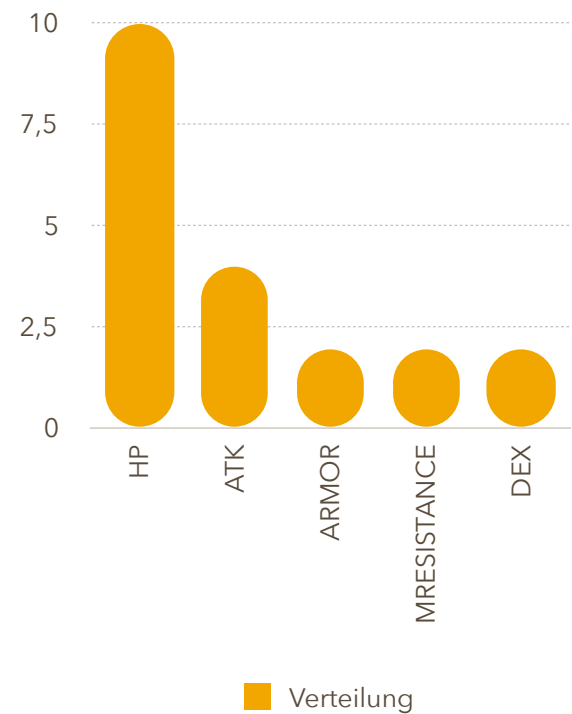


STATS-VERTEILUNG NACH RASSE

SPIELER

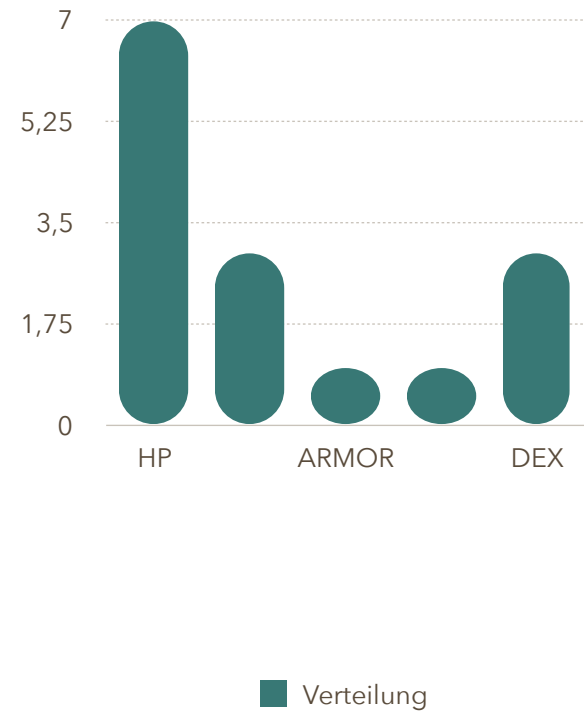
VERGLEICH VERTEILUNG



ÜBERSICHT NACH TYP	
Typ	Verteilung
HP	10
ATK	4
ARMOR	2
MRESISTANCE	2
DEX	2
Gesamt	20

DEMON

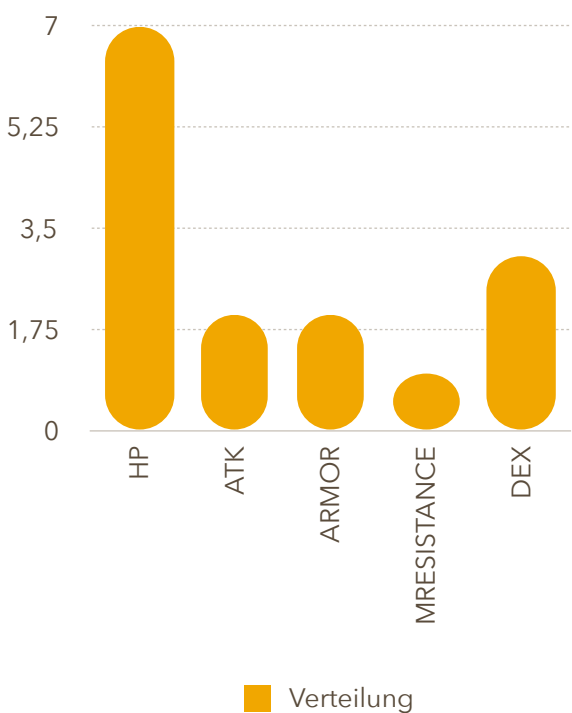
VERGLEICH VERTEILUNG



ÜBERSICHT NACH TYP-1	
Typ	Verteilung
HP	7
ATK	3
ARMOR	1
MRESISTANCE	1
DEX	3
Gesamt	15

GOBLIN

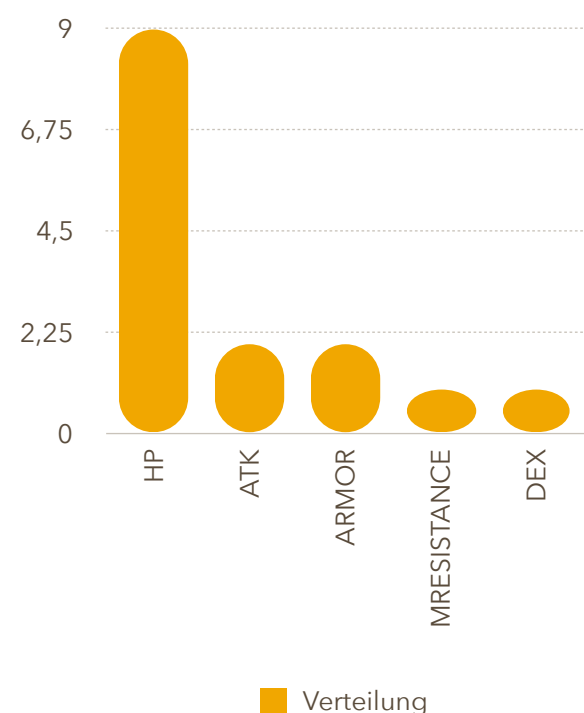
VERGLEICH VERTEILUNG



ÜBERSICHT NACH TYP-2	
Typ	Verteilung
HP	7
ATK	2

GOLEM

VERGLEICH VERTEILUNG

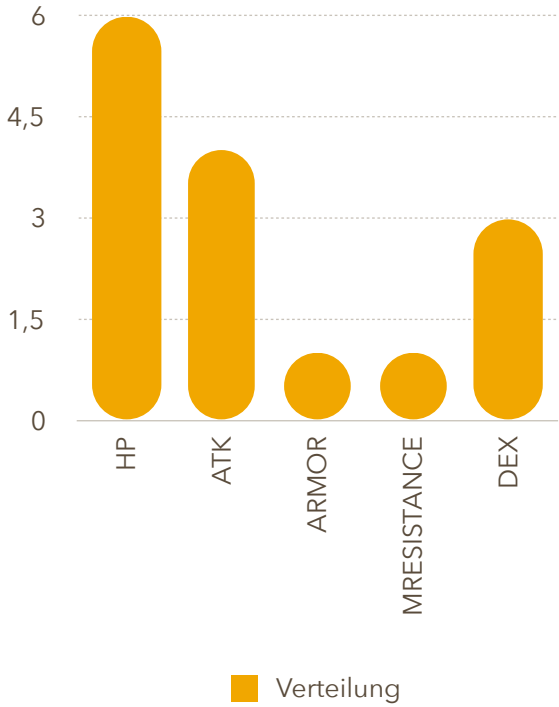


ÜBERSICHT NACH TYP-1-1	
Typ	Verteilung
HP	9
ATK	2

Typ	Verteilung
ARMOR	2
MRESISTANCE	1
DEX	3
Gesamt	15

HARPY

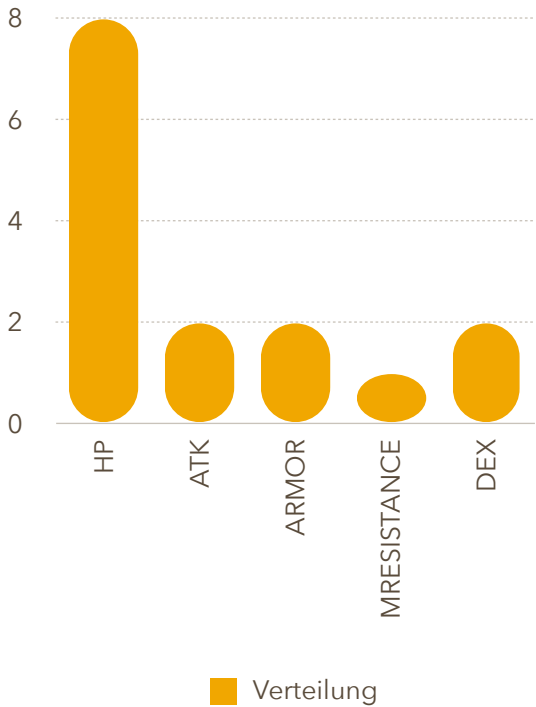
VERGLEICH VERTEILUNG



Typ	Verteilung
ARMOR	2
MRESISTANCE	1
DEX	1
Gesamt	15

ORC

VERGLEICH VERTEILUNG



ÜBERSICHT NACH TYP-3

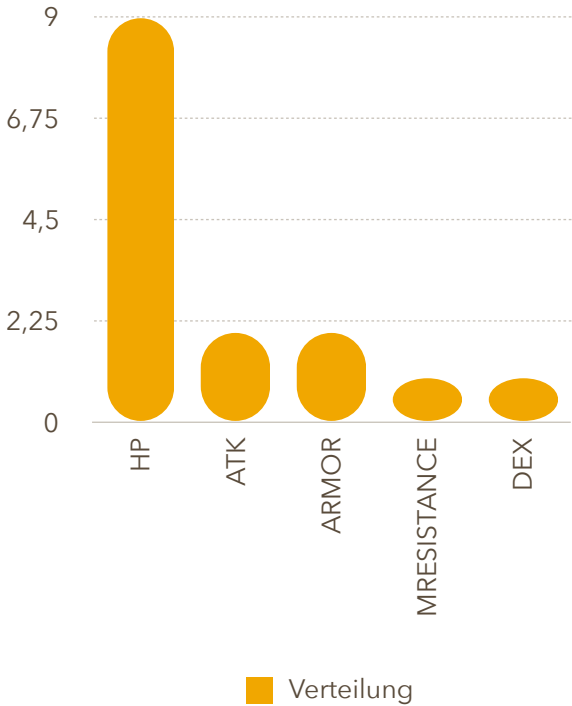
Typ	Verteilung
HP	6
ATK	4
ARMOR	1
MRESISTANCE	1
DEX	3
Gesamt	15

ÜBERSICHT NACH TYP-1-2

Typ	Verteilung
HP	8
ATK	2
ARMOR	2
MRESISTANCE	1
DEX	2
Gesamt	15

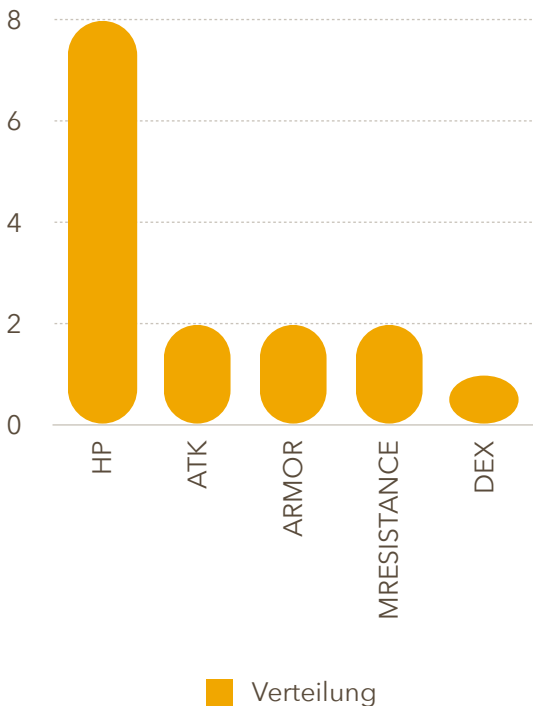
TROLL

VERGLEICH VERTEILUNG



UNDEAD

VERGLEICH VERTEILUNG

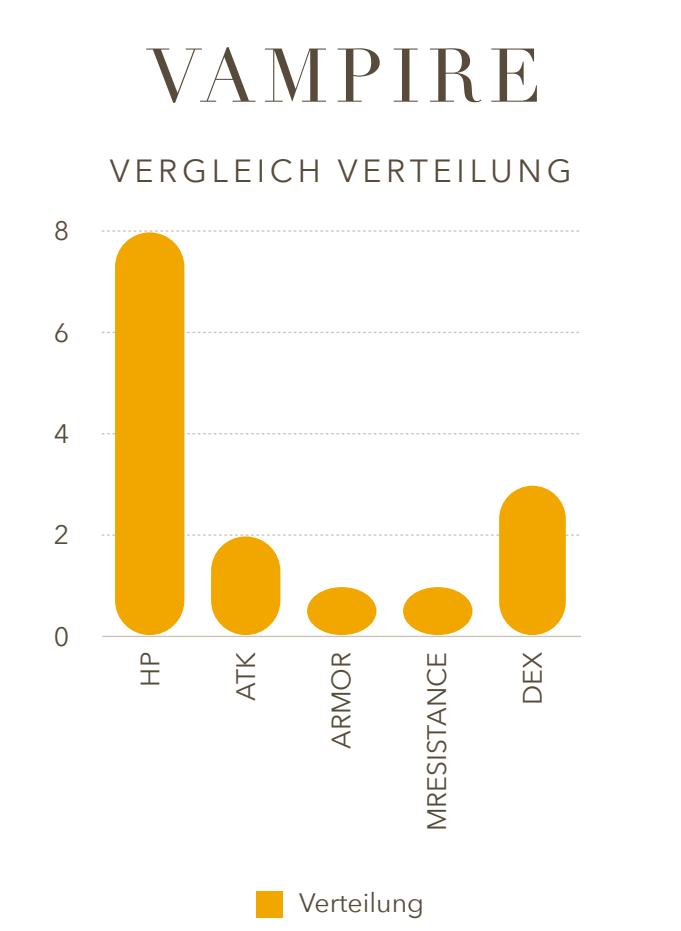


ÜBERSICHT NACH TYP-2-1

ÜBERSICHT NACH TYP-1-1-1

Typ	Verteilung
ATK	2
ARMOR	2
MRESISTANCE	1
DEX	1
Gesamt	15

Typ	Verteilung
ATK	2
ARMOR	2
MRESISTANCE	2
DEX	1
Gesamt	15



ÜBERSICHT NACH TYP-2-1-1

Typ	Verteilung
HP	8
ATK	2
ARMOR	1
MRESISTANCE	1
DEX	3
Gesamt	15

TRANSAKTIONEN

TIPPS: Gib deine Daten in die Tabelle **Transaktionen** (unten) ein. Wähle eine Kategorie für jede Transaktion und sieh dir im Blatt **Budget** an, wie sich das Budget zu den Ausgaben verhält.

[illegible]