



# DOSSIER PROFESSIONNEL (DP)

<i>Nom de naissance</i>	▶ BEN BOUALAYA
<i>Nom d'usage</i>	▶ BEN BOUALAYA
<i>Prénom</i>	▶ SALIM
<i>Adresse</i>	▶ 09 PLACE DU 08 MAI 30800 SAINT-GILLES

**Titre professionnel visé**

**DÉVELOPPEUR WEB ET WEB MOBILE**

# DOSSIER PROFESSIONNEL <sup>(DP)</sup>

---

## MODALITÉ D'ACCÈS :

- ☒ Parcours de formation
- ☐ Validation des Acquis de l'Expérience (VAE)

## Présentation du dossier

Le dossier professionnel (DP) constitue un élément du système de validation du titre professionnel.  
**Ce titre est délivré par le Ministère chargé de l'emploi.**

Le DP appartient au candidat. Il le conserve, l'actualise durant son parcours et le présente **obligatoirement à chaque session d'examen.**

Pour rédiger le DP, le candidat peut être aidé par un formateur ou par un accompagnateur VAE.  
Il est consulté par le jury au moment de la session d'examen.

### Pour prendre sa décision, le jury dispose :

1. des résultats de la mise en situation professionnelle complétés, éventuellement, du questionnaire professionnel ou de l'entretien professionnel ou de l'entretien technique ou du questionnement à partir de productions.
2. du **Dossier Professionnel (DP)** dans lequel le candidat a consigné les preuves de sa pratique professionnelle.
3. des résultats des évaluations passées en cours de formation lorsque le candidat évalué est issu d'un parcours de formation
4. de l'entretien final (dans le cadre de la session titre).

*[Arrêté du 22 décembre 2015, relatif aux conditions de délivrance des titres professionnels  
du ministère chargé de l'Emploi]*

### Ce dossier comporte :

- ▶ pour chaque activité-type du titre visé, un à trois exemples de pratique professionnelle ;
- ▶ un tableau à renseigner si le candidat souhaite porter à la connaissance du jury la détention d'un titre, d'un diplôme, d'un certificat de qualification professionnelle (CQP) ou des attestations de formation ;
- ▶ une déclaration sur l'honneur à compléter et à signer ;
- ▶ des documents illustrant la pratique professionnelle du candidat (facultatif)
- ▶ des annexes, si nécessaire.

*Pour compléter ce dossier, le candidat dispose d'un site web en accès libre sur le site.*

 **<http://travail-emploi.gouv.fr/titres-professionnels>**

## Sommaire

### Exemples de pratique professionnelle

<b>Développer la partie front-end d'une application web ou web mobile sécurisée</b>	<b>p6</b>
▶ Intitulé de l'exemple n° 1 Je développe un site CV sur Pierre Giraud.....	p6
▶ Intitulé de l'exemple n° 2 Je construis un website WordPress : « Agence de Marketing digital ».....	p7
▶ Intitulé de l'exemple n° 3 Extension Woocommerce : « Mon Grenier Vintage ».....	p9
<b>Développer la partie back-end d'une application web ou web mobile sécurisée</b>	<b>p11</b>
▶ Intitulé de l'exemple n° 1 Tableau de bord de « Site Nuance Sucrée ».....	p11
<b>Titres, diplômes, CQP, attestations de formation</b> <i>(facultatif)</i>	<b>p12</b>
<b>Déclaration sur l'honneur</b>	<b>p13</b>
<b>Documents illustrant la pratique professionnelle</b> <i>(facultatif)</i>	<b>p14</b>
<b>Annexes</b> <i>(Si le RC le prévoit)</i>	<b>p15</b>

# **EXEMPLES DE PRATIQUE PROFESSIONNELLE**

# DOSSIER PROFESSIONNEL (DP)

## Activité-type 1

Développer la partie front-end d'une application web ou web mobile sécurisée.

*Exemple n°1 ► Je développe un site CV sur Pierre Giraud.*

### 1. Décrivez les tâches ou opérations que vous avez effectuées, et dans quelles conditions :

J'ai tout d'abord dû apprendre le langage de programmation HTML / CSS.  
Ainsi que l'utilisation de Photoshop.

Ensuite je construit le site : « Mon CV en ligne ».  
Il y avait au total quatre pages de HTML. Une de CSS. Et un dossier avec les images pour décorer le site.  
Il y avait encore des erreurs après la création d'un mois avant.  
Je dois m'y retrouver grâce à Komodo IDE et corriger cela.

Enfin, grâce à Photoshop je redimensionne mes images en 150\*150.  
Pour ce faire je crée pour chaque image un fichier nouveau 150 par 150 et grâce à l'outil « Image », j'insère mon icône devant.  
Je met les images qui n'y était pas dans le site (car elle n'était pas donnée avec).

### 2. Précisez les moyens utilisés :

Ordinateur fixe.  
Komodo IDE 12.  
Visual Studio Code.

Photoshop.  
Paint.

### 3. Avec qui avez-vous travaillé ?

J'ai travaillé tout seul et avec Pierre Giraud.

### 4. Contexte

Nom de l'entreprise, organisme ou association **CENTRE CONSEIL FORMATION**

Chantier, atelier, service **Service**

Période d'exercice ► Du : **15 Août 2024** au : **17 Septembre 2024**

### 5. Informations complémentaires (facultatif)

J'aime beaucoup la couleur et le design.  
Créer un site CV est très utile.  
Je voudrai en créer un pour moi-même.

## Activité-type 1 Développer la partie front-end d'une application web ou web mobile sécurisée.

**Exemple n° 2** ▶ Je construis un website WordPress : « Agence de Marketing digital ».

### 1. Décrivez les tâches ou opérations que vous avez effectuées, et dans quelles conditions :

J'ai tout d'abord dû apprendre le langage de programmation HTML / CSS.

Je note aussi des notions de PHP.

Je télécharge et installe XAMPP pour Apache et MySQL.

Puis, pareil pour WordPress en local que je prend de WordPress.org.

Je place WordPress dans le bon dossier qui est C:/xampp/htdocs.

Je crée une nouvelle base de données sur phpMyAdmin qui se trouve à l'adresse : localhost/phpmyadmin.

Ensuite, pour la toute première utilisation il y a une manipulation à effectuer.

Dans le fichier wp-config-sample.php qui se trouve dans le dossier WordPress à la ligne 22 je met le nom de base de données « wordpress ». Le nom d'utilisateur root. Et je met le mot de passe vide. Je sauvegarde le tout et la configuration est terminée. Je peux maintenant créer mon site d'Agence de Marketing digital.

Enfin, j'installe le thème Neve dans l'onglet apparence puis thèmes.

Je clique sur ajouter.

Il ne reste que la mise en page que je fais avec Elementor. C'est une extension gratuite. Bloc par bloc j'insère le texte.

Je met les images qui cette fois sont fournies et des effets.

### 2. Précisez les moyens utilisés :

Ordinateur fixe.

XAMPP.

WordPress.

Elementor (extension).

Neve (thème).

### 3. Avec qui avez-vous travaillé ?

Je travail seul sur ce site.

# DOSSIER PROFESSIONNEL (DP)

## 4. Contexte

Nom de l'entreprise, organisme ou association

CENTRE CONSEIL FORMATION

Chantier, atelier, service

Service

Période d'exercice

Du :

15 Août 2024

au : 17 Septembre 2024

## 5. Informations complémentaires (facultatif)

Je trouve le site beau aussi avec des effets que je ne vois possible qu'avec Elementor.

À la ligne 22 je modifie :



# DOSSIER PROFESSIONNEL <sup>(DP)</sup>

## Activité-type 1

Développer la partie front-end d'une application web ou web mobile sécurisée.

*Exemple n° 3 ▶ Extension Woocommerce : « Mon Grenier Vintage »*

### 1. Décrivez les tâches ou opérations que vous avez effectuées, et dans quelles conditions :

J'ai tout d'abord dû apprendre le langage de programmation HTML / CSS.

Je dois avoir XAMPP et WordPress d'installé.

J'installe maintenant Woocommerce qui est une extension.

Pour cela je vais dans « extensions » puis « ajouter une extension ».

Un formulaire apparaît la première fois je le rempli.

J'installe le thème Storefront.

Ensuite, je met une par une les images données en les téléversants dans l'onglet « produit ».

Je développe ça en ajoutant des noms, des descriptions, des prix ainsi que des images.

Je fais quelque réglage dans personnaliser la typographie et la couleur du texte ou des fonds.

Je dois mettre la colonne latéral à gauche.

Je rajoute des « Widgets », « filter le prix ».

Je fabrique une page « Qui sommes nous ? » avec du texte pour remplir.

Enfin, je navigue dans les différentes rubriques de mon menu que je crée.

« Apparence », puis « menus » et « ajouter au menu ».

### 2. Précisez les moyens utilisés :

Ordinateur fixe.

XAMPP.

WordPress.

Woocommerce (extension).

Storefront (thème).

### 3. Avec qui avez-vous travaillé ?

Je travail seul sur cette boutique.

# DOSSIER PROFESSIONNEL (DP)

## 4. Contexte

Nom de l'entreprise, organisme ou association

*CENTRE CONSEIL FORMATION*

Chantier, atelier, service

*Service*

Période d'exercice

Du :

*15 Août 2024*

au : *17 Septembre 2024*

## 5. Informations complémentaires (facultatif)

Avec Woocommerce je peux faire de jolie boutique qui serait beaucoup plus dur en HTML / CSS pur.  
Mon Grenier Vintage est très bien étayé.

# DOSSIER PROFESSIONNEL (DP)

## Activité-type 2

Développer la partie back-end d'une application web ou web mobile sécurisée.

Exemple n°1 ► Tableau de bord de « Site Nuance Sucrée »

### 2. Décrivez les tâches ou opérations que vous avez effectuées, et dans quelles conditions :

Tout d'abord, je crée une nouvelle base de donnée que j'appelle : « Site Nuance Sucrée ».  
Je change le nom dans le fichier wp-config-sample.php.

Ensuite, je configure la première page « NOS PATISSERIES » que je met en page d'accueil grâce à Elementor.  
Quatre produits sont vendus. Il y a des cannelés, des choux, des muffins et le Versailles.  
Il reste le « panier » et la « validation de la commande » avec Woocommerce.

Enfin, grâce au « Tableau de bord », je met seul les pâtisseries dans le menu. Rien de plus simple :  
« Apparence », « Menus ». Et ces dernières en sous menu.

### 2. Précisez les moyens utilisés :

Ordinateur fixe.  
XAMPP.  
WordPress.

Woocommerce (extension).  
Neve (thème).

### 3. Avec qui avez-vous travaillé ?

J'ai travaillé seul sur ce site.

### 4. Contexte

Nom de l'entreprise, organisme ou association

CENTRE CONSEIL FORMATION

Chantier, atelier, service

Service

Période d'exercice

Du : 15 Août 2024

au : 20 Septembre 2024

### 5. Informations complémentaires (facultatif)

Site appétissant que j'aime bien aussi.

# DOSSIER PROFESSIONNEL <sup>(DP)</sup>

## Titres, diplômes, CQP, attestations de formation

*(facultatif)*

Intitulé	Autorité ou organisme
Baccalauréat STI Génie Électronique	Éducation nationale
Cybersecurity - EBIOS Risk Manager	Ûdemy

## Déclaration sur l'honneur

Je soussigné(e) [prénom et nom] SALIM BEN BOUALAYA.....,  
déclare sur l'honneur que les renseignements fournis dans ce dossier sont exacts et que je suis  
l'auteur(e) des réalisations jointes.

Fait à SAINT-GILLES..... le 16 Septembre 2024.....  
pour faire valoir ce que de droit.

Signature :

## Documents illustrant la pratique professionnelle

*(facultatif)*

Intitulé
<b>ANNEXES 1 : Capture du site sur Pierre Giraud.</b>
<b>ANNEXES 2 : Un peu de CSS.</b>
<b>ANNEXES 3 : Screen site Agence Marketing digital.</b>
<b>ANNEXES 4 : Photo site Mon Grenier Vintage.</b>
<b>ANNEXES 5 : Vue sur site Nuance Sucrée.</b>
<b>ANNEXES 6 : Plan.</b>
<b>ANNEXES 7 : Réglages.</b>
<b>ANNEXES 8 : Thème.</b>
<b>ANNEXES 9 : Pages.</b>
<b>ANNEXES 10 : Menu.</b>
<b>ANNEXES 11 : Produits en vente.</b>

## ANNEXES

### ANNEXES 1 : Capture du site sur Pierre Giraud.

[ACCUEIL](#) [EXPÉRIENCES PROFESSIONNELLES](#) [LOISIRS](#) [CONTACTEZ-MOI !](#)

## Qui suis-je ?

Ma photo

Je m'appelle Pierre Giraud, j'ai 25 ans et je vis à Toulon.

Je suis diplômé d'un Master 2 obtenu dans une grande école post prépa.

## Parcours et expériences

### Expériences professionnelles

2013 - 2015	<b>Créateur - pierre-giraud.com</b> Créateur du site pierre-giraud.com et de tutoriels vidéos concernant les langages de programmation.
2013	<b>Stagiaire - PrestaShop</b> Travail sur l'optimisation de la market place Addons de PrestaShop.

### Parcours scolaire

2011-2015	<b>Master 2 Gestion, Entrepreneuriat et innovation - EDHEC</b> Obtention d'un Master 2 spécialisé
2009 - 2011	<b>Classes prépa - Dumont d'Urville, Toulon</b> Deux années de classes prépa

### Compétences et niveau

#### Compétences

HTML / CSS

JavaScript

#### Niveaux

EXPERT

EXPERT

#### Compétences

PHP / SQL

Python

#### Niveaux

AVANCE

AVANCE

### Recommandations (à télécharger)

#### PrestaShop



"Pierre a fait de l'excellent travail au service Addons"

#### Victor Durand



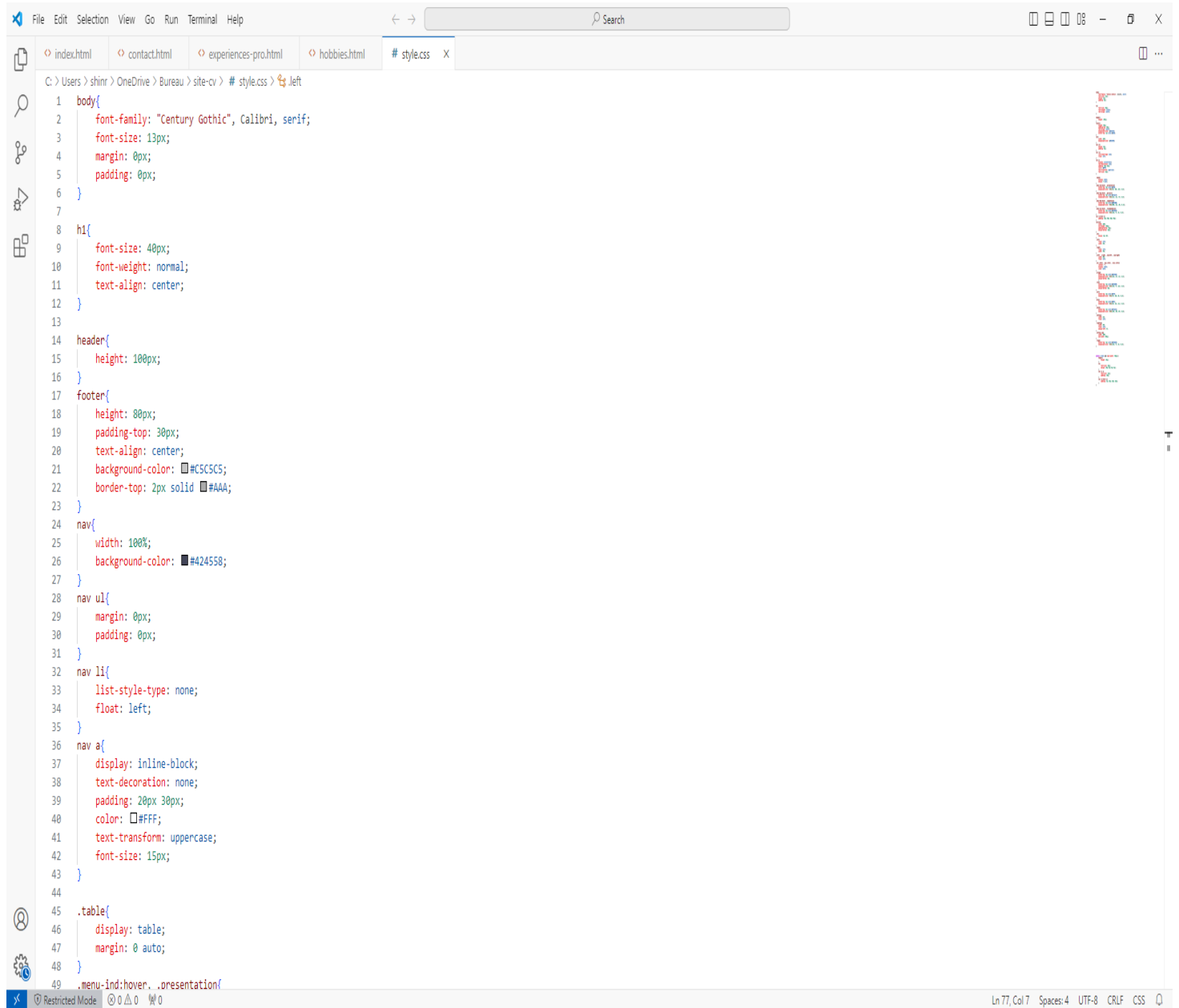
"J'ai confié le développement de mon site à Pierre et j'en suis très satisfait. Celui ci à su répondre à toutes mes attentes."



# DOSSIER PROFESSIONNEL (DP)

## ANNEXES

### ANNEXES 2 : Un peu de CSS.



```
1 body{
2   font-family: "Century Gothic", Calibri, serif;
3   font-size: 13px;
4   margin: 0px;
5   padding: 0px;
6 }
7
8 h1{
9   font-size: 40px;
10  font-weight: normal;
11  text-align: center;
12 }
13
14 header{
15   height: 100px;
16 }
17 footer{
18   height: 80px;
19   padding-top: 30px;
20   text-align: center;
21   background-color: #C5C5C5;
22   border-top: 2px solid #AAA;
23 }
24 nav{
25   width: 100%;
26   background-color: #424558;
27 }
28 nav ul{
29   margin: 0px;
30   padding: 0px;
31 }
32 nav li{
33   list-style-type: none;
34   float: left;
35 }
36 nav a{
37   display: inline-block;
38   text-decoration: none;
39   padding: 20px 30px;
40   color: #FFF;
41   text-transform: uppercase;
42   font-size: 15px;
43 }
44
45 .table{
46   display: table;
47   margin: 0 auto;
48 }
49 .menu-ind: hover .presentationf
```

Ln 77, Col 7 Spaces: 4 UTF-8 CRLF CSS

### ANNEXES 3 : Screen site Agence Marketing digital.







### DÉPLOYER DES SOLUTIONS

QUE CE SOIT POUR LA STRATÉGIE OPÉRATIONNELLE OU COMMERCIALE, NOTRE MAÎTRISE DES TECHNOLOGIES DIGITALES NOUS PERMET DE DÉPLOYER DES SOLUTIONS EFFICACES POUR L'AMÉLIORATION DES PERFORMANCES DE VOTRE ENTREPRISE.

CHACUNE DE NOS SOLUTIONS EST D'ABORD PENSÉE, PRODUITE ET ENFIN DÉPLOYÉE PAR TOUS LES MEMBRES DE NOTRE ÉQUIPE EN VUE D'OBTENIR DES AMÉLIORATIONS QUANTIFIABLES RAPIDEMENT.

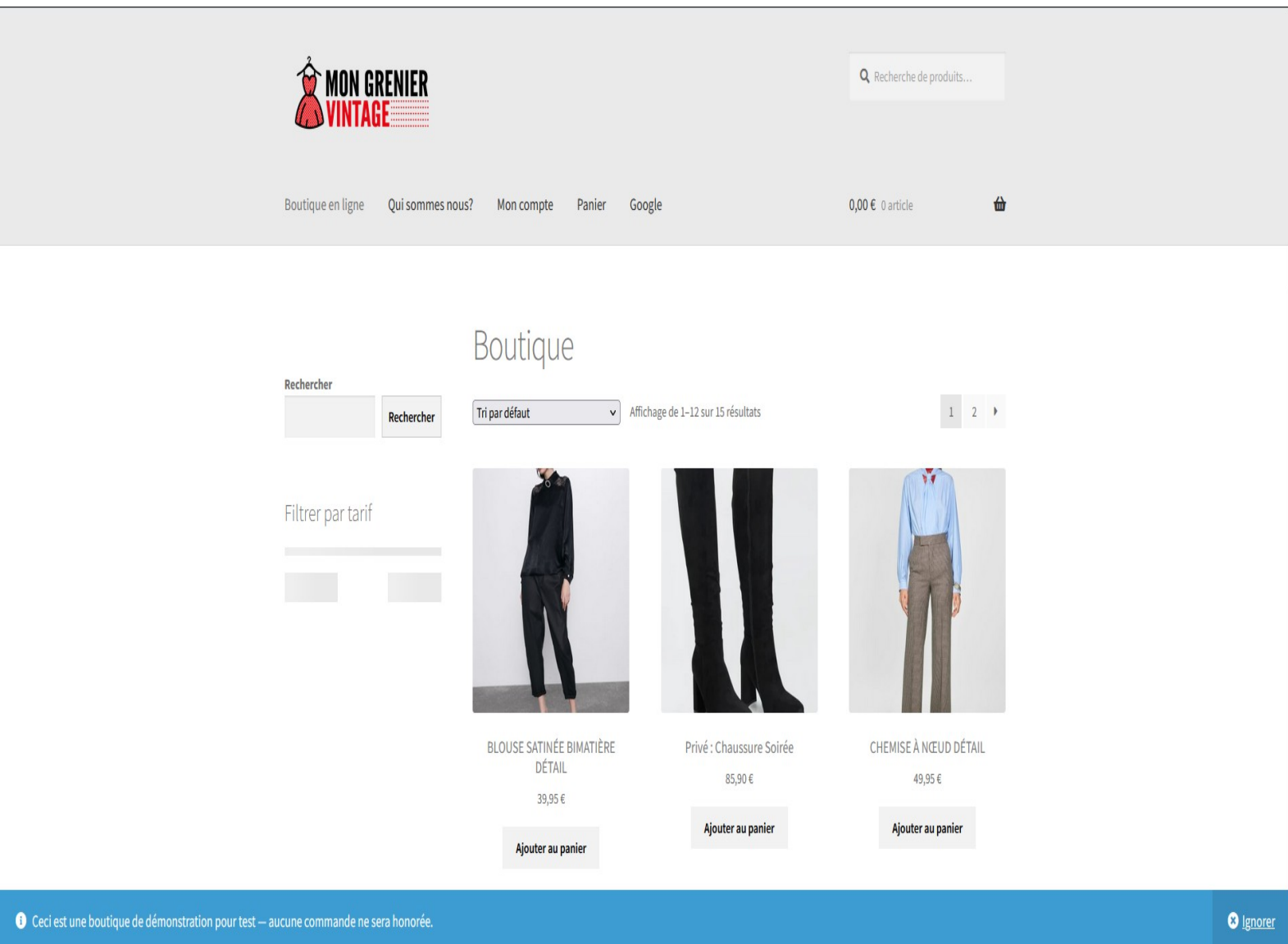
### ACCÉLERER VOTRE CROISSANCE

NOTRE OBJECTIF CONSISTE À PERMETTRE À VOTRE ENTREPRISE DE TIRER PROFIT DE NOTRE EXPÉRIENCE APPROFONDIE DU MARKETING DIGITAL ET DE L'INFORMATIQUE OPÉRATIONNEL EN INTERVENANT POUR LE DÉPLOIEMENT DE SOLUTIONS INTELLIGENTES ET FIABLES.


NOS EFFORTS DOIVENT PERMETTRE DE STIMULER LA CROISSANCE DE VOTRE ENTREPRISE ET CHAQUE SOLUTION PROPOSÉE DOIT RÉPONDRE À CETTE PROBLÉMATIQUE PREMIÈRE.



### ANNEXES 4 : Photo site Mon Grenier Vintage.



## ANNEXES



CHEMISE IMPRIMÉE AVEC NŒUD  
DÉTAIL

59,95 €

Ajouter au panier



JUPE À CHEVRONS ET BOUTONS  
DÉTAIL

49,95 €

Ajouter au panier



JUPE-SHORT À NOEUD DÉTAIL

39,95 €

Ajouter au panier



MINI-JUPE EN CUIR SYNTHÉTIQUE  
DÉTAIL

19,95 €

Ajouter au panier



PANTALON 7/8 À PINCES DÉTAIL

39,95 €

Ajouter au panier



PANTALON À CARREAUX ET  
CEINTURE DÉTAIL

39,95 €

Ajouter au panier



PANTALON À PINCES DÉTAIL

49,95 €

Ajouter au panier



Robe hiver

14,00 €

Découvrir



Robe Noir

44,00 €

Choix des options

Tri par défaut ▼

Affichage de 1-12 sur 15 résultats

1 2 ▶



# DOSSIER PROFESSIONNEL (DP)

## ANNEXES

### ANNEXES 5 : Vue sur site Nuance Sucrée.

The screenshot displays the phpMyAdmin web interface. The top navigation bar includes tabs for Structure, SQL, Rechercher, Requête, Exporter, Importer, Opérations, Privileges, Procédures stockées, Événements, Déclencheurs, and Concepteur. The left sidebar shows the database hierarchy, with 'site nuance sucrée' selected. The main panel lists 56 tables, each with icons for Parcourir, Structure, Rechercher, Insérer, and Supprimer. The tables are organized into two groups: 'wp\_wc\_order\_\*' and 'wp\_woocommerce\_\*'. The bottom of the interface features a 'Créer une nouvelle table' button and a 'Console de requêtes SQL' section.

Table	Parcourir	Structure	Rechercher	Insérer	Vider	Supprimer	Engine	Charset	Collation	Size	Index
wp_wc_order_addresses							InnoDB	utf8mb4_unicode_520_ci	80,0 kio	-	
wp_wc_order_coupon_lookup							InnoDB	utf8mb4_unicode_520_ci	48,0 kio	-	
wp_wc_order_operational_data							InnoDB	utf8mb4_unicode_520_ci	48,0 kio	-	
wp_wc_order_product_lookup							InnoDB	utf8mb4_unicode_520_ci	80,0 kio	-	
wp_wc_order_stats							InnoDB	utf8mb4_unicode_520_ci	64,0 kio	-	
wp_wc_order_tax_lookup							InnoDB	utf8mb4_unicode_520_ci	48,0 kio	-	
wp_wc_product_attributes_lookup							InnoDB	utf8mb4_unicode_520_ci	32,0 kio	-	
wp_wc_product_download_directories							InnoDB	utf8mb4_unicode_520_ci	32,0 kio	-	
wp_wc_product_meta_lookup							InnoDB	utf8mb4_unicode_520_ci	112,0 kio	-	
wp_wc_rate_limits							InnoDB	utf8mb4_unicode_520_ci	32,0 kio	-	
wp_wc_reserved_stock							InnoDB	utf8mb4_unicode_520_ci	16,0 kio	-	
wp_wc_tax_rate_classes							InnoDB	utf8mb4_unicode_520_ci	32,0 kio	-	
wp_wc_webhooks							InnoDB	utf8mb4_unicode_520_ci	32,0 kio	-	
wp_woocommerce_api_keys							InnoDB	utf8mb4_unicode_520_ci	48,0 kio	-	
wp_woocommerce_attribute_taxonomies							InnoDB	utf8mb4_unicode_520_ci	32,0 kio	-	
wp_woocommerce_downloadable_product_permissions							InnoDB	utf8mb4_unicode_520_ci	80,0 kio	-	
wp_woocommerce_log							InnoDB	utf8mb4_unicode_520_ci	32,0 kio	-	
wp_woocommerce_order_itemmeta							InnoDB	utf8mb4_unicode_520_ci	48,0 kio	-	
wp_woocommerce_order_items							InnoDB	utf8mb4_unicode_520_ci	32,0 kio	-	
wp_woocommerce_payment_tokenmeta							InnoDB	utf8mb4_unicode_520_ci	48,0 kio	-	
wp_woocommerce_payment_tokens							InnoDB	utf8mb4_unicode_520_ci	32,0 kio	-	
wp_woocommerce_sessions							InnoDB	utf8mb4_unicode_520_ci	32,0 kio	-	
wp_woocommerce_shipping_zones							InnoDB	utf8mb4_unicode_520_ci	16,0 kio	-	
wp_woocommerce_shipping_zone_locations							InnoDB	utf8mb4_unicode_520_ci	48,0 kio	-	
wp_woocommerce_shipping_zone_methods							InnoDB	utf8mb4_unicode_520_ci	16,0 kio	-	
wp_woocommerce_tax_rates							InnoDB	utf8mb4_unicode_520_ci	80,0 kio	-	
wp_woocommerce_tax_rate_locations							InnoDB	utf8mb4_unicode_520_ci	48,0 kio	-	

56 tables Somme 6 344 InnoDB latin1\_swedish\_ci 9,6 Mio 0 o

Tout cocher Avec la sélection :

Créer une nouvelle table

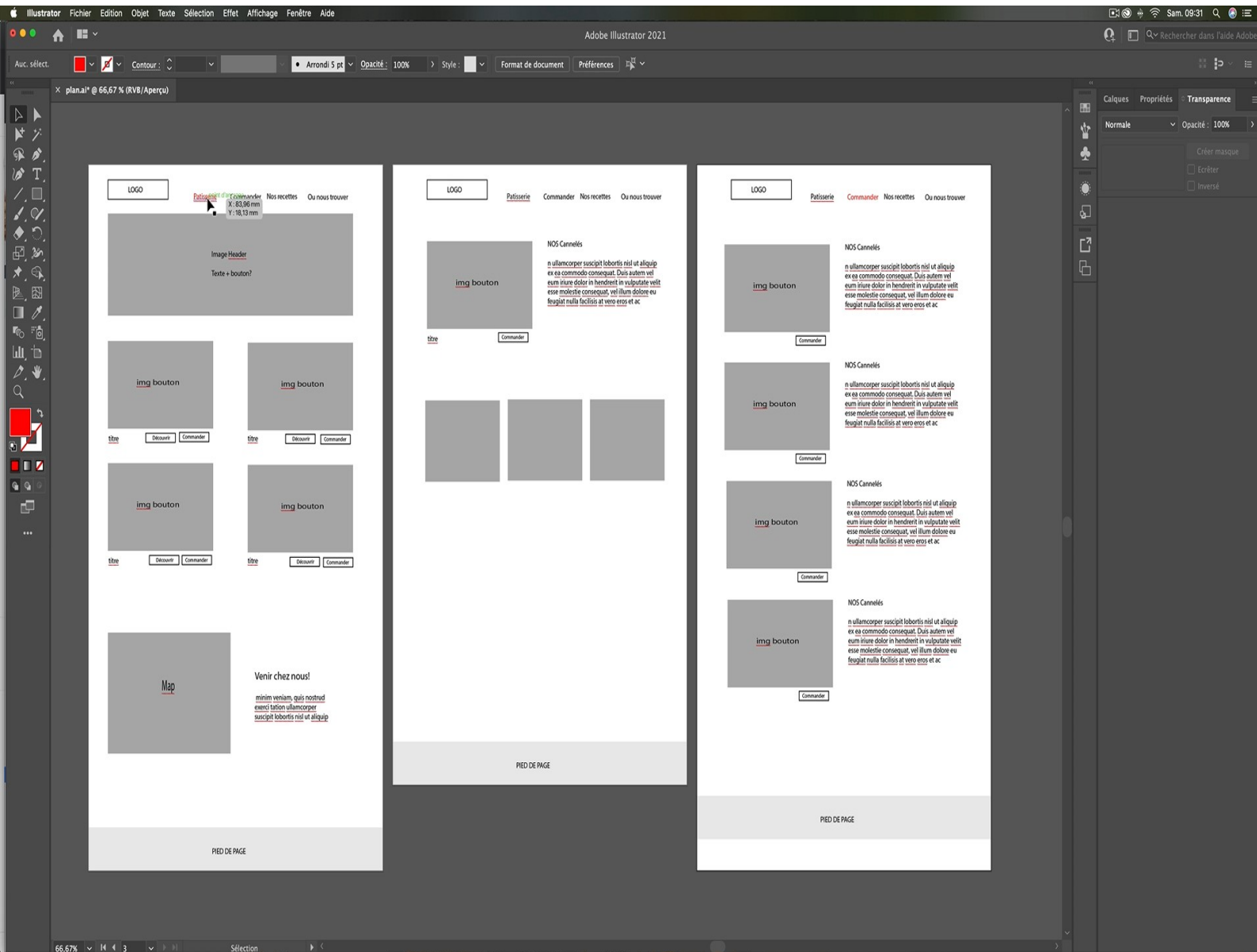
Console de requêtes SQL Nombre de colonnes



# DOSSIER PROFESSIONNEL (DP)

## ANNEXES

### ANNEXES 6 : Plan.



### ANNEXES 7 : Réglages.

Tableau de bord

Articles

Médias

Pages

Commentaires

WooCommerce

Produits

Paielements 1

Statistiques

Marketing

Elementor DEV

Modèles

Neve

Apparence

Extensions 11

Comptes

Outils

Réglages

Général

Écriture

Lecture

Commentaires

Médias

Permalien

Confidentialité

Réglages généraux

Do you enjoy Neve? Become a contributor by opting in to our anonymous data tracking. We guarantee no sensitive data is collected.

Sure, I would love to help.

No, thanks.

Titre du site

Site Nuance Sucrée

Slogan

En quelques mots, expliquez ce que représente ce site. Exemple : « Un site utilisant WordPress ».

Icône du site

Site Nuance

www.

Modifier l'icône du site

Supprimer l'icône du site

L'icône du site est ce que vous voyez dans les onglets du navigateur, les marque-pages et dans les applications mobiles WordPress. L'icône de site doit être carrée et d'au moins 512 x 512 pixels.

Adresse web de WordPress (URL)

https://localhost/wordpress

Adresse web du site (URL)

https://localhost/wordpress

Saisissez la même adresse, sauf si vous souhaitez que la page d'accueil de votre site soit différente du répertoire de votre installation WordPress.

Adresse e-mail d'administration

salim256.b@laposte.net

Cette adresse est utilisée à des fins d'administration. Si vous la changez, vous recevrez un e-mail à la nouvelle adresse afin de la confirmer. La nouvelle adresse ne sera pas active tant que vous ne l'aurez pas confirmée.

Inscription

☐ Tout le monde peut s'inscrire

Rôle par défaut de tout nouveau compte

Abonné / abonnée

https://localhost/wordpress/wp-admin/options-general.php

Fransje

### ANNEXES 8 : Thème.

Tableau de bord

Articles

Médias

Pages

Commentaires

WooCommerce

Produits

Paielements 1

Statistiques

Marketing

Elementor DEV

Modèles

Neve

Apparence

Thèmes 4

Compositions

Personnaliser

Widgets

Menus

Éditeur de fichiers des thèmes

Extensions 11

Comptes

Outils

Réglages

Thèmes 6 Ajouter un thème

Aide

Do you enjoy Neve? Become a contributor by opting in to our anonymous data tracking. We guarantee no sensitive data is collected.

Sure, I would love to help. No, thanks.

Rechercher des thèmes installés

Neve

Create and grow your website fast with Neve

Download Now Learn More

Business Online Store Personal Blog Portfolio

Activé : Neve Personnaliser

Storefront

Welcome

Shop by Category

Storefront

Nouvelle version disponible. Mettre à jour maintenant

A commitment to innovation and sustainability

Twenty Twenty-Four

Nouvelle version disponible. Mettre à jour maintenant

The works of Berthe Morisot, 1800s-era French painter

Twenty Twenty-One

Nouvelle version disponible. Mettre à jour maintenant

Mindblown: a blog about philosophy.

Naming and Necessity by Saul Kripke The Second Sex by Simone de Beauvoir The Human Condition by Hannah Arendt

Get daily reflections in your inbox.

Nouvelle version disponible. Mettre à jour maintenant

The Hatchery: a blog about adventures in bird watching.

Ajouter un thème

https://localhost/wordpress/wp-admin/themes.php

ANNEXES

ANNEXES 9 : Pages.

Tableau de bord

Articles

Médias

Pages

Toutes les pages

Ajouter une page

Commentaires

WooCommerce

Produits

Paiements 1

Statistiques

Marketing

Elementor DEV

Modèles

Neve

Apparence

Extensions 11

Comptes

Outils

Réglages

Gutenberg

BackWPup

Réduire le menu

Pages

Ajouter une page

Do you enjoy Neve? Become a contributor by opting in to our anonymous data tracking. We guarantee no sensitive data is collected.

Sure, I would love to help.

No, thanks.

Tous (9) | Publiés (9) | Corbeille (13)

Rechercher des pages

Actions groupées

Appliquer

Toutes les dates

Filtrer

9 éléments

<input type="checkbox"/>	Titre	Auteur/autrice		Date
<input type="checkbox"/>	COMMANDEZ	admin	—	Publié 19/09/2024 à 10h06
<input type="checkbox"/>	LE VERSAILLES	admin	—	Publié 19/09/2024 à 10h17
<input type="checkbox"/>	NOS CANNELÉS	admin	—	Publié 19/09/2024 à 10h15
<input type="checkbox"/>	NOS CHOUX	admin	—	Publié 19/09/2024 à 10h16
<input type="checkbox"/>	NOS MUFFINS	admin	—	Publié 19/09/2024 à 10h13
<input type="checkbox"/>	NOS PATISSERIES — Page d'accueil, Elementor	admin	—	Publié 19/09/2024 à 10h05
<input type="checkbox"/>	OÙ NOUS TROUVER	admin	—	Publié 19/09/2024 à 10h09
<input type="checkbox"/>	Panier — Page panier	admin	—	Publié 14/06/2024 à 18h16
<input type="checkbox"/>	Validation de la commande — Page de validation de commande	admin	—	Publié 14/06/2024 à 18h16
<input type="checkbox"/>	Titre	Auteur/autrice		Date

Actions groupées

Appliquer

9 éléments

https://localhost/wordpress/wp-admin/edit.php?post\_type=page

### ANNEXES 10 : Menu.

Tableau de bord

Articles

Médias

Pages

Commentaires

WooCommerce

Produits

Paielements 1

Statistiques

Marketing

Elementor 667

Modèles

Neve

Apparence

Thèmes 4

Compositions

Personnaliser

Widgets

Menus

Éditeur de fichiers des thèmes

Extensions 11

Comptes

Outils

Réglages

Gutenberg

BackWPup

Réduire le menu

Modifier les menus

Gérer les emplacements

Modifiez votre menu ci-dessous, ou [créer un nouveau menu](#). N'oubliez pas d'enregistrer vos modifications !

Ajouter des éléments de menu

Pages

Les plus récentes [Tout voir](#)

Rechercher

☐ LE VERSAILLES

☐ NOS CHOUX

☐ NOS CANNELÉS

☐ NOS MUFFINS

☐ OÙ NOUS TROUVER

☐ COMMANDEZ

☐ Validation de la commande —

☐ Page de validation de commande

☐ Panier — Page panier

☐ Tout sélectionner

Ajouter au menu

Articles

Page d'atterrissage

Produits

Liens personnalisés

Catégories

Terminaisons WooCommerce

Structure du menu

Nom du menu

Glissez chaque élément pour les placer dans l'ordre que vous préférez. Cliquez sur la flèche à droite de l'élément pour révéler d'autres options de configuration.

☐ Sélection groupée

NOS PATISseries

Page d'accueil, Elementor

NOS CANNELÉS sous-élément

Produit

NOS CHOUX sous-élément

Produit

NOS MUFFINS sous-élément

Produit

LE VERSAILLES sous-élément

Produit

COMMANDEZ

Page

NOS RECETTES

Lien personnalisé

OÙ NOUS TROUVER

Lien personnalisé

Panier

Page panier

☐ Sélection groupée

Réglages du menu

Ajoutez automatiquement des pages

☐ Ajouter automatiquement les pages de premier niveau à ce menu

Enregistrer le menu

Supprimer le menu

ANNEXES

ANNEXES 11 : Produits en vente.

Médias

Pages

Commentaires

WooCommerce

Produits

Tous les produits

Ajouter

Catégories

Étiquettes

Attributs

Avis

Paiements 1

Statistiques

Marketing

Elementor DEV

Modèles

Neve

Apparence

Extensions 11

Comptes

Outils

Réglages

Gutenberg

BackWPup

Réduire le menu

Produits

Sure, I would love to help.

No, thanks.

Connect your site to activate WooCommerce Shipping & Tax

WooCommerce Shipping & Tax is almost ready to go! Once you connect your site to WordPress.com you'll have access to automated tax calculation.

By clicking "Connect", you agree to our [Terms of Service](#) and have read our [Privacy Policy](#).

Connect

Tous (4) | Publiés (4) | Trier

Recherche produits

4 éléments

Actions groupées

Appliquer






Sélectionner une catégorie

Filtrer par type de produit

Filtrer par état de stock

Filtrer

4 éléments

<input type="checkbox"/>		Nom	UGS	Stock	Prix	Catégories	Étiquettes	★	Date
<input type="checkbox"/>		VERSAILLES	-	En stock	34,90 €	Nos patisseries	-	☆	Publié 19/09/2024 à 16h47
<input type="checkbox"/>		MUFFINS	-	En stock	2,50 €	Nos patisseries	-	☆	Publié 19/09/2024 à 16h45
<input type="checkbox"/>		CHOUX	-	En stock	1,00 €	Nos patisseries	-	☆	Publié 19/09/2024 à 16h41
<input type="checkbox"/>		CANNÉLÉS	-	En stock	1,50 €	Nos patisseries	-	☆	Publié 19/09/2024 à 16h01

Actions groupées

Appliquer

4 éléments

https://localhost/wordpress/wp-admin/edit.php?post\_type=product