



تحليل آماری مسابقات تنیس

از وضعیت بازیکنان تا الگوی رقابت

سما محمدی (سوالات ۱ الی ۶)

نگاه کلی به اطلاعات بازی‌ها

تعداد کل
بازیکنان

۲۶۴۸ نفر

بیشترین تعداد پیروزی‌ها به نام
دمیتری پاپکو ثبت شده است.

میانگین قد
بازیکنان

۱۸۰ cm

تعداد کل
مسابقات

۱۱،۱۲۱

زمان برخی مسابقات
از مرز ۳ ساعت هم
عبور کرد.

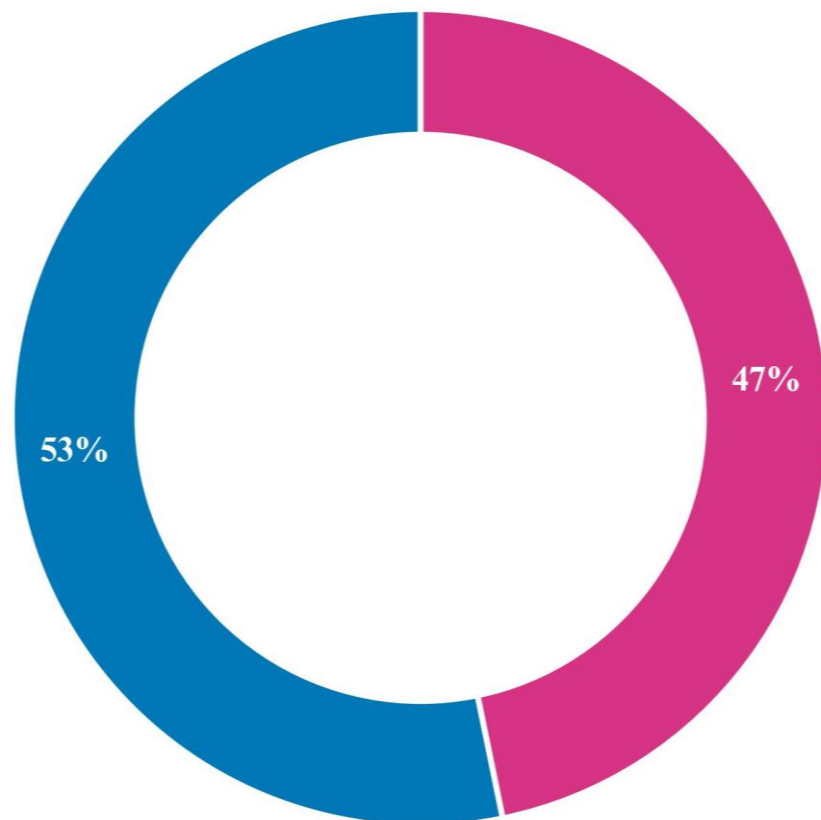
آمریکا پررنگ‌ترین حضور را در
مسابقات داشته است.

فرمت ست‌ها


۳ ست



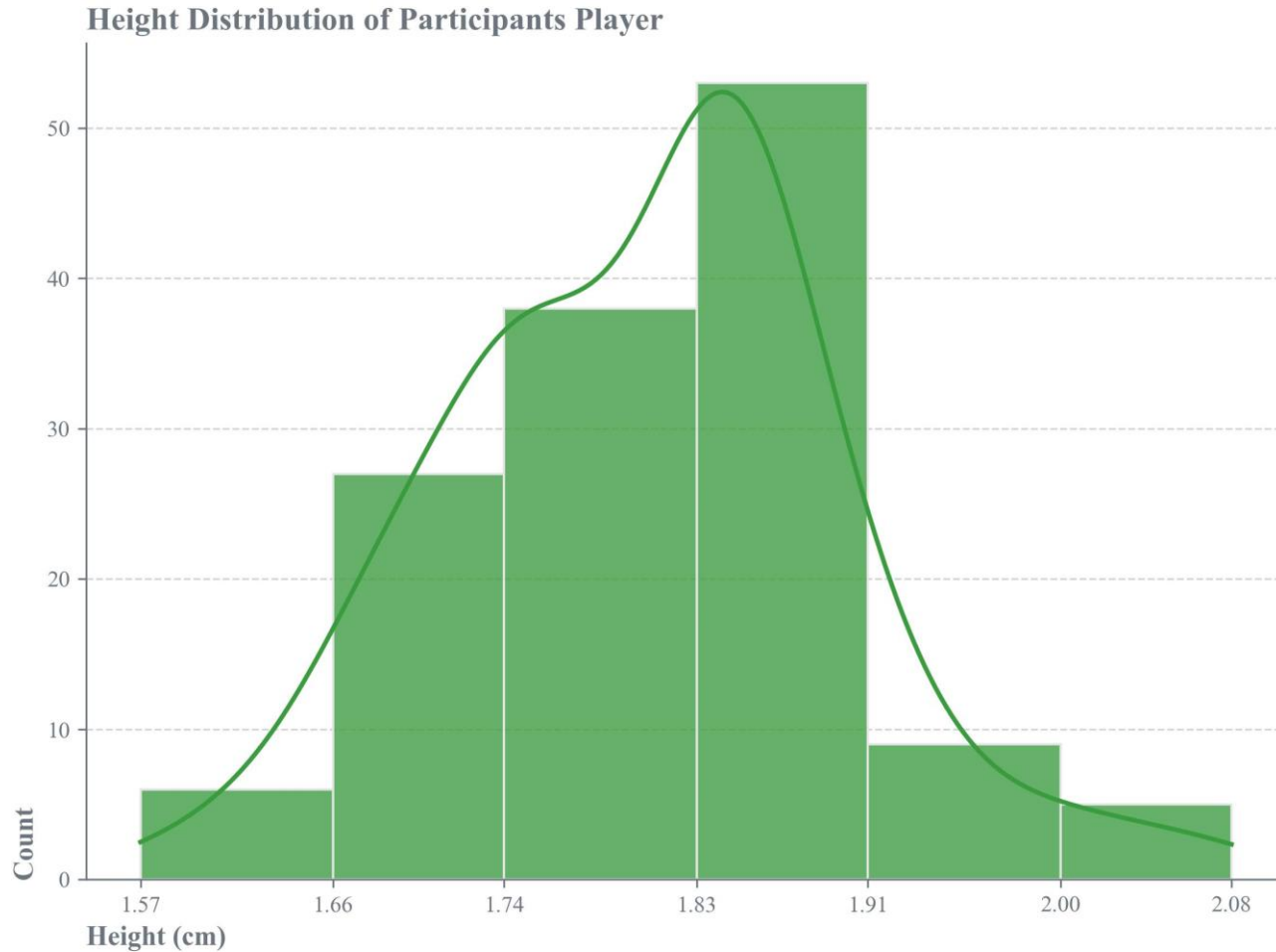
نحوه توزیع بازیکنان به تفکیک جنسیت



- ۱۲۳۴ بازیکنان زن
- ۱۴۰۴ بازیکنان مرد



نحوه توزیع قد بازیکنان




بیشتر بازیکنان در بازه‌ای نزدیک به میانگین (180 cm) قرار دارند.

میانگین قد بازیکنان زن: ۱۷۴ cm

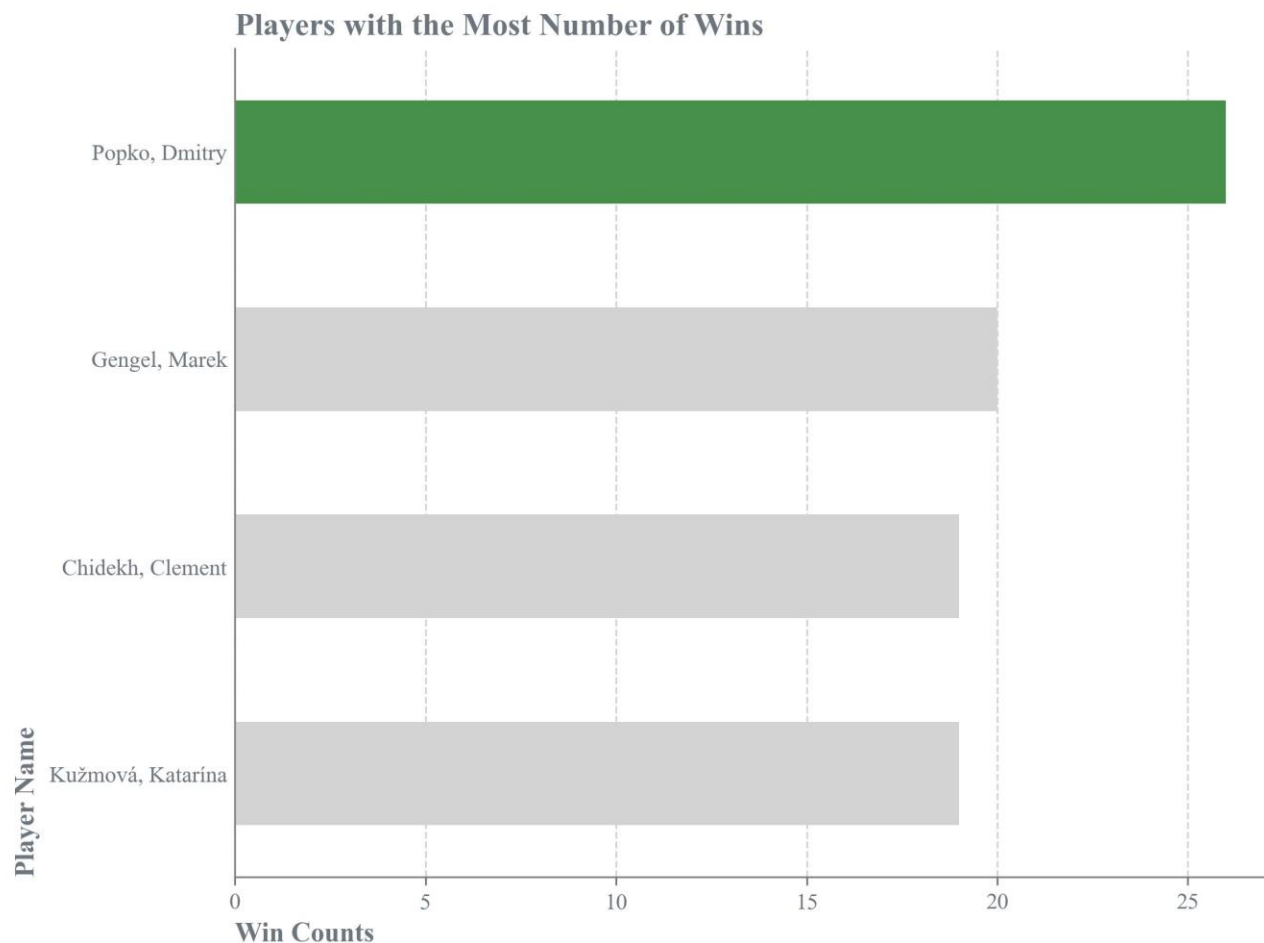
میانگین قد بازیکنان مرد: ۱۸۴ cm

قد ۱۶ بازیکن بالاتر از ۲۰۰ cm که اغلب دارای ملیت آمریکایی و فرانسوی هستند.

کشورهای آسیای شرقی دارای پایین‌ترین میانگین قد هستند.



بیشترین تعداد برد در مسابقات



بیشترین برد

دمیتری پاپکو با ۲۶ برد

رتبه دوم

مارک گنگل با ۲۰ بازی

رتبه سوم

کلمنت شیدک و کاترینا کوژمووا با ۱۹ بازی

بهترین عملکرد



تعداد کل بازی‌ها برابر با ۳۶ بازی

30 15

بیشترین برد در مسابقات با ۲۶ برد



رنک بازیکن ۲۲۳



بیشترین برد در تورنمنت‌های ITF Men



قد ۱۹۱ cm



۲۸ سال



ملیت قزاقستانی



عملکرد غیرمنتظره



تعداد کل بازی‌ها برابر با ۲ بازی

30 15

بدون برد در مسابقات



رنگ بازیکن ۱



حذف در راند ۳۲



قد ۱۸۸ cm



۳۸ سال



ملیت صربستانی



طولانی‌ترین مسابقه



زمان کل:
۳ ساعت و ۴۵ دقیقه



نوع زمین:
زمین سخت در فضای باز



دسته‌بندی تورنمنت:
ITF Men



دارای زمان استراحت:
بله


مرحله یک چهارم نهایی

ایگور آگانوف

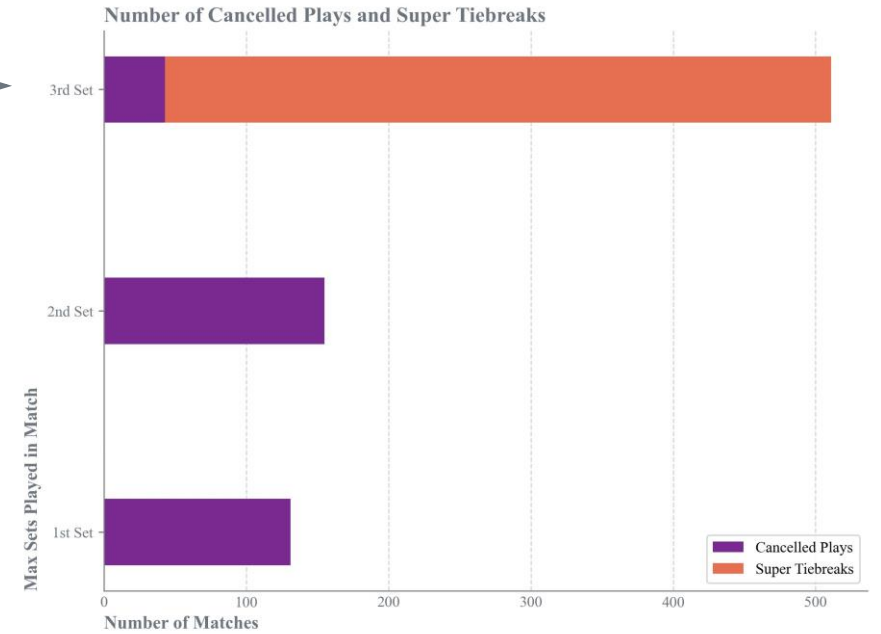
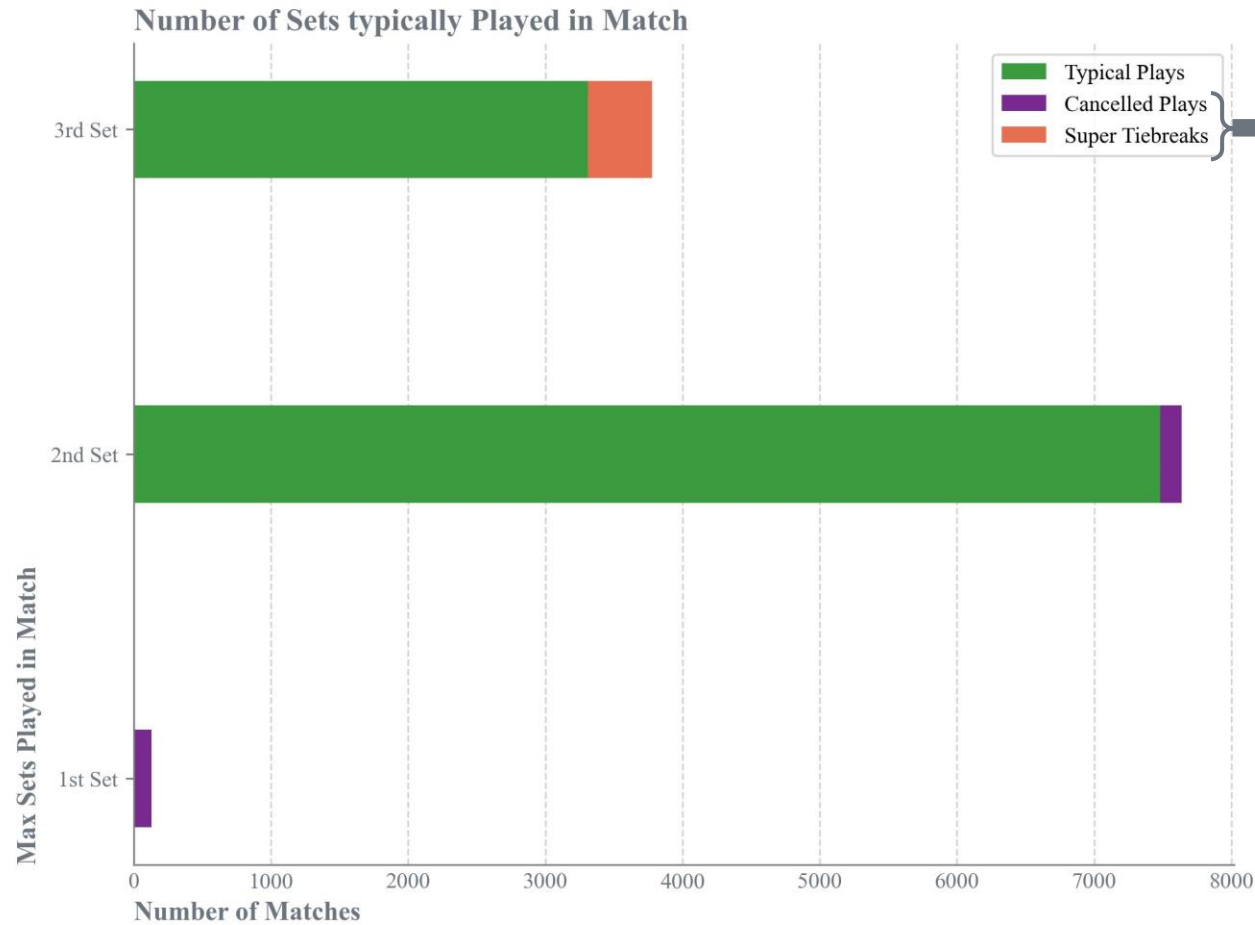


فدریکو یاناکونه

تعداد ست‌ها	تعداد گیم‌ها	مدت زمان
ست اول	Tiebreak	۱ ساعت و ۱۵ دقیقه
ست دوم	۹	۵۸ دقیقه
ست سوم	Tiebreak	۱ ساعت و ۲۵ دقیقه



تعداد ست‌های برگزار شده در مسابقات



اتمام در ست دوم
٪۶۷

اتمام در ست سوم
٪۲۶

مسابقات لغو شده
٪۳

Super Tiebreak
٪۴ مسابقات

بیشترین تعداد بازیکن بر اساس ملیت

