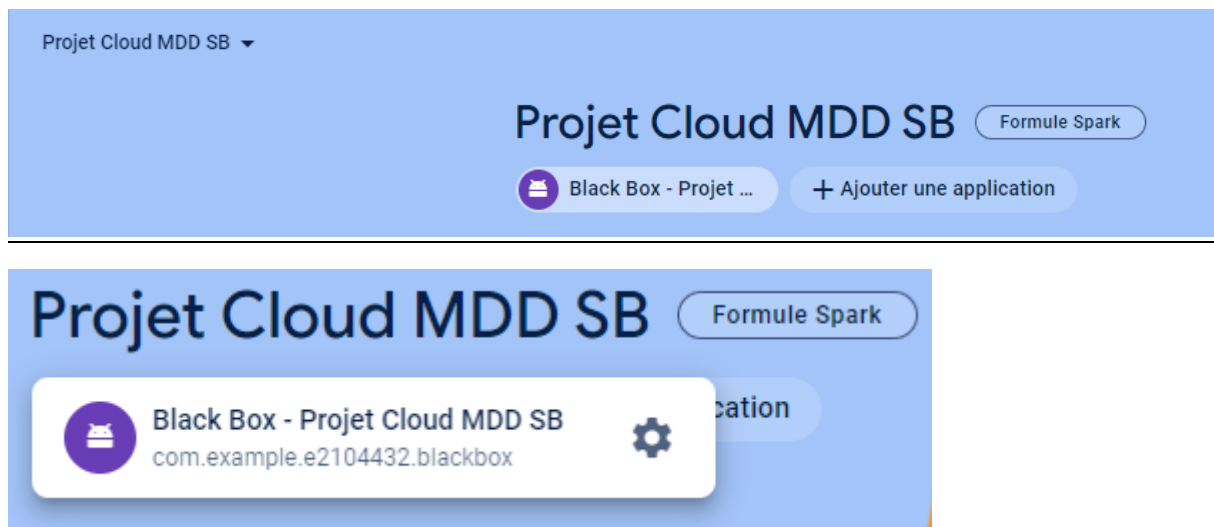
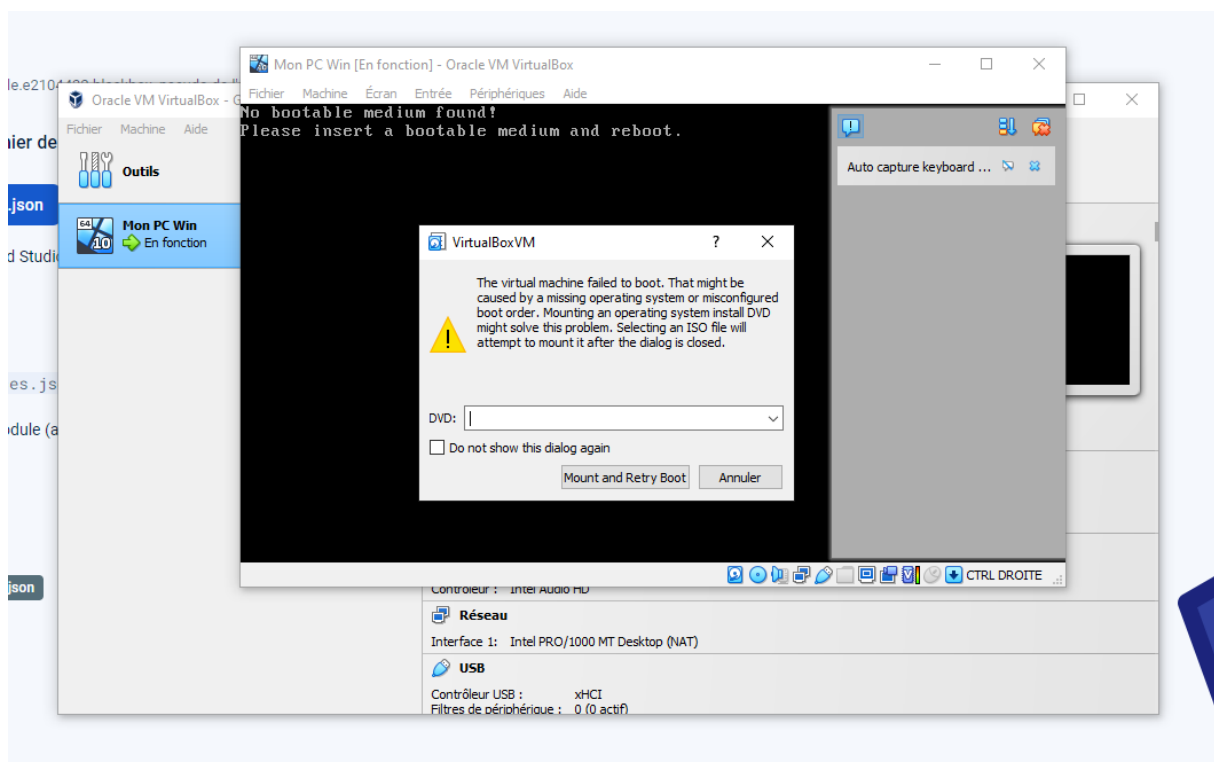


Premier Bilan du développement d'une BlackBox

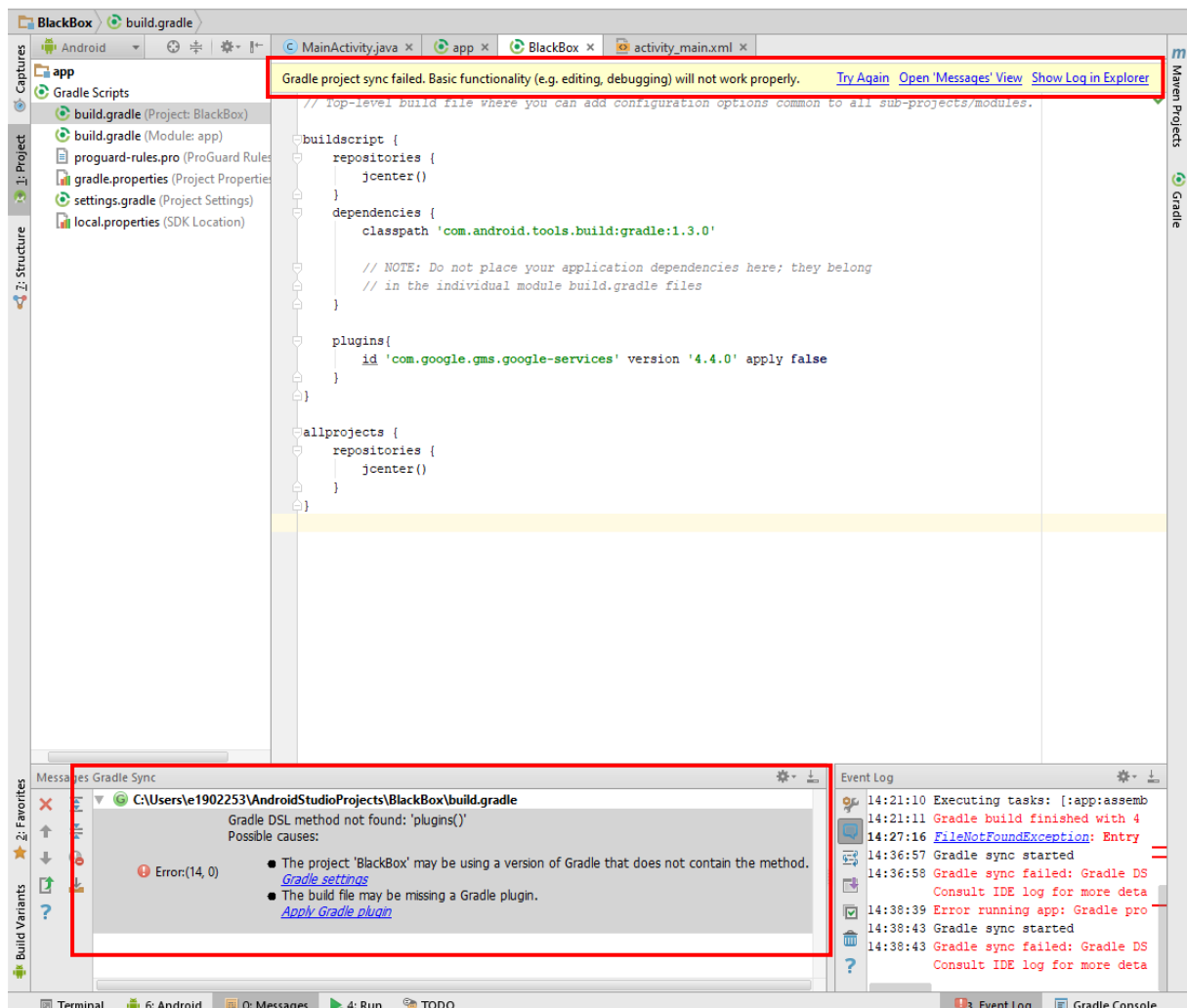
Ajout de l'appli mobile dans Firebase :



Impossible d'installer la machine virtuelle



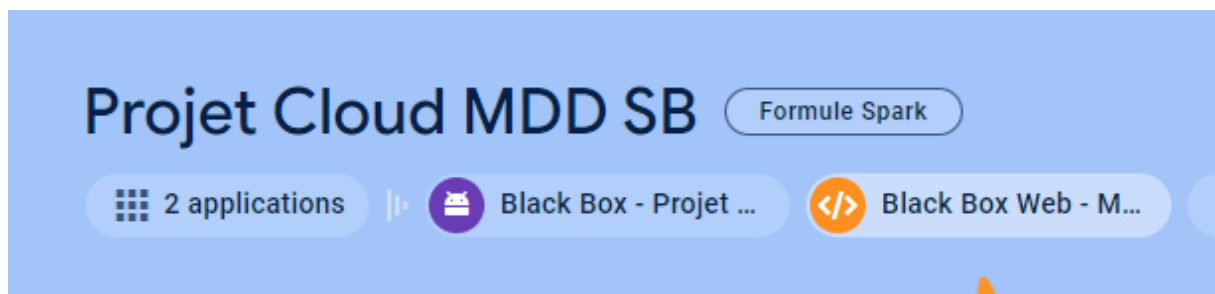
Sur Android Studio



A cause de l'ancienneté de la version d'Android Studio, impossible de synchroniser l'outil google avec le Gradle.

VERSION WEB :

Ajout de l'application web sur Firebase :



Projet Cloud MDD SB

Formule Spark

2 applications

Black Box - Projet ...



Black Box Web - MDD SB
Application Web



L'installation du CLI Firebase dans la console ne fonctionne pas :

3 Installer la CLI Firebase

Pour héberger votre site sur Firebase Hosting, vous devez disposer de la CLI Firebase (un outil de ligne de commande).

Exécutez la commande [npm](#) pour installer la CLI ou la mettre à jour.

```
$ npm install -g firebase-tools
```



Un problème de fonctionnement ? Consultez la [documentation de référence de la CLI Firebase](#) ou modifiez vos [autorisations npm](#)

Précédent

Suivant

Invite de commandes

```
Microsoft Windows [version 10.0.19045.2965]
```

```
(c) Microsoft Corporation. Tous droits réservés.
```

```
C:\Users\e2104432>npm install -g firebase-tools
```

```
npm ERR! Maximum call stack size exceeded
```

```
npm ERR! A complete log of this run can be found in:
```

```
npm ERR! C:\Users\e2104432\AppData\Local\npm-cache\_logs\2023-12-12T14_22_50_132Z-debug-0.log
```