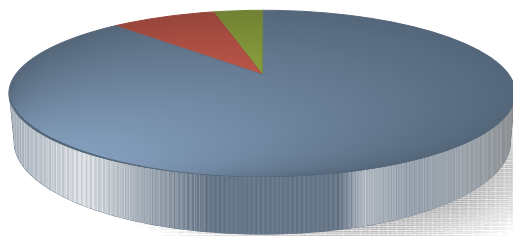


Universidad Adventista de Chile

Primera Parte:

1) Durante tus años de estudios, antes de ingresar a la UNACH, ¿recibiste algún tipo de apoyo psicopedagógico que desees continuar acá en la institución?

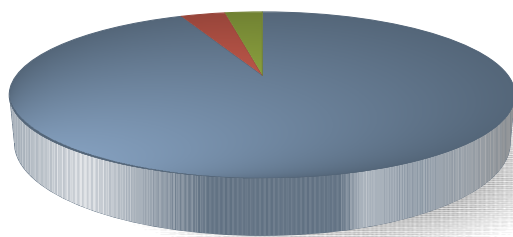
Opciones	Nº Alumnos	Porcentaje Alumnos
No, nunca	293	87,7%
Si, en la enseñanza básica	13	3,9%
Si, en la enseñanza media	28	8,4%
Total	334	100,0%



No, nunca	87,7%
Si, en la enseñanza media	8,4%
Si, en la enseñanza básica	3,9%

2) Durante tu años de estudios, antes de ingresar a la UNACH, ¿recibiste algún apoyo de la profesora de educación direfencial que desees continuar acá en la institución?

Opciones	Nº Alumnos	Porcentaje Alumnos
No, nunca	312	93,4%
Si, en la enseñanza media	12	3,6%
Si, en la enseñanza básica	10	3,0%
Total	334	100,0%

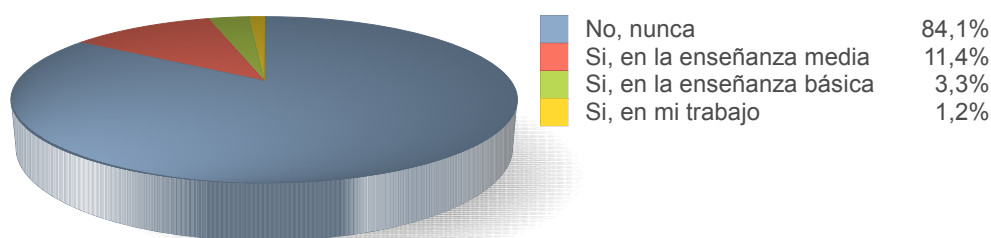


No, nunca	93,4%
Si, en la enseñanza media	3,6%
Si, en la enseñanza básica	3,0%

Autoreporte

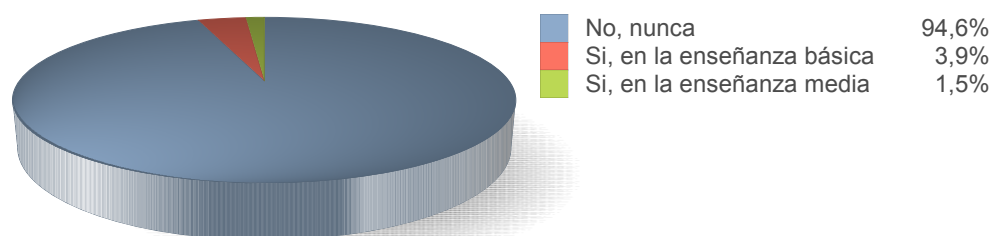
3) Durante tu años de estudios, antes de ingresar a la UNACH, ¿recibiste algún apoyo psicológico que desees continuar acá en la institución?

Opciones	Nº Alumnos	Porcentaje Alumnos
No, nunca	281	84,1%
Si, en la enseñanza media	38	11,4%
Si, en la enseñanza básica	11	3,3%
Si, en mi trabajo	4	1,2%
Total	334	100,0%



4) ¿Recibiste apoyo fonoaudiológico en esa etapa anterior de tu vida?

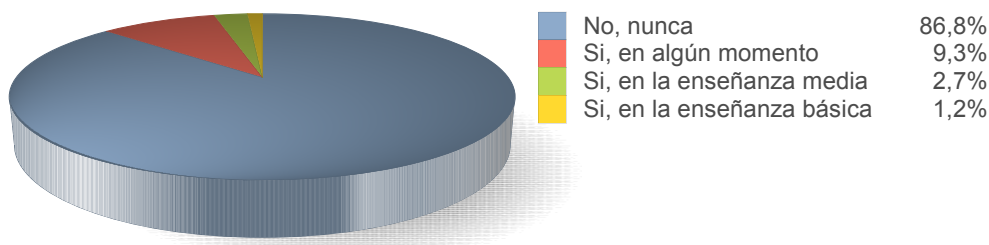
Opciones	Nº Alumnos	Porcentaje Alumnos
No, nunca	316	94,6%
Si, en la enseñanza básica	13	3,9%
Si, en la enseñanza media	5	1,5%
Total	334	100,0%



Autoreporte

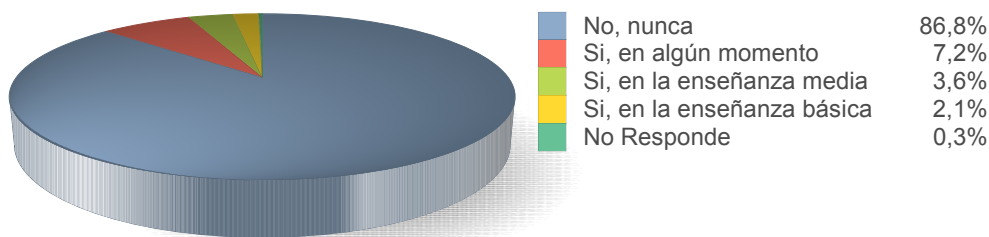
5) Por ejemplo, para ser evaluado o bien para tratar alguna situación que te afectaba
¿Alguna vez recibiste apoyo profesional de parte de un(a) psiquiatra?

Opciones	N° Alumnos	Porcentaje Alumnos
No, nunca	290	86,8%
Si, en algún momento	31	9,3%
Si, en la enseñanza media	9	2,7%
Si, en la enseñanza básica	4	1,2%
Total	334	100,0%



6) Por ejemplo, para ser evaluado o bien para tratar alguna situación que te afectaba
¿Recibiste algún tipo de atención profesional por parte de un neurólogo o neuróloga?

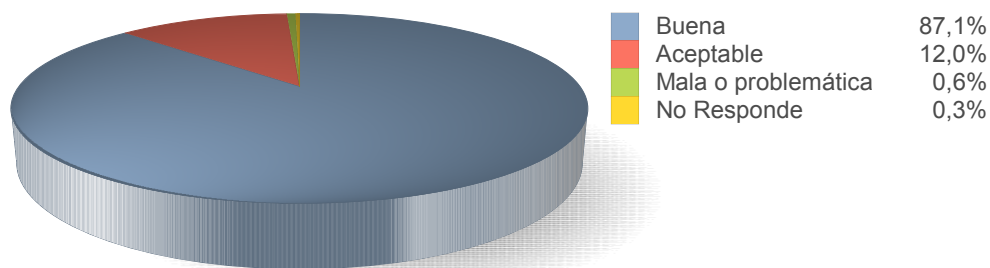
Opciones	N° Alumnos	Porcentaje Alumnos
No, nunca	290	86,8%
Si, en algún momento	24	7,2%
Si, en la enseñanza media	12	3,6%
Si, en la enseñanza básica	7	2,1%
No Responde	1	0,3%
Total	334	100,0%



Autoreporte

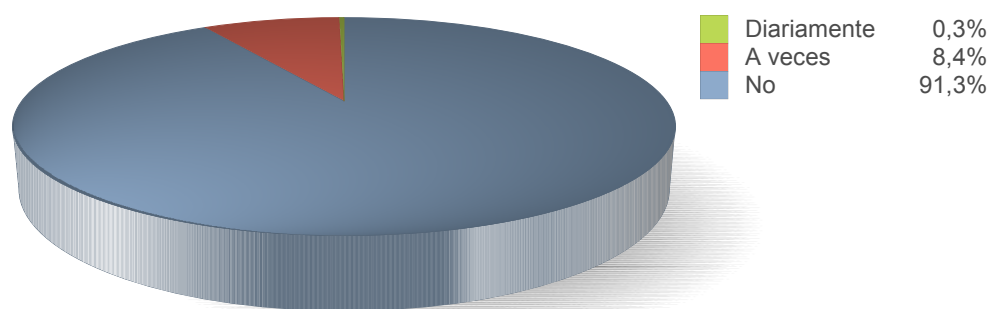
7) Durante tus años de estudio, tu relación con los compañeros de curso, con las compañeras y profesores resultó:

Opciones	N° Alumnos	Porcentaje Alumnos
Buena	291	87,1%
Aceptable	40	12,0%
Mala o problemática	2	0,6%
No Responde	1	0,3%
Total	334	100,0%



8) Requieres de algún tipo de apoyo médico o paramédico y que necesitas se continúe en tu vida universitaria

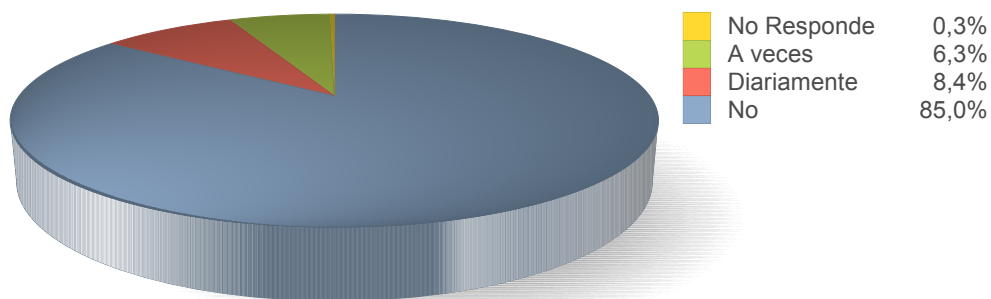
Opciones	N° Alumnos	Porcentaje Alumnos
No	305	91,3%
A veces	28	8,4%
Diariamente	1	0,3%
Total	334	100,0%



Autoreporte

9) Llevas a cabo algún tratamiento con algún remedio o fármaco específico, que requieras para favorecer tu salud y de cuál se trata

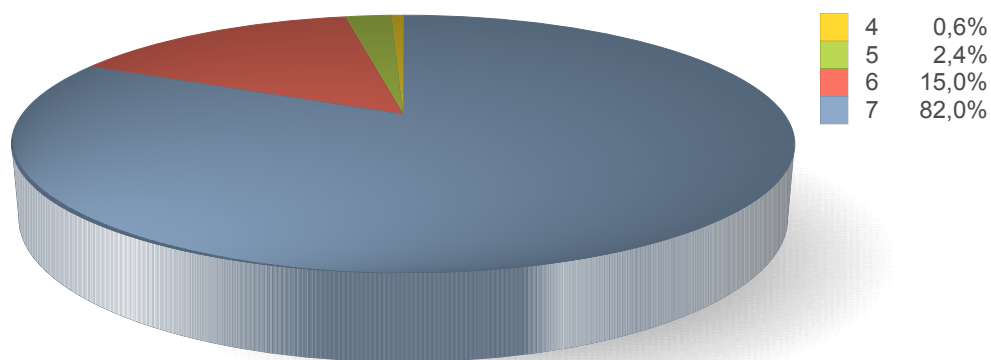
Opciones	N° Alumnos	Porcentaje Alumnos
No	284	85,0%
A veces	21	6,3%
Diariamente	28	8,4%
No Responde	1	0,3%
Total	334	100,0%



Segunda Parte:

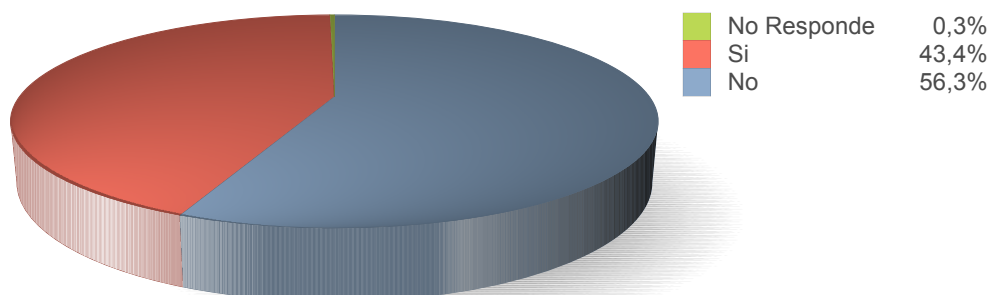
1) ¿Qué tan motivado estás por estudiar la carrera en que te has matriculado?. Para esto, registra la nota que mejor te represente, siendo 1 ninguna motivación y 7 la máxima motivación para tu carrera.

Opciones	N° Alumnos	Porcentaje Alumnos
7	274	82,0%
6	50	15,0%
5	8	2,4%
4	2	0,6%
Total	334	100,0%



2) ¿Te gustaría recibir Orientación Vocacional que asegure una elección acertada de tu carrera?

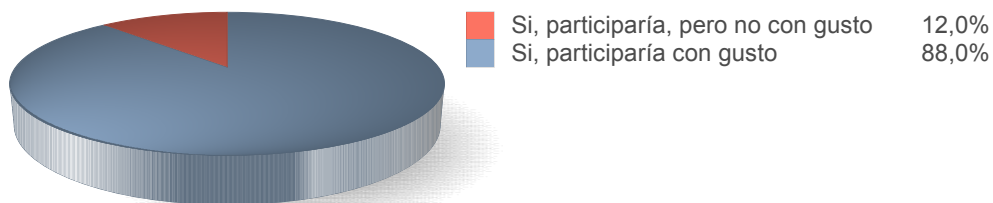
Opciones	N° Alumnos	Porcentaje Alumnos
No	188	56,3%
Si	145	43,4%
No Responde	1	0,3%
Total	334	100,0%



Autoreporte

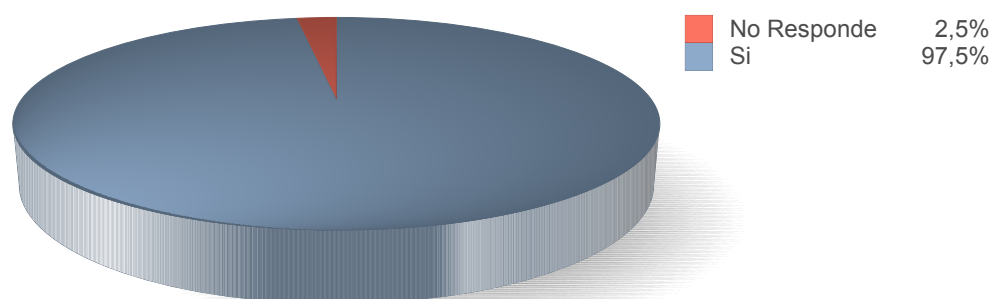
3) Normalmente se realizan diversas actividades espirituales en la sala de clases y en el templo, para funcionarios, docentes y/o estudiantes, ¿participarías en ellas, aunque sea como oyentes?

Opciones	N° Alumnos	Porcentaje Alumnos
Si, participaría con gusto	294	88,0%
Si, participaría, pero no con gusto	40	12,0%
Total	334	100,0%



4) Si tú has señalado que no participarías con gusto en este tipo de actividades (pregunta anterior), ¿presenciarías respetuosamente estas actividades, mientras otros las efectúan?

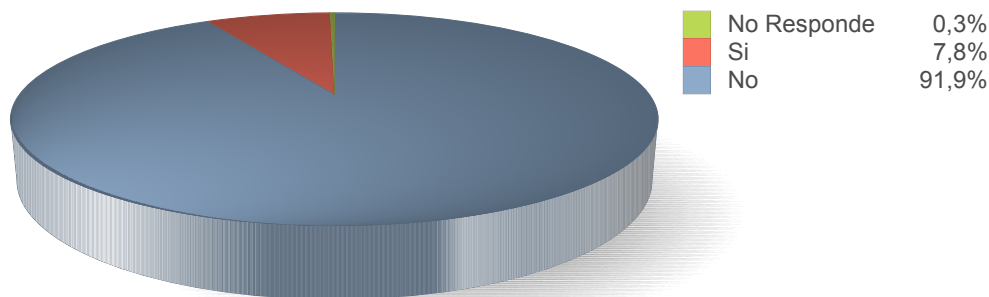
Opciones	N° Alumnos	Porcentaje Alumnos
Si	39	97,50%
No Responde	1	2,50%
Total	40	100,00%



Autoreporte

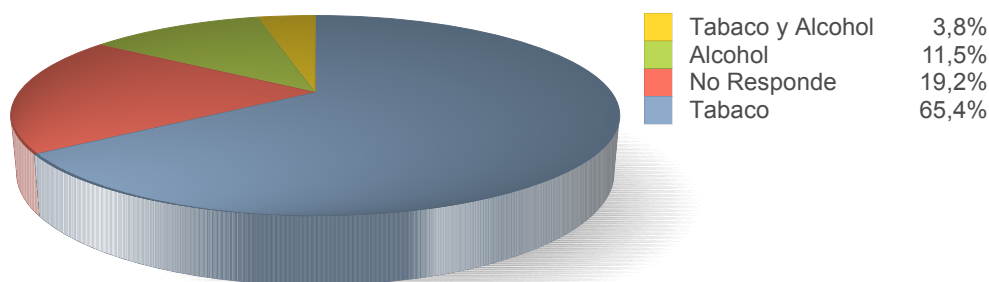
5) ¿En tiempo libre consumes cigarrillos, alcohol u otros tipos de drogas?

Opciones	N° Alumnos	Porcentaje Alumnos
No	307	91,92%
Si	26	7,78%
No Responde	1	0,30%
Total	334	100,00%



6) Si has marcado Sí en la pregunta anterior, ¿podrías especificar de qué tipo de adicción, hábito o dependencia se trata?

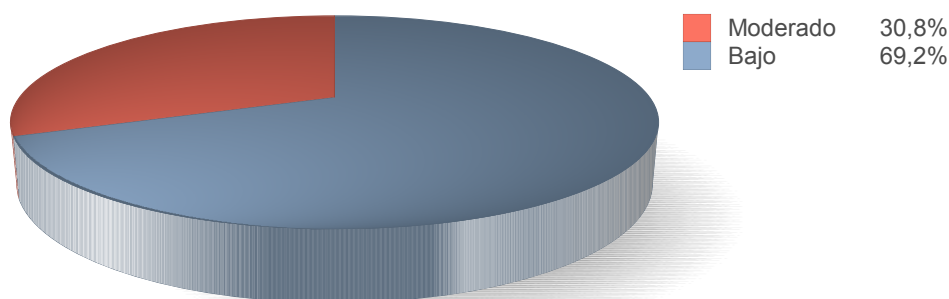
Opciones	N° Alumnos	Porcentaje Alumnos
Tabaco	17	65,38%
No Responde	5	19,23%
Alcohol	3	11,54%
Tabaco y Alcohol	1	3,85%
Total	26	100,00%



Autoreporte

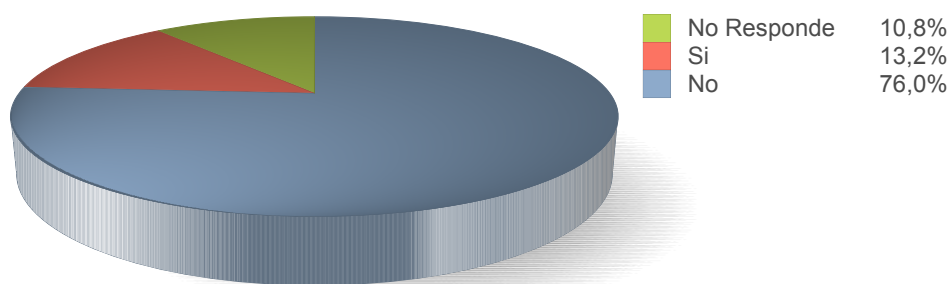
7) ¿En qué nivel calificarías tu hábito?

Opciones	N° Alumnos	Porcentaje Alumnos
Bajo	18	69,23%
Moderado	8	30,77%
Total	26	100,00%



8) ¿Te interesaría recibir algún tipo de apoyo médico o paramédico de parte de la Universidad?

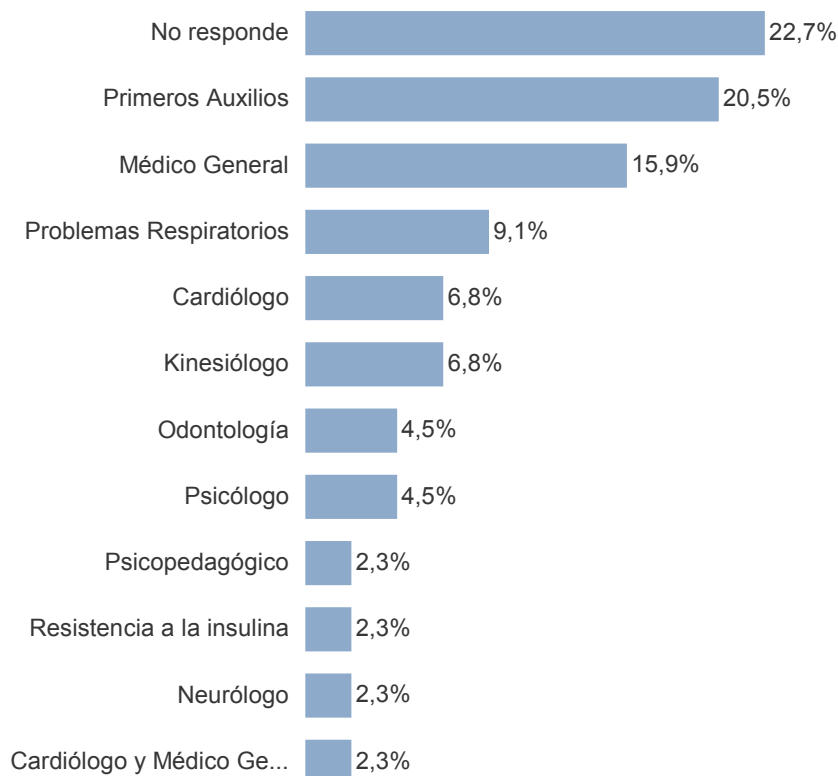
Opciones	N° Alumnos	Porcentaje Alumnos
No	254	76,05%
Si	44	13,17%
No Responde	36	10,78%
Total	334	100,00%



Autoreporte

9) Si la respuesta anterior fue un Sí, por favor anota cuál o cuáles serían en tu caso:


Opciones	N° Alumnos	Porcentaje Alumnos
No responde	10	22,73%
Primeros Auxilios	9	20,45%
Médico General	7	15,91%
Problemas Respiratorios	4	9,09%
Cardiólogo	3	6,82%
Kinesiólogo	3	6,82%
Odontología	2	4,55%
Psicólogo	2	4,55%
Cardiólogo y Médico General	1	2,27%
Neurólogo	1	2,27%
Psicopedagógico	1	2,27%
Resistencia a la insulina	1	2,27%
Total	44	100,00%



Autoreporte

10) En la actualidad, ¿sigues algún tratamiento con un profesional médico u otro que requiera medicación permanente o por este periodo?

Opciones	Nº Alumnos	Porcentaje Alumnos
No	296	88,62%
Si	31	9,28%
No Responde	7	2,10%
Total	334	100,00%



Autoreporte

Tercera Parte:

1.- Si llegara a ocurrir que tus notas fuesen bajas en alguna(s) signatura(s) de tu carrera, ¿a qué piensas que podría deberse esta situación?

