

APRESENTAÇÃO DE PROJETO DE BLOCO

DISCIPLINA

Projeto de Bloco: Desenvolvimento Front-End [22E2_5]

Engenharia de Software

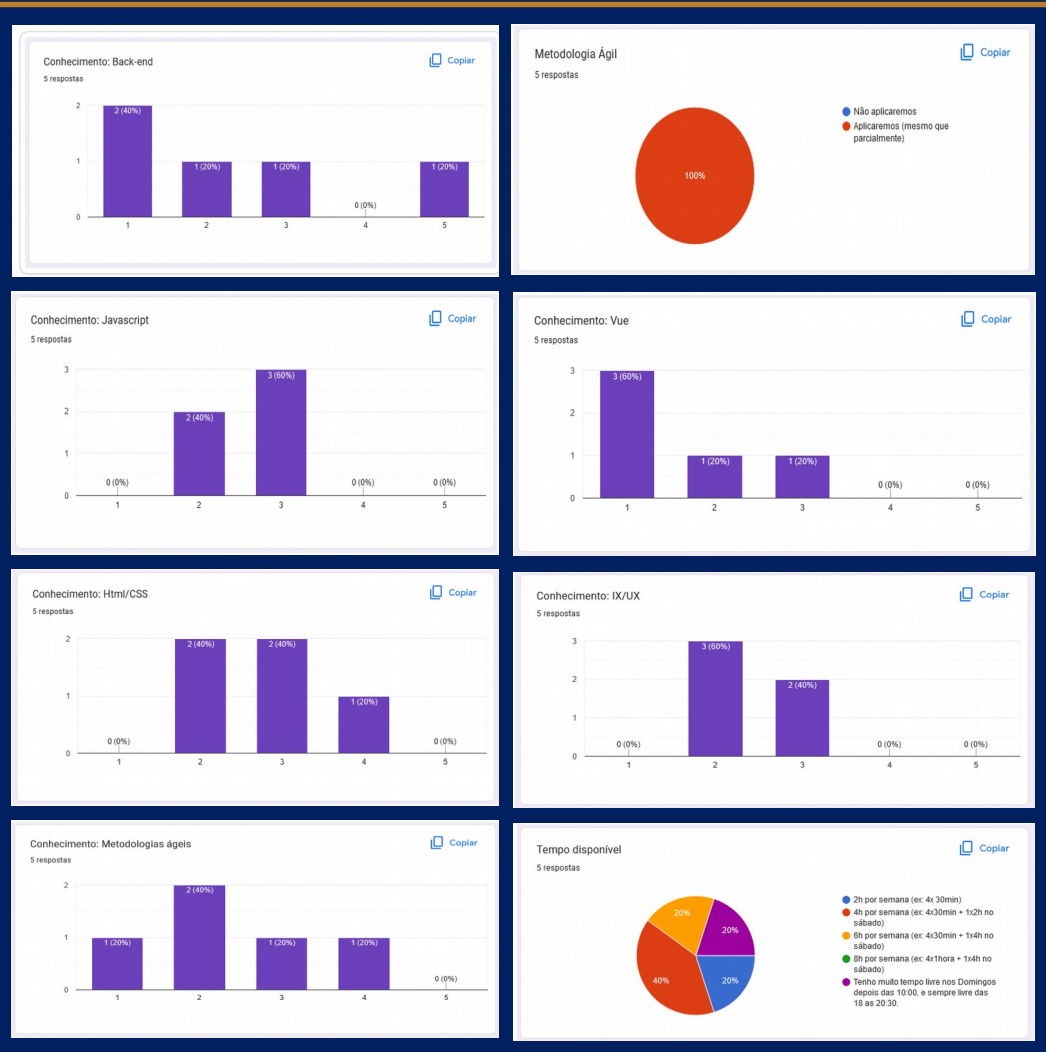
Alunos: Anderson Machado, Edvaldo Machado, Jorge Nascimento, Leonardo Bastos Moraes e Samuel Santos

Professor (a): Cidcley Schmitt

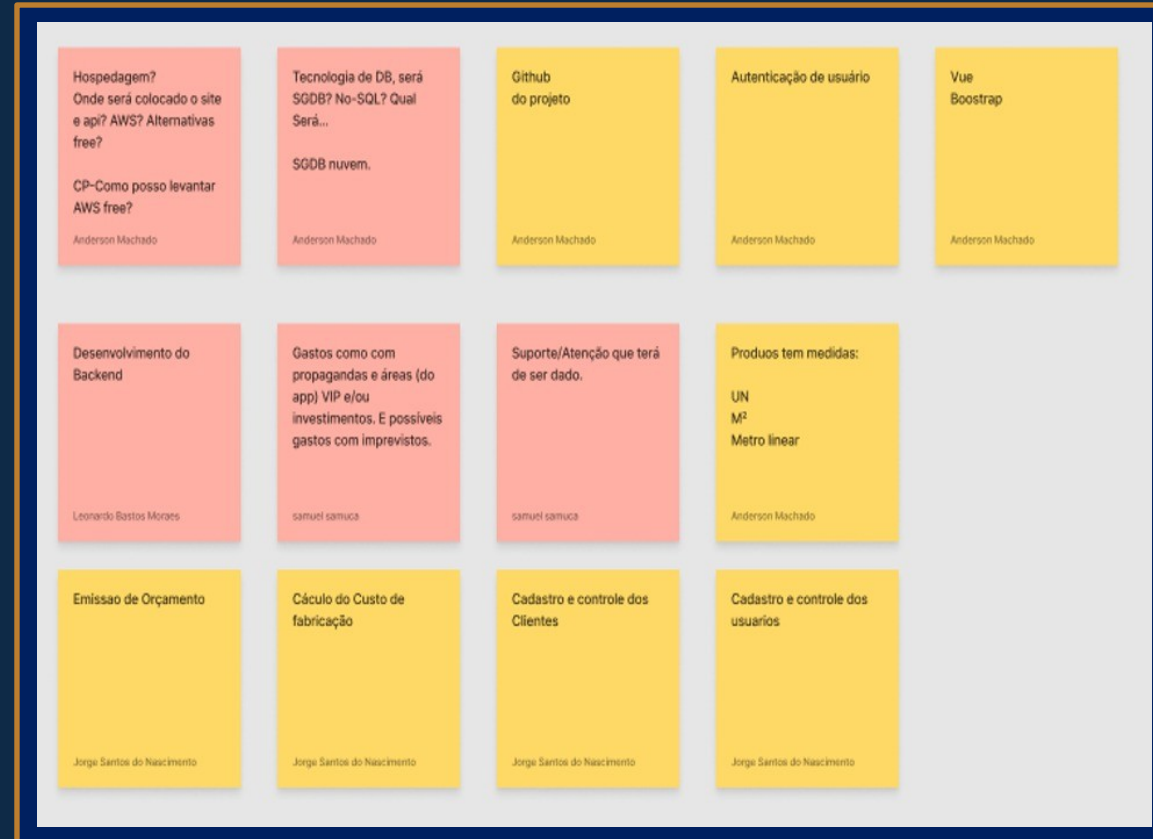
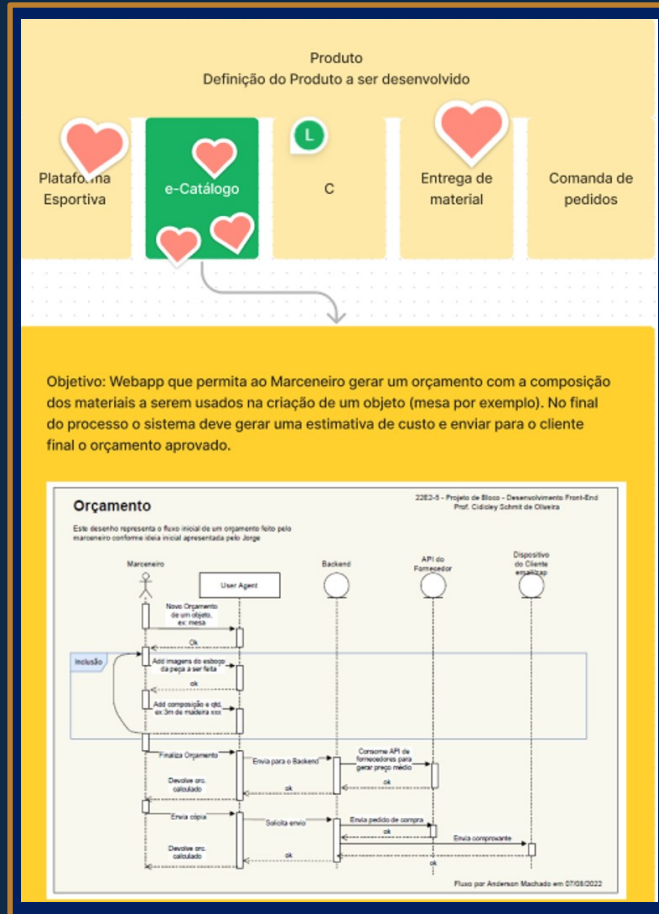


PREPARAÇÃO INICIAL PARA O DESENVOLVIMENTO DO PROJETO

Realizada verificação das skills dos participantes a fim de distribuir adequadamente as tarefas para cada membro, levando em consideração, ainda, o tempo disponível de cada um para viabilizar a montagem do cronograma de desenvolvimento.



SELEÇÃO DO PROJETO E LEVANTAMENTO DE REQUISITOS



PROBLEM STATEMENT

- **O problema a ser abordado será sobre a dificuldade que o marceneiro tem com relação ao acesso de aplicações capazes de agilizar a definição de escopo de seus projetos e os seus respectivos orçamentos.**
 - **Com o desenvolvimento da nova aplicação, será possível que o marceneiro entregue orçamentos aos seus clientes de forma mais assertiva, seguramente aumentando tanto o seu faturamento pessoal quanto a satisfação dos clientes de seu portfólio.**
-

USER STORIES E DEFINIÇÃO DAS PERSONAS

Primeiro cenário

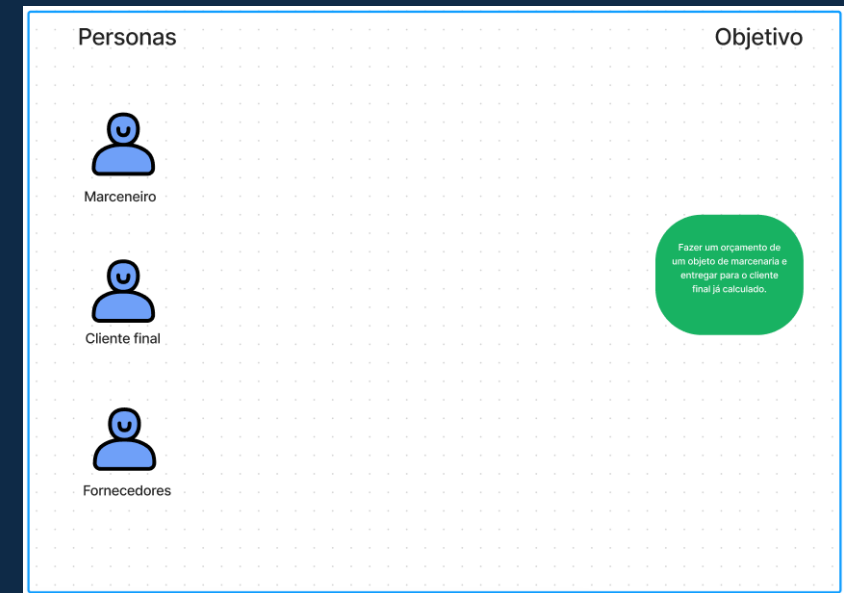
Contexto

Pedro (cliente) precisa receber os seus parentes que moram em outra cidade e que estão chegando para uma visita no mês que vem. Pedro, sua esposa e seus filhos fazem as suas refeições em uma mesa pequena que fica posicionada na cozinha. Será necessária a confecção de uma mesa de madeira a ser posicionada na sala e que comporte até 10 pessoas.

Segundo cenário

Contexto

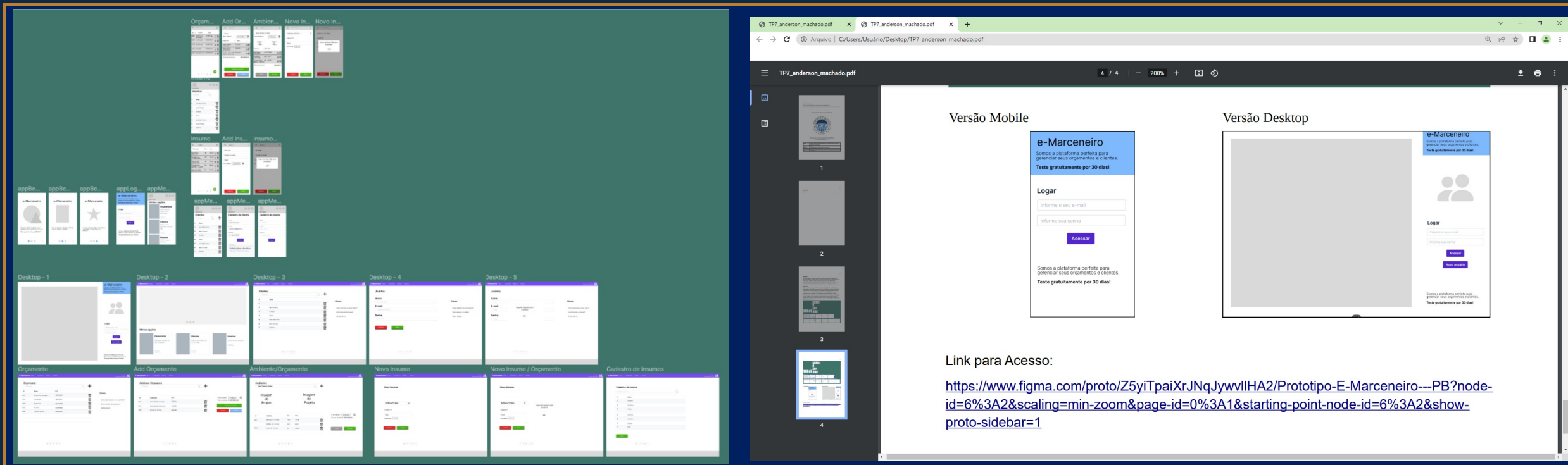
João (marceneiro) precisa trocar uma porta que se encontra em estado bastante deteriorado no prédio em que vive. Nos últimos dias, a vizinhança buscou o síndico do prédio para reclamar de uma possível invasão e furto de pertences em algumas unidades. Desta forma, será necessária a confecção de uma porta maciça para aumentar a segurança dos moradores.



PROJETO E-MARCENEIRO

Link para acesso:

<https://www.figma.com/proto/Z5yiTpaiXrJNqJywvIIHA2/Prototipo-E-Marceneiro---PB?node-id=20%3A40&scaling=min-zoom&page-id=0%3A1&starting-point-node-id=20%3A40&show-prot-sidebar=1>



Link para Acesso:

<https://www.figma.com/proto/Z5yiTpaiXrJNqJywvIIHA2/Prototipo-E-Marceneiro---PB?node-id=6%3A2&scaling=min-zoom&page-id=0%3A1&starting-point-node-id=6%3A2&show-prot-sidebar=1>

STYLE GUIDE

Style Guide - Anderson S. M. Machado

Tipografia

Fonte do tipo Sans Serif typeface.

Extra-Light
Extra-Light Italic
Light
Light Italic
Regular
Regular Italic
Medium
Medium Italic

Botões

Primário

Secundário

Sucesso

Erro

Atenção

Formulários

Placeholder

Select Menu

Write your message here

Checkboxes

☐ Default checkbox

☒ Default checkbox

☐ Default (disabled)

Tabs e Paginação

Home Profile Contact

Raw denim you probably haven't heard of them jean shorts Austin. Nesciunt tofu stumptown aliqua, retro synth master cleanse. Mustache cliche tempor, williams burg carles vegan helvetica. Reprehenderit butcher retro keffiyeh dreamc atcher synth. Cosby sweater eu banh mi, qui irure terry richardson ex squid. Aliquip placeat salvia cillum iphone. Seitan aliquip quis cardigan american apparel, butcher voluptate nisi qui.

Home Profile Contact

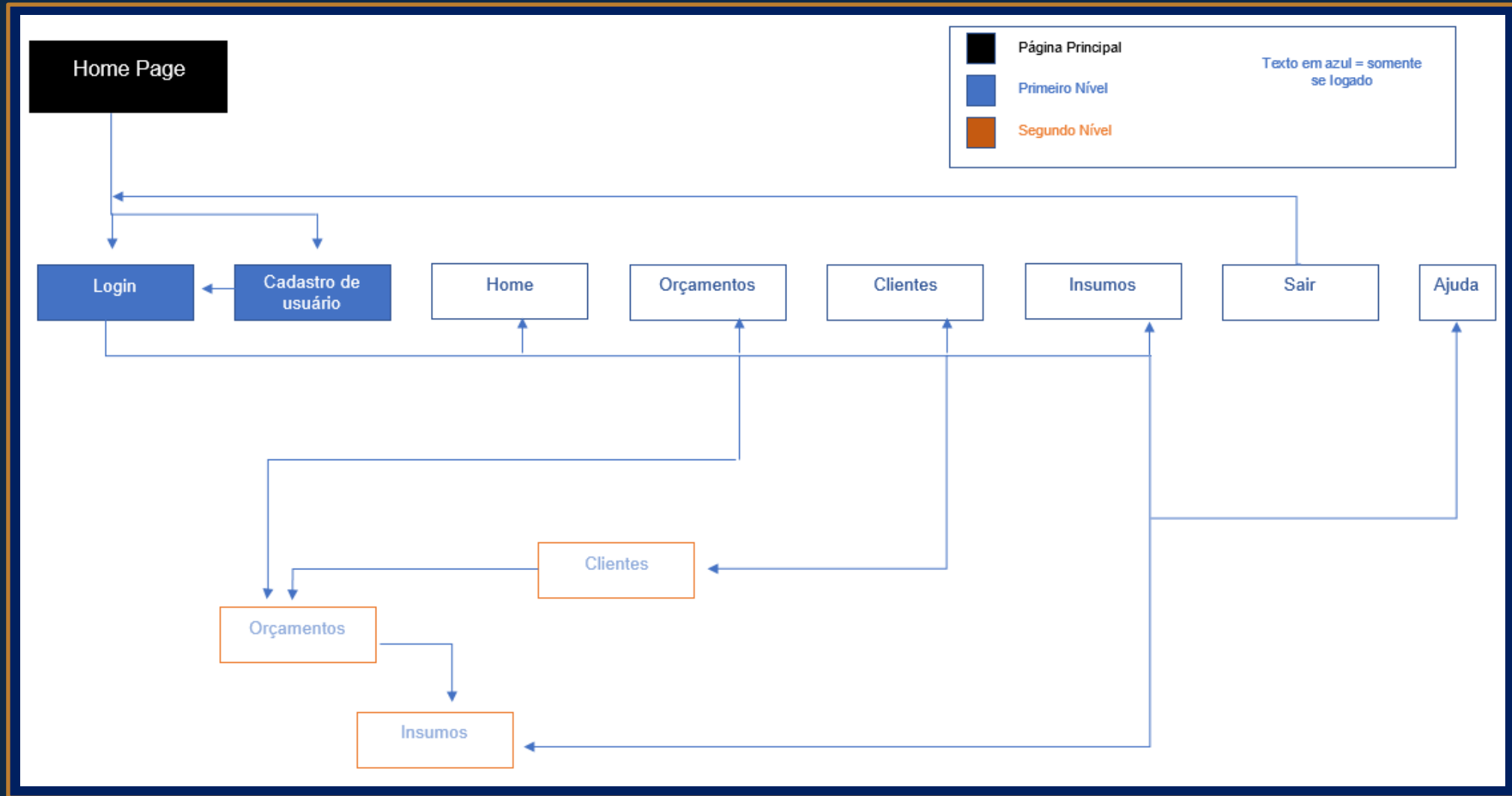
Tabelas

#	First	Last
1	Mark	Otto
2	Jacob	Thornton
3	Larry	the Bird

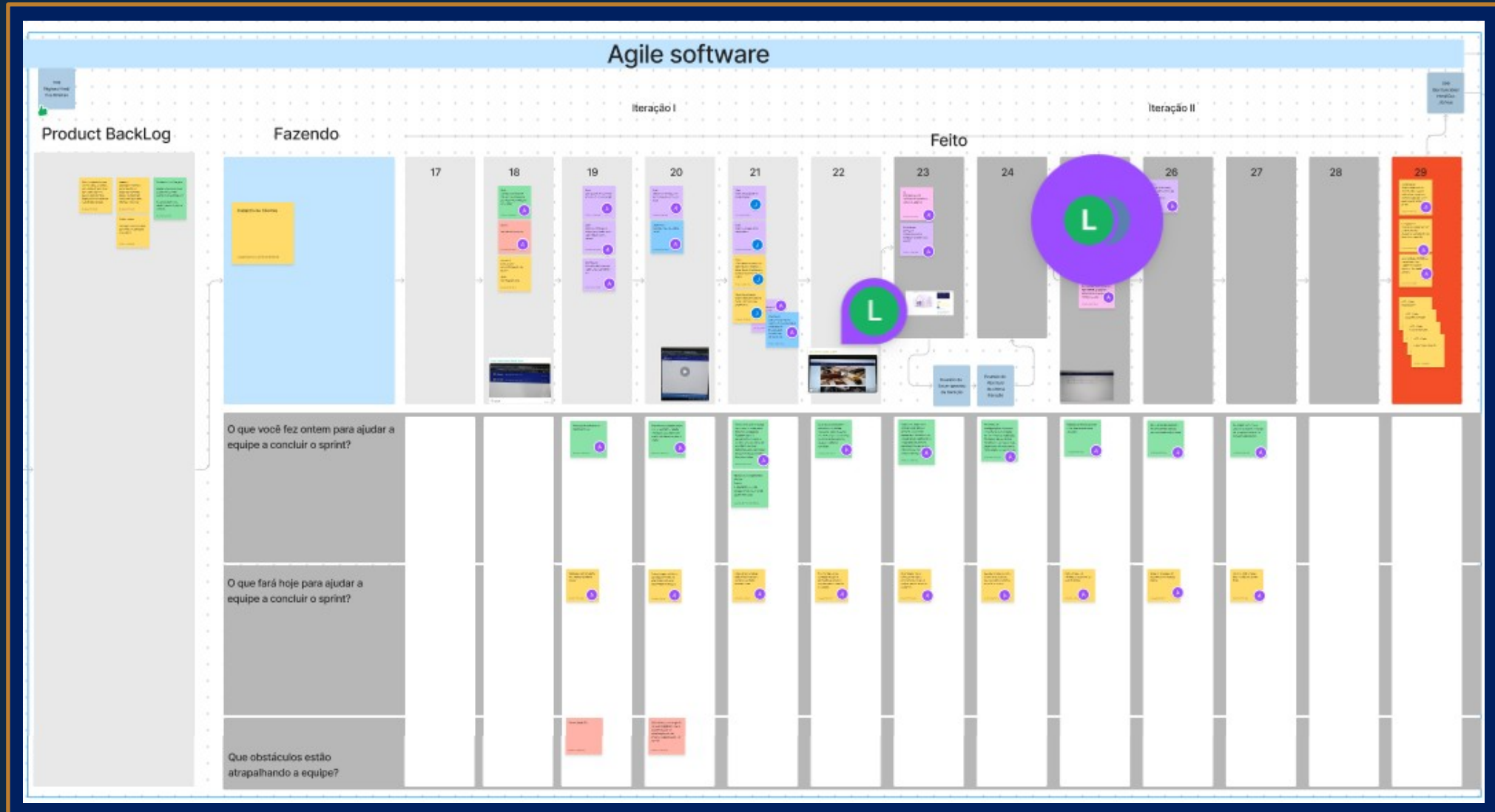
Atenção: Este Style Guide está baseado no Bootstrap 4/5



MAPA DO SITE



ACOMPANHAMENTO E REGISTRO DOS SPRINT

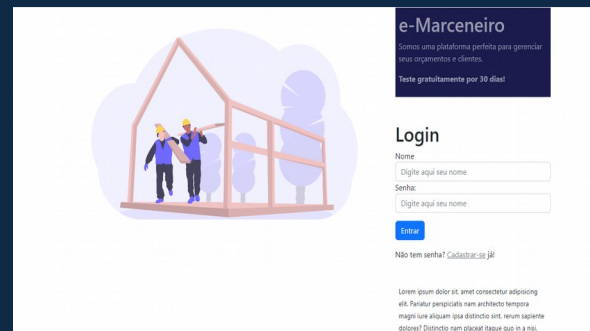
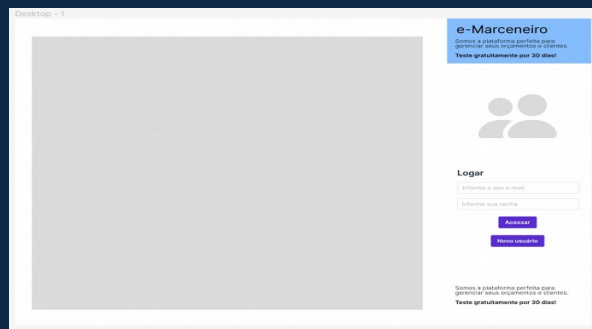


Protótipo:



Web-App:...

TELA DE LOGIN

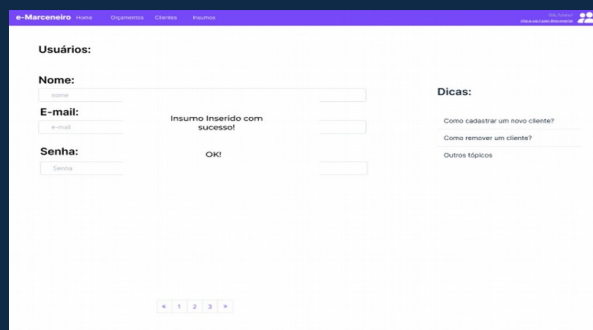


Protótipo:



Web-App:...

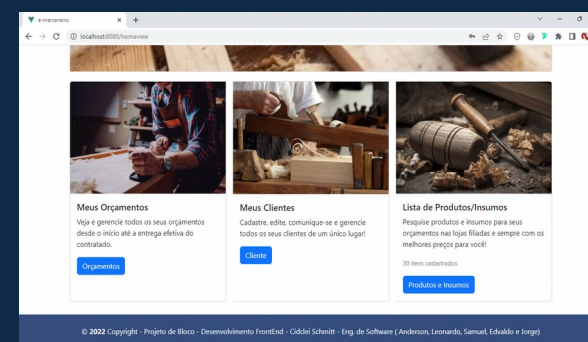
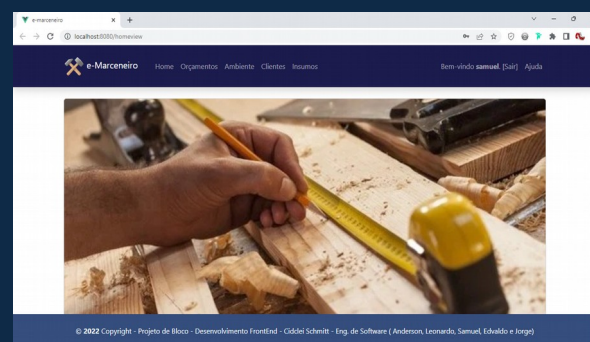
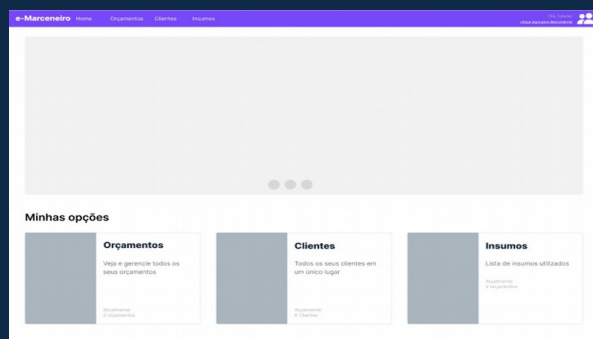
TELA DE CADASTRO



Protótipo:

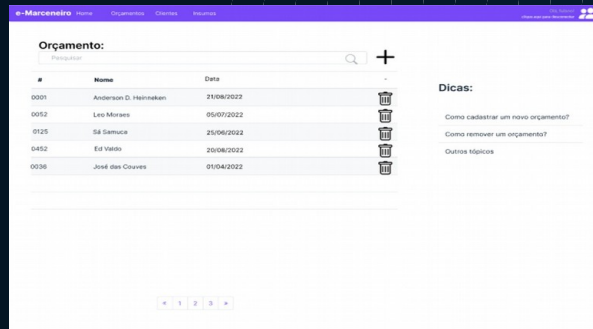
|| Web-App:...

TELA DO HOME

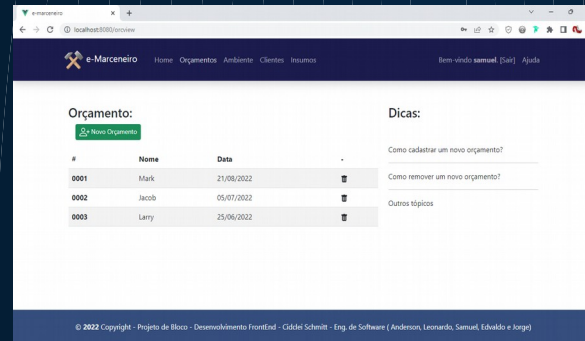


TELA DE ORÇAMENTOS

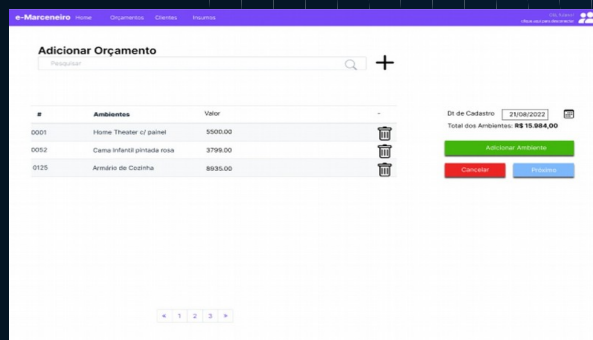
Protótipo:



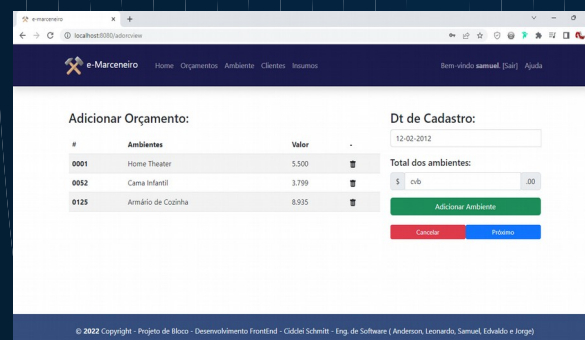
|| Web-App:...



TELA DE LISTAGEM



→



TELA DE INCLUSÃO



Protótipo: || Web-App:...

TELA DE AMBIENTE

Imagem do Projeto

Imagem do Projeto

#	Insuomos	Qtd	Valor
0001	Mdf Branco TX 18 mm	13,5	715,00
	Parafuso 45 x 4,5 mm	200	99,00
0125	Armário de Cozinha	85	170,00

Dt de Cadastro: 21/08/2022

Total dos Ambientes: R\$ 15.984,00

Visualizar

Incluir

12-02-2012

Total dos ambientes:

\$

Visualizar

Incluir

Protótipo: || Web-App:...

TELA DE CLIENTES

Clientes:

Procurar

#	Nome
1	Mário Pinheiro
2	Só Mucha

Dicas:

Como cadastrar um novo cliente?

Como remover um cliente?

Outros tópicos

4

Nome

5

José das Couves

6

Mário Pinheiro

7

Só Mucha

1

2

3

Clientes

Procurar: Encontre um Cliente

+ Novo Cliente

ID	Nome	Telefone	Email	Ações
1	Terry Machurst	+63 791 675 8914	atunyo@sohu.com	<div><div></div><div></div></div>
2	Sheldon Quigley	+7 813 117 7139	hbingley1@palea.or.jp	<div><div></div><div></div></div>
3	Terrill Hills	+63 739 292 7942	rshawe2@951.la	<div><div></div><div></div></div>
4	Miles Cummerata	+86 461 142 4186	yragatt3@nature.com	<div><div></div><div></div></div>
5	Mavis Schultz	+372 285 771 1911	kmeup4@upenn.edu	<div><div></div><div></div></div>
6	Alicson Reichert	+351 527 725 3642	jreleves5@nhs.uk	<div><div></div><div></div></div>
7	Olivia Altbott	+62 640 802 7111	dpettagne6@columbia.edu	<div><div></div><div></div></div>
8	Ewell Mueller	+86 946 297 2275	ggude7@chcom.com	<div><div></div><div></div></div>

(TELA DE BUSCA)

Clientes

Procurar:

+ Novo Cliente

ID	Nome	Telefone	Email	Ações
12	Assunta Rath	+380 962 542 6549	rhallawell@dingbox.com	<div><div></div><div></div></div>
13	Trace Douglas	+1 609 937 3468	lgribbmc@postrous.com	<div><div></div><div></div></div>
17	Bradford Prohaska	+420 874 628 3710	vcholdcroft@uicaz.com	<div><div></div><div></div></div>
28	Kody Terry	+81 859 545 8951	xishenwood@ask.com	<div><div></div><div></div></div>



TELA DE INSUMOS

Protótipo:

The prototype shows a form titled 'Cadastro de inumos' with a search bar and a table of items. The table has columns for '#', 'Nome', and 'Ações'. The items listed are:

#	Nome	Ações
1	Parafuso	
2	MDF Naval	
3	Treliça	
4	Mármore	
5	Laminado	
6	Roldana	
7	Cola	

At the bottom, there is a 'Salvar' button and a pagination control showing '1' of 7 items.

||

Web-App:...

The web app shows a list of items with columns: '#', 'Foto', 'Produto', 'Fabricante', 'Unidade', 'Preço', and 'Ações'. The items listed are:

#	Foto	Produto	Fabricante	Unidade	Preço	Ações
1		iPhone 9	Apple	UN	549	
2		iPhone X	Apple	UN	899	
3		Samsung Universe 9	Samsung	UN	1249	
4		OPPO F19	OPPO	UN	280	
5		Huawei P30	Huawei	UN	499	
6		MacBook Pro	Apple	UN	1749	
7		Samsung Galaxy Book	Samsung	UN	1499	

On the right, there is a 'Dicas:' section with links like 'Como cadastrar um novo orçamento?' and 'Como remover um novo orçamento?'. At the bottom, there is a pagination control showing '1' of 7 items.

TELA DE LISTAGEM

The prototype shows a form titled 'Novo Insumo' with fields for 'Unidade', 'Preço', and 'Quantidade'. The 'Unidade' field is set to 'M³'. The 'Preço' field is set to '3.5'. The 'Quantidade' field is set to '8'. There is a 'Cancelar' button and a 'Salvar' button. A message 'Insumo inserido com sucesso!' is displayed.



The web app shows the list of items after adding a new one. The items listed are:

#	Foto	Produto	Fabricante	Unidade	Preço	Ações
1		iPhone 9	Apple	UN	549	
2		iPhone X	Apple	UN	899	

The pagination control now shows '2' of 2 items.

TELA DE INCLUSÃO



The screenshot shows a Zoom meeting interface. On the left, five participants are visible in a grid: Jorge Nascimento, Anderson Machado, Edvaldo Machado dos Santos, Leonardo Bastos Moraes, and 'Você' (the user). The right side of the screen displays a shared presentation titled 'Projeto de Bloco I'. The presentation includes several bar charts, a flowchart, and a storyboard labeled 'Storyboard Mobile First'. The Windows taskbar at the bottom shows the date as 20/08/2022 and the time as 19:14. The system tray indicates the location as POR PTB2.

