

CODESTATES, AI BOOTCAMP, S1-WEEK4

1ST PROJECT, 03/30/2021

WHICH GAME SHOULD WE DESIGN NEXT QUARTER?

AI-02-Byeongsub Kim

Questions.

Q1.

지역별 선호하는 게임 장르 비교

Q2.

연도별 게임의 트렌드
(플랫폼 / 장르)

Q3.

출고량 높은 게임의 특징
(플랫폼, 장르)

다음 분기에는 '00000 게임'을 설계해야 한다.

EDA process.

파일 선택 vgames2.csv

- **vgames2.csv**(application/vnd.ms-excel) - 1290565 bytes, last modified: 2021. 3. 26. - 100% done

Saving vgames2.csv to vgames2.csv

<class 'pandas.core.frame.DataFrame'>

RangeIndex: 16598 entries, 0 to 16597 (데이터 : (16,598, 9))

Data columns (total 9 columns):

| # | Column | Non-Null Count | Dtype |
|---|-------------|----------------|-----------------|
| 0 | Name | 16598 non-null | object |
| 1 | Platform | 16598 non-null | object |
| 2 | Year | 16327 non-null | object (- 271개) |
| 3 | Genre | 16548 non-null | object (- 50개) |
| 4 | Publisher | 16540 non-null | object (- 58개) |
| 5 | NA_Sales | 16598 non-null | object |
| 6 | EU_Sales | 16598 non-null | object |
| 7 | JP_Sales | 16598 non-null | object |
| 8 | Other_Sales | 16596 non-null | object (- 2개) |

dtypes: object(9)

(모두 object 타입)

memory usage: 1.1+ MB



df 내 결측치, 오류값 등 확인

〈 초기 데이터(df) 확인 결과 〉

EDA process.

■ 데이터 수정 사항

1. 위치 오류 데이터 정리 (2건)

2. 연도 수정 (371건)

- 연도 결측치(NaN) : 271개
- 연도 표기 방법 차이 : 100개

3. 지역별 판매량 수정 (기본 단위: M)

- M,K 단위 표기 : 총 799개
→ 삭제, 전체 단위 통일 (백만 → 일)

| | Name | Platform | Year | Genre | Publisher | NA_Sales | EU_Sales | JP_Sales | Other_Sales |
|-------|--|----------|-----------|-----------------------------|-----------|----------|----------|----------|-------------|
| 16191 | Boku no Natsuyasumi 3: Hokkoku Hen: Chisana B... | 2007 | Adventure | Sony Computer Entertainment | 0 | 0 | 0.08 | 0 | NaN |
| 7596 | B's-LOG Party??,PSP | 2010 | Adventure | Idea Factory | 0 | 0 | 0.04 | 0 | NaN |

〈 게임명,Platform'가 제대로 구분되지 않아 한칸씩 당겨진 상태 〉

| | Name | Platform | Year | Genre | Publisher | NA_Sales | EU_Sales | JP_Sales | Other_Sales |
|-----|---|----------|------|------------|--------------------|----------|----------|----------|-------------|
| 31 | Rock Band | X360 | NaN | Misc | Electronic Arts | 1.93 | 0.34 | 0 | 0.21 |
| 109 | Yu-Gi-Oh! 5D's Wheelie Breakers (JP sales) | Wii | NaN | Racing | Unknown | 0 | 0 | 0.02 | 0 |
| 273 | Jewel Link Chronicles: Mountains of Madness | DS | NaN | Puzzle | Avanquest | 0 | 0.06 | 0 | 0.01 |
| 358 | Majesty 2: The Fantasy Kingdom Sim | X360 | NaN | Simulation | Unknown | 0.03 | 0 | 0 | 0 |
| 430 | Famista 64 | N64 | NaN | Sports | Namco Bandai Games | 0 | 0 | 0.17 | 0.03 |

〈 연도 표기가 누락되어 있는상태〉

| | Name | Platform | Year | Genre | Publisher | NA_Sales | EU_Sales | JP_Sales | Other_Sales |
|-------|---------------------------|----------|------|----------|--------------------|----------|----------|----------|-------------|
| 16394 | Point Blank 3 | PS | 0 | Shooter | Namco Bandai Games | 0.01 | 0.01 | 0 | 0 |
| 9276 | Trade & Battle: Card Hero | GB | 0 | Strategy | Nintendo | 0 | 0 | 0.2 | 0 |
| 14666 | Strider 2 | PS | 0 | Platform | Virgin Interactive | 0.05 | 0.03 | 0 | 0.01 |
| 2249 | SplashDown | PS2 | 1 | Racing | Atari | 0.34 | 0.27 | 0 | 0.09 |
| 8681 | NCAA Football 2002 | PS2 | 1 | Sports | Electronic Arts | 0.77 | 0.6 | 0 | 0.2 |

〈 연도 표기가 다르게 되어 있는 상태〉

| | | | | | | | | | |
|-------|----------------------------------|-----|------|------------|-----------|------|----|------|------|
| 16482 | Super Robot Taisen F Kanketsuhen | SAT | 1998 | Strategy | Banpresto | 0M | 0 | 0.55 | 0 |
| 6906 | Imagine: Makeup Artist | DS | 2020 | Simulation | Ubisoft | 0.27 | 0K | 0 | 0.02 |

〈 판매량에 단위 별도 표기되어 있는 상태〉

EDA process.

■ 데이터 수정 사항

1. 위치 오류 데이터 제자리 (2건)

2. 연도 수정 (371건)

- 연도 결측치(NaN) : 271개
- 연도 표기 방법 차이 : 100개

3. 지역별 판매량 수정 (기본 단위: M)

- M,K 단위 표기 : 총 799개
→ 삭제, 전체 단위 통일 (백만 → 일)



■ 연도 NaN 처리 과정

1. 게임별 총판매량(Total) 정보 확인(.describe)

- 중앙 : 170,000, 평균 : 837,164
- 최소 : 0, 최대 : 82,740,000

2. NaN 데이터 추출, Total 정보 확인(.describe)

- 중간 : 160,000, 평균 : 368,966.8
- 최소 : 10,000, 최대 : 5,240,000

3. 중앙값 이상 데이터 선정, 연도 기입

- 170,000이상 데이터 : 총 130개 (약 48%)
→ 141개 데이터 삭제

EDA process.

■ 데이터 수정 사항

4. 장르 결측치 기입

- NaN 데이터 : 50개

→ 추후 질문을 위한 분석에 활용

5. 그 외

- 제작사 정보 누락 : 271개

→ 분석에 불필요하여 미진행

| | Name | Platform | Year | Genre | Publisher | NA_Sales | EU_Sales | JP_Sales | Other_Sales | Total |
|-------|------------------------------------|----------|------|-------|------------------------------|----------|----------|----------|-------------|---------|
| 12314 | Ice Hockey | 2600 | 1980 | NaN | Activision | 460000 | 30000 | 0 | 10000 | 500000 |
| 2043 | NASCAR Racing | PS | 1996 | NaN | Pioneer LDC | 230000 | 160000 | 0 | 30000 | 420000 |
| 11496 | F-Zero X | N64 | 1998 | NaN | Nintendo | 450000 | 330000 | 290000 | 30000 | 1100000 |
| 12340 | Virtual Chess 64 | N64 | 1998 | NaN | Titus | 50000 | 10000 | 0 | 0 | 60000 |
| 5668 | Chrono Cross | PS | 1999 | NaN | SquareSoft | 620000 | 420000 | 690000 | 120000 | 1850000 |
| 12982 | Urban Chaos | PS | 1999 | NaN | Eidos Interactive | 60000 | 40000 | 0 | 10000 | 110000 |
| 3470 | Batman Beyond: Return of the Joker | N64 | 2000 | NaN | Ubisoft | 70000 | 20000 | 0 | 0 | 90000 |
| 12331 | Onimusha: Warlords | PS2 | 2001 | NaN | Virgin Interactive | 990000 | 480000 | 1090000 | 140000 | 2700000 |
| 2497 | Jurassic Park III: Island Attack | GBA | 2001 | NaN | Konami Digital Entertainment | 130000 | 50000 | 0 | 0 | 180000 |
| 7143 | Largo Winch // Commando Sar | PS | 2002 | NaN | Ubisoft | 10000 | 10000 | 0 | 0 | 20000 |
| 15211 | James Bond 007: Nightfire | XB | 2002 | NaN | Electronic Arts | 580000 | 220000 | 0 | 30000 | 830000 |

〈 장르 정보가 누락되어 있는 상태〉

EDA process.

NaN 데이터 중 선정하여 기입

누락 데이터 50개 기입

판매량 일 단위로 통일

| | Name | Platform | Year | Genre | Publisher | NA_Sales | EU_Sales | JP_Sales | Other_Sales | Total |
|-------|---|----------|------|--------------|------------------------------|----------|----------|----------|-------------|---------|
| 12314 | Ice Hockey | 2600 | 1980 | Sports | Activision | 460000 | 30000 | 0 | 10000 | 500000 |
| 2043 | NASCAR Racing | PS | 1996 | Racing | Pioneer LDC | 230000 | 160000 | 0 | 30000 | 420000 |
| 11496 | F-Zero X | N64 | 1998 | Racing | Nintendo | 450000 | 330000 | 290000 | 30000 | 1100000 |
| 12340 | Virtual Chess 64 | N64 | 1998 | Strategy | Titus | 50000 | 10000 | 0 | 0 | 60000 |
| 5668 | Chrono Cross | PS | 1999 | Role-Playing | SquareSoft | 620000 | 420000 | 690000 | 120000 | 1850000 |
| ... | ... | ... | ... | ... | ... | ... | ... | ... | ... | ... |
| 12194 | Imagine: Resort Owner | DS | 2010 | Strategy | Ubisoft | 50000 | 0 | 0 | 0 | 50000 |
| 1175 | Weiss Schwarz Portable | PSP | 2011 | Strategy | Namco Bandai Games | 0 | 0 | 100000 | 0 | 100000 |
| 13377 | Pokémon Trading Card Game | GB | 1998 | Strategy | Nintendo | 1490000 | 730000 | 1380000 | 100000 | 3700000 |
| 2608 | Yu-Gi-Oh! GX: The Beginning of Destiny (JP sales) | PS2 | 2007 | Strategy | Konami Digital Entertainment | 0 | 0 | 20000 | 0 | 20000 |
| 833 | The Lord of the Rings: The Battle for Middle-E... | PC | 2004 | Strategy | Electronic Arts | 10000 | 60000 | 0 | 10000 | 80000 |

16457 rows × 10 columns

↳ 16,598 → 16,457 (141개 삭제)

분석을 위해 총 판매량 정보 추가

〈 분석 전 데이터 수정 결과 (df2) 〉

Question 1. 지역에 따라서 선호하는 게임 장르가 다를까?

■ ‘장르 선호’ 판별 기준

- ‘장르 선호’ = ‘출시가 많이 되었다’
≡ ‘판매량이 높다’

■ 지역별 처리 과정

1. df2에서 이름, 연도, 장르, 판매량 추출
2. 동일한 게임은 하나로 group화
3. 판매량 데이터 중 0 이상만 선택
4. 장르 개수 확인

| | Name | Platform | Year | Genre | Publisher | NA_Sales | EU_Sales | JP_Sales | Other_Sales | Total |
|-------|------------------------------------|----------|------|--------------|------------------------------|----------|----------|----------|-------------|---------|
| 12314 | Ice Hockey | 2600 | 1980 | Sports | Activision | 460000 | 30000 | 0 | 10000 | 500000 |
| 2043 | NASCAR Racing | PS | 1996 | Racing | Pioneer LDC | 230000 | 160000 | 0 | 30000 | 420000 |
| 11496 | F-Zero X | N64 | 1998 | Racing | Nintendo | 450000 | 330000 | 290000 | 30000 | 1100000 |
| 12340 | Virtual Chess 64 | N64 | 1998 | Strategy | Titus | 50000 | 10000 | 0 | 0 | 60000 |
| 5668 | Chrono Cross | PS | 1999 | Role-Playing | SquareSoft | 620000 | 420000 | 690000 | 120000 | 1850000 |
| 12982 | Urban Chaos | PS | 1999 | Action | Eidos Interactive | 60000 | 40000 | 0 | 10000 | 110000 |
| 3470 | Batman Beyond: Return of the Joker | N64 | 2000 | Adventure | Ubisoft | 70000 | 20000 | 0 | 0 | 90000 |
| 12331 | Onimusha: Warlords | PS2 | 2001 | Action | Virgin Interactive | 990000 | 480000 | 1090000 | 140000 | 2700000 |
| 2497 | Jurassic Park III: Island Attack | GBA | 2001 | Action | Konami Digital Entertainment | 130000 | 50000 | 0 | 0 | 180000 |
| 7143 | Largo Winch ./ Commando Sar | PS | 2002 | Action | Ubisoft | 10000 | 10000 | 0 | 0 | 20000 |
| 15211 | James Bond 007: Nightfire | XB | 2002 | Shooter | Electronic Arts | 580000 | 220000 | 0 | 30000 | 830000 |

①

| | Name | Year | Genre | NA_Sales |
|-------|---|------|--------------|----------|
| 11704 | Wii Sports | 2006 | Sports | 41490000 |
| 9902 | Super Mario Bros. | 1985 | Platform | 29080000 |
| 2782 | Duck Hunt | 1984 | Shooter | 26930000 |
| 10323 | Tetris | 1989 | Puzzle | 23200000 |
| 1311 | Call of Duty: Black Ops | 2010 | Shooter | 17590000 |
| ... | ... | ... | ... | ... |
| 8523 | RollerCoaster Tycoon 3: Platinum | 2005 | Strategy | 10000 |
| 9984 | Super Robot Taisen: Original Generation | 2002 | Role-Playing | 10000 |
| 2965 | Elven Legacy | 2009 | Strategy | 10000 |
| 8041 | Puyo Pop Fever | 2004 | Puzzle | 10000 |

②, ③

| | Genre | Sales |
|----|--------------|-------|
| 0 | Action | 1487 |
| 1 | Sports | 1089 |
| 2 | Misc | 888 |
| 3 | Shooter | 769 |
| 4 | Racing | 753 |
| 5 | Role-Playing | 748 |
| 6 | Platform | 551 |
| 7 | Simulation | 525 |
| 8 | Fighting | 432 |
| 9 | Adventure | 414 |
| 10 | Puzzle | 404 |
| 11 | Strategy | 289 |

④

〈 장르 선호 데이터 처리 과정 예시〉

Question 1. 지역에 따라서 선호하는 게임 장르가 다를까?

■ 지역별 확인 ① (1977~2020)

1. 북미 (8,349개) Top 5

→ Action, Sports, Misc, Shooter, Racing

2. 유럽 (7,485개) Top 5

→ Action, Sports, Misc, Shooter, Racing

3. 일본 (5,502개) Top 5

→ Role-P., Action, Adventure, Misc, Sports

4. 기타 지역 (7,089개) Top 5

→ Action, Sports, Misc, Role-P, Shooter

상위 10개 장르 일치

대부분 유사하나 상대적으로 Role-P 선호

| | Genre | Sales |
|----|--------------|-------|
| 0 | Action | 1487 |
| 1 | Sports | 1089 |
| 2 | Misc | 888 |
| 3 | Shooter | 769 |
| 4 | Racing | 753 |
| 5 | Role-Playing | 748 |
| 6 | Platform | 551 |
| 7 | Simulation | 525 |
| 8 | Fighting | 432 |
| 9 | Adventure | 414 |
| 10 | Puzzle | 404 |
| 11 | Strategy | 289 |

〈북미〉

| | Genre | Sales |
|----|--------------|-------|
| 0 | Action | 1397 |
| 1 | Sports | 954 |
| 2 | Misc | 727 |
| 3 | Shooter | 702 |
| 4 | Racing | 685 |
| 5 | Role-Playing | 662 |
| 6 | Platform | 516 |
| 7 | Simulation | 426 |
| 8 | Fighting | 397 |
| 9 | Adventure | 372 |
| 10 | Strategy | 358 |
| 11 | Puzzle | 289 |

〈유럽〉

| | Genre | Sales |
|----|--------------|-------|
| 0 | Role-Playing | 984 |
| 1 | Action | 971 |
| 2 | Adventure | 704 |
| 3 | Misc | 520 |
| 4 | Sports | 495 |
| 5 | Fighting | 404 |
| 6 | Shooter | 304 |
| 7 | Platform | 262 |
| 8 | Simulation | 260 |
| 9 | Strategy | 257 |
| 10 | Racing | 198 |
| 11 | Puzzle | 143 |

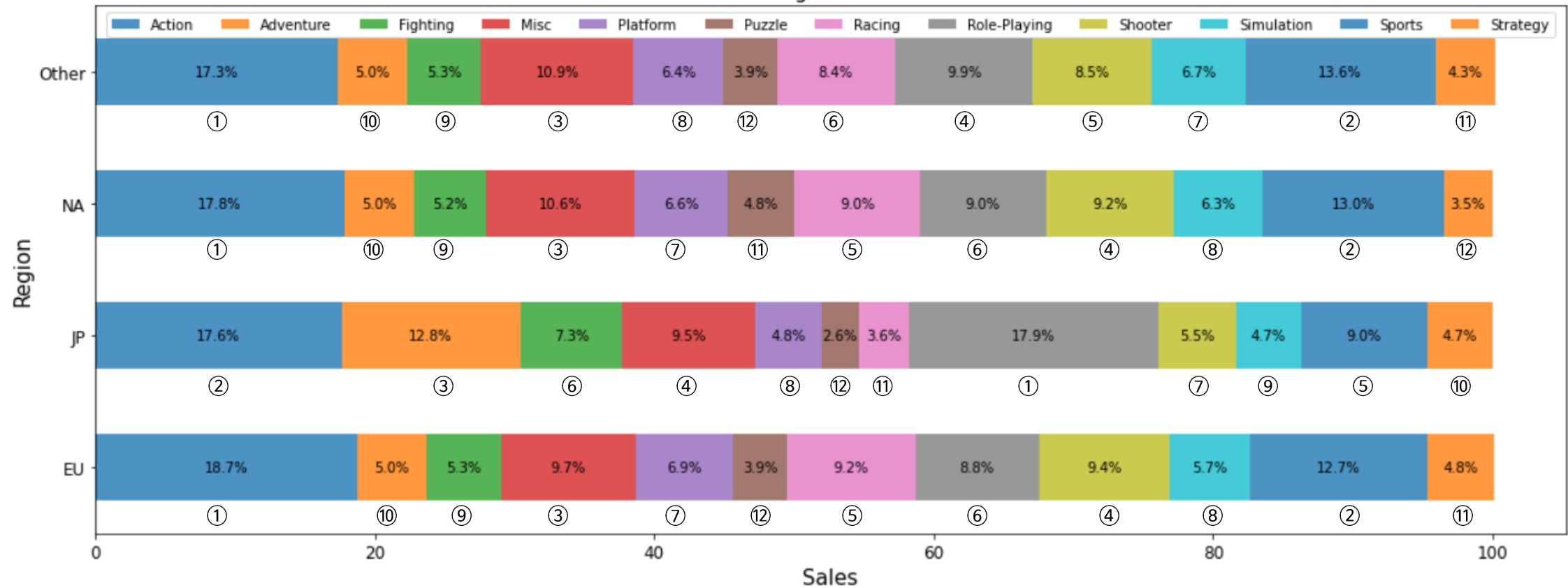
〈일본〉

| | Genre | Sales |
|----|--------------|-------|
| 0 | Action | 1226 |
| 1 | Sports | 961 |
| 2 | Misc | 771 |
| 3 | Role-Playing | 701 |
| 4 | Shooter | 600 |
| 5 | Racing | 592 |
| 6 | Simulation | 472 |
| 7 | Platform | 452 |
| 8 | Fighting | 375 |
| 9 | Adventure | 357 |
| 10 | Strategy | 304 |
| 11 | Puzzle | 278 |

〈기타〉

Question 1. 지역에 따라서 선호하는 게임 장르가 다를까?

Sales of video games in 1977~2020



〈 1977~2020 국가별 장르 비율 시각화 결과〉

Question 1. 지역에 따라서 선호하는 게임 장르가 다를까?

■ 지역별 확인 ② (2000~2020)

1. 북미 (6,826개) Top 5

→ Action, Sports, Misc, Role-P., Shooter

2. 유럽 (5,983개) Top 5

→ Action, Sports, Misc, Role-P., Shooter

3. 일본 (4,324개) Top 5

→ Action, Role-P., Adventure, Misc, Sports

4. 기타 지역 (5,796개) Top 5

→ Action, Sports, Misc, Role-P, Shooter

| | Genre | Sales |
|----|--------------|-------|
| 0 | Action | 1249 |
| 1 | Sports | 827 |
| 2 | Misc | 802 |
| 3 | Role-Playing | 656 |
| 4 | Shooter | 626 |
| 5 | Racing | 561 |
| 6 | Simulation | 470 |
| 7 | Platform | 406 |
| 8 | Adventure | 361 |
| 9 | Puzzle | 334 |
| 10 | Fighting | 308 |
| 11 | Strategy | 226 |

〈북미〉

| | Genre | Sales |
|----|--------------|-------|
| 0 | Action | 1158 |
| 1 | Sports | 702 |
| 2 | Misc | 644 |
| 3 | Role-Playing | 577 |
| 4 | Shooter | 561 |
| 5 | Racing | 492 |
| 6 | Platform | 371 |
| 7 | Simulation | 368 |
| 8 | Adventure | 319 |
| 9 | Strategy | 293 |
| 10 | Fighting | 275 |
| 11 | Puzzle | 223 |

〈유럽〉

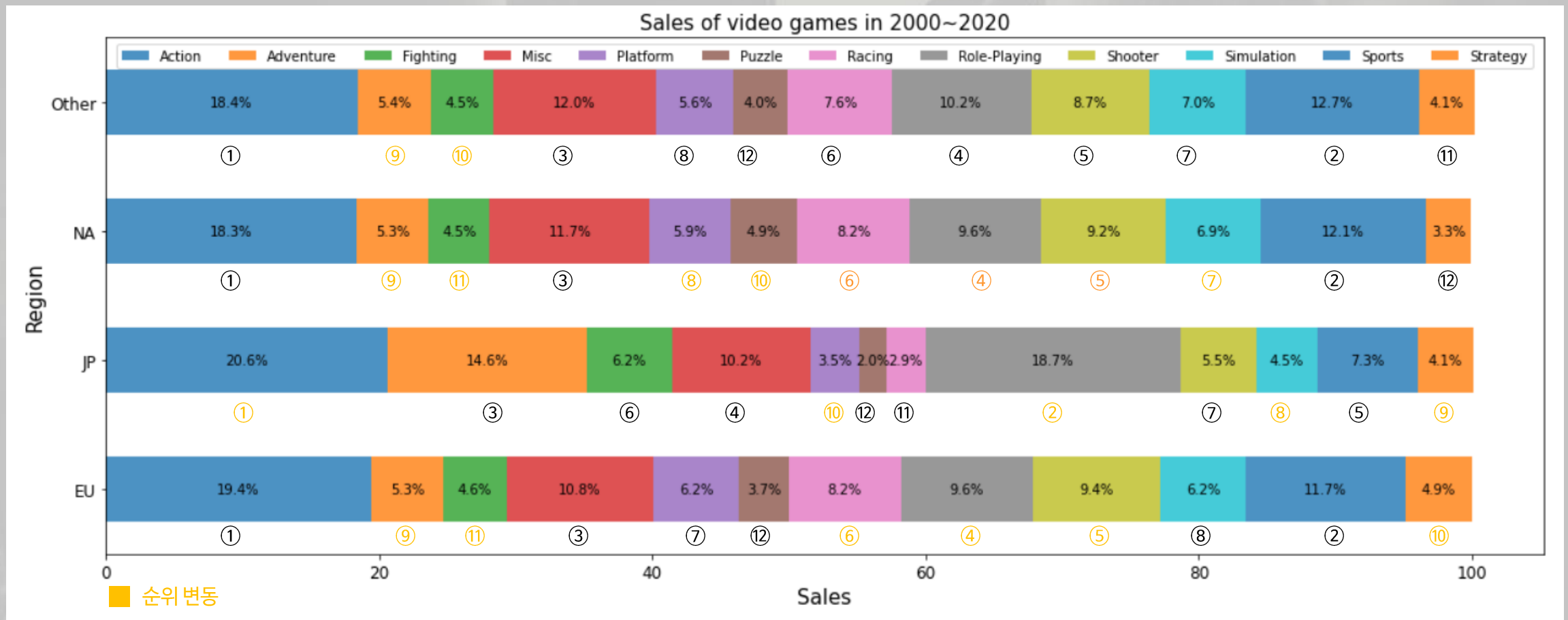
| | Genre | Sales |
|----|--------------|-------|
| 0 | Action | 889 |
| 1 | Role-Playing | 809 |
| 2 | Adventure | 631 |
| 3 | Misc | 442 |
| 4 | Sports | 316 |
| 5 | Fighting | 268 |
| 6 | Shooter | 236 |
| 7 | Simulation | 195 |
| 8 | Strategy | 176 |
| 9 | Platform | 151 |
| 10 | Racing | 124 |
| 11 | Puzzle | 87 |

〈일본〉

| | Genre | Sales |
|----|--------------|-------|
| 0 | Action | 1066 |
| 1 | Sports | 736 |
| 2 | Misc | 695 |
| 3 | Role-Playing | 590 |
| 4 | Shooter | 502 |
| 5 | Racing | 443 |
| 6 | Simulation | 404 |
| 7 | Platform | 325 |
| 8 | Adventure | 311 |
| 9 | Fighting | 260 |
| 10 | Strategy | 235 |
| 11 | Puzzle | 229 |

〈기타〉

Question 1. 지역에 따라서 선호하는 게임 장르가 다를까?



〈 2000~2020 국가별 장르 비율 시각화 결과〉

Question 1. 지역에 따라서 선호하는 게임 장르가 다를까?

■ 지역별 확인 결과

1. 북미와 유럽의 선호 장르는 유사

1977~2020 → Action, Sports, Misc, Shooter, Racing

2000~2020 → Action, Sports, Misc, Role-P., Shooter

2. 일본은 나머지 지역과 확연히 다름

1977~2020 → Role-P., Action, Adventure, Misc, Sports

2000~2020 → Action, Role-P., Adventure, Misc, Sports

3. 기타 지역도 북미/유럽과 유사, 변동이 적음

1977~2020 → Action, Sports, Misc, Role-P, Shooter

2000~2020 → Action, Sports, Misc, Role-P, Shooter

■ Conclusion

1. 북미/유럽 향 게임 장르

→ Action, Sports, Misc,
Role-Playing, Shooter

2. 일본 향 게임 장르

→ Action, Role-Playing,
Adventure, Misc, Sports

3. 기타 지역 향 게임 장르

→ Action, Sports, Misc,
Role-Playing, Shooter

Question 2.

연도별 게임의 트렌드가 있을까?

■ 연도별 트렌드 확인

- 게임 트렌드 : ① 장르, ② 플랫폼

■ 연도별 처리 과정 (장르)

1. df2에서 이름, 연도, 플랫폼, 장르, 판매량 추출
2. 동일한 연도는 하나로 group화
3. 연도, 장르(플랫폼), 판매량 → pivot table화
4. Line plot 그리기

| | Name | Platform | Year | Genre | Publisher | NA_Sales | EU_Sales | JP_Sales | Other_Sales | Total |
|-------|------------------------------------|----------|------|--------------|------------------------------|----------|----------|----------|-------------|---------|
| 12314 | Ice Hockey | 2600 | 1980 | Sports | Activision | 460000 | 30000 | 0 | 10000 | 500000 |
| 2043 | NASCAR Racing | PS | 1996 | Racing | Pioneer LDC | 230000 | 160000 | 0 | 30000 | 420000 |
| 11496 | F-Zero X | N64 | 1998 | Racing | Nintendo | 450000 | 330000 | 290000 | 30000 | 1100000 |
| 12340 | Virtual Chess 64 | N64 | 1998 | Strategy | Titus | 50000 | 10000 | 0 | 0 | 60000 |
| 5668 | Chrono Cross | PS | 1999 | Role-Playing | SquareSoft | 620000 | 420000 | 690000 | 120000 | 1850000 |
| 12982 | Urban Chaos | PS | 1999 | Action | Eidos Interactive | 60000 | 40000 | 0 | 10000 | 110000 |
| 3470 | Batman Beyond: Return of the Joker | N64 | 2000 | Adventure | Ubisoft | 70000 | 20000 | 0 | 0 | 90000 |
| 12331 | Onimusha: Warlords | PS2 | 2001 | Action | Virgin Interactive | 990000 | 480000 | 1090000 | 140000 | 2700000 |
| 2497 | Jurassic Park III: Island Attack | GBA | 2001 | Action | Konami Digital Entertainment | 130000 | 50000 | 0 | 0 | 180000 |
| 7143 | Largo Winch ./ Commando Sar | PS | 2002 | Action | Ubisoft | 10000 | 10000 | 0 | 0 | 20000 |
| 15211 | James Bond 007: Nightfire | XB | 2002 | Shooter | Electronic Arts | 580000 | 220000 | 0 | 30000 | 830000 |

①

| | Name | Year | Genre | NA_Sales |
|-------|---|------|--------------|----------|
| 11704 | Wii Sports | 2006 | Sports | 41490000 |
| 9902 | Super Mario Bros. | 1985 | Platform | 29080000 |
| 2782 | Duck Hunt | 1984 | Shooter | 26930000 |
| 10323 | Tetris | 1989 | Puzzle | 23200000 |
| 1311 | Call of Duty: Black Ops | 2010 | Shooter | 17590000 |
| ... | ... | ... | ... | ... |
| 8523 | RollerCoaster Tycoon 3: Platinum | 2005 | Strategy | 10000 |
| 9984 | Super Robot Taisen: Original Generation | 2002 | Role-Playing | 10000 |
| 2965 | Elven Legacy | 2009 | Strategy | 10000 |
| 8041 | Puyo Pop Fever | 2004 | Puzzle | 10000 |

②

| Genre | Action | Adventure | Fighting | Misc | Platform | Puzzle | Racing |
|-------|----------|-----------|----------|---------|----------|----------|---------|
| Year | | | | | | | |
| 1977 | 1250000 | 0 | 0 | 0 | 0 | 0 | 270000 |
| 1978 | 270000 | 0 | 0 | 0 | 0 | 1020000 | 0 |
| 1979 | 310000 | 0 | 0 | 0 | 0 | 0 | 0 |
| 1980 | 1240000 | 1300000 | 770000 | 2700000 | 0 | 0 | 320000 |
| 1981 | 14790000 | 0 | 0 | 0 | 6920000 | 2250000 | 480000 |
| 1982 | 6500000 | 0 | 470000 | 870000 | 5030000 | 10040000 | 1570000 |
| 1983 | 2860000 | 400000 | 0 | 2140000 | 6930000 | 780000 | 0 |
| 1984 | 1850000 | 0 | 0 | 1450000 | 690000 | 3140000 | 5950000 |
| 1985 | 3520000 | 0 | 1050000 | 0 | 43170000 | 3210000 | 0 |
| 1986 | 13740000 | 0 | 0 | 0 | 9390000 | 0 | 1960000 |
| 1987 | 1110000 | 4380000 | 5419999 | 0 | 1740000 | 0 | 0 |

③

〈 연도별 데이터 처리 과정 예시〉

Question 2.

연도별 게임의 트렌드가 있을까?

■ 연도별 트렌드 확인

- 게임 트렌드 : ① 장르, ② 플랫폼

■ 연도별 처리 과정 (장르)

1. df2에서 이름, 연도, 플랫폼, 장르, 판매량 추출
2. 동일한 연도는 하나로 group화
3. 연도, 장르(플랫폼), 판매량 → pivot table화
4. Line plot 그리기



■ 플랫폼 & 장르 상호 연관성 검증

1. Chi-squared Test

- 범주형 자료의 변수간 독립성 확인

H0) 두 변수 사이 영향은 없다.

H1) 두 변수 사이 영향은 있다.

2. 확인 결과(crosstab → chi2 검정)

- P-value : 0.841 (검정 결과 유의성 판단 지표)

∴ 플랫폼과 장르는 개별적으로 확인

Question 2.

연도별 게임의 트렌드가 있을까?

| | Genre | Platform | Total |
|------|----------|----------|----------|
| 0 | Action | 2600 | 1250000 |
| 1 | Action | 2600 | 270000 |
| 2 | Action | 2600 | 310000 |
| 3 | Action | 2600 | 1240000 |
| 4 | Action | 2600 | 14790000 |
| ... | ... | ... | ... |
| 1814 | Strategy | XB | 380000 |
| 1815 | Strategy | XB | 40000 |
| 1816 | Strategy | XOne | 160000 |
| 1817 | Strategy | XOne | 210000 |
| 1818 | Strategy | XOne | 20000 |

1819 rows × 3 columns

〈 장르 및 플랫폼으로 그룹화 결과〉

| | Platform | 2600 | 3DO | 3DS | DS |
|--------------|----------|------|-----|-----|----|
| Genre | | | | | |
| Action | | 10 | 0 | 6 | 0 |
| Adventure | | 2 | 1 | 6 | 0 |
| Fighting | | 2 | 0 | 6 | 0 |
| Misc | | 2 | 0 | 6 | 0 |
| Platform | | 3 | 0 | 6 | 0 |
| Puzzle | | 6 | 1 | 5 | 0 |
| Racing | | 5 | 0 | 2 | 0 |
| Role-Playing | | 0 | 0 | 6 | 0 |
| Shooter | | 9 | 0 | 3 | 0 |
| Simulation | | 1 | 1 | 7 | 0 |
| Sports | | 5 | 0 | 5 | 0 |
| Strategy | | 0 | 0 | 5 | 0 |

〈 Pivot table 결과〉

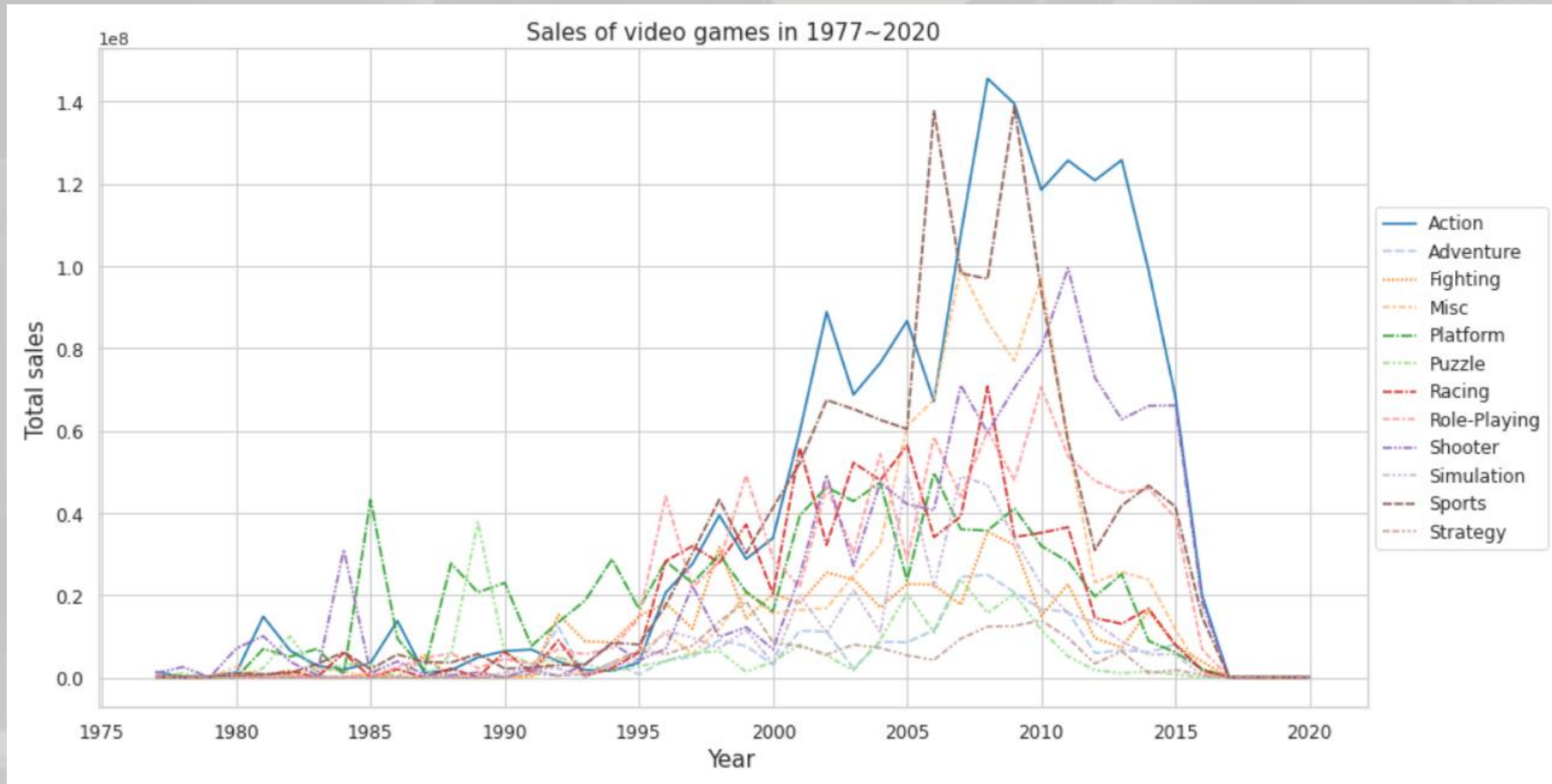
```
14
15 from scipy.stats import chi2_contingency
16 chi2_contingency(obs2, correction = False)
```

```
(304.30653784460355,
0.8416332841999721,
330,
array([[ 4.57669049,  0.3051127 ,  6.40736668,  2.74601429, 10.630566245,  7.42440902,  7.11929632,  1.93238043,  0.610225399,  5.39032435,  0.50852117, 18.51017042,  0.]])
```

〈 Chi2 검정결과〉

Question 2.

연도별 게임의 트렌드가 있을까?



〈 1977~2020 연도별 장르 판매량 시각화 결과〉

Question 2.

연도별 게임의 트렌드가 있을까?

■ 연도별 확인 (1977~2020)

1. 1977~1990

→ Platform 및 Puzzle 강세 (나머지는 미미)

2. 1990~2000 (성장기)

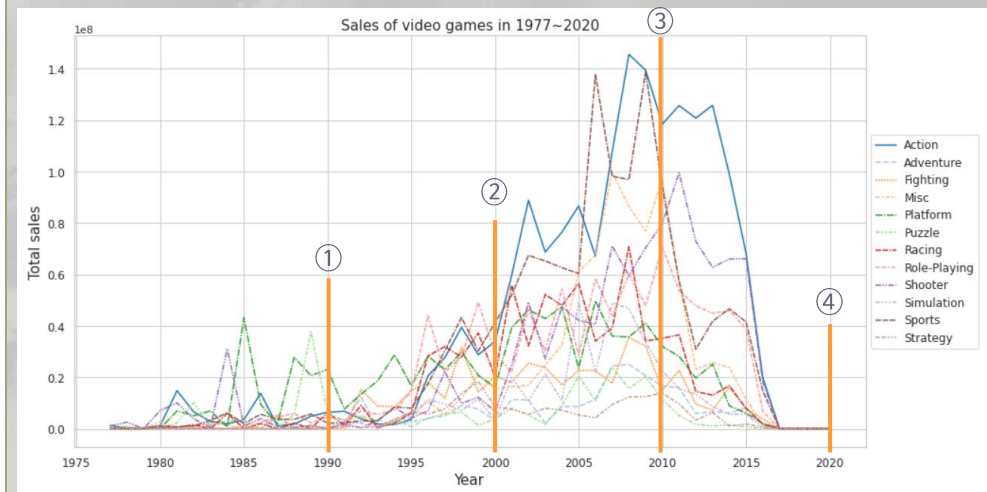
→ Role-P., Sports, Action 강세 (장르 다양화, 시장 규모 증가)

3. 2000~2010 (활황기)

→ Action, Sports, Misc 강세 (장르 전체 활성화)

4. 2010~2020

→ Action, Shooter, Role-P 강세 (Action, Sports 급감)



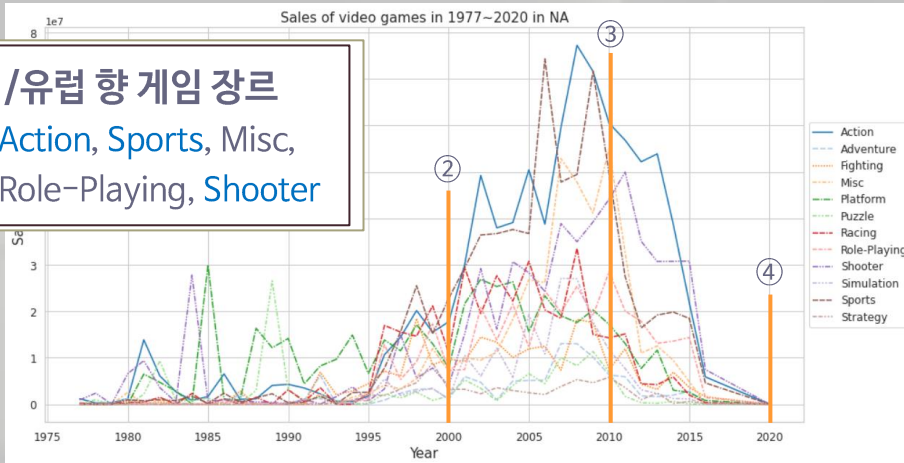
〈 1977~2020 연도별 장르 판매량 시각화 결과〉

Question 2.

연도별 게임의 트렌드가 있을까?

1. 북미/유럽 향 게임 장르

→ Action, Sports, Misc,
Role-Playing, Shooter



〈 1977~2020 연도별 플랫폼 북미 판매량 시각화 결과〉

2. 북미/유럽 향 게임 장르

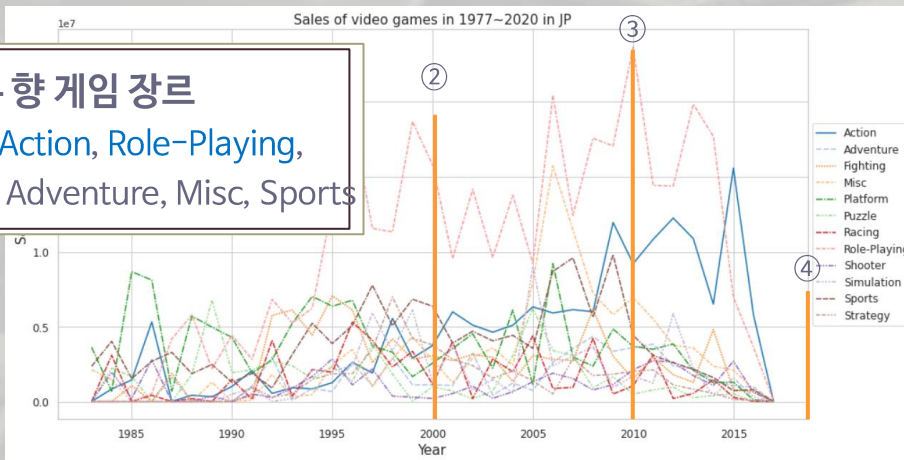
→ Action, Sports, Misc,
Role-Playing, Shooter



〈 1977~2020 연도별 플랫폼 유럽 판매량 시각화 결과〉

3. 일본 향 게임 장르

→ Action, Role-Playing,
Adventure, Misc, Sports



〈 1977~2020 연도별 플랫폼 일본 판매량 시각화 결과〉

4. 기타 지역 향 게임 장르

→ Action, Sports, Misc,
Role-Playing, Shooter



〈 1977~2020 연도별 플랫폼 기타 지역 판매량 시각화 결과〉

Question 2.

연도별 게임의 트렌드가 있을까?

■ 연도별 트렌드 확인

- 게임 트렌드 : ① 장르, ② 플랫폼

■ 연도별 처리 과정 (플랫폼)

1. df2에서 이름, 연도, 플랫폼, 장르, 판매량 추출
2. 동일한 연도는 하나로 group화
3. 연도, 플랫폼(장르), 판매량 → pivot table화
4. Line plot 그리기

| | Name | Platform | Year | Genre | Publisher | NA_Sales | EU_Sales | JP_Sales | Other_Sales | Total |
|-------|------------------------------------|----------|------|--------------|------------------------------|----------|----------|----------|-------------|---------|
| 12314 | Ice Hockey | 2600 | 1980 | Sports | Activision | 460000 | 30000 | 0 | 10000 | 500000 |
| 2043 | NASCAR Racing | PS | 1996 | Racing | Pioneer LDC | 230000 | 160000 | 0 | 30000 | 420000 |
| 11496 | F-Zero X | N64 | 1998 | Racing | Nintendo | 450000 | 330000 | 290000 | 30000 | 1100000 |
| 12340 | Virtual Chess 64 | N64 | 1998 | Strategy | Titus | 50000 | 10000 | 0 | 0 | 60000 |
| 5668 | Chrono Cross | PS | 1999 | Role-Playing | SquareSoft | 620000 | 420000 | 690000 | 120000 | 1850000 |
| 12982 | Urban Chaos | PS | 1999 | Action | Eidos Interactive | 60000 | 40000 | 0 | 10000 | 110000 |
| 3470 | Batman Beyond: Return of the Joker | N64 | 2000 | Adventure | Ubisoft | 70000 | 20000 | 0 | 0 | 90000 |
| 12331 | Onimusha: Warlords | PS2 | 2001 | Action | Virgin Interactive | 990000 | 480000 | 1090000 | 140000 | 2700000 |
| 2497 | Jurassic Park III: Island Attack | GBA | 2001 | Action | Konami Digital Entertainment | 130000 | 50000 | 0 | 0 | 180000 |
| 7143 | Largo Winch ./ Commando Sar | PS | 2002 | Action | Ubisoft | 10000 | 10000 | 0 | 0 | 20000 |
| 15211 | James Bond 007: Nightfire | XB | 2002 | Shooter | Electronic Arts | 580000 | 220000 | 0 | 30000 | 830000 |

①

| | Name | Year | Genre | NA_Sales |
|-------|---|------|--------------|----------|
| 11704 | Wii Sports | 2006 | Sports | 41490000 |
| 9902 | Super Mario Bros. | 1985 | Platform | 29080000 |
| 2782 | Duck Hunt | 1984 | Shooter | 26930000 |
| 10323 | Tetris | 1989 | Puzzle | 23200000 |
| 1311 | Call of Duty: Black Ops | 2010 | Shooter | 17590000 |
| ... | ... | ... | ... | ... |
| 8523 | RollerCoaster Tycoon 3: Platinum | 2005 | Strategy | 10000 |
| 9984 | Super Robot Taisen: Original Generation | 2002 | Role-Playing | 10000 |
| 2965 | Elven Legacy | 2009 | Strategy | 10000 |
| 8041 | Puyo Pop Fever | 2004 | Puzzle | 10000 |

②

| Genre | Action | Adventure | Fighting | Misc | Platform | Puzzle | Racing |
|-------|----------|-----------|----------|---------|----------|----------|---------|
| Year | | | | | | | |
| 1977 | 1250000 | 0 | 0 | 0 | 0 | 0 | 270000 |
| 1978 | 270000 | 0 | 0 | 0 | 0 | 1020000 | 0 |
| 1979 | 310000 | 0 | 0 | 0 | 0 | 0 | 0 |
| 1980 | 1240000 | 1300000 | 770000 | 2700000 | 0 | 0 | 320000 |
| 1981 | 14790000 | 0 | 0 | 0 | 6920000 | 2250000 | 480000 |
| 1982 | 6500000 | 0 | 470000 | 870000 | 5030000 | 10040000 | 1570000 |
| 1983 | 2860000 | 400000 | 0 | 2140000 | 6930000 | 780000 | 0 |
| 1984 | 1850000 | 0 | 0 | 1450000 | 690000 | 3140000 | 5950000 |
| 1985 | 3520000 | 0 | 1050000 | 0 | 43170000 | 3210000 | 0 |
| 1986 | 13740000 | 0 | 0 | 0 | 9390000 | 0 | 1960000 |
| 1987 | 1110000 | 4380000 | 5419999 | 0 | 1740000 | 0 | 0 |

③

< 연도별 데이터 처리 과정 예시 >

Question 2.

연도별 게임의 트렌드가 있을까?

■ 연도별 트렌드 확인

- 게임 트렌드 : ① 장르, ② 플랫폼

■ 연도별 처리 과정 (플랫폼)

1. df2에서 이름, 연도, 플랫폼, 장르, 판매량 추출
2. 동일한 연도는 하나로 group화
3. 연도, 플랫폼(장르), 판매량 → pivot table화
4. Line plot 그리기

■ 플랫폼 데이터 추출 조건

1. 1995년대 이후 데이터로 제한

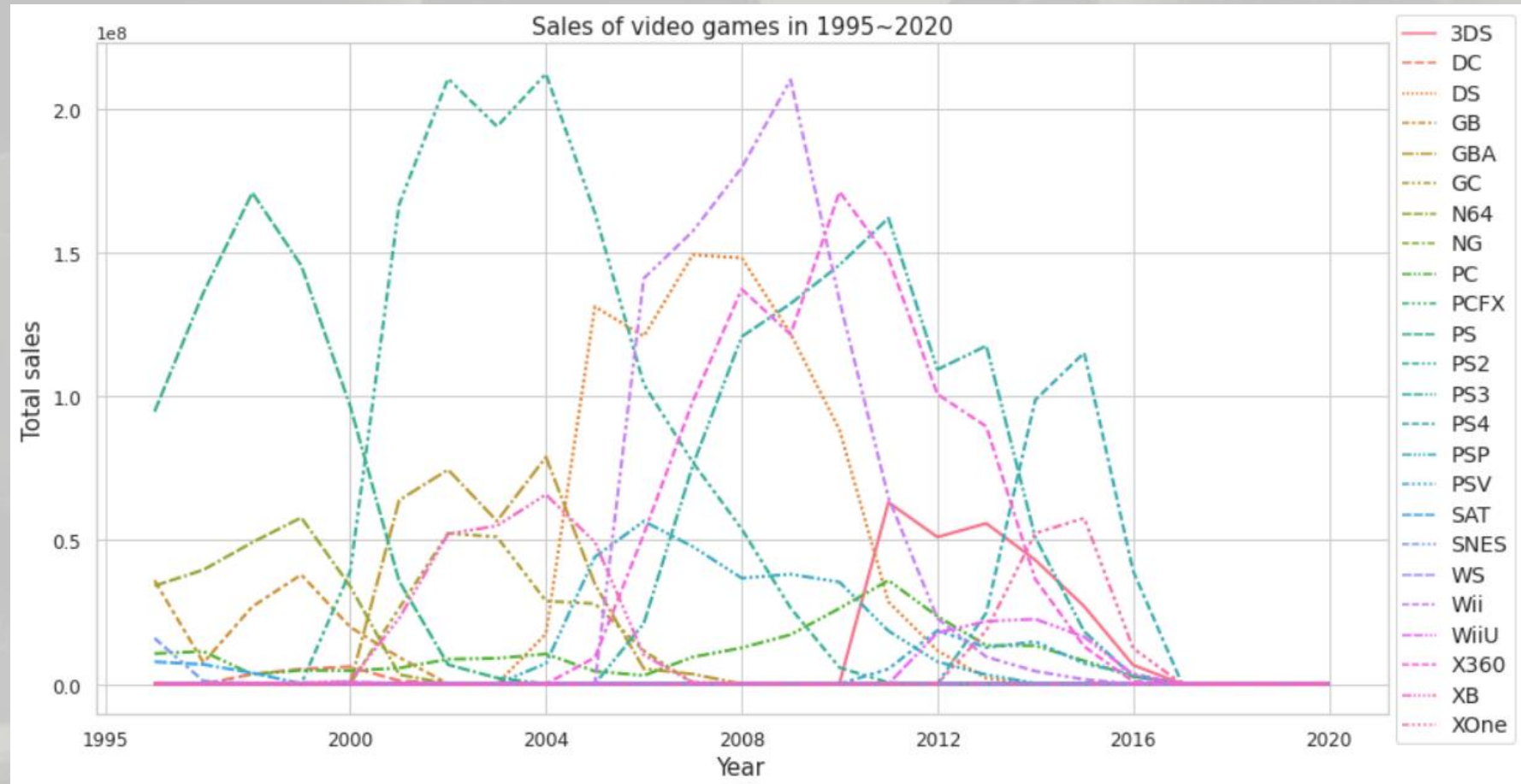
- Platform 개발에 따라 게임 개발
- 이전 데이터 확인 시 1995년 이후 성장세
- 1980~90년대 플랫폼은 더 이상 미사용
→ 제거해도 큰 의미 없음

2. 적용 결과

- 기존 데이터 : 16,457개
- 변경 데이터 : 15,736개 (-721개)

Question 2.

연도별 게임의 트렌드가 있을까?



〈 1995~2020 연도별 플랫폼 판매량 시각화 결과〉

Question 2.

연도별 게임의 트렌드가 있을까?

■ 연도별 확인 (1977~2020)

1. 1995~2004

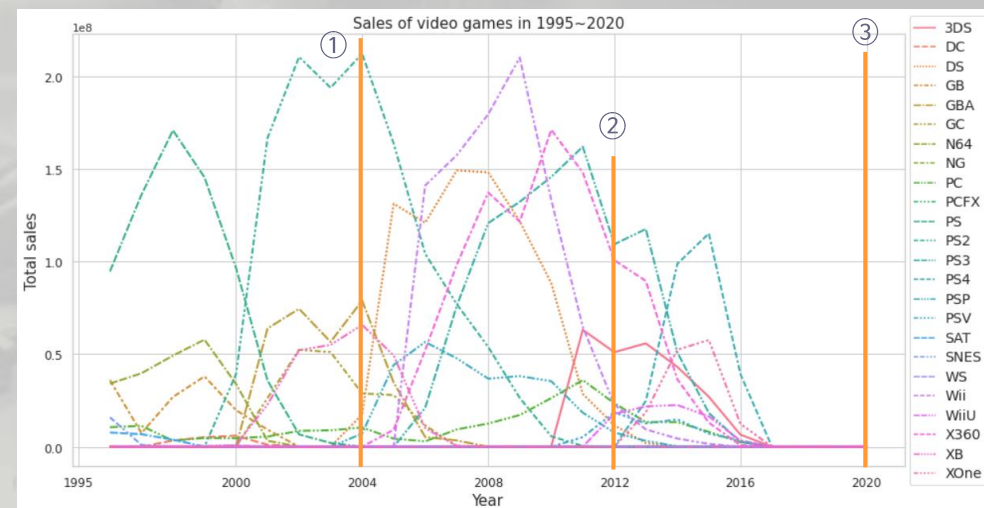
→ PS, PS2 강세 (나머지는 닌텐도 계열)

2. 2004~2012

→ Wii, DS, X360, PS3 강세 (플랫폼 다양화, 시장 규모 증가)

3. 2012~2020

→ PS4, XONE 우세 (플랫폼 종류 감소)



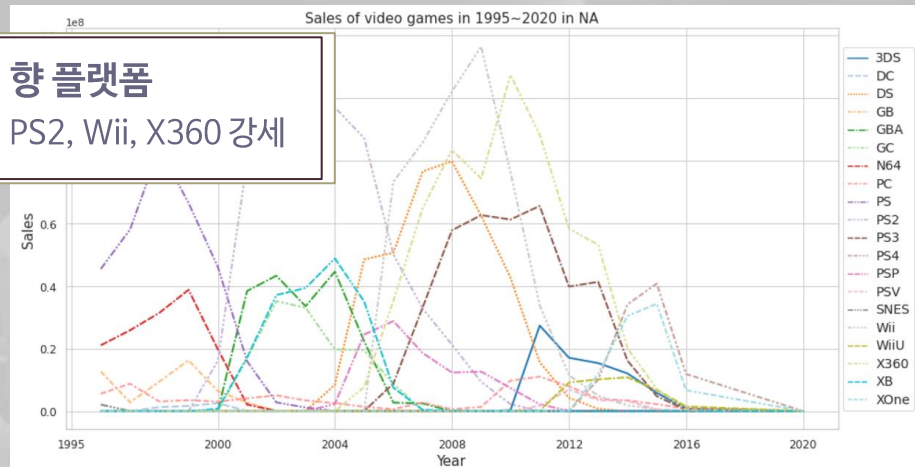
〈 1995~2020 연도별 장르 판매량 시각화 결과〉

Question 2.

연도별 게임의 트렌드가 있을까?

1. 북미 향 플랫폼

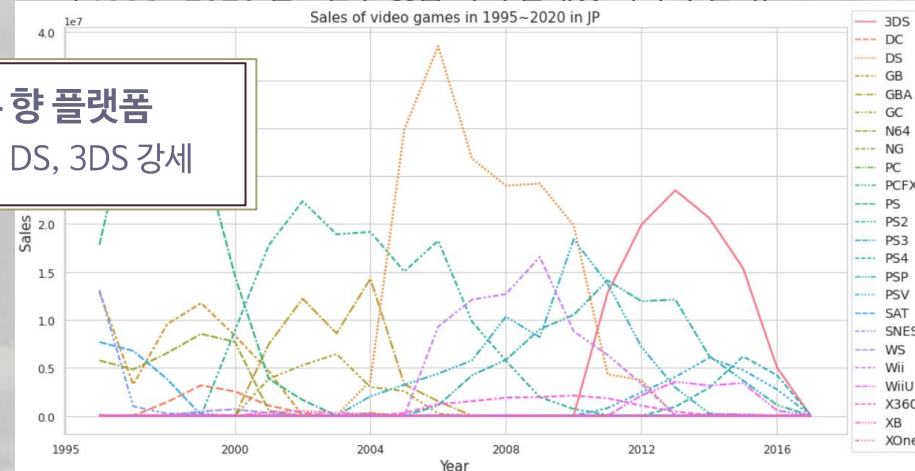
→ PS, PS2, Wii, X360 강세



〈 1995~2020 연도별 플랫폼 북미 판매량 시각화 결과〉

3. 일본 향 플랫폼

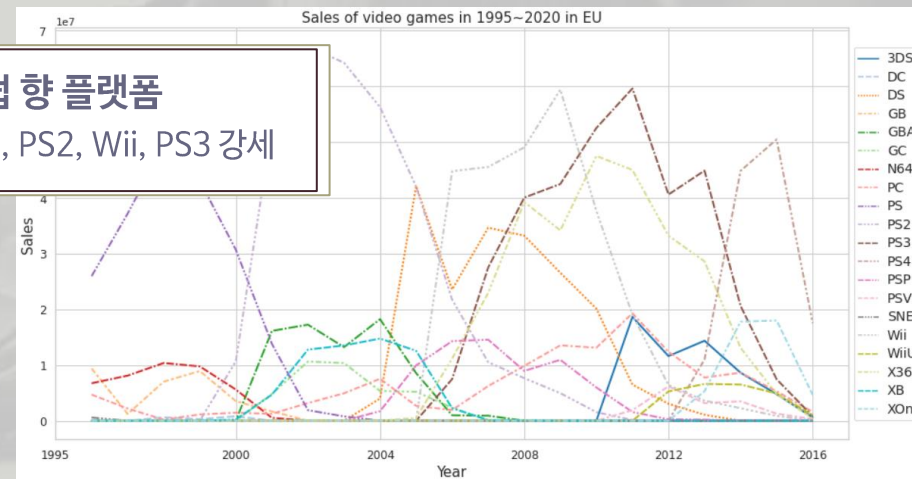
→ PS, DS, 3DS 강세



〈 1995~2020 연도별 플랫폼 일본 판매량 시각화 결과〉

1. 유럽 향 플랫폼

→ PS, PS2, Wii, PS3 강세



〈 1995~2020 연도별 플랫폼 유럽 판매량 시각화 결과〉

4. 기타 지역 향 플랫폼

→ PS2, PS3, PS4 강세



〈 1995~2020 연도별 플랫폼 기타 지역 판매량 시각화 결과〉

Question 2.

연도별 게임의 트렌드가 있을까?

■ 지역별 확인 결과

1. 북미 선호 플랫폼 : PS, PS2, Wii, X360
2. 유럽 선호 플랫폼 : PS, PS2, Wii, PS3
3. 일본 선호 플랫폼 : PS, DS, 3DS
4. 기타 지역 선호 플랫폼 : PS2, PS3, PS4

■ Conclusion

1. 북미 게임 시장 트렌드

- 장르 : Action, Sports, Misc 외 2가지
- 플랫폼 : PS2, Wii, X360

2. 유럽 게임 시장 트렌드

- 장르 : Action, Sports, Misc 외 2가지
- 플랫폼 : PS, PS2, Wii, PS3

3. 일본 게임 시장 트렌드

- 장르 : Action, Role-Playing 외 3가지
- 플랫폼 : PS, DS, 3DS

4. 기타 지역 게임 시장 트렌드

- 장르 : Action, Sports, Misc 외 2가지
- 플랫폼 : PS2, PS3, PS4

Question 3.

출고량이 높은 게임에 대한 분석 및 시각화

■ ‘판매량이 높다’ 판별 기준

- 높은 판매량 : 전지역 판매량이 ‘천만 개 이상’
- 데이터 확인 결과 : 총 62개

■ 데이터 분석 과정

1. df2에서 판매량 기준 부합 데이터 추출
2. 플랫폼/장르 별 구분 및 개수 확인 (그룹화)
3. 각각 시각화 작업

| | Name | Platform | Year | Genre | Publisher | NA_Sales | EU_Sales | JP_Sales | Other_Sales | Total |
|-------|-----------------------------------|----------|------|--------------|------------|----------|----------|----------|-------------|----------|
| 2908 | Wii Sports | Wii | 2006 | Sports | Nintendo | 41490000 | 29020000 | 3770000 | 8460000 | 82740000 |
| 4199 | Super Mario Bros. | NES | 1985 | Platform | Nintendo | 29080000 | 3580000 | 6810000 | 770000 | 40240000 |
| 12579 | Mario Kart Wii | Wii | 2008 | Racing | Nintendo | 15850000 | 12880000 | 3790000 | 3310000 | 35830000 |
| 3352 | Wii Sports Resort | Wii | 2009 | Sports | Nintendo | 15750000 | 11010000 | 3280000 | 2960000 | 33000000 |
| 7829 | Pokemon Red/Pokemon Blue | GB | 1996 | Role-Playing | Nintendo | 11270000 | 8890000 | 10220000 | 1000000 | 31380000 |
| ... | ... | ... | ... | ... | ... | ... | ... | ... | ... | ... |
| 3007 | Super Mario All-Stars | SNES | 1993 | Platform | Nintendo | 5990000 | 2150000 | 2120000 | 290000 | 10550000 |
| 1810 | Pokemon FireRed/Pokemon LeafGreen | GBA | 2004 | Role-Playing | Nintendo | 4340000 | 2650000 | 3150000 | 350000 | 10490000 |
| 12472 | Super Mario 64 | DS | 2004 | Platform | Nintendo | 5080000 | 3110000 | 1250000 | 980000 | 10420000 |
| 223 | Just Dance 3 | Wii | 2011 | Misc | Ubisoft | 6050000 | 3150000 | 0 | 1070000 | 10270000 |
| 5604 | Call of Duty: Ghosts | X360 | 2013 | Shooter | Activision | 6720000 | 2630000 | 40000 | 820000 | 10210000 |

62 rows x 10 columns

〈플랫폼〉

PlayStation
Nintendo
Xbox
...

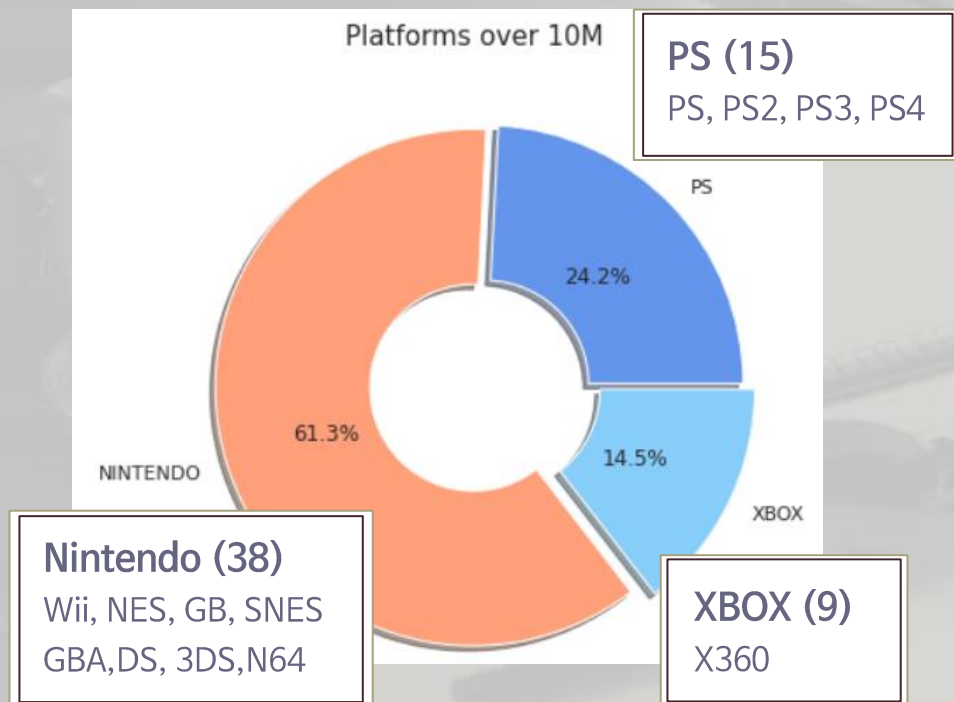
〈장르(12)〉

Shooter
Platform
Action
...

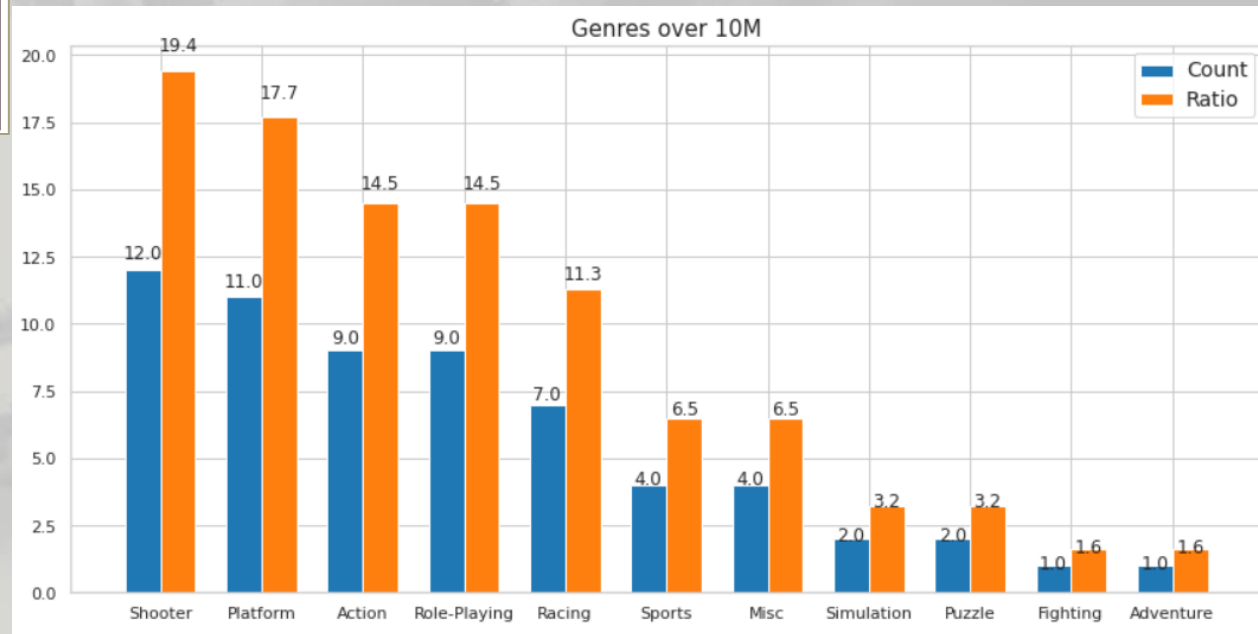
〈 판매량 높은 게임 데이터 처리 과정 예시〉

Question 3.

출고량이 높은 게임에 대한 분석 및 시각화



〈 판매량 높은 게임 데이터 플랫폼 분석 결과 〉



〈 판매량 높은 게임 데이터 장르 분석 결과 〉

Question 3.

출고량이 높은 게임에 대한 분석 및 시각화

■ 시대별 히트작 개수

1. 1990 ~ 2000 : 7개

2. 2000 ~ 2010 : 35개

※ 상위 15개 중 10개 해당

3. 2010 ~ 2020 : 14개

■ 2000~2010 히트작 정보

1. 장르 : Action, Racing, Platform 등 총 10가지

※ Sports, Misc, Platform 등 전연령 게임

2. 플랫폼 : Wii, DS, PS2, X360, GBA, PS3

| | Name | Platform | Year | Genre | Publisher | NA_Sales | EU_Sales | JP_Sales | Other_Sales | Total |
|-------|--|----------|------|--------------|-----------------------------|----------|----------|----------|-------------|----------|
| 2908 | Wii Sports | Wii | 2006 | Sports | Nintendo | 41490000 | 29020000 | 3770000 | 8460000 | 82740000 |
| 4199 | Super Mario Bros. | NES | 1985 | Platform | Nintendo | 29080000 | 3580000 | 6810000 | 770000 | 40240000 |
| 12579 | Mario Kart Wii | Wii | 2008 | Racing | Nintendo | 15850000 | 12880000 | 3790000 | 3310000 | 35830000 |
| 3352 | Wii Sports Resort | Wii | 2009 | Sports | Nintendo | 15750000 | 11010000 | 3280000 | 2960000 | 33000000 |
| 7829 | Pokemon Red/Pokemon Blue | GB | 1996 | Role-Playing | Nintendo | 11270000 | 8890000 | 10220000 | 1000000 | 31380000 |
| 1203 | Tetris | GB | 1989 | Puzzle | Nintendo | 23200000 | 2260000 | 4220000 | 580000 | 30260000 |
| 6937 | New Super Mario Bros. | DS | 2006 | Platform | Nintendo | 11380000 | 9230000 | 6500000 | 2900000 | 30010000 |
| 3014 | Wii Play | Wii | 2006 | Misc | Nintendo | 14030000 | 9200000 | 2930000 | 2850000 | 29010000 |
| 16531 | New Super Mario Bros. Wii | Wii | 2009 | Platform | Nintendo | 14590000 | 7060000 | 4700000 | 2260000 | 28610000 |
| 10488 | Duck Hunt | NES | 1984 | Shooter | Nintendo | 26930000 | 630000 | 280000 | 470000 | 28310000 |
| 11137 | Nintendogs | DS | 2005 | Simulation | Nintendo | 9070000 | 11000000 | 1930000 | 2750000 | 24750000 |
| 10650 | Mario Kart DS | DS | 2005 | Racing | Nintendo | 9810000 | 7570000 | 4130000 | 1920000 | 23430000 |
| 9416 | Pokemon Gold/Pokemon Silver | GB | 1999 | Role-Playing | Nintendo | 9000000 | 6180000 | 7200000 | 710000 | 23090000 |
| 3435 | Wii Fit | Wii | 2007 | Sports | Nintendo | 8940000 | 8029999 | 3600000 | 2150000 | 22719999 |
| 10899 | Wii Fit Plus | Wii | 2009 | Sports | Nintendo | 9090000 | 8590000 | 2530000 | 1790000 | 22000000 |
| 4343 | Kinect Adventures! | X360 | 2010 | Misc | Microsoft Game Studios | 14970000 | 4940000 | 240000 | 1670000 | 21820000 |
| 3483 | Grand Theft Auto V | PS3 | 2013 | Action | Take-Two Interactive | 7010000 | 9270000 | 970000 | 4139999 | 21389999 |
| 14669 | Grand Theft Auto: San Andreas | PS2 | 2004 | Action | Take-Two Interactive | 9430000 | 400000 | 410000 | 10570000 | 20810000 |
| 13111 | Super Mario World | SNES | 1990 | Platform | Nintendo | 12780000 | 3750000 | 3540000 | 550000 | 20620000 |
| 13229 | Brain Age: Train Your Brain in Minutes a Day | DS | 2005 | Misc | Nintendo | 4750000 | 9260000 | 4160000 | 2049999 | 20219999 |
| 10555 | Pokemon Diamond/Pokemon Pearl | DS | 2006 | Role-Playing | Nintendo | 6420000 | 4520000 | 6040000 | 1370000 | 18350000 |
| 9491 | Super Mario Land | GB | 1989 | Platform | Nintendo | 10830000 | 2710000 | 4179999 | 420000 | 18139999 |
| 14856 | Super Mario Bros. 3 | NES | 1988 | Platform | Nintendo | 9540000 | 3440000 | 3840000 | 460000 | 17280000 |
| 10913 | Grand Theft Auto V | X360 | 2013 | Action | Take-Two Interactive | 9630000 | 5310000 | 60000 | 1380000 | 16380000 |
| 5340 | Grand Theft Auto: Vice City | PS2 | 2002 | Action | Take-Two Interactive | 8410000 | 5490000 | 470000 | 1780000 | 16150000 |
| 10917 | Pokemon Ruby/Pokemon Sapphire | GBA | 2002 | Role-Playing | Nintendo | 6060000 | 3900000 | 5380000 | 500000 | 15840000 |
| 10621 | Pokemon Black/Pokemon White | DS | 2010 | Role-Playing | Nintendo | 5570000 | 3280000 | 5650000 | 820000 | 15320000 |
| 511 | Brain Age 2: More Training in Minutes a Day | DS | 2005 | Puzzle | Nintendo | 3440000 | 5360000 | 5320000 | 1180000 | 15300000 |
| 1005 | Gran Turismo 3: A-Spec | PS2 | 2001 | Racing | Sony Computer Entertainment | 6850000 | 5090000 | 1870000 | 1160000 | 14970000 |
| 2809 | Call of Duty: Modern Warfare 3 | X360 | 2011 | Shooter | Activision | 9030000 | 4280000 | 130000 | 1320000 | 14760000 |
| 8533 | Pokemon Yellow: Special Pikachu Edition | GB | 1998 | Role-Playing | Nintendo | 5890000 | 5040000 | 3120000 | 590000 | 14640000 |
| 6248 | Call of Duty: Black Ops | X360 | 2010 | Shooter | Activision | 9670000 | 3730000 | 110000 | 1130000 | 14640000 |

< 천만 이상 판매한 히트작 리스트 일부 >

Conclusion.

다음 분기에 (지역별) 설계해야 하는 게임은

1. NA
 - 선호 장르 : Action, Sports, Misc, Shooter
 - 선호 플랫폼 : (PS2) Wii, X360
2. EU
 - 선호 장르 : Action, Sports, Misc, Shooter
 - 선호 플랫폼 : (PS2) Wii, (PS3)
3. JP
 - 선호 장르 : Action, Role-Playing, Misc
 - 선호 플랫폼 : (PS), (DS), 3DS
4. Other
 - 선호 장르 : Action, Sports, Misc
 - 선호 플랫폼 : (PS2, PS3), PS4

- THE END -