

Duff Tech



# FinanziaMy

by CDVD

**Capricci Federico  
De Vincentiis Miriam  
Di Giuseppe Edoardo  
Vampa Francesco**

Dalla traccia sono emerse tre macro tematiche da noi identificate con delle EPICHE

 Gestione utenti Gestione statistiche Gestione delle transazioni



# USER STORY



## Gestione delle transazioni



 97 Cancellazione categoria

  168 Cancellazione transazione

  89 Creazione categoria

  80 Inserimento nuova transazione

  83 Modifica transazione

 169 Transazioni ricorrenti

  81 Visualizzazione saldo



# USER STORY



## Inserimento nuova transazione

### Description

**Come** Utente

**Voglio poter** inserire le mie transazioni in entrata o uscita seguite da data, importo e categoria

**Affinchè** possa tenere traccia delle mie finanze

### Acceptance Criteria

- L'utente inserisce un importo numerico
- L'utente associa ad una transazione una categoria specifica
- L'utente inserisci una data associata a una spesa / entrata
- La transazione viene salvata nel database
- Un messaggio di conferma viene visualizzato

### Details

Priority

1

Effort











3



# TASK

## Inserimento nuova transazione



-   155 Aggiunta transazione al DB
-   151 Implementazione interfaccia utente per inserimento di una nuova transazione
-   152 Implementazione logica backend per inserimento transazioni.
-   153 Implementazione messaggio di conferma e di errore
-   138 Implementazione Test inserimento



# USER STORY

 Gestione statistiche



 Creazione report

 Visualizzazione grafico



# USER STORY



## Visualizzazione grafico

### Description

**Come** utente

**Vorrei** poter visualizzare un tipo di grafico riguardante una categoria e il periodo temporale

**Affinché** possa graficamente visualizzare l'andamento delle spese

### Acceptance Criteria

- Dopo la selezione di un tipo di grafico, l'andamento delle spese deve essere visualizzato immediatamente nel formato scelto
- Il grafico deve adattarsi ai dati correnti
- Il grafico deve riflettere correttamente le spese per il periodo e le categorie selezionate
- Se non ci sono dati disponibili per il grafico selezionato, deve essere mostrato un messaggio informativo

### Details

Priority

1

Effort











4



# TASK

## Visualizzazione grafico



-   157 Implementazione scelta categoria
-   158 Implementazione scelta periodo temporale
-  132 Prendere dati dal DB
-  131 Render grafico a schermo
-  130 Render logico del grafico
-  129 Selezionare tipo grafico
-   165 Test grafico





# USER STORY

 Gestione utenti



 Registrazione dell'utente

 Login dell'utente



# USER STORY

## Login dell'utente

### Description

**Come** utente

**Voglio** poter effettuare l'accesso inserendo mail e password

**Affinché** possa utilizzare l'applicazione sulle mie finanze

### Acceptance Criteria

- L'utente può inserire i propri dati personali quali email e password
- L'utente può utilizzare l'applicazione con i proprio dati
- Sono state verificate le credenziali dell'utente

### Details

Priority

2

Effort




3



# TASK

## Login dell'utente



-   105 Creare l'interfaccia grafica per l'accesso
-   104 Crittografia della password
-   106 Gestire la navigazione post-login
-   107 Implementazione test per la funzionalità di login
-   103 Validazione delle credenziali



# USER STORY

 Visualizzazione pagina iniziale

## Description

**Come** utente iniziale  
**Vorrei** poter visualizzare una schermata iniziale  
**Affinche** possa avere una panoramica dell'app

## Acceptance Criteria

- L'utente iniziale visualizza la pagina iniziale
- Alla prima apertura dell'applicazione, l'utente deve essere indirizzato automaticamente alla schermata iniziale.

## Details

Priority

4

Effort

1



# TASK

☰ Visualizzazione pagina iniziale



- ☑ FC 114 Creare il layout della schermata in JavaFX
- ☑ FC 113 Progettare la struttura della schermata iniziale
- ☑ FC 115 Testare la schermata iniziale

Duff Tech



# FinanziaMy

by CDVD

**Capricci Federico  
De Vincentiis Miriam  
Di Giuseppe Edoardo  
Vampa Francesco**