

Laboratorio Entregable 2

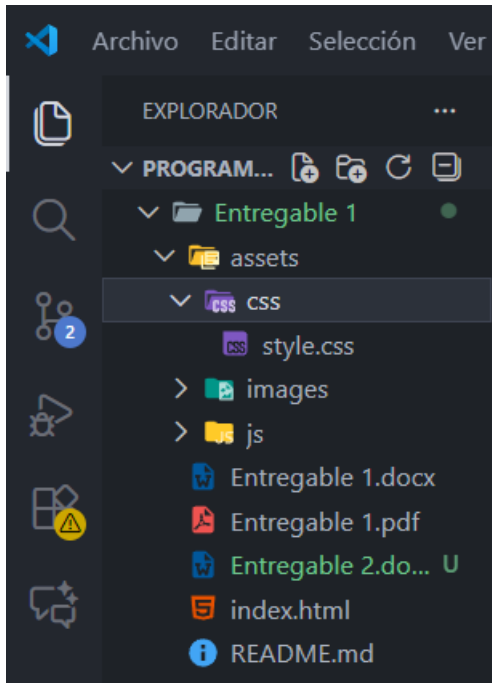
Programación nivel básico Talento Tech

Autor: Samuel Leones

Fecha: noviembre 26 del 2025

Evidencias del proyecto del segundo entregable

Estructuración del proyecto en vs code

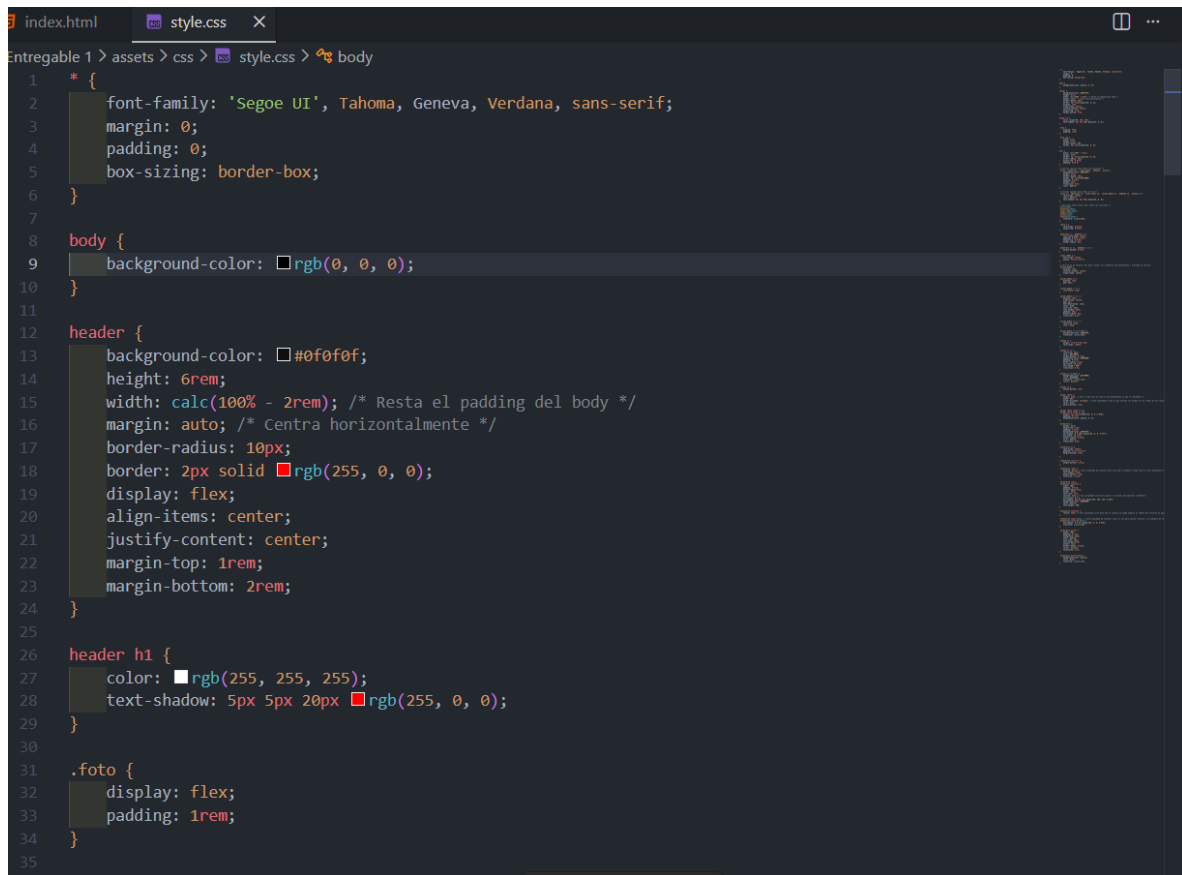


Como vemos en la imagen adjuntada, tenemos una carpeta llamada assets que este cumple con la función de contener las carpeta de css y dentro de ella esta nuestro archivo style.css, está la carpeta images y js, esto con el fin de llevar una buena estructura en el proyecto y no tener todo revuelto en una misma carpeta y afuera de ello están mis archivos index.html, entregable 2.docx y el README.md.

Como vemos la carpeta se llama entregable 1, solo que el entregable trataba de aplicarle estilos CSS a lo que habíamos hecho en nuestra pagina HTML del entregable 1, entonces solo agregamos el archivo .css para darle estilos a nuestra página.

Presentación del código HTML y CSS

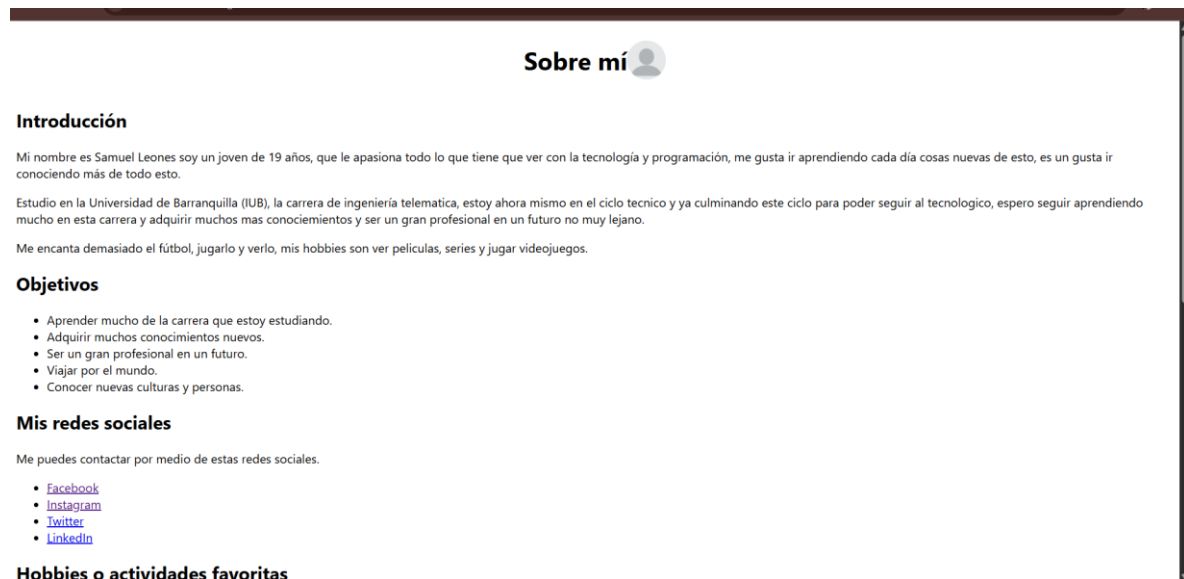
```
index.html M x style.css README.md
Entregable 1 > index.html > html > body > main > div.formulario > form > div > button
1 <!DOCTYPE html>
2 <html lang="en">
3 <head>
4   <meta charset="UTF-8">
5   <meta name="viewport" content="width=device-width, initial-scale=1.0">
6   <title>Entregable 1</title>
7   <link rel="stylesheet" href="assets/css/style.css">
8 </head>
9 <body>
10
11   <header>
12     <h1>Sobre mí</h1>
13     <div class="foto">
14       
15     </div>
16   </header>
17
18   <main>
19     <section class="intro">
20       <h2>Introducción</h2>
21       <p>Mi nombre es Samuel Leones soy un joven de 19 años, que le apasiona todo lo que tiene
22         que ver con la tecnología y programación, me gusta ir aprendiendo cada día cosas nuevas
23         de esto, es un gusto ir conociendo más de todo esto.</p>
24       <p>Estudio en la Universidad de Barranquilla (IUB), la carrera de ingeniería telemática,
25         estoy ahora mismo en el ciclo técnico y ya culminando este ciclo para poder seguir al
26         tecnológico, espero seguir aprendiendo mucho en esta carrera y adquirir muchos más
27         conocimientos y ser un gran profesional en un futuro no muy lejano.
28       </p>
29       <p>Me encanta demasiado el fútbol, jugarlo y verlo, mis hobbies son ver películas, series
30         y jugar videojuegos.</p>
31     </section>
32
33     <section class="objetivos">
34       <h2>Objetivos</h2>
35       <ul>
36         <li>Aprender mucho de la carrera que estoy estudiando.</li>
37         <li>Adquirir muchos conocimientos nuevos.</li>
38       </ul>
39     </section>
40   </main>
41 </body>
42 </html>
```



```
index.html style.css X
entregable 1 > assets > css > style.css > body
1  * {
2    font-family: 'Segoe UI', Tahoma, Geneva, Verdana, sans-serif;
3    margin: 0;
4    padding: 0;
5    box-sizing: border-box;
6  }
7
8  body {
9    background-color: rgb(0, 0, 0);
10 }
11
12 header {
13   background-color: #0f0f0f;
14   height: 6rem;
15   width: calc(100% - 2rem); /* Resta el padding del body */
16   margin: auto; /* Centra horizontalmente */
17   border-radius: 10px;
18   border: 2px solid rgb(255, 0, 0);
19   display: flex;
20   align-items: center;
21   justify-content: center;
22   margin-top: 1rem;
23   margin-bottom: 2rem;
24 }
25
26 header h1 {
27   color: rgb(255, 255, 255);
28   text-shadow: 5px 5px 20px rgb(255, 0, 0);
29 }
30
31 .foto {
32   display: flex;
33   padding: 1rem;
34 }
35
```

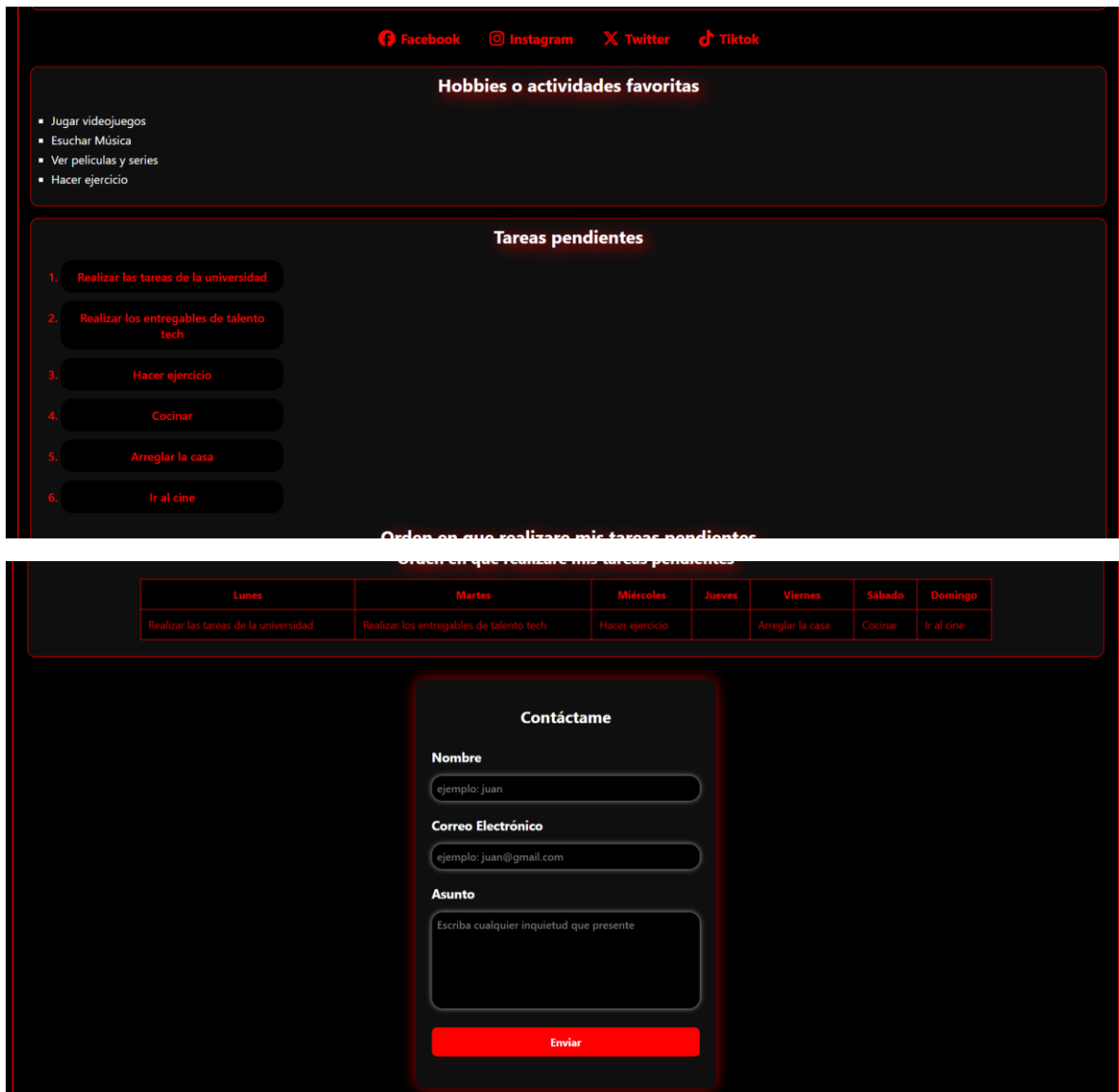
Esto es solo una muestra del código HTML y CSS ya que se adjuntará la carpeta comprimida con todos estos archivos y se podrá ver de una mejor manera.

Página HTML en el navegador, como se ve.



Ahora hacemos una comparación de la página con los estilos ya aplicados, como vemos en la primera solo se nota la estructura HTML sin nada de estilo, ahora así se ve la página con los estilos.

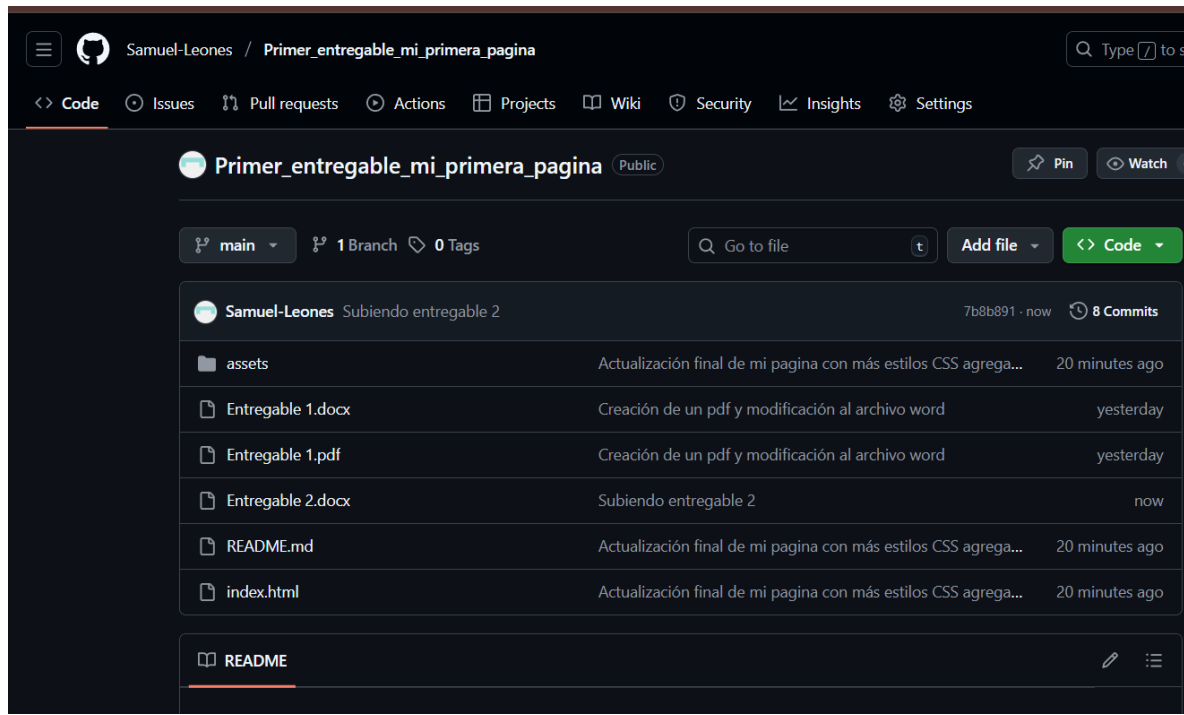




Como se nota en las imágenes se ve ya un cambio significativo en nuestra página.

Muestra de que el entregable esta subido en GitHub con creación de repositorio, creación de archivo README.md para dar a entender de qué trata el proyecto.

Imagen actualizada con el entregable 2.



Comandos en git bash para la agregación de mi proyecto al repositorio en GitHub

```
MINGW64; c:/Users/samue/OneDrive/Documents/Programación Talento Tech/Entr...
samue@LENOVO-V15_G4-AMN MINGW64 ~/OneDrive/Documents/Programación Talento Tech/E
ntregable 1
$ git init
Initialized empty Git repository in C:/Users/samue/OneDrive/Documents/Programaci
ón Talento Tech/Entregable 1/.git/

samue@LENOVO-V15_G4-AMN MINGW64 ~/OneDrive/Documents/Programación Talento Tech/E
ntregable 1 (master)
$ git add .

samue@LENOVO-V15_G4-AMN MINGW64 ~/OneDrive/Documents/Programación Talento Tech/E
ntregable 1 (master)
$ git add README.md
fatal: pathspec 'README.md' did not match any files

samue@LENOVO-V15_G4-AMN MINGW64 ~/OneDrive/Documents/Programación Talento Tech/E
ntregable 1 (master)
$ git commit -m "Primer Entregable"
[master (root-commit) b5f07bd] Primer Entregable
3 files changed, 113 insertions(+)
create mode 100644 assets/css/style.css
create mode 100644 assets/images/sobreMi.webp
create mode 100644 index.html

samue@LENOVO-V15_G4-AMN MINGW64 ~/OneDrive/Documents/Programación Talento Tech/E
ntregable 1 (master)
$ git branch -M main
```

```
MINGW64:/c:/Users/samue/OneDrive/Documents/Programación Talento Tech/Entr...
samue@LENOVO-V15_G4-AMN MINGW64 ~/OneDrive/Documents/Programación Talento Tech/E
ntregable 1 (main)
$ git remote add origin https://github.com/Samuel-Leones/Primer_entregable_mi_pr
imera_pagina.git

samue@LENOVO-V15_G4-AMN MINGW64 ~/OneDrive/Documents/Programación Talento Tech/E
ntregable 1 (main)
$ git push -u origin main
Enumerating objects: 8, done.
Counting objects: 100% (8/8), done.
Delta compression using up to 8 threads
Compressing objects: 100% (6/6), done.
Writing objects: 100% (8/8), 4.34 KiB | 1.08 MiB/s, done.
Total 8 (delta 0), reused 0 (delta 0), pack-reused 0 (from 0)
To https://github.com/Samuel-Leones/Primer_entregable_mi_primera_pagina.git
 * [new branch]      main -> main
branch 'main' set up to track 'origin/main'.

samue@LENOVO-V15_G4-AMN MINGW64 ~/OneDrive/Documents/Programación Talento Tech/E
ntregable 1 (main)
$ touch README.md

samue@LENOVO-V15_G4-AMN MINGW64 ~/OneDrive/Documents/Programación Talento Tech/E
ntregable 1 (main)
$ git add README.md

samue@LENOVO-V15_G4-AMN MINGW64 ~/OneDrive/Documents/Programación Talento Tech/E
ntregable 1 (main)
$ git commit -m "Agregando archivo README.md con descripción del proyecto"
[main 4bea45e] Agregando archivo README.md con descripción del proyecto
 1 file changed, 24 insertions(+)
 create mode 100644 README.md

samue@LENOVO-V15_G4-AMN MINGW64 ~/OneDrive/Documents/Programación Talento Tech/E
ntregable 1 (main)
$ git push
Enumerating objects: 4, done.
Counting objects: 100% (4/4), done.
Delta compression using up to 8 threads
Compressing objects: 100% (3/3), done.
Writing objects: 100% (3/3), 779 bytes | 779.00 KiB/s, done.
Total 3 (delta 0), reused 0 (delta 0), pack-reused 0 (from 0)
To https://github.com/Samuel-Leones/Primer_entregable_mi_primera_pagina.git
 b5f07bd..4bea45e  main -> main

samue@LENOVO-V15_G4-AMN MINGW64 ~/OneDrive/Documents/Programación Talento Tech/E
ntregable 1 (main)
$
```

Como vemos estos fueron los comandos necesarios para agregar el proyecto a GitHub.

Actualización del proyecto y que se refleje en mi repositorio

```
MINGW64:/c/Users/samue/OneDrive/Documents/Programación Talento Tech/Entregable 1 (main)
$ git init
Initialized existing Git repository in C:/Users/samue/OneDrive/Documents/Programación Talento Tech/Entregable 1/.git/

MINGW64:/c/Users/samue/OneDrive/Documents/Programación Talento Tech/Entregable 1 (main)
$ git add .

MINGW64:/c/Users/samue/OneDrive/Documents/Programación Talento Tech/Entregable 1 (main)
$ git commit -m "Actualización final de mi pagina con más estilos CSS agregados"
[main cd2a72d] Actualización final de mi pagina con más estilos CSS agregados
3 files changed, 113 insertions(+), 25 deletions(-)

MINGW64:/c/Users/samue/OneDrive/Documents/Programación Talento Tech/Entregable 1 (main)
$ git push
Enumerating objects: 13, done.
Counting objects: 100% (13/13), done.
Delta compression using up to 8 threads
Compressing objects: 100% (6/6), done.
```

```
remote: Resolving deltas: 100% (3/3), completed with 3 local objects.
To https://github.com/Samuel-Leones/Primer_entregable_mi_primera_pagina.git
   552d37d..cd2a72d  main -> main

MINGW64:/c/Users/samue/OneDrive/Documents/Programación Talento Tech/Entregable 1 (main)
$ git add .

MINGW64:/c/Users/samue/OneDrive/Documents/Programación Talento Tech/Entregable 1 (main)
$ git commit -m "Subiendo entregable 2"
[main 7b8b891] Subiendo entregable 2
1 file changed, 0 insertions(+), 0 deletions(-)
create mode 100644 Entregable 2.docx

MINGW64:/c/Users/samue/OneDrive/Documents/Programación Talento Tech/Entregable 1 (main)
$ git push
Enumerating objects: 4, done.
Counting objects: 100% (4/4), done.
Delta compression using up to 8 threads
Compressing objects: 100% (3/3), done.
Writing objects: 100% (3/3), 725.06 KiB | 14.80 MiB/s, done.
Total 3 (delta 1), reused 0 (delta 0), pack-reused 0 (from 0)
remote: Resolving deltas: 100% (1/1), completed with 1 local object.
To https://github.com/Samuel-Leones/Primer_entregable_mi_primera_pagina.git
   cd2a72d..7b8b891  main -> main

MINGW64:/c/Users/samue/OneDrive/Documents/Programación Talento Tech/Entregable 1 (main)
$
```

Como vemos si se logró con éxito, subir los nuevos cambios a mi repositorio.

Como se ve en GitHub

The screenshot shows the GitHub interface for a repository named 'Primer_entregable_mi_primera_pagina' by user 'Samuel-Leones'. The repository is public. The top navigation bar includes links for Code, Issues, Pull requests, Actions, Projects, Wiki, Security, Insights, and Settings. Below the repository name, there are buttons for Pin and Watch. The main content area shows the file list for the 'main' branch, which has 1 branch and 0 tags. The file list includes:

File	Commit Message	Time
assets	Actualización final de mi pagina con más estilos CSS agrega...	23 minutes ago
Entregable 1.docx	Creación de un pdf y modificación al archivo word	yesterday
Entregable 1.pdf	Creación de un pdf y modificación al archivo word	yesterday
Entregable 2.docx	Subiendo entregable 2	4 minutes ago
README.md	Actualización final de mi pagina con más estilos CSS agrega...	23 minutes ago
index.html	Actualización final de mi pagina con más estilos CSS agrega...	23 minutes ago