

GUIA DE ESTILOS

www.riartdigos.com

Portfolio personal de desarrollador web

TIPOGRAFÍA

Como tipografía principal para la página web utilizaré la conocida “Sans Serif”.

Sans Serif

Para aspectos más pequeños utilizaré “Raleway”, fuente que se puede encontrar fácilmente en Google Fonts.

Raleway Thin

Raleway ExtraLight

Raleway Light

Raleway Regular

Raleway Medium

Raleway SemiBold







Raleway Bold

Raleway ExtraBold

Raleway Heavy

COLORES

En cuanto a colores se refiere, utilizaré la siguiente tabla de patrones:

					
#f9f9f9	#f67280	#355c7d	#0d0d0d	#555d7c	#f8b195

Básicamente el cuerpo del contenido irá en blanco principalmente, exceptuando diferentes contenedores en los que utilizaré degradados de los colores colocados en la paleta de arriba. También utilizaré algún que otro en otro tono más claro o oscuro, pero derivado siempre de la paleta de colores de arriba.

Los enlaces serán resaltados principalmente con animaciones, o en su defecto, con el color #f67280 así como el #f9f9f9. Los títulos de las secciones de la web tendrán un fondo negro difuminado. Algunos títulos de sub-secciones también tendrán color #f9f9f9.

IMÁGENES

No tengo pensado un logo como tal, sino una imagen corporativa más centrada al contenido, no tanto a una imagen única representativa. De todos modos, la imagen utilizada como favicon (iniciales RD) se podría considerar logo.

Como imagen de fondo en la sección introductoria, utilizaré una imagen 2295x1828px creada por mí en formato .jpg.

Las imagenes utilizadas en la sección de servicio son imagenes minimalistas en formato .png de 64x64px.

También utilizaré imagenes en la sección terciaria de “Servizos”, las cuales estarán en blanco y negro y tendrán un tamaño de 1280x500px en formato jpg (versión escritorio) y 500x500 en formato jpg (versión móvil).

Las imagenes utilizadas en el portolio son gifs tomados de las páginas web creadas por mí simulando una vista a tiempo real de dicha página, haciendo más atractiva dicha sección. Como ya he dicho, son imagenes formato gif de 800x362px.

También utilizaré imágenes para la sección “Contratame” y “Contacto”, de 1024x650px y 308x370px respectivamente.

ICONOS

Para los iconos, se utilizará la página [FontAwesome](#), que permite modificar y generar vectorialmente los iconos, así como personalizarlos y adaptarlos a bootstrap correctamente.

Se utilizarán básicamente en el menú desplegable de la página web y en la sección de contacto.

Todos los iconos seguirán la corriente minimalista.



ESTRUCTURA

La página web tendrá una estructura vertical. Las secciones estarán bajando hacia abajo en el contenido de dicha página. Toda la web se estructura en una única página. Se puede acceder en cualquier momento al menú desplegable para avanzar a una determinada sección sin tener que visualizar contenido de otras secciones.