

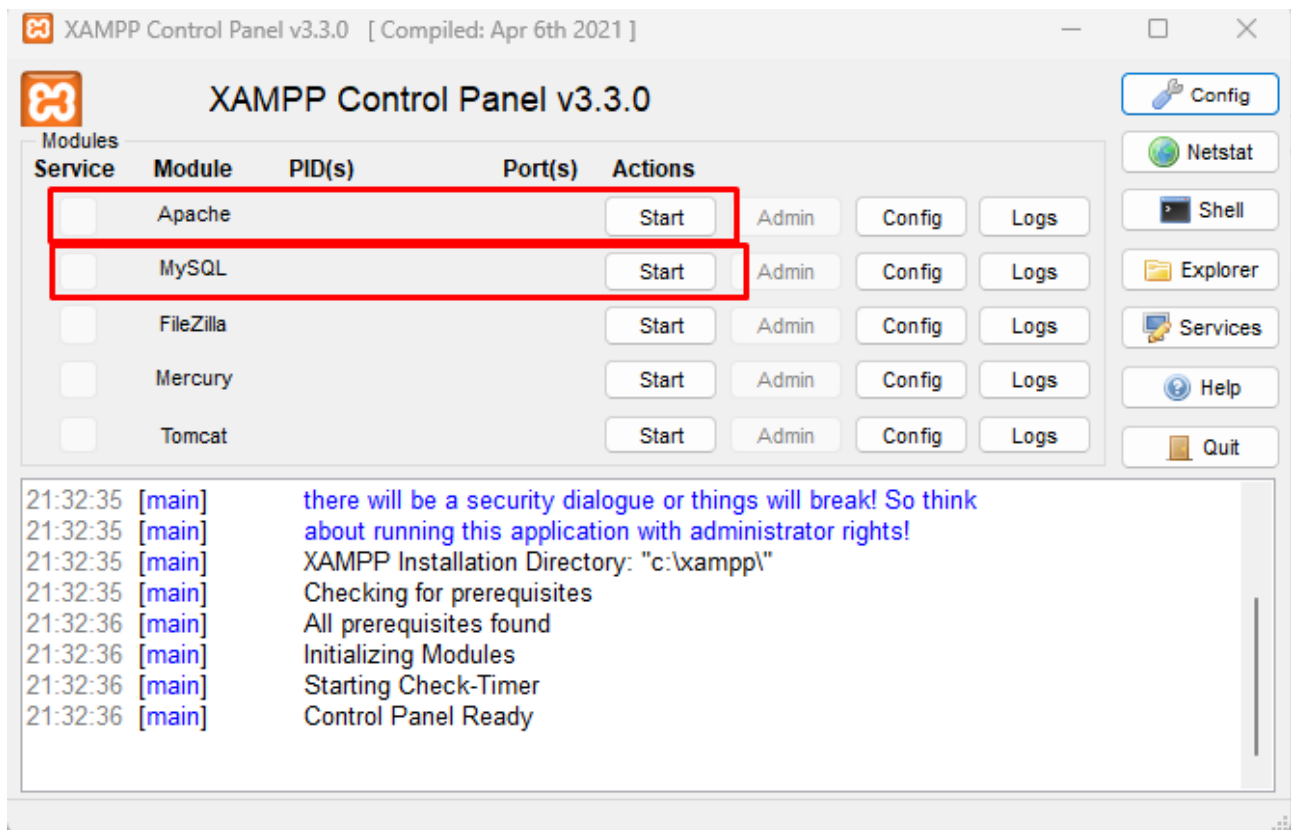
Manual de Usuario Samuel

Indice

- 1.-Empezar a usar
- 2.-Primera Pagina
- 3.-Tipos de login
 - 3.1.-Login de usuario
 - 3.2.-Login de admin
- 4.-Informes
 - 4.1.-Descargar informes

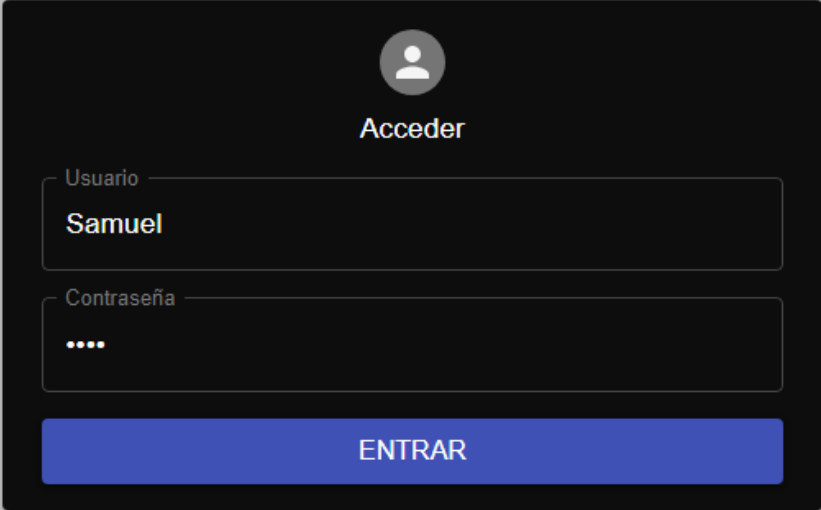
1.- Empezar a usar

Tienes que tener Xampp con apache y MySQL encendidos y instalar la base de datos proporcionada



2.- Primera pagina

Lo primero que te debería de salir es el login de la aplicación, en el tendrás que introducir un usuario y contraseña que se encuentren dentro de la base de datos

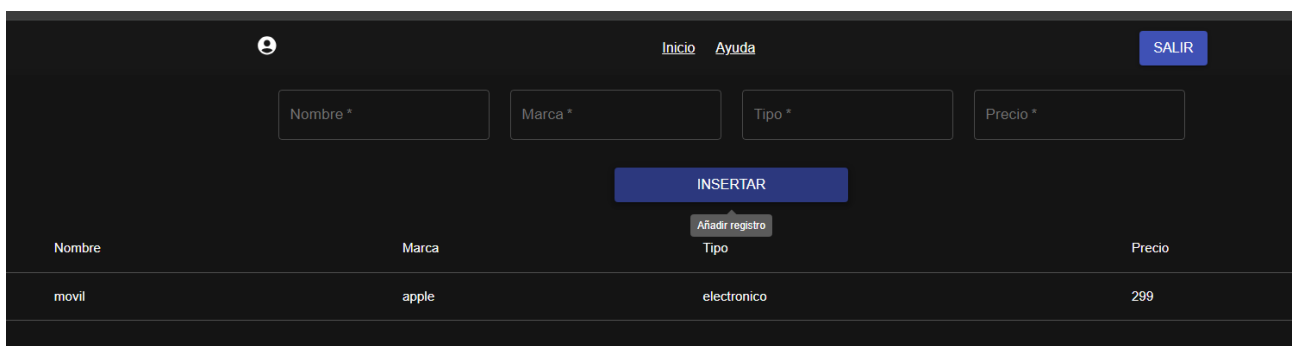


A login form with a dark background. At the top is a user icon and the text 'Acceder'. Below are two input fields: 'Usuario' with the text 'Samuel' and 'Contraseña' with four dots. At the bottom is a blue button labeled 'ENTRAR'.

3.- Tipos de login

3.1.- Login de usuario:

Si el usuario se logea como un user, se encontrara con una Topbar con tu nombre un botón para ir al inicio uno para ir a la pagina de ayuda y un botón para salir, cerrar la sesión y volver a la página login y un icono de user



A user dashboard with a dark background. The top bar (Topbar) contains a user icon, links for 'Inicio' and 'Ayuda', and a blue 'SALIR' button. Below the Topbar are four input fields: 'Nombre *', 'Marca *', 'Tipo *', and 'Precio *'. A blue 'INSERTAR' button is centered below these fields. A tooltip labeled 'Añadir registro' points to the 'INSERTAR' button. Below the input fields is a table with the following data:

Nombre	Marca	Tipo	Precio
movil	apple	electronico	299

3.2.- Login de admin

Cuando logeas como admin tienes funciones extras al user, el icono cambia respecto al user, se añadiran dos nuevas funcionalidades, gestion de usuarios y informes

id	nombre	login	password	rol
1	Mario	Mario	1234	admin
2	Mariouser	Mariouser	1234	user

4.- Informes

Informes nos lleva a una pagina que tendra dos botones, informe de colección y informe de usuarios

Nombre	Login	Contraseña	Rol
--------	-------	------------	-----

Cada boton de un informe de su respectiva tabla en la base de datos

4.1.- Descargar informes

con el boton que esta a la derecha con una flecha hacia abajo podras descargar los informes en formato pdf o csv

